

# Adressliste

Hauptseite > Adressen > Adressliste

Adressliste



Video: [Adressliste](#)

Kategorie: Adressen

Support-Hotline: 030 43598 888

Support-Internetseite: <https://www.ra-micro.de/support/>

| Inhaltsverzeichnis                        |   |
|---|---|
| 1 Allgemeines .....                       | 2 |
| 2 Funktionen in der Toolbar .....         | 2 |
| 2.1 Ein- und Ausblenden .....             | 2 |
| 2.2 Ansicht .....                         | 3 |
| 2.3 Extras .....                          | 3 |
| 3 Funktionen im Bearbeitungsbereich ..... | 3 |
| 3.1 Listentyp .....                       | 3 |
| 3.2 Filter .....                          | 3 |
| 3.2.1 Adresse von .....                   | 3 |
| 3.2.2 Adressart .....                     | 3 |
| 3.2.3 Kennzeichen 1 .....                 | 4 |
| 3.2.4 Kennzeichen 2 .....                 | 4 |
| 3.2.5 Kennzeichen 3 .....                 | 4 |
| 3.2.6 Optionen .....                      | 4 |
| 3.2.7 Anfang Nachname .....               | 4 |
| 3.2.8 Bemerkung aus Adresse .....         | 4 |
| 3.2.9 Filter Aktenbezug .....             | 5 |
| 3.2.10 Adressen mit .....                 | 5 |
| 3.3 PLZ-Bereich .....                     | 5 |
| 3.3.1 PLZ von .....                       | 5 |
| 3.3.2 LKZ .....                           | 5 |
| 3.4 Anzeige .....                         | 5 |
| 4 Funktionen in der Abschlussleiste ..... | 5 |
| 4.1 Speichern in E-Akte .....             | 5 |

Adressliste

4.2 Export nach Excel ..... 5

4.3 Clipboard ..... 6

4.4 Drucken ..... 6

4.5 OK und Schließen ..... 6

4.6 Abbruch und Schließen ..... 6

Allgemeines

Adressliste

Ansicht

Filter

Adressen von: 746 bis: 751

Adressart: Alle

Kennzeichen 1: Alle

Kennzeichen 2:

Kennzeichen 3:

Optionen:

Anfang Nachname: Alle

Bemerkung aus Adresse:

☐ Filter Altkennbezug ☐ mit Altkennbezug ☐ Laufende Altkenn ☐ Ohne Altkennbezug

PLZ-Bereich


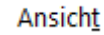
PLZ von: Alle bis: Alle

PLZ:

Start

| Adressnr. | Verknüpfungen | K 1 | K 2 | Name                          | Vorname   | Strasse                   | PLZ   | Ort        | Telefon1         | Telefon2     | Telefax      | Mobiltelefon     | E-Mail      | Homepage                    | Adresszusatz |
|-----------|---------------|-----|-----|-------------------------------|-----------|---------------------------|-------|------------|------------------|--------------|--------------|------------------|-------------|-----------------------------|--------------|
| 746       |               |     |     | Hoffmannsches Warenversand AG |           |                           |       |            |                  |              |              |                  |             |                             |              |
| 747       |               |     |     | Busch                         | Geraldine | Friedrichstraße 102       | 10117 | Berlin     | 0049 030 8987196 |              |              |                  |             |                             |              |
| 748       |               |     |     | Neumann                       | Theodor   | Rudolfschloßstr. 7        | 12417 | Berlin     | 0049 030 3044121 |              |              |                  | theodor@    |                             |              |
| 749       |               |     |     | Siedig                        | Henning   | Hesse Str. 55             | 12103 | Berlin     |                  | 0049 030 354 |              | 0049 0179 164330 | hen-siedig@ |                             |              |
| 750       |               |     |     | Kühnke                        | Martina   | Herrmann-Hesse-Strasse 70 | 13156 | Berlin     | 0049 030 9531645 |              | 0049 030 354 | 0049 0151 956184 | mk@kuehnke@ |                             |              |
| 751       |               |     |     | Schloßhof & Partner GmbH      |           | Hauptstraße 18            | 14476 | Prerowdamm | 0049 031 5981406 |              |              |                  | info@schlo  | www.SchloßhofPartn/CO.Schlo |              |

6 Adressen gefunden (0:42 Sekunden)

Mit der Programmfunktion *Adressliste* können in wenigen Schritten mit den in RA-MICRO enthaltenen Adressdaten verschiedene Arten von Listen erstellt werden. Über den Listentyp wird zunächst die Listenart - *Adressliste*, *Telefonliste*, *Geburtsstagsliste* und *Liste ähnlicher Adressen* - ausgewählt. Im Bereich *Filter* können dann die gewünschten Selektionen vorgenommen werden. Nach Bestätigung der Auswahl mit  wird der Adressbestand durchsucht und das Ergebnis in Tabellenform angezeigt. Über  kann die Tabelle, in der die jeweilige Liste dargestellt wird, an die individuellen Bedürfnisse angepasst werden. Die einzelnen Spalten sind aus- und einblendbar.

Funktionen in der Toolbar

Ein- und Ausblenden



Blendet den Filterbereich aus und stellt dafür mehr Platz für die Adressdaten zur Verfügung.

## Adressliste

## Ansicht

---

### Ansicht

Aktiviert oder deaktiviert die jeweils genannte Spalte. Die Spalten Adressnr. und Name sind standardmäßig aktiv und können nicht abgewählt werden.

## Extras

---



### Kennzeichenstatistik

Die Kennzeichenstatistik wertet aus, wie viele der angezeigten Adressen in der Adressliste mit einem bestimmten Kennzeichen 1, 2 oder 3 enthalten sind.

## Funktionen im Bearbeitungsbereich

---

### Listentyp

---

Hier kann der Listentyp gewählt werden. Zur Auswahl stehen:

- Adressliste
- Telefonliste
- Geburtstagsliste
- Liste ähnlicher Adressen

### Filter

---

### Adresse von

---

An dieser Stelle ist der Adressbereich auszuwählen, nach dem gefiltert werden soll.

### Adressart

---

Hierüber kann festgelegt werden, nach welchen Adressarten gefiltert werden soll.

- Alle Adressarten: Alle Adressarten werden angezeigt.
- Mandanten: Alle Mandanten (*Adresskennzeichen 1=M*) werden angezeigt.  
In der Auswahlliste *Kennzeichen 1* ist in diesem Fall keine weitere Auswahl möglich.
- Gegner: Alle Gegner (*Adresskennzeichen 1=G*) werden angezeigt.  
In der Auswahlliste *Kennzeichen 1* ist in diesem Fall keine weitere Auswahl möglich.
- Kanzleien: Alle Kanzleiadressen - Adressen, die mit dem Anredeschlüssel *5 - Rechtsanwalt*, *6 - Anwaltskanzlei* und *7 - Rechtsanwältin* gespeichert wurden - werden angezeigt.

## Adressliste

- Ohne Kennzeichen: Alle Adressen, die ohne *Kennzeichen 1, 2* oder *3* gespeichert wurden, werden angezeigt.  
In den Auswahllisten *Kennzeichen 1, Kennzeichen 2* und *Kennzeichen 3* ist in letzterem Fall keine weitere Auswahl möglich.

### **Kennzeichen 1**

Hier kann festgelegt werden, nach welchem *Kennzeichen 1* die Adressliste gefiltert werden soll.



Die Auswahl steht nur zur Verfügung, wenn zuvor im Filter Adressart nicht die Auswahl *Ohne Kennzeichen* getroffen wurde.

### **Kennzeichen 2**

Hier kann festgelegt werden, nach welchem *Kennzeichen 2* die Adressliste gefiltert werden soll.



Die Auswahl steht nur zur Verfügung, wenn zuvor im Filter Adressart nicht die Auswahl *Ohne Kennzeichen* getroffen wurde.

### **Kennzeichen 3**

Hier kann festgelegt werden, nach welchem *Kennzeichen 3* die Adressliste gefiltert werden soll.



Die Auswahl steht nur zur Verfügung, wenn zuvor im Filter Adressart nicht die Auswahl *Ohne Kennzeichen* getroffen wurde.

### **Optionen**

Hier kann festgelegt werden, nach welchen zusätzlichen Filteroptionen Adressen angezeigt werden sollen.

- Gerichtsorteadressen berücksichtigen: Zusätzlich und unabhängig vom eingegebenen Adressnummernbereich werden die Gerichtsorteadressen mit angezeigt.
- Selektion anhand der Anredeschlüssel (5, 6, 7): Alle Adressen mit den Anredeschlüsseln *5 - Rechtsanwalt*, *6 - Anwaltskanzlei* und *7 - Rechtsanwältin* werden angezeigt.
- Ansprechpartner berücksichtigen: Berücksichtigt die zur Adresse gespeicherten Ansprechpartner.

### **Anfang Nachname**

### **Bemerkung aus Adresse**

Soll die Adressliste nach einer zur Adresse gespeicherten Bemerkung gefiltert werden, ist diese hier einzugeben.

## **Filter Aktenbezug**

---

Zusätzlich kann hier festgelegt werden, ob die Adressliste vom Aktenbezug der angezeigten Adressen abhängen soll.

## **Adressen mit**

---

Als weitere Bedingung kann hier für die Ausgabe der Adressliste festgelegt werden, ob die angezeigten Adressen mit E-Mail, Homepage, Telefon und Telefax oder allen diesen Angaben gleichzeitig erfasst werden sollen.

## **PLZ-Bereich**

---

### **PLZ von**

---

Hier wird der Postleitzahlenbereich festgelegt, auf den die Adressliste eingrenzt werden soll.

### **LKZ**

---

Hier kann als weitere Bedingung festgelegt werden, ob nur Adressen zu einem bestimmten Landeskennzeichen angezeigt werden sollen.

## **Anzeige**

---

Wenn das Programm Adressdaten gefunden hat, die mit der Anfrage übereinstimmen, werden diese hier nach Adressnummern sortiert angezeigt. Die Sortierung kann auch geändert werden. Hierbei ist auf den jeweiligen Spaltenkopf zu klicken.

## **Funktionen in der Abschlussleiste**

---

### **Speichern in E-Akte**

---



Öffnet den Dialog *Speichern in E-Akte*

### **Export nach Excel**

---




Die erstellte Adressliste kann hierüber nach Excel exportiert werden. Dazu muß zunächst in der [Exportauswahl](#) festgelegt werden, welche Adressdaten nach Excel übernommen werden sollen.

## Adressliste

### Clipboard

---



Hierüber werden die in der Adressliste angezeigten Adressdaten in die Zwischenablage eingefügt. Es besteht die Möglichkeit, z. B. in einem Textverarbeitungsprogramm die kopierten Daten einzufügen, beispielsweise über das Menü Bearbeiten, Menüzeile Einfügen.

### Drucken

---



Über die Maske [Adressliste](#) können entsprechende Einstellungen für den Druck der Adressliste vorgenommen werden.

### OK und Schließen

---



Das Fenster wird geschlossen.

### Abbruch und Schließen

---



Der Vorgang wird abgebrochen und das Fenster wird geschlossen.