

Akteninfo

Hauptseite > Akten > Akteninfo

Akteninfo



Video: [Akteninfo](#)

Kategorie: Akten

Tastenkombination: AltGr I

Support-Hotline: 030 43598 888

Support-Internetseite: <https://www.ra-micro.de/support/>

Inhaltsverzeichnis	
1 Allgemeines	1
2 Funktionen in der Toolbar	3
2.1 Einstellungen	3
3 Funktionen im Bearbeitungsfeld	4
4 Funktionen in der Abschlussleiste	4
5 Weitere Funktionen und Erklärungen	4

Allgemeines

Die Akteninfo ermöglicht eine schnelle Einsicht in jede Akte. Sie bietet eine umfassende Übersicht über alle zu einer Akte gespeicherten Daten.

Nach Eingabe der Aktennummer oder des Namens des Mandanten im Akten-Eingabefeld und Bestätigung mit wird nachfolgend hier mit Beispieldaten abgebildete Informationsmaske mit Angaben zur Akte aufgerufen.

Alle in der Akteninfo blau markierten weiteren Programmfunktionen wie z. B. Aktenregister, Aktenstandort, Beteiligte lassen sich direkt aufrufen. Auch können Dokumente zur Akte per Klick auf den Link DMS-Archiv direkt eingesehen oder eine neue Telefonnotiz per Klick auf den Link Telefonnotiz zur Akte aufgenommen werden.

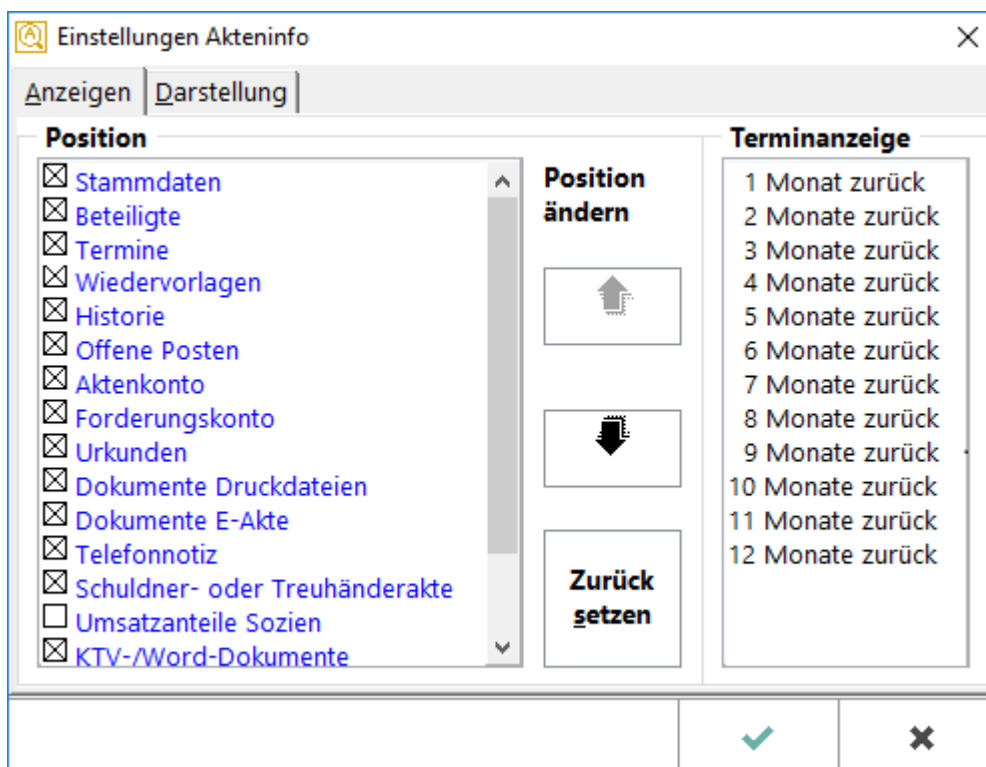
Daneben wird der Sachstand der Akte angezeigt und kann aktuell neu erfasst werden.

Funktionen in der Toolbar

Einstellungen


Über den Button **Datei:Akteninfo Einstellungen.png** können die Einstellungen für die Akteninfo aufgerufen werden. Hier stehen Ihnen die Anzeige- und Darstellungseinstellungen zur Verfügung:

Anzeigen Dient zur Einstellung, welche Optionen zur Akte angezeigt werden sollen.



Darstellung Dient zur Einstellung der Schriftart und -größe. Darüber hinaus können Einstellungen für den Ausdruck vorgenommen werden.

Akteninfo


Einstellungen Akteninfo

Anzeigen
Darstellung



Schriftart:

Segoe UI

Schriftgröße:

10

Seite für Ausdruck einrichten

Funktionen im Bearbeitungsfeld

Die blau unterlegten Bereiche dienen als Link zu den entsprechenden Programmfunktionen.

Funktionen in der Abschlussleiste

Weitere Funktionen und Erklärungen
