

Aktuelle Hinweise: Unterschied zwischen den Versionen

Version vom 21. August 2019, 17:06 Uhr (Quelltext anzeigen)	Version vom 21. August 2019, 17:09 Uhr (Quelltext anzeigen)
AGörllich (Diskussion Beiträge)	AGörllich (Diskussion Beiträge)
← Zum vorherigen Versionsunterschied	Zum nächsten Versionsunterschied →
Zeile 20:	Zeile 20:
rect 1037 894 1160 928 [[Aktuelle Hinweise#Drucken]Hier kann der gewählte aktuelle Hinweis gedruckt werden.]]	rect 1037 894 1160 928 [[Aktuelle Hinweise#Drucken]Hier kann der gewählte aktuelle Hinweis gedruckt werden.]]
rect 1159 894 1280 929 [[Aktuelle Hinweise#OK und Schließen]Der aktuelle Hinweis wird geschlossen.]]	rect 1159 894 1280 929 [[Aktuelle Hinweise#OK und Schließen]Der aktuelle Hinweis wird geschlossen.]]
	+ circle 1252 822 20 [[Aktuelle Hinweise#Zoom vergrößern]Über diesen Button können die aktuellen Hinweise in dem Vorschauenfenster vergrößert werden.]]
	+ circle 1252 867 20 [[Aktuelle Hinweise#Zoom verkleinern]Über diesen Button wird der Zoom der aktuellen Hinweise im Vorschauenfenster verkleinert dargestellt.]]
desc none	desc none

Version vom 21. August 2019, 17:09 Uhr

Hauptseite > Info Desk > Aktuelle Hinweise

Aktuelle Hinweise

Aktuelle Hinweise

Kategorie: Info Desk

Tastenkombination: AltGr↑F11

Support-Hotline: 030 43598 888

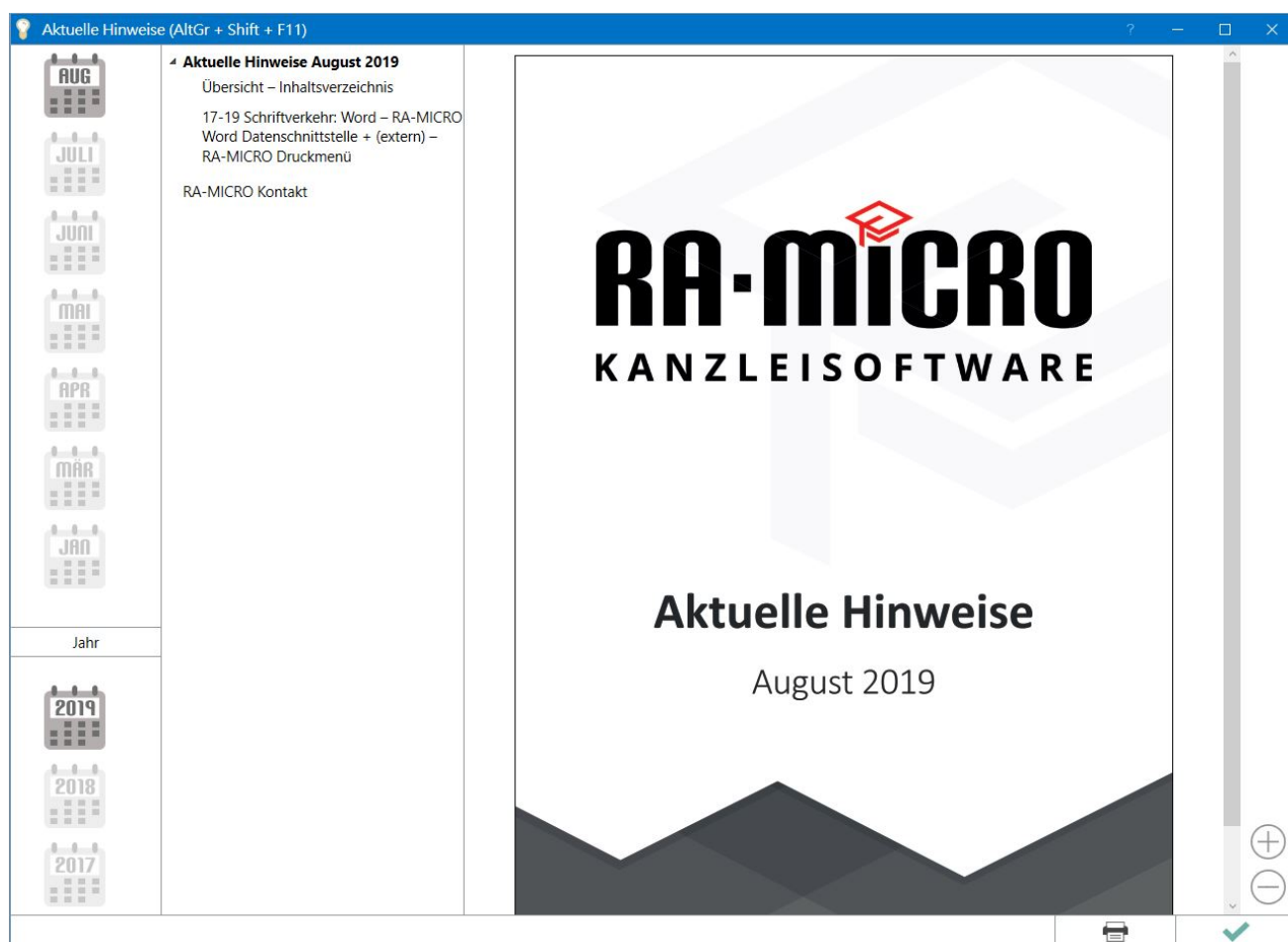
Support-Internetseite: <https://www.ra-micro.de/support/>

Inhaltsverzeichnis	
1 Allgemeines	2
2 Funktionen	2
2.1 Monate	2
2.2 Jahr	3
2.3 Übersicht - Inhaltsverzeichnis	3
2.4 Vorschauenfenster	3
2.4.1 Zoom vergrößern	3
2.4.2 Zoom verkleinern	3

Aktuelle Hinweise: Unterschied zwischen den Versionen

3 Funktionen in der Abschlussleiste	3
3.1 Drucken	3
3.2 OK und Schließen	3

Allgemeines



Die aktuellen Hinweise dienen dazu, Neuerungen im Programm vorzustellen.

Sie sind über den InfoDesk oder den PD+ aufrufbar. Der direkte Aufruf der aktuellen Hinweise im PD+ kann mit einem Rechtsklick auf den Pfeil oder die Überschrift in der oberen Mitte des PD+ erfolgen.

Ferner können sie über die Suche links über dem Baum im PD+ aufgerufen werden.

Funktionen

Monate

Die aktuellen Hinweise für den aktuellen Monat sind in der rechten Spalte ersichtlich.

Durch einfachen Klick auf den jeweiligen Monat werden diese für den entsprechend gewählten Zeitraum in der Übersicht geöffnet.

Aktuelle Hinweise: Unterschied zwischen den Versionen

Jahr

Hier können die aktuellen Hinweise für das gewünschte Jahr mit einfachem Klick auf das jeweilige Jahr angezeigt werden.


Übersicht - Inhaltsverzeichnis

In der Übersicht wird ein Inhaltsverzeichnis aller aktuellen Hinweise für den gewählten Zeitraum angezeigt.


Vorschaufenster

Das Vorschaufenster zeigt den aktuellen Hinweis an.

Zoom vergrößern

Über den Button  können die aktuellen Hinweise in dem Vorschaufenster vergrößert werden.

Zoom verkleinern

Über den Button  wird der Zoom der aktuellen Hinweise im Vorschaufenster verkleinert dargestellt.

Funktionen in der Abschlussleiste

Drucken



Hier kann der gewählte aktuelle Hinweis gedruckt werden.

OK und Schließen



Der aktuelle Hinweis wird geschlossen.