

Aktuelle Hinweise: Unterschied zwischen den Versionen

Version vom 21. August 2019, 16:42 Uhr (Quelltext anzeigen)

AGÖrlisch (Diskussion | Beiträge)

← Zum vorherigen Versionsunterschied

Zeile 2:

{{Infobox_2

–

| Icon = Aktuelle Hinweise.jpg

| Bildunterschrift = Aktuelle Hinweise

| Tastenkombination = [[Datei: TK_Aktuelle_Hinweise.png]]

Zeile 26:

Die aktuellen Hinweise dienen dazu, Neuerungen im Programm vorzustellen.

Sie sind über den InfoDesk oder den PD+ aufrufbar. Der direkte Aufruf der aktuellen Hinweise im PD+ kann mit einem Rechtsklick auf den Pfeil oder die Überschrift in der oberen Mitte des PD+ erfolgen.

–

Ferner können sie über die Suche im links über dem Baum im PD+ aufgerufen werden.

==Funktionen==

Zeile 42:

===Vorschauenster===

Das Vorschauenster zeigt den aktuellen Hinweis an.

Version vom 21. August 2019, 17:06 Uhr (Quelltext anzeigen)

AGÖrlisch (Diskussion | Beiträge)

Zum nächsten Versionsunterschied →

Zeile 2:

{{Infobox_2

+

| Icon = aktuelle_hinweise.png

| Bildunterschrift = Aktuelle Hinweise

| Tastenkombination = [[Datei: TK_Aktuelle_Hinweise.png]]

Zeile 26:

Die aktuellen Hinweise dienen dazu, Neuerungen im Programm vorzustellen.

Sie sind über den InfoDesk oder den PD+ aufrufbar. Der direkte Aufruf der aktuellen Hinweise im PD+ kann mit einem Rechtsklick auf den Pfeil oder die Überschrift in der oberen Mitte des PD+ erfolgen.

+

Ferner können sie über die Suche links über dem Baum im PD+ aufgerufen werden.

==Funktionen==

Zeile 42:

===Vorschauenster===

Das Vorschauenster zeigt den aktuellen Hinweis an.

+

+

====<u>Zoom vergrößern</u>====

+

+

Über den Button [[Datei: AH-Zoom-größer.png|link=|40px]] können die aktuellen Hinweise in dem Vorschauenster vergrößert werden.

+

+

====<u>Zoom verkleinern</u>====

+

+

Über den Button [[Datei: AH-Zoom-kleiner.png|link=|40px]] wird der Zoom der aktuellen Hinweise im Vorschauenster verkleinert dargestellt.

Aktuelle Hinweise: Unterschied zwischen den Versionen

==Funktionen in der Abschlussleiste==

==Funktionen in der Abschlussleiste==

Version vom 21. August 2019, 17:06 Uhr

Hauptseite > Info Desk > Aktuelle Hinweise

Aktuelle Hinweise

Aktuelle Hinweise

Kategorie: Info Desk

Tastenkombination: AltGr ↑ F11

Support-Hotline: 030 43598 888

Support-Internetseite: <https://www.ra-micro.de/support/>

Inhaltsverzeichnis

1 Allgemeines 3

2 Funktionen 3

2.1 Monate 3

2.2 Jahr 3

2.3 Übersicht - Inhaltsverzeichnis 4

2.4 Vorschaufenster 4

2.4.1 Zoom vergrößern 4

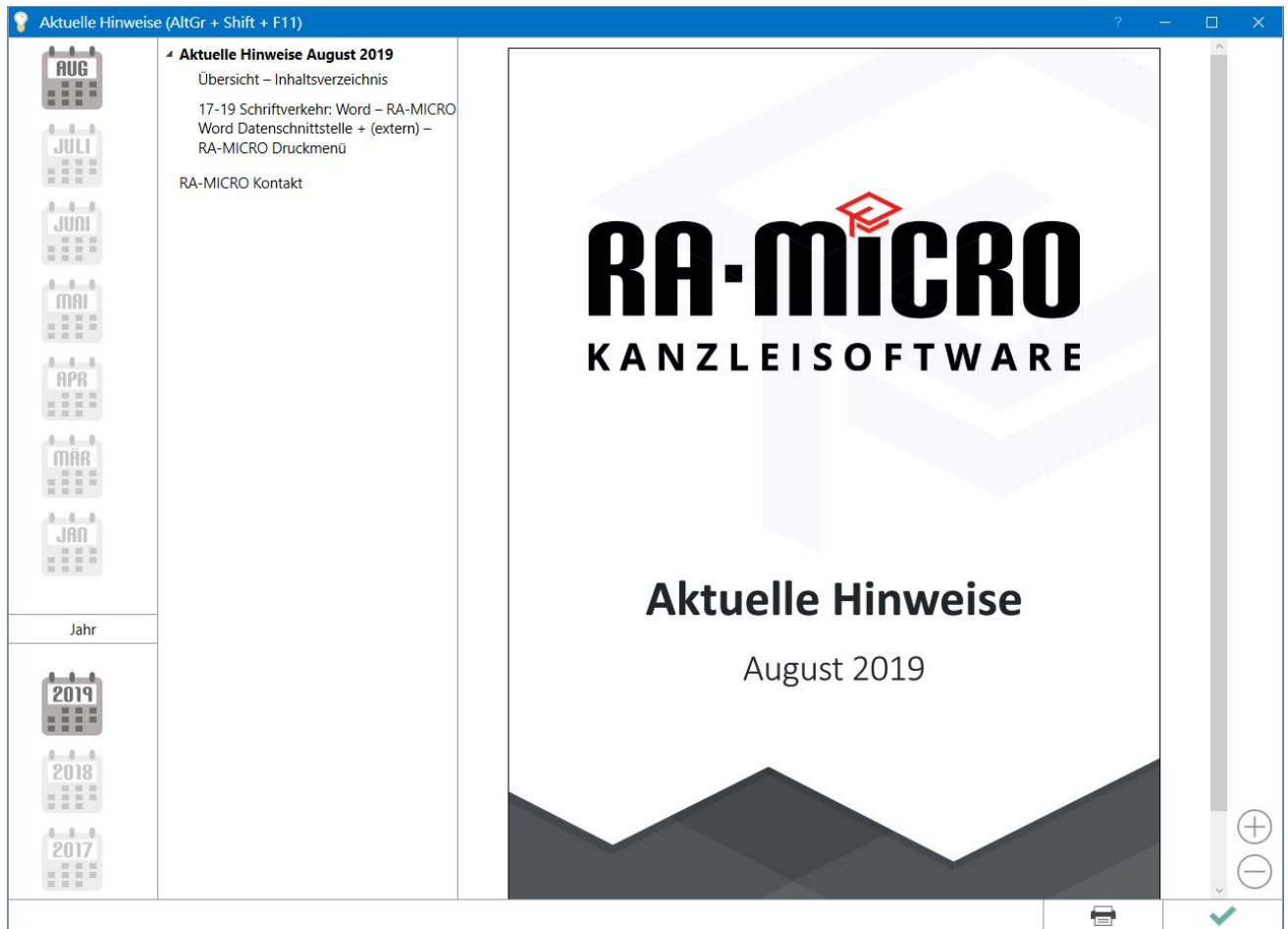
2.4.2 Zoom verkleinern 4

3 Funktionen in der Abschlussleiste 4

3.1 Drucken 4

3.2 OK und Schließen 4

Allgemeines



Die aktuellen Hinweise dienen dazu, Neuerungen im Programm vorzustellen.

Sie sind über den InfoDesk oder den PD+ aufrufbar. Der direkte Aufruf der aktuellen Hinweise im PD+ kann mit einem Rechtsklick auf den Pfeil oder die Überschrift in der oberen Mitte des PD+ erfolgen.

Ferner können sie über die Suche links über dem Baum im PD+ aufgerufen werden.

Funktionen

Monate

Die aktuellen Hinweise für den aktuellen Monat sind in der rechten Spalte ersichtlich.

Durch einfachen Klick auf den jeweiligen Monat werden diese für den entsprechend gewählten Zeitraum in der Übersicht geöffnet.

Jahr

Hier können die aktuellen Hinweise für das gewünschte Jahr mit einfachem Klick auf das jeweilige Jahr angezeigt werden.

Aktuelle Hinweise: Unterschied zwischen den Versionen


Übersicht - Inhaltsverzeichnis

In der Übersicht wird ein Inhaltsverzeichnis aller aktuellen Hinweise für den gewählten Zeitraum angezeigt.


Vorschaufenster

Das Vorschaufenster zeigt den aktuellen Hinweis an.

Zoom vergrößern

Über den Button  können die aktuellen Hinweise in dem Vorschaufenster vergrößert werden.

Zoom verkleinern

Über den Button  wird der Zoom der aktuellen Hinweise im Vorschaufenster verkleinert dargestellt.

Funktionen in der Abschlussleiste

Drucken



Hier kann der gewählte aktuelle Hinweis gedruckt werden.

OK und Schließen



Der aktuelle Hinweis wird geschlossen.