

## Anwalt per Klick: Unterschied zwischen den Versionen

### Version vom 24. Februar 2021, 14:59 Uhr (Quelltext anzeigen)

LRitter (Diskussion | Beiträge)

← Zum vorherigen Versionsunterschied

#### Zeile 8:

Hier lassen sich nach Klick auf das Stiftsymbol alle Daten bearbeiten.

Im Bearbeitungsfenster kann dann Anwalt per Klick aktiviert werden.

Sie haben die Möglichkeit, den Mandanten eine kostenlose Video Sofort-Ersteinschätzung oder eine Video Sofort-Erstberatung anzubieten. Es steht Ihnen also frei zu entscheiden, wie Sie bei einem Erstkontakt mit einem potenziellen Mandanten verfahren möchte.

#### Zeile 20:

===In vOffice Anwalt per Klick aktivieren===

In vOffice tragen Sie zunächst in der Benutzerverwaltung Ihre RA-MICRO Kunden- und Benutzernummer ein. Aktivieren Sie im Anschluss die Funktion durch Klick auf das Lupensymbol.

Potenzielle Mandanten können nun mit nur einem Klick direkt in Ihren vOffice-Wartezimmer gelangen und dort in Empfang genommen werden. Das Gespräch findet Ende-zu-Ende-verschlüsselt statt.

### Version vom 25. Februar 2021, 10:29 Uhr (Quelltext anzeigen)

LRitter (Diskussion | Beiträge)

Zum nächsten Versionsunterschied →

#### Zeile 8:

Hier lassen sich nach Klick auf das Stiftsymbol alle Daten bearbeiten.

+

[[Datei:Anwalt per Klick 1.png|mini|zentriert]]

+

Im Bearbeitungsfenster kann dann Anwalt per Klick aktiviert werden.

+

[[Datei:Anwalt per Klick 2.png|mini|zentriert]]

Sie haben die Möglichkeit, den Mandanten eine kostenlose Video Sofort-Ersteinschätzung oder eine Video Sofort-Erstberatung anzubieten. Es steht Ihnen also frei zu entscheiden, wie Sie bei einem Erstkontakt mit einem potenziellen Mandanten verfahren möchte.

#### Zeile 23:

===In vOffice Anwalt per Klick aktivieren===

In vOffice tragen Sie zunächst in der Benutzerverwaltung Ihre RA-MICRO Kunden- und Benutzernummer ein. Aktivieren Sie im Anschluss die Funktion durch Klick auf das Lupensymbol.

+

[[Datei:Anwalt per Klick 3.jpg|mini|zentriert]]

+

Potenzielle Mandanten können nun mit nur einem Klick direkt in Ihren vOffice-Wartezimmer gelangen und dort in Empfang genommen werden. Das Gespräch findet Ende-zu-Ende-verschlüsselt statt.

## Version vom 25. Februar 2021, 10:29 Uhr

### Inhaltsverzeichnis

1 Anwalt per Klick .....	2
1.1 Anwaltspräsentation erstellen .....	2
1.2 vOffice aktivieren .....	2

## Anwalt per Klick: Unterschied zwischen den Versionen

### 1.3 In vOffice Anwalt per Klick aktivieren ..... 3

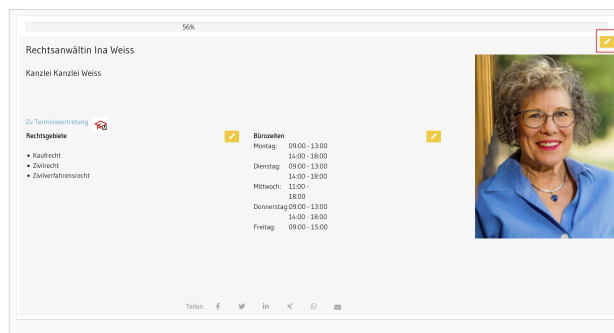
## Anwalt per Klick

Anwalt per Klick ist eine Kombination aus persönlicher Kommunikation und Mandantenakquise im Deutschen Anwaltssuchdienst DASD. Anwälte können sich deutschlandweit potenziellen Mandanten präsentieren und von diesen direkt per Videokommunikation kontaktiert werden.

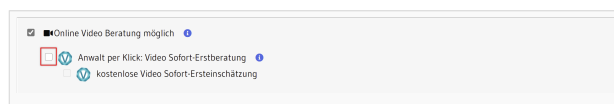
## Anwaltspräsentation erstellen

Loggen Sie sich auf <https://www.ra-micro-online.de/> mit Ihren Zugangsdaten ein. Wenn Sie noch keine Zugangsdaten haben, können Sie sich hier kostenlos im RA MICRO Online Store registrieren. Im Anschluss können Sie Ihre Anwaltspräsentation im Deutschen Anwaltssuchdienst (DASD) bestellen und aktivieren. Durch Klick auf „DASD-Eintrag bearbeiten“ gelangen Sie zu Ihrem Eintrag.

Hier lassen sich nach Klick auf das Stiftsymbol alle Daten bearbeiten.



Im Bearbeitungsfenster kann dann Anwalt per Klick aktiviert werden.



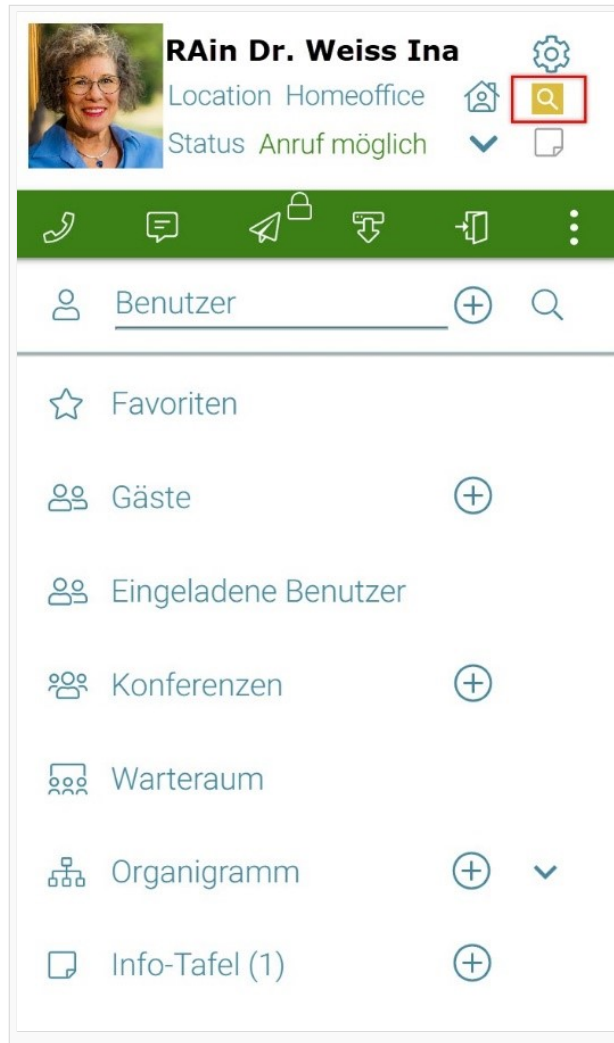
Sie haben die Möglichkeit, den Mandanten eine kostenlose Video Sofort-Erstberatung oder eine Video Sofort-Erstberatung anzubieten. Es steht Ihnen also frei zu entscheiden, wie Sie bei einem Erstkontakt mit einem potenziellen Mandanten verfahren möchte.

## vOffice aktivieren

Auf <https://voffice.ra-micro.de/> können Sie Ihr persönliches vOffice aktivieren. Dies ist für Rechtsanwälte mit Sitz in Deutschland kostenlos.

## In vOffice Anwalt per Klick aktivieren

In vOffice tragen Sie zunächst in der Benutzerverwaltung Ihre RA-MICRO Kunden- und Benutzernummer ein. Aktivieren Sie im Anschluss die Funktion durch Klick auf das Lupensymbol.



Potenzielle Mandanten können nun mit nur einem Klick direkt in Ihren vOffice-Warteraum gelangen und dort in Empfang genommen werden. Das Gespräch findet Ende-zu-Ende-verschlüsselt statt.

Hinweis: Mit der Aktivierung von Anwalt per Klick in vOffice verpflichten Sie sich, für potenzielle Mandanten sofort erreichbar zu sein. Wenn Sie beschäftigt sind, können Sie die Funktion jederzeit kurzfristig über das Lupensymbol deaktivieren.

Bei Fragen wenden Sie sich bitte an das DASD Info-Center unter 030 43598 – 818.