

App Datei-Sender: Unterschied zwischen den Versionen

Version vom 14. Mai 2019, 16:30 Uhr (Quelltext anzeigen)

[RFröhlich](#) ([Diskussion](#) | [Beiträge](#))

[← Zum vorherigen Versionsunterschied](#)

Aktuelle Version vom 25. November 2019, 16:35 Uhr (Quelltext anzeigen)

[AGörlich](#) ([Diskussion](#) | [Beiträge](#))

(3 dazwischenliegende Versionen von einem anderen Benutzer werden nicht angezeigt)

Zeile 1:

–

–

–

Zeile 10:

Zeile 1:

+

+

+

Zeile 10:

+

+


+

+

Aktuelle Version vom 25. November 2019, 16:35 Uhr

[Hauptseite](#) > [E-Workflow](#) > [App Datei-Sender](#)

App Datei-Sender



Video: App Datei-Sender
Kategorie: E-Workflow
Support-Hotline: 030 43598 888
Support-Internetseite: https://www.ra-micro.de/support/

Inhaltsverzeichnis	
1 Allgemeines	2
2 Voraussetzungen	2
3 Nutzung	2
4 Optionales Senden an den Posteingang der RA-MICRO APP	2

Allgemeines

Mit dieser Funktion können Sie Dateien an RA-MICRO Benutzer der Kanzlei senden, bei denen die RA-MICRO APP Schnittstelle in der → [Benutzerverwaltung](#) aktiviert ist.

Voraussetzungen

1. Installation der RA-MICRO APP auf dem Mobilgerät (derzeit nur iPhone / iPad). Anmelden des Geräts im RMO Konto durch Eintragung der RMO Benutzerdaten in der RA-MICRO APP Benutzerverwaltung sowie des Archiv Kanzleipassworts der Kanzlei.
2. Aktivieren der RA-MICRO APP Schnittstelle zum Benutzer in der → [RA-MICRO Benutzerverwaltung](#).
3. Eintragung/Aktivierung eines RA-MICRO APP Sync E-Mail Kontos in der → [RA-MICRO E-Mail-Kontenverwaltung](#). Ein gesondertes E-Mail Konto mit möglichst großer Postfachgröße wird empfohlen, z. B. Exchange Kanzlei-Server Dienst oder www.posteo.de (bietet 2 GB Postfachgröße).


Nutzung

Um Dateien an den RA-MICRO Benutzer zu senden, sind die Dateien per Drag-and-Drop auf das Foto des RA-MICRO Benutzers zu ziehen.

Optionales Senden an den Posteingang der RA-MICRO APP

Nachdem eine Datei per Drag-and-Drop auf das Foto des Benutzers gezogen wurde, wird ein Übertragungsfenster angezeigt, in dem optional eine Speicherung in die E-Akte sowie in den Posteingang auf der RA-MICRO APP erfolgen kann.


App Datei-Sender: Unterschied zwischen den Versionen


Senden an Go RA App Posteingang

Akte

↓

Dokumentenkennezeichen


intern

▼

▼

Dateiname

Beispieldokument.pdf

☐
Senden an E-Akte

✓

✗