

# Artikel / Pronomen / Endungen (KTV)

Hauptseite > Schriftverkehr > KTV > Artikel / Pronomen / Endungen (KTV)

Inhaltsverzeichnis

1 Allgemeines

1.1 Artikel

1.2 Pronomenendung

1.3 Personalpronomen

1.4 Substantivendung

1.5 Possessivpronomen

2 Funktionen im Bearbeitungsbereich

2.1 Groß / Klein

2.2 Zugehöriges Substantiv

2.3 Aktiv / Passiv / Fall

2.4 Art. / Endungsart

2.5 männl. Einzahl / weibl. Einzahl / männl. Mehrzahl / weibl. Mehrzahl

3 Funktionen in der Abschlussleiste

3.1 OK und Schließen

3.2 Abbruch und Schließen

3.3 Hilfe

## Allgemeines

Über diese Programmfunktion besteht die Möglichkeit, [Endungsplatzhalter](#) in Textbausteine einzufügen. Hierdurch wird die Erstellung von Textbausteinen vereinfacht, da die Artikel, Pronomen und Endungen im Text nicht von vornherein auf die Parteirollen festgelegt werden müssen.

## Artikel

Platzhalter für Artikel / Pronomen / Endungen

Art des Platzhalters

☒ Artikel

☐ Substantivendung

☐ Pronomenendung

☐ Possessivpronomen

☐ Personalpronomen

Groß/Klein

☒ Groß

☐ Klein

Aktiv	Passiv	Fall	Art./Endungsart	männl. Einzahl	weibl. Einzahl	männl. Mehrzahl	weibl. Mehrzahl
<@A1A>	<@A1P>	1.Fall	Artikel, groß	Der	Die	Die	Die
<@A2A>	<@A2P>	2.Fall	Artikel, groß	Des	Der	Der	Der
<@A3A>	<@A3P>	3.Fall	Artikel, groß	Dem	Der	Der	Der
<@A4A>	<@A4P>	4.Fall	Artikel, groß	Den	Die	Die	Die

Auswahl durch Doppelklick - Fenster bleibt sichtbar

Auswahl mit OK - Fenster wird geschlossen

Zeigt die Platzhalter für die Artikel an

## Pronomenendung




**Platzhalter für Artikel / Pronomen / Endungen**

Art des Platzhalters:

☐ Artikel
 ☐ Substantivendung
 ☒ Pronomenendung
 ☐ Possessivpronomen
 ☐ Personalpronomen

Aktiv	Passiv	Fall	Art./Endungsart	männl. Einzahl	weibl. Einzahl	männl. Mehrzahl	weibl. Mehrzahl
<@P1A>	<@P1P>	1.Fall	Pronomenendung		e	e	e
<@P2A>	<@P2P>	2.Fall	Pronomenendung	es	er	er	er
<@P3A>	<@P3P>	3.Fall	Pronomenendung	em	er	en	en
<@P4A>	<@P4P>	4.Fall	Pronomenendung	en	e	e	e

Auswahl durch Doppelklick - Fenster bleibt sichtbar  
Auswahl mit OK - Fenster wird geschlossen

Hierüber können die *Pronomen*-Platzhalter eingefügt werden.

## Personalpronomen

**Platzhalter für Artikel / Pronomen / Endungen**

Art des Platzhalters:




☐ Artikel
 ☐ Substantivendung
 ☐ Pronomenendung
 ☐ Possessivpronomen
 ☒ Personalpronomen

Groß/Klein:

☒ Groß
 ☐ Klein

Aktiv	Passiv	Fall	Art./Endungsart	männl. Einzahl	weibl. Einzahl	männl. Mehrzahl	weibl. Mehrzahl
<@PP1A>	<@PP1P>	1.Fall	Personalpronomen, groß	Er	Sie	Sie	Sie
<@PP2A>	<@PP2P>	2.Fall	Personalpronomen, groß	Seiner	Ihrer	Ihrer	Ihrer
<@PP3A>	<@PP3P>	3.Fall	Personalpronomen, groß	Ihm	Ihr	Ihnen	Ihnen
<@PP4A>	<@PP4P>	4.Fall	Personalpronomen, groß	Ihn	Sie	Sie	Sie

Auswahl durch Doppelklick - Fenster bleibt sichtbar  
Auswahl mit OK - Fenster wird geschlossen

Anzeige der Platzhalter der Personalpronomen.

## Substantivendung




**Platzhalter für Artikel / Pronomen / Endungen**

Art des Platzhalters

☐ Artikel
 ☒ Substantivendung
 ☐ Pronomenendung
 ☐ Possessivpronomen
 ☐ Personalpronomen

Aktiv	Passiv	Fall	Art./Endungsart	männl. Einzahl	weibl. Einzahl	männl. Mehrzahl	weibl. Mehrzahl
<@S1A>	<@S1P>	1.Fall	Substantivendung				
<@S2A>	<@S2P>	2.Fall	Substantivendung				
<@S3A>	<@S3P>	3.Fall	Substantivendung				
<@S4A>	<@S4P>	4.Fall	Substantivendung				

Auswahl durch Doppelklick - Fenster bleibt sichtbar  
 Auswahl mit OK - Fenster wird geschlossen

Für Substantive können hierüber die entsprechenden Endungen eingefügt werden.

## Possessivpronomen

**Platzhalter für Artikel / Pronomen / Endungen**

Art des Platzhalters: ☐ Artikel ☐ Substantivendung ☐ Pronomenendung ☒ Possessivpronomen ☐ Personalpronomen

Groß/Klein: ☒ Groß ☐ Klein

Zugehöriges Substantiv: ☒ Männlich ☐ Sächlich ☐ Weiblich ☐ Mehrzahl

Aktiv	Passiv	Fall	Art./Endungsart	männl. Einzahl	weibl. Einzahl	männl. Mehrzahl	weibl. Mehrzahl
<@PS11A>	<@PS11P>	1.Fall	Possessivpronomen, groß	Sein	Ihr	Ihr	Ihr
<@PS21A>	<@PS21P>	2.Fall	Possessivpronomen, groß	Seines	Ihres	Ihres	Ihres
<@PS31A>	<@PS31P>	3.Fall	Possessivpronomen, groß	Seinem	Ihrem	Ihrem	Ihrem
<@PS41A>	<@PS41P>	4.Fall	Possessivpronomen, groß	Seinen	Ihren	Ihren	Ihren

Auswahl durch Doppelklick - Fenster bleibt sichtbar  
 Auswahl mit OK - Fenster wird geschlossen

Liste der möglichen Platzhalter für die Possessivpronomen.

## Funktionen im Bearbeitungsbereich

Groß / Klein

Mit Hilfe dieser Optionen entscheiden Sie, ob der Artikel, das Personalpronomen oder das Possesivpronomen mit großem oder kleinem Anfangsbuchstaben beginnen soll.

## Zugehöriges Substantiv

---

Sofern Sie Possesivpronomen als Platzhalter ausgewählt haben, müssen Sie hier das zugehörige Substantiv näher definieren.

## Aktiv / Passiv / Fall

---

Markieren Sie hier den gewünschten Platzhalter entsprechend der Parteirolle und dem Fall (Kasus). Fügen Sie den gewünschten Platzhalter durch Doppelklick an der Cursorposition ein.

## Art. / Endungsart

---

Die aktuell ausgewählte Art des Platzhalters wird angezeigt.

## männl. Einzahl / weibl. Einzahl / männl. Mehrzahl / weibl. Mehrzahl

---

In dieser Übersicht wird Ihnen die Umwandlung des Platzhalters sortiert nach Fall (Kasus), Geschlecht / Einzahl / Mehrzahl (Parteirolle) angezeigt.

## Funktionen in der Abschlussleiste

---

### OK und Schließen

---



Hiermit beenden Sie das Einfügen der Platzhalter.

### Abbruch und Schließen

---



Hiermit brechen Sie die Programmfunktion ohne das Einfügen eines Endungsplatzhalters ab.

### Hilfe

---



Hiermit öffnen Sie die *Hilfe* zum Programm.