

Artikel / Pronomen / Endungen (KTV)

Hauptseite > Schriftverkehr > KTV > Artikel / Pronomen / Endungen (KTV)

Inhaltsverzeichnis

1 Allgemeines

1.1 Artikel

1.2 Pronomenendung

1.3 Personalpronomen

1.4 Substantivendung

1.5 Possessivpronomen

2 Funktionen im Bearbeitungsbereich

2.1 Groß / Klein

2.2 Zugehöriges Substantiv

2.3 Aktiv / Passiv / Fall

2.4 Art. / Endungsart

2.5 männl. Einzahl / weibl. Einzahl / männl. Mehrzahl / weibl. Mehrzahl

3 Funktionen in der Abschlussleiste

3.1 OK und Schließen

3.2 Abbruch und Schließen

3.3 Hilfe

Allgemeines

Über diese Programmfunktion besteht die Möglichkeit, [Endungsplatzhalter](#) in Textbausteine einzufügen. Hierdurch wird die Erstellung von Textbausteinen vereinfacht, da die Artikel, Pronomen und Endungen im Text nicht von vornherein auf die Parteirollen festgelegt werden müssen.

Artikel

Platzhalter für Artikel / Pronomen / Endungen

Art des Platzhalters

☒ Artikel

☐ Substantivendung

☐ Pronomenendung

☐ Possessivpronomen

☐ Personalpronomen

Groß/Klein

☒ Groß

☐ Klein

Aktiv	Passiv	Fall	Art./Endungsart	männl. Einzahl	weibl. Einzahl	männl. Mehrzahl	weibl. Mehrzahl
<@A1A>	<@A1P>	1.Fall	Artikel, groß	Der	Die	Die	Die
<@A2A>	<@A2P>	2.Fall	Artikel, groß	Des	Der	Der	Der
<@A3A>	<@A3P>	3.Fall	Artikel, groß	Dem	Der	Der	Der
<@A4A>	<@A4P>	4.Fall	Artikel, groß	Den	Die	Die	Die

Auswahl durch Doppelklick - Fenster bleibt sichtbar

Auswahl mit OK - Fenster wird geschlossen

Zeigt die Platzhalter für die Artikel an

Pronomenendung




Platzhalter für Artikel / Pronomen / Endungen

Art des Platzhalters:

☐ Artikel
 ☐ Substantivendung
 ☒ Pronomenendung
 ☐ Possessivpronomen
 ☐ Personalpronomen

Aktiv	Passiv	Fall	Art./Endungsart	männl. Einzahl	weibl. Einzahl	männl. Mehrzahl	weibl. Mehrzahl
<@P1A>	<@P1P>	1.Fall	Pronomenendung		e	e	e
<@P2A>	<@P2P>	2.Fall	Pronomenendung	es	er	er	er
<@P3A>	<@P3P>	3.Fall	Pronomenendung	em	er	en	en
<@P4A>	<@P4P>	4.Fall	Pronomenendung	en	e	e	e

Auswahl durch Doppelklick - Fenster bleibt sichtbar
Auswahl mit OK - Fenster wird geschlossen

Hierüber können die *Pronomen*-Platzhalter eingefügt werden.

Personalpronomen

Platzhalter für Artikel / Pronomen / Endungen

Art des Platzhalters:




☐ Artikel
 ☐ Substantivendung
 ☐ Pronomenendung
 ☐ Possessivpronomen
 ☒ Personalpronomen

Groß/Klein:

☒ Groß
 ☐ Klein

Aktiv	Passiv	Fall	Art./Endungsart	männl. Einzahl	weibl. Einzahl	männl. Mehrzahl	weibl. Mehrzahl
<@PP1A>	<@PP1P>	1.Fall	Personalpronomen, groß	Er	Sie	Sie	Sie
<@PP2A>	<@PP2P>	2.Fall	Personalpronomen, groß	Seiner	Ihrer	Ihrer	Ihrer
<@PP3A>	<@PP3P>	3.Fall	Personalpronomen, groß	Ihm	Ihr	Ihnen	Ihnen
<@PP4A>	<@PP4P>	4.Fall	Personalpronomen, groß	Ihn	Sie	Sie	Sie

Auswahl durch Doppelklick - Fenster bleibt sichtbar
Auswahl mit OK - Fenster wird geschlossen

Anzeige der Platzhalter der Personalpronomen.

Substantivendung




Platzhalter für Artikel / Pronomen / Endungen

Art des Platzhalters

☐ Artikel
 ☒ Substantivendung
 ☐ Pronomenendung
 ☐ Possessivpronomen
 ☐ Personalpronomen

Aktiv	Passiv	Fall	Art./Endungsart	männl. Einzahl	weibl. Einzahl	männl. Mehrzahl	weibl. Mehrzahl
<@S1A>	<@S1P>	1.Fall	Substantivendung				
<@S2A>	<@S2P>	2.Fall	Substantivendung				
<@S3A>	<@S3P>	3.Fall	Substantivendung				
<@S4A>	<@S4P>	4.Fall	Substantivendung				

Auswahl durch Doppelklick - Fenster bleibt sichtbar
 Auswahl mit OK - Fenster wird geschlossen

Für Substantive können hierüber die entsprechenden Endungen eingefügt werden.

Possessivpronomen

Platzhalter für Artikel / Pronomen / Endungen

Art des Platzhalters: ☐ Artikel ☐ Substantivendung ☐ Pronomenendung ☒ Possessivpronomen ☐ Personalpronomen

Groß/Klein: ☒ Groß ☐ Klein

Zugehöriges Substantiv: ☒ Männlich ☐ Sächlich ☐ Weiblich ☐ Mehrzahl

Aktiv	Passiv	Fall	Art./Endungsart	männl. Einzahl	weibl. Einzahl	männl. Mehrzahl	weibl. Mehrzahl
<@PS11A>	<@PS11P>	1.Fall	Possessivpronomen, groß	Sein	Ihr	Ihr	Ihr
<@PS21A>	<@PS21P>	2.Fall	Possessivpronomen, groß	Seines	Ihres	Ihres	Ihres
<@PS31A>	<@PS31P>	3.Fall	Possessivpronomen, groß	Seinem	Ihrem	Ihrem	Ihrem
<@PS41A>	<@PS41P>	4.Fall	Possessivpronomen, groß	Seinen	Ihren	Ihren	Ihren

Auswahl durch Doppelklick - Fenster bleibt sichtbar
 Auswahl mit OK - Fenster wird geschlossen

Liste der möglichen Platzhalter für die Possessivpronomen.

Funktionen im Bearbeitungsbereich

Groß / Klein

Mit Hilfe dieser Optionen entscheiden Sie, ob der Artikel, das Personalpronomen oder das Possesivpronomen mit großem oder kleinem Anfangsbuchstaben beginnen soll.

Zugehöriges Substantiv

Sofern Sie Possesivpronomen als Platzhalter ausgewählt haben, müssen Sie hier das zugehörige Substantiv näher definieren.

Aktiv / Passiv / Fall

Markieren Sie hier den gewünschten Platzhalter entsprechend der Parteirolle und dem Fall (Kasus). Fügen Sie den gewünschten Platzhalter durch Doppelklick an der Cursorposition ein.

Art. / Endungsart

Die aktuell ausgewählte Art des Platzhalters wird angezeigt.

männl. Einzahl / weibl. Einzahl / männl. Mehrzahl / weibl. Mehrzahl

In dieser Übersicht wird Ihnen die Umwandlung des Platzhalters sortiert nach Fall (Kasus), Geschlecht / Einzahl / Mehrzahl (Parteirolle) angezeigt.

Funktionen in der Abschlussleiste

OK und Schließen



Hiermit beenden Sie das Einfügen der Platzhalter.

Abbruch und Schließen



Hiermit brechen Sie die Programmfunktion ohne das Einfügen eines Endungsplatzhalters ab.

Hilfe



Hiermit öffnen Sie die *Hilfe* zum Programm.