

Auswertungen (Notariat) - Verwendete Erinnerungs- und Anfragemaßnahmen: Unterschied zwischen den Versionen

Auswertungen (Notariat) - Verwendete Erinnerungs- und Anfragemaßnahmen: Unterschied zwischen den Versionen

Version vom 8. Mai 2018, 18:37 Uhr (Quelltext anzeigen)

AGörlich (Diskussion | Beiträge)

← Zum vorherigen Versionsunterschied

Aktuelle Version vom 30. Oktober 2018, 16:53 Uhr (Quelltext anzeigen)

AGörlich (Diskussion | Beiträge)

Zeile 25:

===Notarauswahl===

–

Mit Klick auf [[Datei:Z_DD.png|link=]], um eine Liste der Notare zu öffnen. Mit Mausclick kann auf die entsprechende Zeile der Notar ausgewählt werden, zu dem die Auswertungen eingesehen werden sollen.

===Aktennummer===

Zeile 25:

===Notarauswahl===

+

Mit Klick auf [[Datei:Z_DD.png|link=]], um eine Liste der Notare zu öffnen. Mit Mausclick kann auf die entsprechende Zeile der Notar ausgewählt werden, zu dem die Auswertungen eingesehen werden sollen.

===Aktennummer===

Zeile 33:

===UR-Nr.===

–

Mit Klick auf [[Datei:Z_DD.png|link=]] öffnet sich eine Liste der gespeicherten Urkundenrollen-Nummern. Mit Mausclick auf eine Zeile wird die entsprechende Urkundenrollen-Nummer ausgewählt.

===vom===

–

Mit Klick auf [[Datei:Z_DD.png|link=]] öffnet sich ein Kalender, in der das Datum ausgewählt werden kann.

==Funktionen im Bearbeitungsbereich==

Zeile 33:

===UR-Nr.===

+

Mit Klick auf [[Datei:Z_DD.png|link=]] öffnet sich eine Liste der gespeicherten Urkundenrollen-Nummern. Mit Mausclick auf eine Zeile wird die entsprechende Urkundenrollen-Nummer ausgewählt.

===vom===

+

Mit Klick auf [[Datei:Z_DD.png|link=]] öffnet sich ein Kalender, in der das Datum ausgewählt werden kann.

==Funktionen im Bearbeitungsbereich==

Zeile 43:

===Erinnerungs- und Anfragemaßnahme===

–

Mit Klick auf [[Datei:Z_DD.png|link=]], um eine Auswahlliste zu öffnen, aus der mit Mausclick die Art der Erinnerungs- und Anfragemaßnahme ausgewählt werden kann, die angezeigt werden soll.

Zeile 43:

===Erinnerungs- und Anfragemaßnahme===

+

Mit Klick auf [[Datei:Z_DD.png|link=]], um eine Auswahlliste zu öffnen, aus der mit Mausclick die Art der Erinnerungs- und Anfragemaßnahme ausgewählt werden kann, die angezeigt werden soll.

Auswertungen (Notariat) - Verwendete Erinnerungs- und Anfragemassnahmen: Unterschied zwischen den Versionen

====<u>Aktennr.</u>=====

====<u>Aktennr.</u>=====

Zeile 57:

In dieser Spalte werden die Bezeichnungen der verwendeten Erinnerungs- und Anfragemaßnahmen angezeigt. Klick auf `[[Datei:Z_DD.png|link=]]`, um eine Auswahlliste mit Beispielen für Erinnerungs- und Anfragemaßnahmen zu öffnen.

=====<u>zu Schriftsatz</u>=====

In dieser Spalte wird angezeigt, welchem Schriftsatz die Erinnerungs- und Anfragemaßnahmen zugeordnet sind.

=====<u>für Beteiligten / Zuordnung</u>=====

Mit Einmalklick auf den Spaltenkopf, um die Liste nach der Überschrift des Spaltenkopfes aufsteigend zu sortieren.

Zeile 85:

Der Vorgang wird abgebrochen und das Fenster wird geschlossen.

Zeile 57:

In dieser Spalte werden die Bezeichnungen der verwendeten Erinnerungs- und Anfragemassnahmen angezeigt. Klick auf [\[\[Datei: Z_DD.png|link=\]\]](#), um eine Auswahlliste mit Beispielen für Erinnerungs- und Anfragemassnahmen zu öffnen.

+ =====<u>zu **Schriftsatz**</u>=====

In dieser Spalte wird angezeigt, welchem Schriftsatz die Erinnerungs- und Anfragemaßnahmen zugeordnet sind.

+ =====<u>für Beteiligten / Zuordnung</u>=====

Mit Einmalklick auf den Spaltenkopf, um die Liste nach der Überschrift des Spaltenkopfes aufsteigend zu sortieren.

Zeile 85:

Der Vorgang wird abgebrochen und das Fenster wird geschlossen.

+

[[Category:Notariat]]

+

Aktuelle Version vom 30. Oktober 2018, 16:53 Uhr

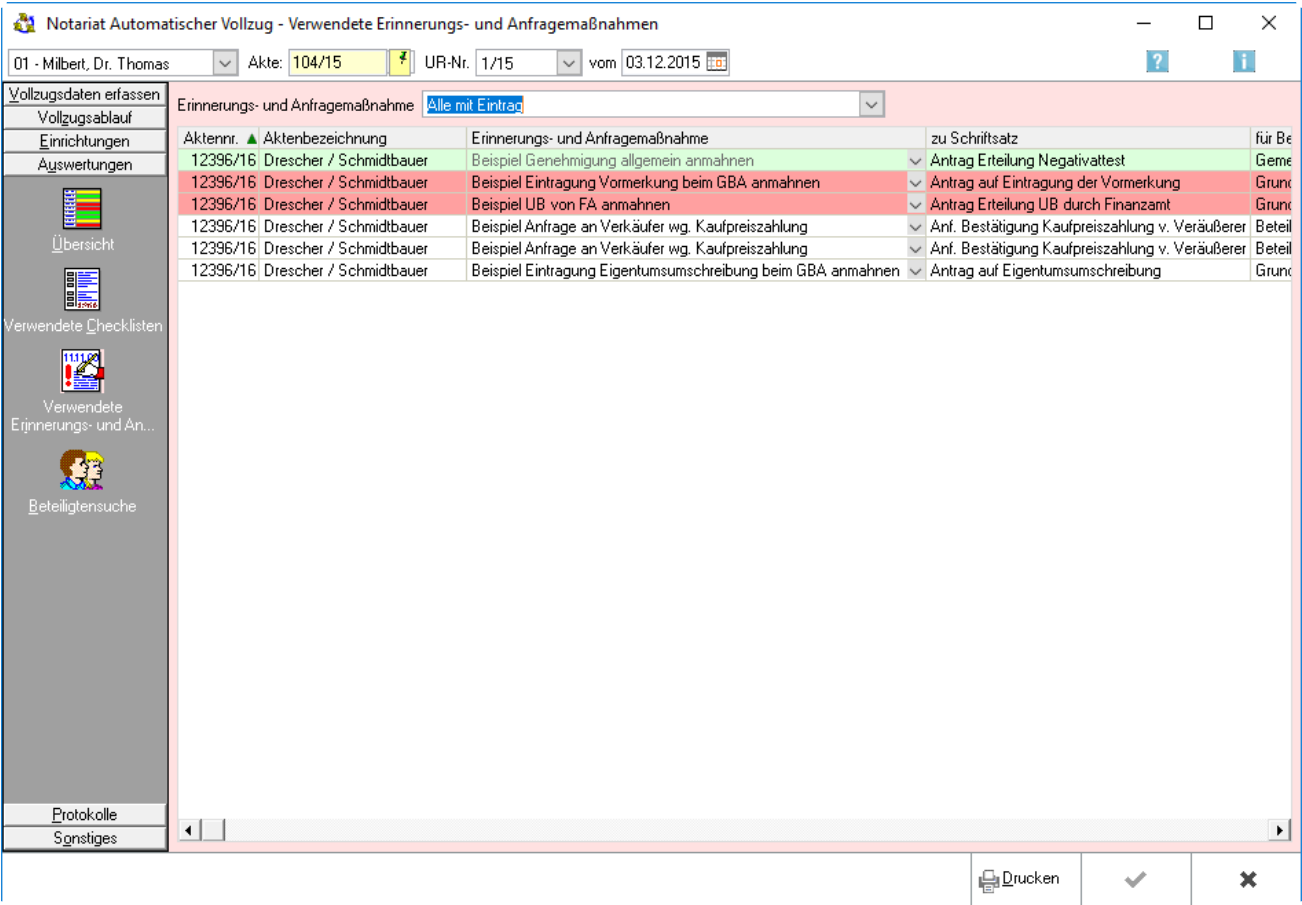
Inhaltsverzeichnis

1 Allgemein	3
2 Funktionen in der Toolbar	3
2.1 Notarauswahl	3
2.2 Aktennummer	3
2.3 UR-Nr.	3
2.4 vom	4
3 Funktionen im Bearbeitungsbereich	4
3.1 Erinnerungs- und Anfragemaßnahme	4
3.1.1 Aktennr.	4
3.1.2 Aktenbezeichnung	4
3.1.3 Erinnerungs- und Anfragemaßnahme	4
3.1.4 zu Schriftsatz	4
3.1.5 für Beteiligten / Zuordnung	4
4 Funktionen in der Abschlussleiste	4
4.1 Drucken	4
4.2 OK	5

Auswertungen (Notariat) - Verwendete Erinnerungs- und Anfragemassnahmen: Unterschied zwischen den Versionen


4.3 Abbruch und Schließen 5

Allgemein



Funktionen in der Toolbar


Notarauswahl

Mit Klick auf , um eine Liste der Notare zu öffnen. Mit Mausklick kann auf die entsprechende Zeile der Notar ausgewählt werden, zu dem die Auswertungen eingesehen werden sollen.

Aktennummer


Eingabe der Aktennummer.

UR-Nr.

Mit Klick auf  öffnet sich eine Liste der gespeicherten Urkundenrollen-Nummern. Mit Mausklick auf eine Zeile wird die entsprechende Urkundenrollen-Nummer ausgewählt.


Auswertungen (Notariat) - Verwendete Erinnerungs- und Anfragemaßnahmen: Unterschied zwischen den Versionen

vom

Mit Klick auf  öffnet sich ein Kalender, in der das Datum ausgewählt werden kann.

Funktionen im Bearbeitungsbereich

Erinnerungs- und Anfragemaßnahme

Mit Klick auf , um eine Auswahlliste zu öffnen, aus der mit Mausklick die Art der Erinnerungs- und Anfragemaßnahme ausgewählt werden kann, die angezeigt werden soll.


Aktennr.

In dieser Spalte werden die Aktennummern der zum ausgewählten Notar gespeicherten Akten angezeigt.

Aktenbezeichnung

In dieser Spalte werden die Aktenbezeichnungen der zum ausgewählten Notar gespeicherten Akten angezeigt.

Erinnerungs- und Anfragemaßnahme

In dieser Spalte werden die Bezeichnungen der verwendeten Erinnerungs- und Anfragemaßnahmen angezeigt. Klick auf , um eine Auswahlliste mit Beispielen für Erinnerungs- und Anfragemaßnahmen zu öffnen.

zu Schriftsatz

In dieser Spalte wird angezeigt, welchem Schriftsatz die Erinnerungs- und Anfragemaßnahmen zugeordnet sind.

für Beteiligten / Zuordnung

Mit Einmalklick auf den Spaltenkopf, um die Liste nach der Überschrift des Spaltenkopfes aufsteigend zu sortieren. Mit erneutem Klick auf denselben Spaltenkopf sortiert sie sich absteigend.

Funktionen in der Abschlussleiste

Drucken



Druck der angezeigten Liste.

Auswertungen (Notariat) - Verwendete Erinnerungs- und Anfragemaßnahmen: Unterschied zwischen den Versionen

OK



Die Eingabe wird gespeichert und das Fenster wird geschlossen.

Abbruch und Schließen



Der Vorgang wird abgebrochen und das Fenster wird geschlossen.