

# Berechnungsdatum

Hauptseite > FIBU / FIBU II > Lohn/Gehalt > Berechnungsdatum

Berechnungsdatum



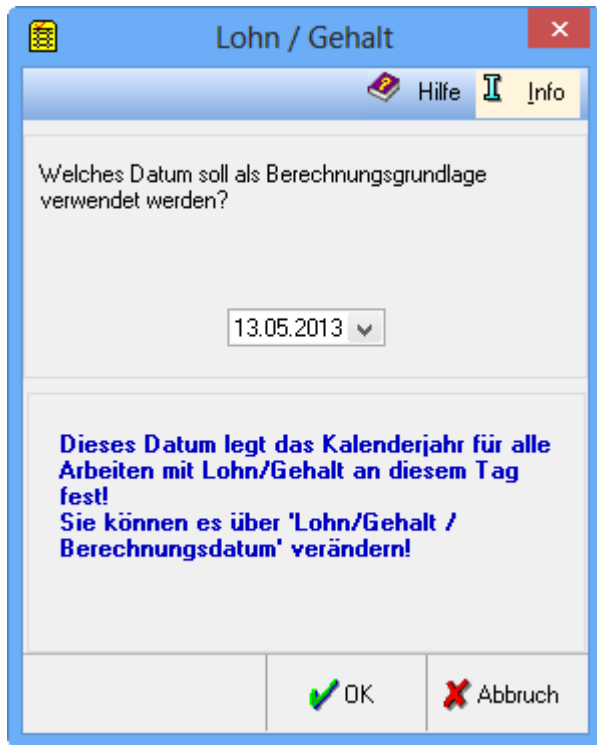
Kategorie: FIBU

Support-Hotline: 030 43598 888

Support-Internetseite: <https://www.ra-micro.de/support/>

Inhaltsverzeichnis	
1 Allgemeines .....	2
2 Funktionen im Bearbeitungsbereich .....	2
3 Funktionen in der Abschlussleiste .....	2
3.1 OK und Schließen .....	2
3.2 Abbruch und Schließen .....	3

## Allgemeines



Beim ersten Aufruf einer Programmfunktion des Moduls Lohn/Gehalt durch einen Benutzer an einem Tag wird zunächst diese Abfrage aufgerufen. Das Berechnungsdatum kann jederzeit geändert werden, indem die Programmfunktion Berechnungsdatum aufgerufen wird.

## Funktionen im Bearbeitungsbereich

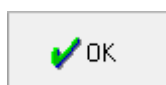
Mit Angabe des Berechnungsdatums wird festgelegt, dass die zu diesem Datum gültigen allgemeinen Grund- und Mitarbeiterdaten für die Programmfunktionen in Lohn/Gehalt verwendet werden.

Für das Berechnungsdatum ist das Systemdatum vorgegeben. Bei Bedarf wird ein anderes Datum eingegeben. Wenn ein Datum aus einem Vorjahr eingetragen wird, kann die Lohnbuchhaltung eines Vorjahrs bearbeitet werden.

Von Änderungen des Systemdatums rät RA-MICRO grundsätzlich ab.

## Funktionen in der Abschlussleiste

### OK und Schließen

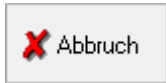


Speichert die eingegebenen Daten und beendet die Programmfunktion.  
Beendet die Programmfunktion.

Berechnungsdatum

## Abbruch und Schließen

---



Beendet die Programmfunktion. Eine Speicherung erfolgt nicht.