


Datenpool löschen

Hauptseite > Kanzleiverwaltung > Datenpools > Datenpool löschen

Datenpool löschen



Kategorie: Kanzlei


Support-Hotline: 030 43598 888

Support-Internetseite: <https://www.ra-micro.de/support/>

Inhaltsverzeichnis	
1 Allgemeines	1
2 Funktionen im Bearbeitungsbereich	2
3 Funktionen in der Abschlussleiste	2
3.1 OK und Schließen	2
3.2 Abbruch und Schließen	2


Allgemeines


Benutzer mit dem Recht *Verwalter* können über diese Programmfunktion einen zuvor gewählten Datenpool löschen. Eine Löschung kann nur erfolgen, wenn kein Benutzer den Datenpool aktiviert hat, eine entsprechende Prüfung wird vom Programm vorgenommen. Über die erfolgreiche Löschung informiert eine Hinweismeldung.

 Datenpool löschen

Datenpool-Name: ra-micro [D:\RA\100\]

Datenpool-Ordner: D:\RA\100\

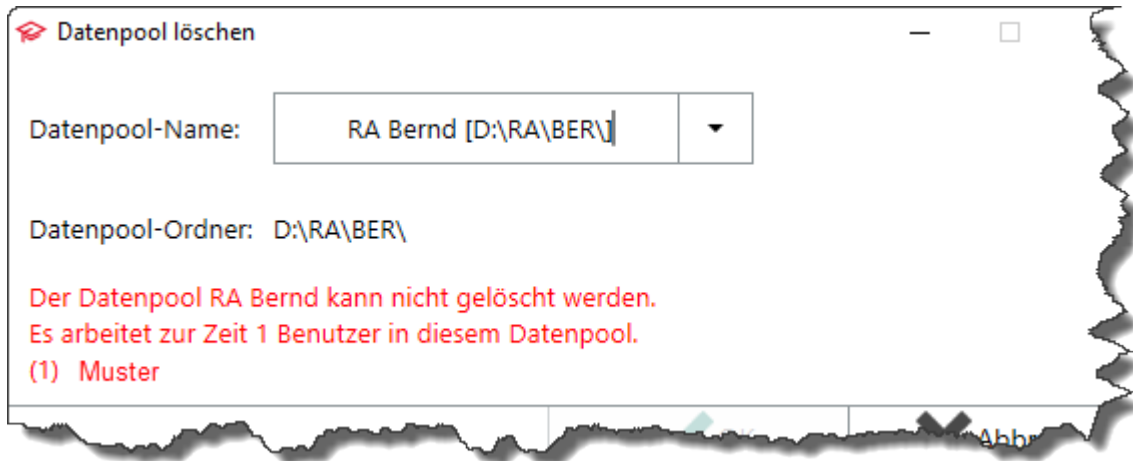




Datenpool löschen

Funktionen im Bearbeitungsbereich

Eine Löschung des Datenpools kann nur erfolgen, wenn kein Benutzer den Datenpool aktiviert hat, eine entsprechende Prüfung wird vom Programm vorgenommen.



Funktionen in der Abschlussleiste

OK und Schließen



Bestätigt die Auswahl und der Datenpool wird gelöscht.

Abbruch und Schließen



Die Maske wird ohne Auswirkungen geschlossen.