

# Datenpools zusammenführen (FIBU II): Unterschied zwischen den Versionen

Version vom 23. Mai 2017, 14:12 Uhr (Quelltext anzeigen)	Version vom 23. Mai 2017, 14:18 Uhr (Quelltext anzeigen)
<a href="#">PSeidler (Diskussion   Beiträge)</a>	<a href="#">PSeidler (Diskussion   Beiträge)</a>
<a href="#">← Zum vorherigen Versionsunterschied</a>	<a href="#">Zum nächsten Versionsunterschied →</a>
<b>Zeile 105:</b>	<b>Zeile 105:</b>
Die angegebenen Zeiträume entsprechen den abgeschlossenen Monaten.	Die angegebenen Zeiträume entsprechen den abgeschlossenen Monaten.
Mit Start werden die Umsatzsteuerangaben ausgegeben.	Mit Start werden die Umsatzsteuerangaben ausgegeben.
	+
	+
	+
	+
	In diesem Beispiel werden die Datenpools Hauptpool und PSE gemeinsam ausgewertet.
	+
	Die Umsatzsteuerangaben aller zusammengefassten Datenbestände für den jeweils gewählten Zeitraum werden angezeigt. Differenzen zwischen MwSt-Konten und errechneter MwSt werden im jeweiligen Datenpool angezeigt und können auch nur dort bereinigt werden.
	+
	Die Umsatzsteuerangaben aller zusammengefassten Datenbestände für den jeweils gewählten Zeitraum werden angezeigt. Differenzen zwischen MwSt-Konten und errechneter MwSt werden im jeweiligen Datenpool angezeigt und können auch nur dort bereinigt werden.
	+
	Die Option Nur Konten zeigt alle Umsatzsteuerangaben der zusammengefassten Datenbestände summiert. Die Option Konten und Datenpools listet die Umsatzsteuerangaben nach den Datenpools auf, aus denen sie stammen.
	+
	+
	==Zusammenführung von Datenpools - ELSTER==
	+
	+
	+
	+
	+

Version vom 23. Mai 2017, 14:18 Uhr

[Hauptseite](#) > [FIBU II](#) > [Datenpools zusammenführen](#)

Datenpools zusammenführen (FIBU II)



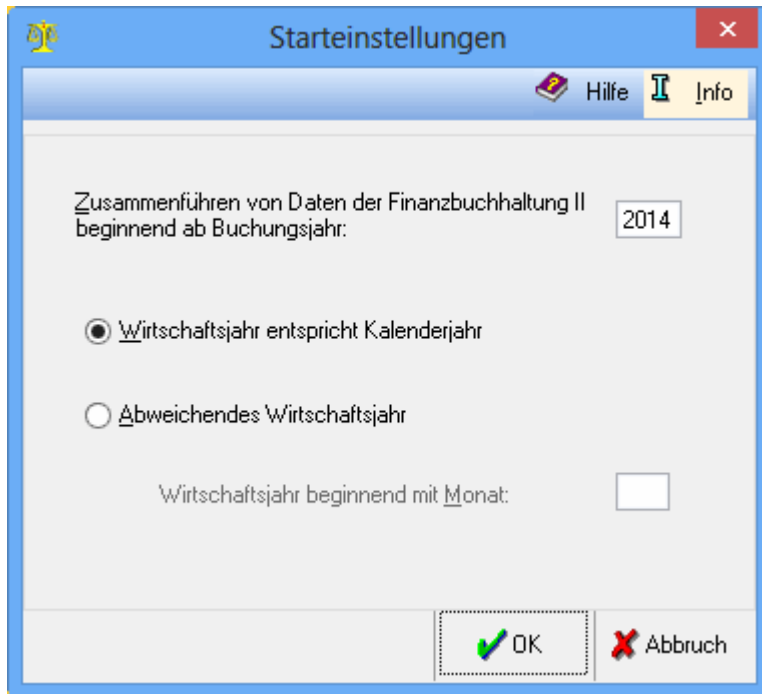
Kategorie: FIBU II

Support-Hotline: 030 43598 888

Support-Internetseite: <https://www.ra-micro.de/support/>

Inhaltsverzeichnis	
1 Allgemeines .....	3
2 Zusammenführung von Datenpools - Auswerten .....	4
3 Zusammenführung von Datenpools - Bilanz anzeigen / drucken .....	5
4 Zusammenführung von Datenpools - GuV anzeigen / drucken .....	7
5 Zusammenführung von Datenpools - Sachkonten-Saldenliste anzeigen .....	9
6 Zusammenfassung von Datenpools - Umsatzsteuerangaben - Selektion .....	11
7 Zusammenführung von Datenpools - ELSTER .....	12
8 Funktionen im Bearbeitungsbereich .....	12
9 Funktionen in der Abschlussleiste .....	12
10 Weitere Funktionen und Erklärungen .....	12

## Allgemeines



Diese Funktion ermöglicht beispielsweise die Konsolidierung von Zahlen unterschiedlicher Standorte. Im Rahmen der Zusammenführung werden die Daten der herkömmlichen Buchhaltung lediglich in auswertender Form dargestellt. Das Buchen selbst ist hier nicht möglich.

Je nachdem, in welchem Datenpool das Programm startet, wird für diesen Pool eine Datenbank für die Zusammenführung der Datenbestände angelegt.

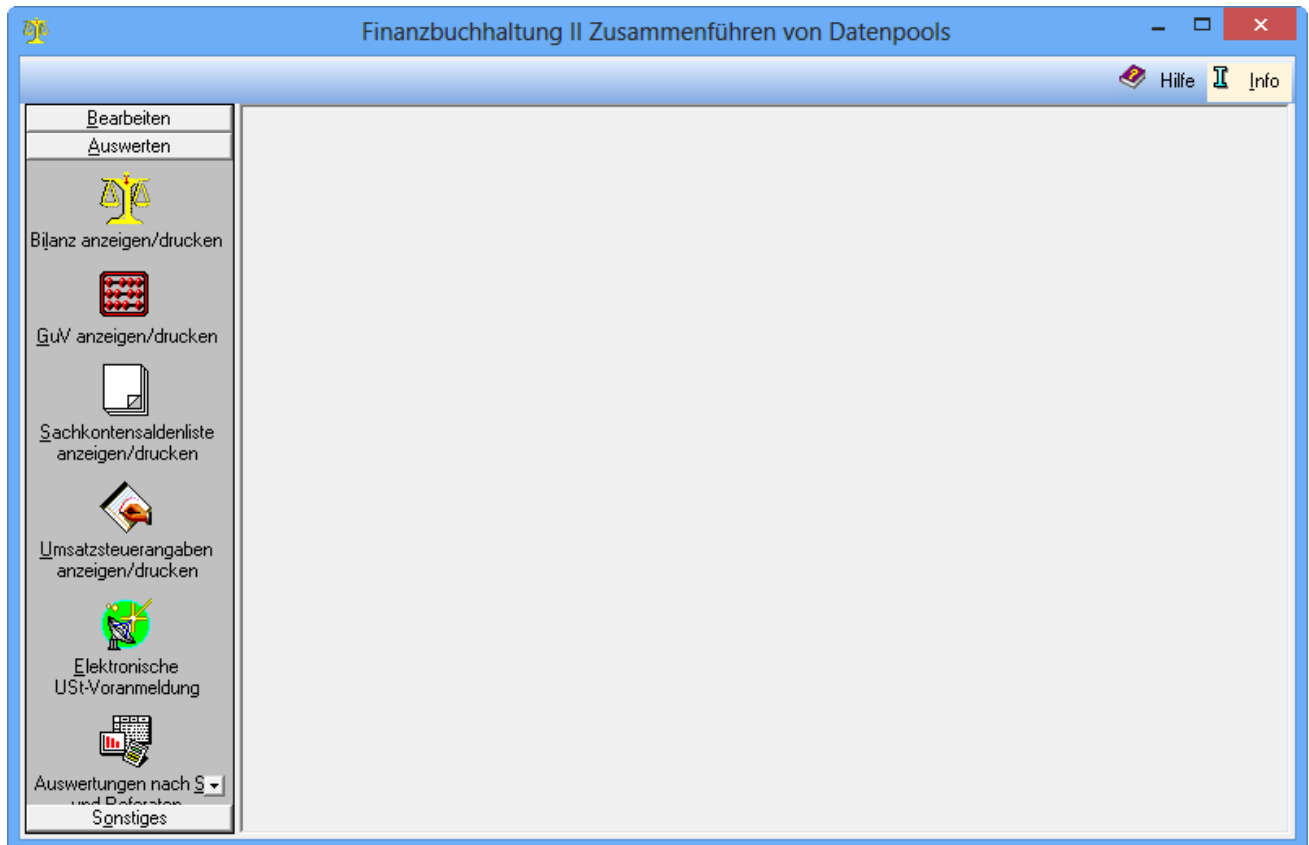
Die Funktion Zusammenführung von Datenpools kann nur für Buchhaltungen mit Gewinnermittlung nach § 4 Abs. 1 EStG (Bilanzierung) durchgeführt werden.

Das Buchungsjahr wird eingegeben, ab dem die Zusammenführung der Datenbestände durchgeführt werden soll.

Diese Einstellung wird gewählt, wenn das Wirtschaftsjahr am 31.12. endet.

Weicht das Wirtschaftsjahr vom Kalenderjahr ab, wird diese Option gewählt und der 1. Monat des Wirtschaftsjahres hier eingetragen. Wenn das Wirtschaftsjahr z.B. am 01.05. beginnt, wäre hier der Monat 05 einzutragen.

## Zusammenführung von Datenpools - Auswerten



Wurde unter Bearbeiten, Daten holen der Stand der Buchhaltung der einzelnen Datenpools aktualisiert, können für die gewählten Datenbestände gemeinsame Auswertungen erstellt werden.

## Zusammenführung von Datenpools - Bilanz anzeigen / drucken

**Bilanz anzeigen/drucken**

Hilfe Info

Anzuzeigendes Jahr: 2011

☒ Voranmeldungs-Stichtag 27.04.2011

☐ Belegdatum von: 01.01.2011 bis: 27.04.2011

Start Abbruch

Die Bilanz wird für alle Datenbestände erstellt, für die unter Daten holen die Aktualisierung der Daten durchgeführt wurde.

Die angegebenen Stichtage entsprechen denen der Umsatzsteuer-Voranmeldungen.

Stichtage können nach dem Belegdatum definiert werden.

Bei Ausführung von Start, erfolgt die Zusammenführung der gemeinsamen Datenbestände.

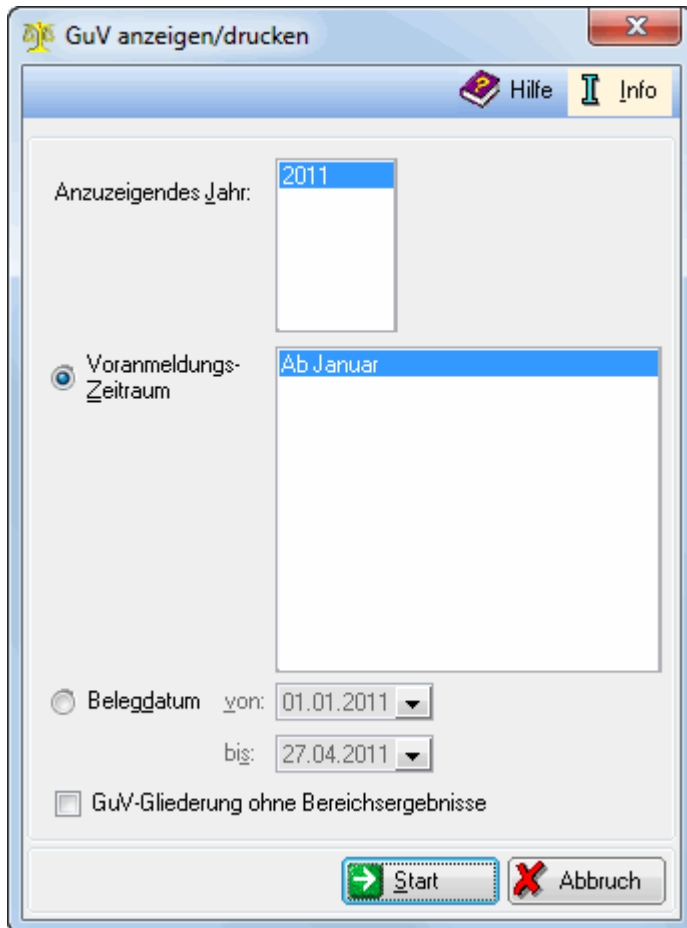
# Datenpools zusammenführen (FIBU II): Unterschied zwischen den Versionen

Bilanz anzeigen/drucken		
Bilanz zum 13.02.2014		
	Saldo Euro	Vorjahr Euro
<b>AKTIVA</b>		
<b>Aufwendungen für die Ingangsetzung und Erweiterung des Geschäftsbetriebs</b>	0,00	0,00
<b>Ausstehende Einlagen auf das gezeichnete Kapital</b>	0,00	0,00
<b>Anlagevermögen</b>	0,00	0,00
<b>Immaterielle Vermögensgegenstände</b>	0,00	0,00
Konzessionen, gewerbliche Schutzrechte und ähnliche Werte sowie Lizenzen an solchen Rechten	0,00	0,00
Geschäfts- oder Firmenwert	0,00	0,00
geleistete Anzahlungen	0,00	0,00
<b>Sachanlagen</b>	0,00	0,00
Grundstücke, grundstücksgleiche Rechte und Bauten einschließlich der Bauten auf fremden Grundstücken	0,00	0,00
technische Anlagen und Maschinen	0,00	0,00
andere Anlagen, Betriebs- und Geschäftsausstattung	0,00	0,00
geleistete Anzahlungen und Anlagen im Bau	0,00	0,00
<b>Eigenkapital</b>	0,00	0,00
<input type="radio"/> Nur Bereiche <input type="radio"/> Bereiche, Posten und Konten <input checked="" type="radio"/> Bereiche und Posten <input type="radio"/> Bereiche, Posten, Konten und Datenpools		
<input checked="" type="checkbox"/> Export <input type="checkbox"/> Drucken <input checked="" type="checkbox"/> OK <input type="checkbox"/> Abbruch		

In diesem Beispiel werden die Datenpools Hauptpool und PSE gemeinsam ausgewertet. Gemäß der Bilanzgliederung des Startpools wird die Bilanz für den gewählten Zeitraum angezeigt. Die Vorjahreszahlen werden über die Programmfunktion Vorjahreszahlen erfassen übernommen. Die Darstellung Nur Bereiche zeigt nur die oberen Bilanzposten. Dadurch wird die Anzeige übersichtlicher gestaltet. Bei der Darstellung Bereiche und Posten werden alle Bilanzposten angezeigt. Bereiche, Posten und Konten entspricht einem Kontennachweis, da die einzelnen Sachkonten mit ihren Salden angezeigt werden. Bereiche, Posten, Konten und Datenpools zeigt detailliert Sachkonten und Salden des jeweiligen Datenpools.

## Zusammenführung von Datenpools - GuV anzeigen / drucken

---



GuV anzeigen/drucken

Hilfe Info

Anzuzeigendes Jahr: 2011

☒ Voranmeldungs-Zeitraum Ab Januar

☐ Belegdatum von: 01.01.2011 bis: 27.04.2011

☐ GuV-Gliederung ohne Bereichsergebnisse

Start Abbruch

Die GuV wird für alle Datenbestände erstellt, für die unter Daten holen die Aktualisierung der Daten durchgeführt wurde. Das Jahr, für das die GuV erstellt werden soll, wird gewählt. Die hier angegebenen Zeiträume entsprechen den abgeschlossenen Monaten. Stichtage nach dem Belegdatum können selbst definiert werden. Die nicht offiziellen Bereichsergebnisse werden unterdrückt. Mit Start wird die GuV gestartet.

# Datenpools zusammenführen (FIBU II): Unterschied zwischen den Versionen

Gewinn- und Verlustrechnung anzeigen/drucken			
Gewinn- und Verlustrechnung Ab Januar 2011			
	Ertrag €	Aufwand €	Vorjahr €
<b>Betriebsergebnis</b>	<b>26.495,20</b>	<b>0,00</b>	
<b>Umsatzerlöse</b>	<b>6.495,20</b>	<b>0,00</b>	
8410 Erlöse 19% (Hauptpool)	3.930,20	0,00	
8410 Erlöse 19% (Pool: PSE)	2.565,00	0,00	
Summe 8410 Erlöse 19%	6.495,20	0,00	
<b>Erhöhung des Bestands an fertigen und unfertigen Erzeugnissen</b>	<b>0,00</b>	<b>0,00</b>	
<b>Verminderung des Bestands an fertigen und unfertigen Erzeugnissen</b>	<b>0,00</b>	<b>0,00</b>	
<b>andere aktivierte Eigenleistungen</b>	<b>0,00</b>	<b>0,00</b>	
<b>sonstige betriebliche Erträge</b>	<b>30.000,00</b>	<b>0,00</b>	
2700 Sonstige Erträge 0% (Pool: PSE)	30.000,00	0,00	
Summe 2700 Sonstige Erträge 0%	30.000,00	0,00	
<b>Materialaufwand</b>	<b>0,00</b>	<b>0,00</b>	
Aufwendungen für Roh-, Hilfs- und Betriebsstoffe und für bezogene Waren	0,00	0,00	
Aufwendungen für bezogene Leistungen	0,00	0,00	
<b>Personalaufwand</b>	<b>0,00</b>	<b>-10.000,00</b>	

☐ Nur Bereiche
 ☐ Bereiche, Posten und Konten
 ☒ Bereiche, Posten, Konten und Datenpools

Die Gliederung der GuV können Sie in der Programmfunktion Verwaltung unter GuV-Posten bearbeiten ändern.

Gemäss der GuV-Gliederung des Startpools wird hier die GuV für den selektierten Zeitraum angezeigt.



## Zusammenführung von Datenpools - Sachkonten-Saldenliste anzeigen

Sachkontensaldenliste anzeigen/drucken

Hilfe Info

Anzuzeigendes Jahr: 2011

Von Konto: 1000 Kasse

Bis Konto: 8410 Erlöse 19%

☒ Vorankmeldungs-Zeitraum Ab Januar

☐ Belegdatum von: 01.01.2011 bis: 27.04.2011

Start Abbruch

Die Sachkonten-Saldenliste wird für alle Datenbestände erstellt, für die unter Daten holen die Aktualisierung der Daten durchgeführt wurde.

Wählen Sie hier das Jahr, für welches Sie die Sachkonten-Saldenliste erstellen möchten. Hier können Sie die Saldenliste auf einen bestimmten Sachkontenbereich eingrenzen. Die hier angegebenen Zeiträumen entsprechen den abgeschlossenen Monaten. Hier können Sie Stichtage nach dem Belegdatum selbst definieren. Mit Start die Sachkonten-Saldenliste gestartet.

## Datenpools zusammenführen (FIBU II): Unterschied zwischen den Versionen

Sachkontensaldenliste anzeigen/drucken

Suchen

Sachkonten-Saldenliste Ab Januar 2014

Konto	EB Soll	EB Haben	Aktuell Soll	Aktuell Haben	Kumuliert Soll	Kumuliert Haben	Saldo Soll	Saldo Haben
0027 Software								
0050 Grundstücke und Bauten								
0320 Pkw								
0321 Pkw RA A								
0322 Pkw RA B								
0420 Büroeinrichtung Möbel								
0425 Büroeinrichtung Maschinen								
0450 Einbauten								
0480 GWG								
0630 Darlehen von Kreditinstituten								
0800 Gezeichnetes Kapital								
0860 Gewinnvortrag								
0930 Sonderposten m. Rücklageanteil								
0957 Gewerbesteuerrückstellung								
0963 Körperschaftsteuerrückstellung								
0970 Sonstige Rückstellungen								
0977 Rückstellungen für JA-Kosten								
0980 Aktive Rechnungsabgrenzung								
Kontenbereich 0001-0999	0,00	0,00	0,00	0,00	0,00	0,00	0,00	0,00
1000 Kasse								
1100 Postbank								
1200 Bank								
1360 Geldtransit								
1361 Auslagen (Sammelkonto)								
1399 Dubiose Zahlungen								
1410 Forderungen (Sammelkonto)								
1451 Forderungen a. Lief. u. Leist.								
1501 Sonst. Vermögensg. RLZ < 1 J.								
Summen	0,00	0,00	104.728,68	104.728,68	104.728,68	104.728,68	52.364,34	52.364,34

(Alle Beträge in EUR)

☒ Nur Konten ☐ Konten und Datenpools

Export Drucken OK Abbruch

Suchen:

**Zeichenkette suchen**

Zu suchende Zeichenkette eingeben. Ein Teil der gesuchten Zeichenkette reicht mitunter aus (z.B. Mei für Meier). Es wird ab der aktuellen Zeile gesucht. Keine Groß/Klein Unterscheidung. Weitersuchen <F3>

OK

Abbrechen

RA A

Hier kann in der Sachkonten-Saldenliste nach Zeichenketten gesucht werden.

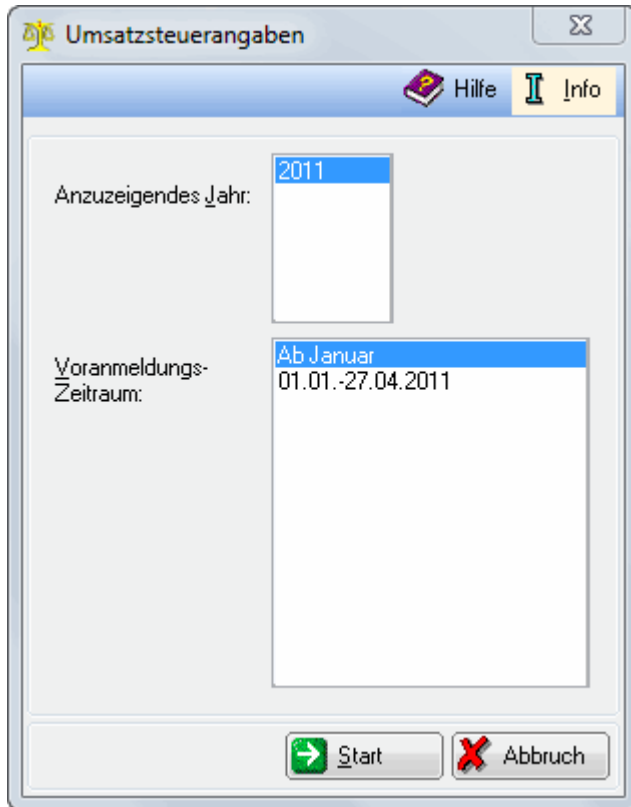
Die Sachkonten aller zusammengeführten Datenbestände werden angezeigt.

In diesen Spalten findet man die Verkehrszahlen des gewählten Zeitraums einschließlich der in dieser Zeit vorgenommenen Eröffnungsbuchungen.

Die Verkehrszahlen bis einschließlich des abzuschließenden Monats ohne die Eröffnungsbuchungen werden angezeigt. Die kumulierten Verkehrszahlen werden für den gewählten Zeitraum angezeigt. Die Option Nur Konten zeigt alle Konten der zusammengefaßten Datenbestände summiert. Die Option Konten und Datenpools listet die Sachkonten nach den Datenpools auf, aus denen sie stammen.

## Zusammenfassung von Datenpools - Umsatzsteuerangaben - Selektion

---



Die Umsatzsteuerangaben werden für alle Datenbestände erstellt, für die unter Daten holen die Aktualisierung der Daten durchgeführt wurde. Der Jahrgang der anzuzeigenden Umsatzsteuerangaben wird gewählt. Die angegebenen Zeiträume entsprechen den abgeschlossenen Monaten. Mit Start werden die Umsatzsteuerangaben ausgegeben.

Datenpools zusammenführen (FIBU II): Unterschied zwischen den Versionen

Konto	Netto Soll	Netto Haben	Steuersatz	Konto
Umsätze				
SUMME:	0,00	0,00		
Erhaltene Vorschüsse				
SUMME:				
Nachsteuer auf versteuerte Anzahlungen				
SUMME:				
Mehrwertsteuer auf Umsätze und Vorschüsse				
Mehrwertsteuer laut Sammelkonten				
Zwischensumme				
Mehrwertsteuer direkt gebucht				
<b>1770 Mehrwertsteuer</b>				
SUMME:				
Differenz zwischen errechneter MwSt und MwSt laut Sammelkonten				
Vorsteuer laut Sammelkonten				
Verbleibender Überschuss				

(Alle Beträge in EUR) ☐ Nur Konten ☒ Konten und Datenpools

In diesem Beispiel werden die Datenpools Hauptpool und PSE gemeinsam ausgewertet. Die Umsatzsteuerangaben aller zusammengefassten Datenbestände für den jeweils gewählten Zeitraum werden angezeigt. Differenzen zwischen MwSt-Konten und errechneter MwSt werden im jeweiligen Datenpool angezeigt und können auch nur dort bereinigt werden. Die Umsatzsteuerangaben aller zusammengefassten Datenbestände für den jeweils gewählten Zeitraum werden angezeigt. Differenzen zwischen MwSt-Konten und errechneter MwSt werden im jeweiligen Datenpool angezeigt und können auch nur dort bereinigt werden. Die Option Nur Konten zeigt alle Umsatzsteuerangaben der zusammengefassten Datenbestände summiert. Die Option Konten und Datenpools listet die Umsatzsteuerangaben nach den Datenpools auf, aus denen sie stammen.

## Zusammenführung von Datenpools - ELSTER

### Funktionen im Bearbeitungsbereich

### Funktionen in der Abschlussleiste

### Weitere Funktionen und Erklärungen