

Datenpools zusammenführen (FIBU II)

Hauptseite > FIBU II > Datenpools zusammenführen

Datenpools zusammenführen (FIBU II)



Kategorie: FIBU II

Support-Hotline: 030 43598 888

Support-Internetseite: <https://www.ra-micro.de/support/>

Inhaltsverzeichnis	
1 Allgemeines	2
2 Zusammenführung von Datenpools - Auswerten	3
3 Zusammenführung von Datenpools - Bilanz anzeigen / drucken	4
4 Zusammenführung von Datenpools - GuV anzeigen / drucken	6
5 Zusammenführung von Datenpools - Sachkonten-Saldenliste anzeigen	8
6 Funktionen im Bearbeitungsbereich	10
7 Funktionen in der Abschlussleiste	10
8 Weitere Funktionen und Erklärungen	10

Allgemeines



Diese Funktion ermöglicht beispielsweise die Konsolidierung von Zahlen unterschiedlicher Standorte. Im Rahmen der Zusammenführung werden die Daten der herkömmlichen Buchhaltung lediglich in auswertender Form dargestellt. Das Buchen selbst ist hier nicht möglich.

Je nachdem, in welchem Datenpool das Programm startet, wird für diesen Pool eine Datenbank für die Zusammenführung der Datenbestände angelegt.

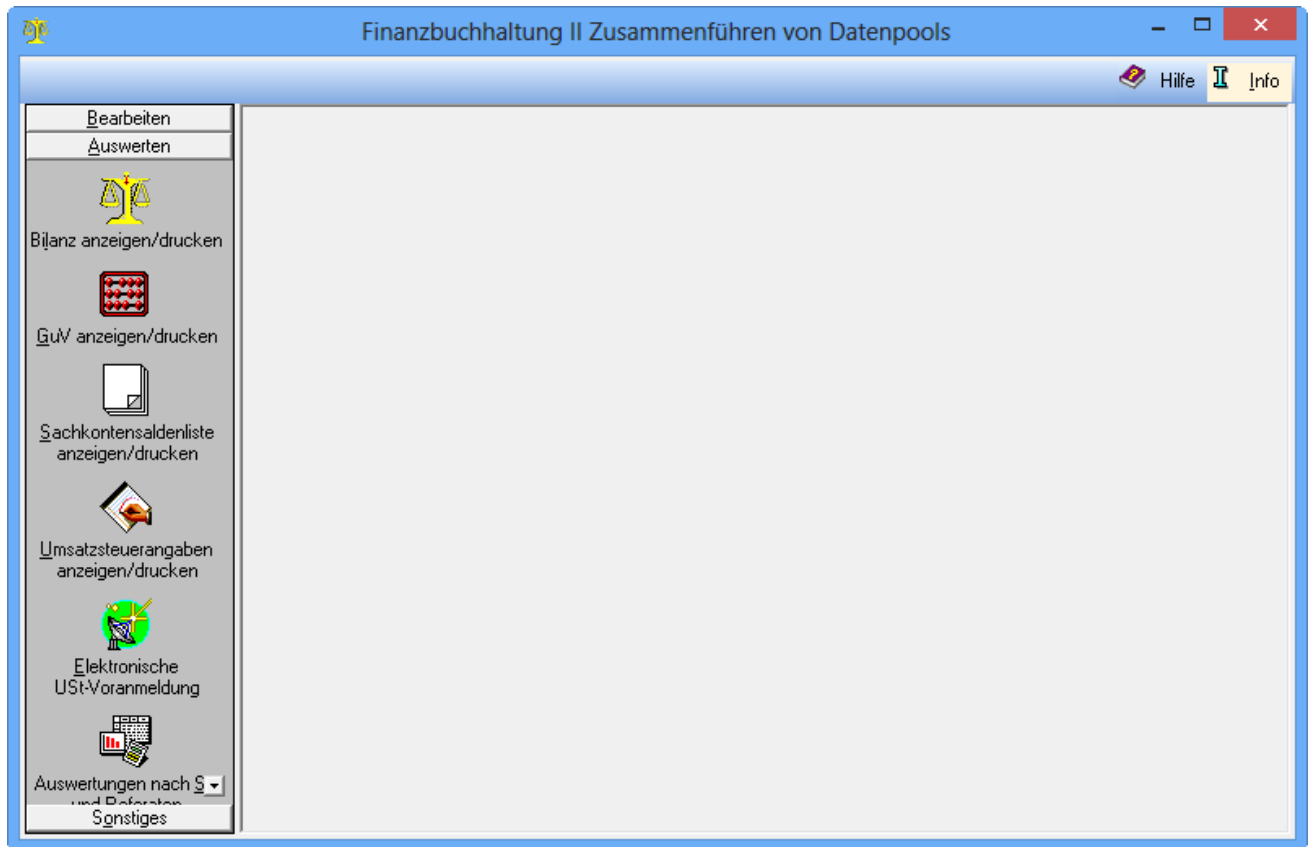
Die Funktion Zusammenführung von Datenpools kann nur für Buchhaltungen mit Gewinnermittlung nach § 4 Abs. 1 EStG (Bilanzierung) durchgeführt werden.

Das Buchungsjahr wird eingegeben, ab dem die Zusammenführung der Datenbestände durchgeführt werden soll.

Diese Einstellung wird gewählt, wenn das Wirtschaftsjahr am 31.12. endet.

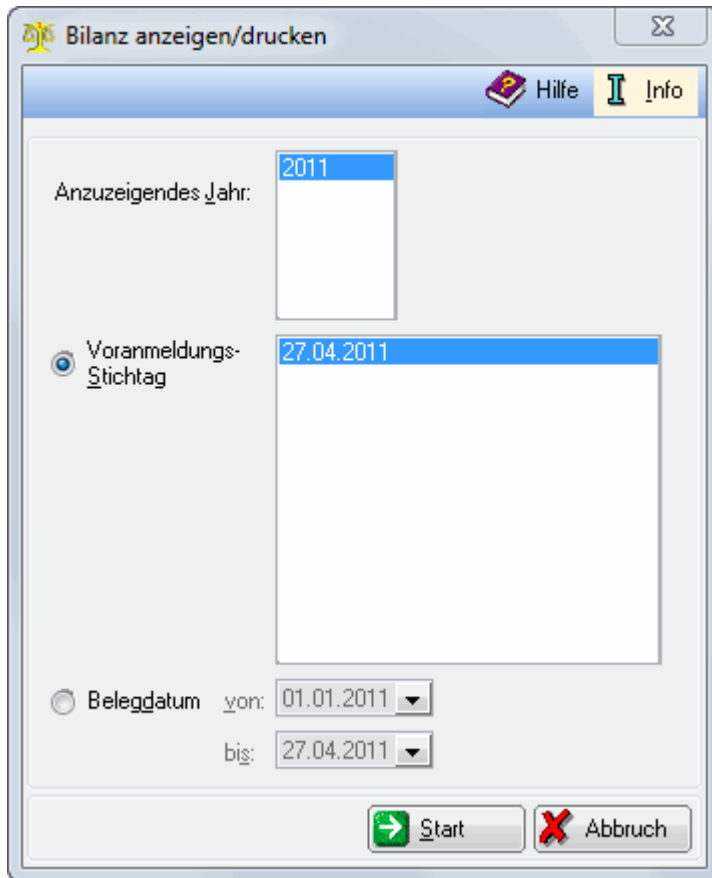
Weicht das Wirtschaftsjahr vom Kalenderjahr ab, wird diese Option gewählt und der 1. Monat des Wirtschaftsjahres hier eingetragen. Wenn das Wirtschaftsjahr z.B. am 01.05. beginnt, wäre hier der Monat 05 einzutragen.

Zusammenführung von Datenpools - Auswerten



Wurde unter Bearbeiten, Daten holen der Stand der Buchhaltung der einzelnen Datenpools aktualisiert, können für die gewählten Datenbestände gemeinsame Auswertungen erstellt werden.

Zusammenführung von Datenpools - Bilanz anzeigen / drucken



Bilanz anzeigen/drucken

Hilfe Info

Anzuzeigendes Jahr: 2011

☒ Voranmeldungs-Stichtag 27.04.2011

☐ Belegdatum von: 01.01.2011 bis: 27.04.2011

Start Abbruch

Die Bilanz wird für alle Datenbestände erstellt, für die unter Daten holen die Aktualisierung der Daten durchgeführt wurde.

Die angegebenen Stichtage entsprechen denen der Umsatzsteuer-Voranmeldungen.

Stichtage können nach dem Belegdatum definiert werden.

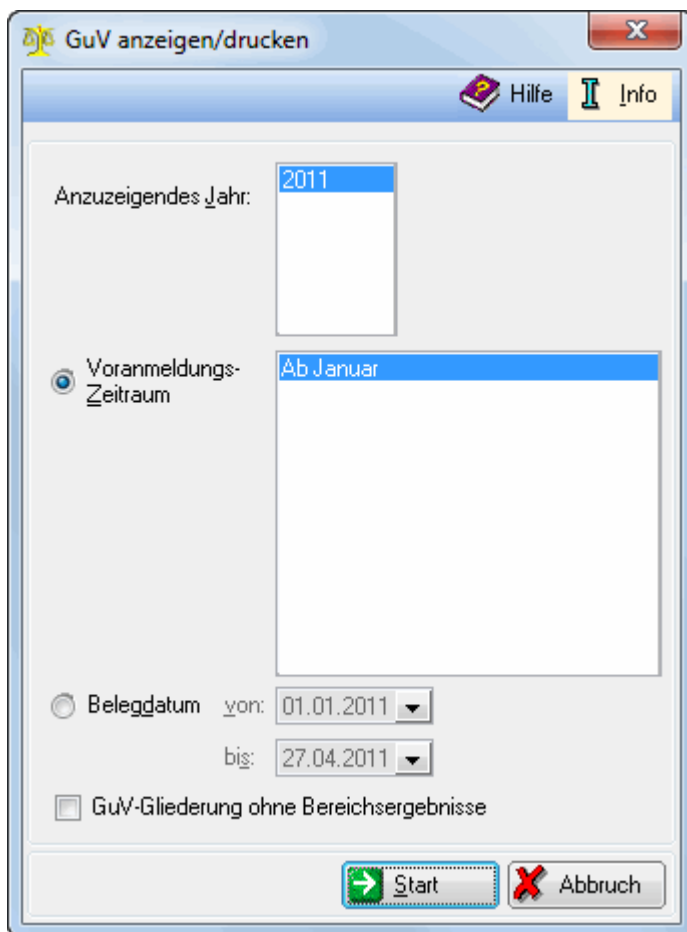
Bei Ausführung von Start, erfolgt die Zusammenführung der gemeinsamen Datenbestände.

Datenpools zusammenführen (FIBU II)

Bilanz anzeigen/drucken			Hilfe	Info
Bilanz zum 13.02.2014				
	Saldo Euro	Vorjahr Euro		
AKTIVA				
Aufwendungen für die Ingangsetzung und Erweiterung des Geschäftsbetriebs	0,00	0,00		
Ausstehende Einlagen auf das gezeichnete Kapital	0,00	0,00		
Anlagevermögen	0,00	0,00		
Immaterielle Vermögensgegenstände	0,00	0,00		
Konzessionen, gewerbliche Schutzrechte und ähnliche Werte sowie Lizenzen an solchen Rechten	0,00	0,00		
Geschäfts- oder Firmenwert	0,00	0,00		
geleistete Anzahlungen	0,00	0,00		
Sachanlagen	0,00	0,00		
Grundstücke, grundstücksgleiche Rechte und Bauten einschließlich der Bauten auf fremden Grundstücken	0,00	0,00		
technische Anlagen und Maschinen	0,00	0,00		
andere Anlagen, Betriebs- und Geschäftsausstattung	0,00	0,00		
geleistete Anzahlungen und Anlagen im Bau	0,00	0,00		
Eigenkapital	0,00	0,00		
<input type="radio"/> Nur Bereiche <input type="radio"/> Bereiche, Posten und Konten <input checked="" type="radio"/> Bereiche und Posten <input type="radio"/> Bereiche, Posten, Konten und Datenpools			Export	Drucken
			OK	Abbruch

In diesem Beispiel werden die Datenpools Hauptpool und PSE gemeinsam ausgewertet. Gemäß der Bilanzgliederung des Startpools wird die Bilanz für den gewählten Zeitraum angezeigt. Die Vorjahreszahlen werden über die Programmfunktion Vorjahreszahlen erfassen übernommen. Die Darstellung Nur Bereiche zeigt nur die oberen Bilanzposten. Dadurch wird die Anzeige übersichtlicher gestaltet. Bei der Darstellung Bereiche und Posten werden alle Bilanzposten angezeigt. Bereiche, Posten und Konten entspricht einem Kontennachweis, da die einzelnen Sachkonten mit ihren Salden angezeigt werden. Bereiche, Posten, Konten und Datenpools zeigt detailliert Sachkonten und Salden des jeweiligen Datenpools.

Zusammenführung von Datenpools - GuV anzeigen / drucken



GuV anzeigen/drucken

Hilfe Info

Anzuzeigendes Jahr: 2011

☒ Voranmeldungs-Zeitraum Ab Januar

☒ Belegdatum von: 01.01.2011 bis: 27.04.2011

☐ GuV-Gliederung ohne Bereichsergebnisse

Start Abbruch

Die GuV wird für alle Datenbestände erstellt, für die unter Daten holen die Aktualisierung der Daten durchgeführt wurde. Das Jahr, für das die GuV erstellt werden soll, wird gewählt. Die hier angegebenen Zeiträume entsprechen den abgeschlossenen Monaten. Stichtage nach dem Belegdatum können selbst definiert werden. Die nicht offiziellen Bereichsergebnisse werden unterdrückt. Mit Start wird die GuV gestartet.

Datenpools zusammenführen (FIBU II)

Gewinn- und Verlustrechnung anzeigen/drucken

Hilfe Info

Gewinn- und Verlustrechnung Ab Januar 2011

	Ertrag €	Aufwand €	Vorjahr €
Betriebsergebnis	26.495,20	0,00	
Umsatzerlöse	6.495,20	0,00	
8410 Erlöse 19% (Hauptpool)	3.930,20	0,00	
8410 Erlöse 19% (Pool: PSE)	2.565,00	0,00	
Summe 8410 Erlöse 19%	6.495,20	0,00	
Erhöhung des Bestands an fertigen und unfertigen Erzeugnissen	0,00	0,00	
Verminderung des Bestands an fertigen und unfertigen Erzeugnissen	0,00	0,00	
andere aktivierte Eigenleistungen	0,00	0,00	
sonstige betriebliche Erträge	30.000,00	0,00	
2700 Sonstige Erträge 0% (Pool: PSE)	30.000,00	0,00	
Summe 2700 Sonstige Erträge 0%	30.000,00	0,00	
Materialaufwand	0,00	0,00	
Aufwendungen für Roh-, Hilfs- und Betriebsstoffe und für bezogene Waren	0,00	0,00	
Aufwendungen für bezogene Leistungen	0,00	0,00	
Personalaufwand	0,00	-10.000,00	

☐ Nur Bereiche
 ☐ Bereiche, Posten und Konten
 ☒ Bereiche, Posten, Konten und Datenpools

Die Gliederung der GuV können Sie in der Programmfunktion Verwaltung unter GuV-Posten bearbeiten ändern.

Gemäss der GuV-Gliederung des Startpools wird hier die GuV für den selektierten Zeitraum angezeigt.

Zusammenführung von Datenpools - Sachkonten-Saldenliste anzeigen

Sachkontensaldenliste anzeigen/drucken

Hilfe Info

Anzuzeigendes Jahr: 2011

Von Konto: 1000 Kasse

Bis Konto: 8410 Erlöse 19%

☒ Vorankmeldungs-Zeitraum: Ab Januar

☐ Belegdatum von: 01.01.2011 bis: 27.04.2011

Start Abbruch

Die Sachkonten-Saldenliste wird für alle Datenbestände erstellt, für die unter Daten holen die Aktualisierung der Daten durchgeführt wurde.

Wählen Sie hier das Jahr, für welches Sie die Sachkonten-Saldenliste erstellen möchten. Hier können Sie die Saldenliste auf einen bestimmten Sachkontenbereich eingrenzen. Die hier angegebenen Zeiträumen entsprechen den abgeschlossenen Monaten. Hier können Sie Stichtage nach dem Belegdatum selbst definieren. Mit Start die Sachkonten-Saldenliste gestartet.

Datenpools zusammenführen (FIBU II)

Sachkontensaldenliste anzeigen/drucken									
Suchen									
Sachkonten-Saldenliste Ab Januar 2014									
Konto	EB Soll	EB Haben	Aktuell Soll	Aktuell Haben	Kumuliert Soll	Kumuliert Haben	Saldo Soll	Saldo Haben	
0027 Software									
0050 Grundstücke und Bauten									
0320 Pkw									
0321 Pkw RA A									
0322 Pkw RA B									
0420 Büroeinrichtung Möbel									
0425 Büroeinrichtung Maschinen									
0450 Einbauten									
0480 GWG									
0630 Darlehen von Kreditinstituten									
0800 Gezeichnetes Kapital									
0860 Gewinnvortrag									
0930 Sonderposten m. Rücklageanteil									
0957 Gewerbesteuerrückstellung									
0963 Körperschaftsteuerrückstellung									
0970 Sonstige Rückstellungen									
0977 Rückstellungen für JA-Kosten									
0980 Aktive Rechnungsabgrenzung									
Kontenbereich 0001-0999	0,00	0,00	0,00	0,00	0,00	0,00	0,00	0,00	
1000 Kasse									
1100 Postbank									
1200 Bank									
1360 Geldtransit									
1361 Auslagen (Sammelkonto)									
1399 Dubiose Zahlungen									
1410 Forderungen (Sammelkonto)									
1451 Forderungen a. Lief. u. Leist.									
1501 Sonst. Vermögensg. RLZ < 1 J.									
Summen	0,00	0,00	104.728,68	104.728,68	104.728,68	104.728,68	52.364,34	52.364,34	
<div> <div>(Alle Beträge in EUR)</div> <div> <input checked="" type="radio"/> Nur Konten <input type="radio"/> Konten und Datenpools </div> <div> <div>Export</div> <div>Drucken</div> <div>OK</div> <div>Abbruch</div> </div> </div>									

Datenpools zusammenführen (FIBU II)

Funktionen im Bearbeitungsbereich

Funktionen in der Abschlussleiste

Weitere Funktionen und Erklärungen
