

E-Akte: Unterschied zwischen den Versionen

Version vom 12. März 2018, 17:58 Uhr (Quelltext anzeigen)
ARuschitzka (Diskussion | Beiträge)
(→E-Korb)
← Zum vorherigen Versionsunterschied

Version vom 11. Juni 2020, 15:49 Uhr (Quelltext anzeigen)
AGörlich (Diskussion | Beiträge)
Zum nächsten Versionsunterschied →

(44 dazwischenliegende Versionen von 4 Benutzern werden nicht angezeigt)

Zeile 3:

–

{{Infobox_4

| Bild =

| Icon = Menüicon_E_Akte.png

| Bildunterschrift = E-Akte

| Kategorie = E-Workflow

| Support-Hotline = 030/43598888

| Support Formular = https://www.ra-micro.de/support/

}}

Zeile 3:

+

{{Infobox_4

| Bild =

| Icon = Menüicon_E_Akte.png|link=

| Bildunterschrift = E-Akte

| Kategorie = E-Workflow

| Support-Hotline = 030 43598 888

| Support Formular = https://www.ra-micro.de/support/

}}

Zeile 54:

–

rect 1116 691 1198 711 [[E-Akte#Drehen|Dreht das Dokument in die angezeigte Richtung. Dies ist vor allem für eingescannte Dokumente oder eingegangene Faxdokumente vorgesehen, deren Original beim Scannen oder Faxen nicht korrekt eingelegt war.]]

rect 1204 689 1256 713 [[E-Akte#OK_2B_Schlie.C3.9Fen|Schließt das Fenster.]]

desc none

</imagemap>

Zeile 54:

+

rect 1116 691 1198 711 [[E-Akte#Drehen|Dreht das Dokument in die angezeigte Richtung. Dies ist vor allem für eingescannte Dokumente oder eingegangene Faxdokumente vorgesehen, deren Original beim Scannen oder Faxen nicht korrekt eingelegt war.]]

rect 1204 689 1256 713 [[E-Akte#OK_2B_Schlie.C3.9Fen|Schließt das Fenster.]]

desc none

</imagemap>

Die "E-Akte" stellt geeignete Funktionalitäten für eine medienbruchfreie Verwendung des "RA-MICRO E-Workflows" zur Verfügung. So wird jegliche Post, die die Kanzlei konventionell - d. h. in Papierform - erreicht, durch aktenbezogenes Scannen in ein digitales Dokument gewandelt. Die zeitaufwändige Bereitstellung von Aktenordnern für den zuständigen Aktensachbearbeiter entfällt. Alle Akten sind in elektronischer Form auf den Kanzleirechnern verfügbar.









E-Akte: Unterschied zwischen den Versionen

<p>Die "E-Akte" stellt geeignete Funktionalitäten für eine medienbruchfreie Verwendung des "RA-MICRO E-Workflows" zur Verfügung. So wird jegliche Post, die die Kanzlei konventionell - d. h. in Papierform - erreicht, durch aktenbezogenes Scannen in ein digitales Dokument gewandelt. Die zeitaufwändige Bereitstellung von Aktenordnern für den zuständigen Aktensachbearbeiter entfällt. Alle Akten sind in elektronischer Form auf den Kanzleirechnern verfügbar.</p>	<p>Der gesamte Mandantenschriftverkehr steht nach Eingabe des Mandantennamens oder der Adressnummer zur Verfügung. Darüber hinaus verfügt die "E-Akte" mit ihren Untermengen auch über ein umfangreiches, aktenbezogenes Dokumentenmanagementsystem mit der Möglichkeit, alle aktenbezogenen Dokumente der "E-Akte", [https://onlinehilfen.ra-micro.de/wiki2/index.php/Druckdateien "Druck-"] und https://onlinehilfen.ra-micro.de/wiki2/index.php/Briefdateien "Briefdateiverwaltung"] sowie der [https://onlinehilfen.ra-micro.de/wiki2/index.php/Dokumente "Dokumentenverwaltung"] zur gemeinsamen Verwaltung anzuzeigen.</p>
<p>Der gesamte Mandantenschriftverkehr steht nach Eingabe des Mandantennamens oder der Adressnummer zur Verfügung. Darüber hinaus verfügt die "E-Akte" mit ihren Untermengen auch über ein umfangreiches, aktenbezogenes Dokumentenmanagementsystem mit der Möglichkeit, alle aktenbezogenen Dokumente der "E-Akte", [https://onlinehilfen.ra-micro.de/wiki2/index.php/Druckdateien "Druck-"] und [https://onlinehilfen.ra-micro.de/wiki2/index.php/Briefdateien "Briefdateiverwaltung"] sowie der [https://onlinehilfen.ra-micro.de/wiki2/index.php/Dokumente "Dokumentenverwaltung"] zur gemeinsamen Verwaltung anzuzeigen.</p>	<p>Die "E-Akte" bietet neben dem aktenbezogenen Einscannen der Eingangspost zahlreiche Möglichkeiten, Dokumente in verschiedenen Dateiformaten aktenbezogen zu speichern, zu verfügen und am Bildschirm in Form eines strukturierten Explorersbaums und/oder als Tabelle anzuzeigen.</p>
<p>Die "E-Akte" bietet neben dem aktenbezogenen Einscannen der Eingangspost zahlreiche Möglichkeiten, Dokumente in verschiedenen Dateiformaten aktenbezogen zu speichern, zu verfügen und am Bildschirm in Form eines strukturierten Explorersbaums und/oder als Tabelle anzuzeigen.</p>	<p>In der "E-Akte" wie auch im [https://onlinehilfen.ra-micro.de/wiki2/index.php/E-Eingangskorb "Postkorb"] besteht die Möglichkeit,</p>
<p>In der "E-Akte" wie auch im [https://onlinehilfen.ra-micro.de/wiki2/index.php/E-Eingangskorb "Postkorb"] besteht die Möglichkeit,</p>	<p>* externe Dokumente, z. B. E-Mails, per Drag & Drop aus dem Outlook-Posteingang auf die Oberfläche der "E-Akte" oder des "Postkorbs" zu ziehen. Anschließend wird automatisch der Dokumentenimport aufgerufen und das Dokument kann einer "E-Akte" und einem [https://onlinehilfen.ra-micro.de/wiki2/index.php/E-Eingangskorb "Postkorb"] zugeordnet werden.</p>
<p>* externe Dokumente, z. B. E-Mails, per Drag & Drop aus dem Outlook-Posteingang auf die Oberfläche der "E-Akte" oder des "Postkorbs" zu ziehen. Anschließend wird automatisch der Dokumentenimport aufgerufen und das Dokument kann einer "E-Akte" und einem [https://onlinehilfen.ra-micro.de/wiki2/index.php/E-Eingangskorb "Postkorb"] zugeordnet werden.</p>	
<p>* Aus- und eingehende E-Mails können über die "RA-MICRO Outlook Datenschnittstelle +" in der "E-Akte" gespeichert werden.</p>	<p>* Aus- und eingehende E-Mails können über die "RA-MICRO Outlook Datenschnittstelle +" in der "E-Akte" gespeichert werden.</p>
<p>* Dokumente aus der Textverarbeitung können vor dem Versand /Druck in der "E-Akte" und im [https://onlinehilfen.ra-micro.de/wiki2/index.php/E-Eingangskorb "Postkorb"] gespeichert werden.</p>	<p>* Dokumente aus der Textverarbeitung können vor dem Versand & Druck in der "E-Akte" und im [https://onlinehilfen.ra-micro.de/wiki2/index.php/E-Eingangskorb "Postkorb"] gespeichert werden.</p>

E-Akte: Unterschied zwischen den Versionen

<p>* Interne Dokumente wie die Telefon- und Aktennotiz werden standardmäßig zur "E-Akte" gespeichert.</p>	
<p>– * Der Eingang elektronischer Dokumente (z. B. extern gescannte Dokumente, Faxe, E-Mails, WebAkten Dokumente und Gerichtspost sowie beA-Nachrichten) wird über den [https://onlinehilfen.ra-micro.de/wiki2/index.php/E-Eingangsfach "Posteingang"] organisiert, zur jeweiligen "E-Akte" gespeichert und an die zuständigen Sachbearbeiter zur weiteren Bearbeitung übermittelt.</p>	<p>+ * Der Eingang elektronischer Dokumente (z. &nbsp;B. extern gescannte Dokumente, Faxe, E-Mails, WebAkten Dokumente und Gerichtspost sowie beA-Nachrichten) wird über den [https://onlinehilfen.ra-micro.de/wiki2/index.php/E-Eingangsfach "Posteingang"] organisiert, zur jeweiligen "E-Akte" gespeichert und an die zuständigen Sachbearbeiter zur weiteren Bearbeitung übermittelt.</p>
<p>– In der "E-Akte" gespeicherte wie auch im [https://onlinehilfen.ra-micro.de/wiki2/index.php/E-Eingangsfach "Posteingang"] oder [https://onlinehilfen.ra-micro.de/wiki2/index.php/E-Eingangskorb "Postkorb"] empfangene "E-Briefe" können per Doppelklick mithilfe der "E-Brief Anzeige" beantwortet werden.</p>	<p>+ In &nbsp;der &nbsp;"E-Akte" gespeicherte wie auch im &nbsp;[https://onlinehilfen.ra-micro.de/wiki2/index.php/E-Eingangsfach "Posteingang"] oder &nbsp;[https://onlinehilfen.ra-micro.de/wiki2/index.php/E-Eingangskorb "Postkorb"] empfangene &nbsp;"E-Briefe" können per &nbsp;Doppelklick mithilfe der &nbsp;"E-Brief &nbsp;Anzeige" beantwortet werden.</p>
<p>– E-Akten und einzelne Dokumente können mit dem "RA-MICRO APP Sender" an mobile Geräte gesendet werden, auf denen der Benutzer die "RA-MICRO APP" verwendet. Mit der im Adressfenster eingerichteten "E-Mandantenpost" kann zum Mandanten ein zuvor verabreiteter Versandweg definiert werden, der programmweit für die elektronische Übermittlung an den betreffenden Mandanten automatisiert zur Verfügung steht. So können einzelne Dokumente und komplette E-Akten z. B. an die "RA-MICRO Mandant APP" weitergeleitet werden und stehen dem Mandanten dort jederzeit mobil zur Verfügung. Beim Senden an die "RA-MICRO Mandant APP" kann ferner ein Übersendungsschreiben beigefügt und zur Akte gespeichert werden.</p>	<p>+ E-Akten und einzelne Dokumente können mit dem "RA-MICRO &nbsp;APP &nbsp;Sender" an mobile Geräte gesendet werden, auf denen der Benutzer die "RA-MICRO &nbsp;APP" verwendet. Mit der im Adressfenster eingerichteten "E-Versand" kann zum Mandanten ein zuvor verabreiteter Versandweg definiert werden, der programmweit für die elektronische Übermittlung an den betreffenden Mandanten automatisiert zur Verfügung steht. So können einzelne Dokumente und komplette E-Akten z. &nbsp;B. an die "RA-MICRO &nbsp;Mandant &nbsp;APP" weitergeleitet werden und stehen dem Mandanten dort jederzeit mobil zur Verfügung. Beim Senden an die "RA-MICRO &nbsp;Mandant &nbsp;APP" kann ferner ein Übersendungsschreiben beigefügt und zur Akte gespeichert werden.</p>
<p>– Zur Bearbeitung auf Windows Mobilgeräten der neuesten Generation, wie dem Microsoft Surface Pro, können die Dokumente oder die komplette "E-Akte" an die "Lokale E-Akte" gesendet werden und stehen dort - auch ausrichtungsabhängig im Lesemodus der "E-Akte" - z. B. bei einem Gerichtstermin, in der vertrauten E-Akten Ansicht zur Verfügung.</p>	<p>+ Zur Bearbeitung auf Windows Mobilgeräten der neuesten Generation, wie dem Microsoft &nbsp;Surface &nbsp;Pro, können die Dokumente oder die komplette "E-Akte" an die "Lokale E-Akte" gesendet werden und stehen dort - auch ausrichtungsabhängig im Lesemodus der "E-Akte" - z. &nbsp;B. bei einem Gerichtstermin, in der vertrauten E-Akten Ansicht zur Verfügung.</p>
<p>– Mit der RA-MICRO Schnittstelle zur "WebAkte" können per Mausclick komplette E-Akten oder auch einzelne Dokumente dem Mandanten, Anwälten und Versicherungen oder im Einzelfall auch der Gegenseite per Internet rund um die Uhr mobil zugänglich gemacht werden. Zusätzlich besteht die Möglichkeit, WebAkten von unterwegs zu bearbeiten und zu erweitern. Mit dem WebAkte Abo verknüpft ist die schnelle Kommunikation mit Kfz- und Rechtsschutzversicherungen. Für die sichere Datenübertragung sorgt modernste SSL 256-Bit-Verschlüsselung und das deutsche TÜV Süd-zertifizierte Rechenzentrum in Nürnberg. Für die Nutzung der "WebAkte"-Schnittstelle in RA-MICRO ist ein WebAkte-Abonnement erforderlich, das über den "RA-MICRO Online Store" abgeschlossen werden kann. Die in der Folge übermittelten Zugangsdaten der Firma e.Consult AG, werden in RA-MICRO in den "E-Workflow Einstellungen" auf der Karteikarte [https://onlinehilfen.ra-micro.de/index.php/WebAkte_(Einstellungen) "WebAkte"] eingetragen und gespeichert.</p>	<p>+ Mit der RA-MICRO &nbsp;Schnittstelle &nbsp;zur &nbsp;"WebAkte" können per &nbsp;Mausclick komplette E-Akten oder auch einzelne Dokumente dem Mandanten, Anwälten und Versicherungen oder im Einzelfall auch der Gegenseite per Internet rund um die Uhr mobil zugänglich gemacht werden. Zusätzlich besteht die Möglichkeit, WebAkten von unterwegs zu bearbeiten und zu erweitern. Mit dem WebAkte Abo verknüpft ist die schnelle Kommunikation mit Kfz- &nbsp;und Rechtsschutzversicherungen. Für die sichere Datenübertragung sorgt modernste SSL 256-Bit-Verschlüsselung und das deutsche TÜV Süd-zertifizierte Rechenzentrum in Nürnberg. Für die Nutzung der &nbsp;"WebAkte" -Schnittstelle in RA-MICRO ist ein WebAkte-Abonnement erforderlich, das über den "RA-MICRO &nbsp;Online &nbsp;Store" abgeschlossen werden kann. Die in der Folge übermittelten Zugangsdaten der Firma &nbsp;e.Consult &nbsp;AG, werden in RA-MICRO in den "E-Workflow &nbsp;Einstellungen" auf der Karteikarte [https://onlinehilfen.ra-micro.de/index.php/WebAkte_(Einstellungen) "WebAkte"] eingetragen und gespeichert.</p>

E-Akte: Unterschied zwischen den Versionen

<p>Die in der "WebAkte" zur Verfügung gestellten Dokumente - Ein- sowie auch Ausgänge - werden in der "E-Akte" im Filter "Ansicht WebAkte" gesammelt dargestellt und ansonsten als Teil der E-Akte Dokumente, gekennzeichnet über den Versandweg-Typ "WebAkte". Als "WebAkte" ausgewiesene Akten werden in der "E-Akte" mit dem WebAkten Symbol  anstelle des Aktensymbols  angezeigt.</p>	<p>Die in der WebAkte zur Verfügung gestellten Dokumente - Ein- sowie auch Ausgänge - werden in der "E-Akte" im Filter Ansicht WebAkte gesammelt dargestellt und ansonsten als Teil der E-Akte Dokumente, gekennzeichnet über den Versandweg-Typ "WebAkte". Als WebAkte ausgewiesene Akten werden in der "E-Akte" mit dem WebAkten Symbol  anstelle des Aktensymbols  angezeigt.</p>
<p>Die Dokumente der "E-Akte" werden in einer Vorschau angezeigt und können - soweit noch nicht ausschließlich als PDF-Datei gespeichert - als Vorlage für weitere Dokumente geöffnet und bearbeitet werden.</p>	<p>Die Dokumente der "E-Akte" werden in einer Vorschau angezeigt und können - soweit noch nicht ausschließlich als PDF-Datei gespeichert - als Vorlage für weitere Dokumente geöffnet und bearbeitet werden.</p>
<p>Für die weitere Bearbeitung von zur "E-Akte" gespeicherten Dokumenten, stehen im Kontextmenü, das bei Rechtshändermäusen auf der rechten und bei Linkshändermäusen auf der linken Maustaste liegt, im "Explorerbaum" und in der "Tabelle" vielfältige Funktionen zur Verfügung; z. B. Versand per E-Brief/E-Mail und an beA, Verschieben und Kopieren, Verfügungen erstellen und Anlagen hinzufügen.</p>	<p>Für die weitere Bearbeitung von zur "E-Akte" gespeicherten Dokumenten, stehen im Kontextmenü, das bei Rechtshändermäusen auf der rechten und bei Linkshändermäusen auf der linken Maustaste liegt, im "Explorerbaum" und in der "Tabelle" vielfältige Funktionen zur Verfügung; z. B. Versand per E-Brief/E-Mail und an beA, Verschieben und Kopieren, Verfügungen erstellen und Anlagen hinzufügen.</p>
<p>Für ein schnelles Wiederauffinden von Dokumenten in besonders umfangreichen Akten ist es vorteilhaft, ihnen bereits beim Speichervorgang zusätzlich zur Bemerkung ein Schlagwort oder /und eine farbige Rubrik zur Kategorisierung zuzuordnen. Eine an die Kanzleianforderungen angepasste Farbgebung führt zu einer verbesserten Übersichtlichkeit in der gesamten "E-Akte" und im https://onlinehilfen.ra-micro.de/wiki2/index.php/E-Eingangskorb "Postkorb") sowie letztendlich im Kanzleialltag zu einem schnelleren Auffinden bestimmter Dokumente. Über die Schaltfläche  können Vorlagen zusätzlich zu den programmseitig gelieferten Vorschlägen im jeweiligen Textfeld bei Vorliegen des Programmrechtes "Standardtexte" selbst erstellt und für die spätere schnelle Auswahl gespeichert werden.</p>	<p>Für ein schnelles Wiederauffinden von Dokumenten in besonders umfangreichen Akten ist es vorteilhaft, ihnen bereits beim Speichervorgang zusätzlich zur Bemerkung ein Schlagwort oder und eine farbige Rubrik zur Kategorisierung zuzuordnen. Eine an die Kanzleianforderungen angepasste Farbgebung führt zu einer verbesserten Übersichtlichkeit in der gesamten "E-Akte" und im https://onlinehilfen.ra-micro.de/wiki2/index.php/E-Eingangskorb "Postkorb") sowie letztendlich im Kanzleialltag zu einem schnelleren Auffinden bestimmter Dokumente. Über die Schaltfläche  können Vorlagen zusätzlich zu den programmseitig gelieferten Vorschlägen im jeweiligen Textfeld bei Vorliegen des Programmrechtes "Standardtexte" selbst erstellt und für die spätere schnelle Auswahl gespeichert werden.</p>
<p> Insbesondere die Bemerkung betreffend ist es empfehlenswert aussagekräftige Bezeichnungen zu finden, da aus der Bemerkung der Dateiname des Dokuments beim elektronischen Versand gebildet wird.</p>	<p> Insbesondere die Bemerkung betreffend ist es empfehlenswert aussagekräftige Bezeichnungen zu finden, da aus der Bemerkung der Dateiname des Dokuments beim elektronischen Versand gebildet wird.</p>
<p>Mit Hilfe der "Volltextsuche" kann gezielt in Textdokumenten gesucht werden. Erweiterte Suchparameter bilden die Dokument-Metadaten wie Schlagwort, Rubrik, Bemerkung, Datum etc. und helfen den Suchbereich weiter einzuzugrenzen.</p>	<p>Mit Hilfe der "Volltextsuche" kann gezielt in Textdokumenten gesucht werden. Erweiterte Suchparameter bilden die Dokument-Metadaten wie Schlagwort, Rubrik, Bemerkung, Datum etc. und helfen den Suchbereich weiter einzuzugrenzen.</p>
<p>Über die Schaltfläche "Aktualisieren" kann die Ansicht der "E-Akte", z. B. bei geänderten Filtern oder nach dem Speichern von Dokumenten aktualisiert werden.</p>	<p>Über die Schaltfläche "Aktualisieren" kann die Ansicht der "E-Akte", z. B. bei geänderten Filtern oder nach dem Speichern von Dokumenten aktualisiert werden.</p>

E-Akte: Unterschied zwischen den Versionen

<p>Damit dem zu bearbeitenden Dokument bzw. den gewünschten Daten in der Vorschau mehr Raum zur Verfügung steht, können der Explorerbaum und die Tabelle, wie auch einzelne Spalten der Tabelle über das Menü "Ansicht" oder durch Auswahl der Funktionen in der Abschlussleiste <code>[[Datei:ekateansichten.ewf.png]]</code> ausgeblendet werden. Über die Schaltfläche <code>[[Datei:pfeilrunter.ewf.png]]</code> kann die Dokumentenvorschau selbst aus- bzw. eingeblendet und gleichzeitig die Tabellenansicht in der Größe angepasst werden.</p>	<p>Damit dem zu bearbeitenden Dokument bzw. den gewünschten Daten in der Vorschau mehr Raum zur Verfügung steht, können der Explorerbaum und die Tabelle, wie auch einzelne Spalten der Tabelle über das Menü "Ansicht" oder durch Auswahl der Funktionen in der Abschlussleiste <code>[[Datei:ekateansichten.ewf.png]]</code> ausgeblendet werden. Über die Schaltfläche <code>[[Datei:pfeilrunter.ewf.png link=]]</code> kann die Dokumentenvorschau selbst aus- bzw. eingeblendet und gleichzeitig die Tabellenansicht in der Größe angepasst werden.</p>
<p>Beim Aufruf der "E-Akte" wird nach Eingabe einer Akten- oder Adressnummer zunächst der Explorerbaum mit allen Dokumenten zur Akte bzw. zum Mandanten gefüllt. Die Ansicht-Optionen sind so voreingestellt, dass die Dokumente aufgelistet werden, die zum jeweiligen Haupt- bzw. Unterordnerknoten gehören, der im Explorerbaum angeklickt wurde.</p>	<p>Beim Aufruf der "E-Akte" wird nach Eingabe einer Akten- oder Adressnummer zunächst der Explorerbaum mit allen Dokumenten zur Akte bzw. zum Mandanten gefüllt. Die Ansicht-Optionen sind so voreingestellt, dass die Dokumente aufgelistet werden, die zum jeweiligen Haupt- bzw. Unterordnerknoten gehören, der im Explorerbaum angeklickt wurde.</p>
<p>Während der Arbeit in der "E-Akte" ist es oftmals notwendig, den <code>[https://onlinehilfen.ra-micro.de/wiki2/index.php/E-Eingangskorb "Postkorb"]</code> parallel einzusehen, oder umgekehrt. Dies ist möglich über den Aufruf "Postkorb" in der Toolbar der "E-Akte".</p>	<p>Während der Arbeit in der "E-Akte" ist es oftmals notwendig, den <code>[https://onlinehilfen.ra-micro.de/wiki2/index.php/E-Eingangskorb "Postkorb"]</code> parallel einzusehen, oder umgekehrt. Dies ist möglich über den Aufruf "Postkorb" in der Toolbar der "E-Akte".</p>
<p><code>[[Datei:birne.fw.png]]</code> Die Darstellung des in der Vorschau angezeigten Dokuments kann in Ausnahmefällen vom Original abweichen, da es sich hierbei um eine Schnellansicht handelt.</p>	<p><code>[[Datei:birne.fw.png link=]]</code> Die Darstellung des in der Vorschau angezeigten Dokuments kann in Ausnahmefällen vom Original abweichen, da es sich hierbei um eine Schnellansicht handelt.</p>
==Funktionen in der Menüleiste==	==Funktionen in der Menüleiste==
===Datei===	===Datei===
====Öffnen====	
<p>Ruft die markierte Datei in dem ihr zugeordneten Programm auf, z. B. einen <code>[https://onlinehilfen.ra-micro.de/wiki2/index.php/E-Brief "E-Brief"]</code> in der "E-Brief Anzeige" oder eine PDF-Datei im "Adobe Reader".</p>	
====Unterordner anlegen====	====<u>Öffnen</u>====
<p>Zur besseren und übersichtlicheren Strukturierung des Explorerbaums in der "E-Akte" können Unterordner angelegt werden. Diese Auswahl ist nur aktiv, wenn im Explorerbaum eine Akte dargestellt und ein bereits angelegter Unterordner oder ein Dokument markiert ist.</p>	
	<p>Ruft die markierte Datei in dem ihr zugeordneten Programm auf, z.&nbsp;B. einen <code>[https://onlinehilfen.ra-micro.de/wiki2/index.php/E-Brief "E-Brief"]</code> in der "E-Brief Anzeige" oder eine PDF-Datei im "Adobe Reader".</p>

E-Akte: Unterschied zwischen den Versionen

		+	
		+	Beim Öffnen eines verschlüsselten Dokuments (Dateiformat .rmc, .enc und Adobe-Verschlüsselung) wird das Fenster "Dokument entschlüsseln" zur Passwortabfrage angezeigt.
		+	Bei korrekter Eingabe des Passwortes und Bestätigung mit "OK + Schließen" wird das Dokument entschlüsselt zur "E-Akte" gespeichert, so dass für dieses Dokument eine Vorschau angezeigt wird. Ein erneutes Öffnen des Dokuments ist ohne Passwordeingabe möglich.
		+	Wird das Fenster "Dokument entschlüsseln" mit "Abbruch + Schließen" beendet, wird die Kennwortabfrage des entsprechenden Programms (z. B. Microsoft Word (kurz MS Word) oder Adobe Reader) aufgerufen. Die Eingabe des Passwortes wirkt sich in diesem Fall nur einmalig auf die Anzeige des Dokuments aus. Das Dokument wird in der "E-Akte", im "Postkorb" und im "E-Akte Fenster" weiterhin verschlüsselt dargestellt.
		+	
		+	====<u>Unterordner anlegen</u>====
		+	
		+	Zur besseren und übersichtlicheren Strukturierung des Explorers in der "E-Akte" können Unterordner angelegt werden. Diese Auswahl ist nur aktiv, wenn im Explorersbaum eine Akte dargestellt und ein bereits angelegter Unterordner oder ein Dokument markiert ist.
-	Die Verwendung von Unterordnern in der "E-Akte" kann über die Einstellung [https://onlinehilfen.ra-micro.de/index.php/E-Akte_Anzeige_(Einstellungen)#Unterordner_verwenden] in den "Einstellungen E-Workflow" für alle RA-MICRO Benutzer deaktiviert werden.	+	Die Verwendung von Unterordnern in der "E-Akte" kann über die Einstellung [https://onlinehilfen.ra-micro.de/index.php/E-Akte_Anzeige_(Einstellungen)#Unterordner_verwenden] in den "Einstellungen E-Workflow" für alle RA-MICRO Benutzer deaktiviert werden.
-	====Einfügen/Importieren====	+	====<u>Einfügen/Importieren</u>====
-	Mithilfe dieser Funktion können auf der Festplatte gespeicherte Dateien in eine "E-Akte" importiert und gespeichert bzw. als Anlagen für ein bereits gespeichertes Anlagen definiert werden.	+	
		+	Mithilfe dieser Funktion können auf der Festplatte gespeicherte Dateien in eine "E-Akte" importiert und gespeichert bzw. als Anlagen für ein bereits gespeichertes Anlagen definiert werden.
	Hauptartikel & rarr; [https://onlinehilfen.ra-micro.de/wiki2/index.php/E-Akte_Dokumentenimport] "E-Akte Dokumentenimport"]		Hauptartikel & rarr; [https://onlinehilfen.ra-micro.de/wiki2/index.php/E-Akte_Dokumentenimport] "E-Akte Dokumentenimport"]
	====Scannen====		====<u>Scannen</u>====

E-Akte: Unterschied zwischen den Versionen

-		+	
-	Die hier enthaltenen Funktionen "Seite, Dokumente" und "Bild" setzen voraus, dass ein Scanner mittels TWAIN-Treiber lokal am Arbeitsplatz installiert ist. Der TWAIN-Treiber wird in den "E-Workflow Einstellungen" im Bereich "Scanner" erkannt und kann benutzerbezogen gespeichert werden.	+	
		+	Die hier enthaltenen Funktionen "Seite, Dokumente" und "Bild" setzen voraus, dass ein Scanner mittels TWAIN-Treiber lokal am Arbeitsplatz installiert ist. Der TWAIN-Treiber wird in den "E-Workflow Einstellungen" im Bereich "Scanner" erkannt und kann benutzerbezogen gespeichert werden.
	Hauptartikel & rarr; [https://onlinehilfen.ra-micro.de/index.php/Karteikarte_Scanner Einstellungen Scanner]		Hauptartikel & rarr; [https://onlinehilfen.ra-micro.de/index.php/Karteikarte_Scanner Einstellungen Scanner]
-	=====Seite=====	+	=====<u>Seite</u>=====
-	Einzelne Seiten werden aktenbezogen eingescannt. Auch wenn der Scanner den Mehrfacheinzug von Seiten unterstützt, wird nur eine Seite eingezogen. Der Speichervorgang wird per "E-Akte Speicherdialog" abgeschlossen.	+	
-	Eingescannt wird in Graustufen bzw. in Schwarz/Weiß.	+	Einzelne Seiten werden aktenbezogen eingescannt. Auch wenn der Scanner den Mehrfacheinzug von Seiten unterstützt, wird nur eine Seite eingezogen. Der Speichervorgang wird per "E-Akte Speicherdialog" abgeschlossen.
		+	Eingescannt wird in Graustufen bzw. in Schwarz/Weiß.
		+	
		+	=====<u>Dokumente</u>=====
		+	
		+	Mit dieser Funktion wird der Mehrfacheinzug durch den Scanner ausgelöst. Um den Dokumentenstapel den verschiedenen Akten zuordnen zu können, sind schwarze Trennseiten zwischen die nach Akten vorsortierten Dokumente zu legen und die E-Workflow-Einstellung [https://onlinehilfen.ra-micro.de/index.php/Karteikarte_Scanner#BlackPageScan "BlackPageScan"] zu aktivieren. Die Dokumente werden eingescannt und anschließend einzeln in der Vorschau der "E-Akte" angezeigt. Hier kann im Dokument geblättert und der Scan geprüft werden. Der Speichervorgang wird per "E-Akte Speicherdialog" abgeschlossen. Hiernach wird das Dokument angezeigt, das dem schwarzen Trennblatt folgt usw. Die Trennblätter selbst werden automatisch herausgefiltert und vom Programm gelöscht.
-	=====Dokumente=====	+	Eingescannt wird in Graustufen bzw. in Schwarz/Weiß.

E-Akte: Unterschied zwischen den Versionen

- ```

graph TD
 subgraph "Dokumentenscannen"
 D1[Mit dieser Funktion wird der Mehrfacheinzug durch den Scanner ausgelöst. Um den Dokumentenstapel den verschiedenen Akten zuordnen zu können, sind schwarze Trennseiten zwischen die nach Akten vorsortierten Dokumente zu legen und die E-Workflow Einstellung [https://onlinehilfen.ra-micro.de/index.php/Karteikarte_Scanner#BlackPageScan "BlackPageScan"] zu aktivieren. Die Dokumente werden eingescannt und anschließend einzeln in der Vorschau der "E-Akte" angezeigt. Hier kann im Dokument geblättert und der Scan geprüft werden. Der Speichervorgang wird per "E-Akte Speicherdialog" abgeschlossen. Hiernach wird das Dokument angezeigt, das dem schwarzen Trennblatt folgt usw. Die Trennblätter selbst werden automatisch herausgefiltert und vom Programm gelöscht.]
 end

 subgraph "Bildscannen"
 B1[Eingescannt wird in Graustufen bzw. in Schwarz/Weiß.]
 B2[====Bild=====]
 B3[Mit dieser Programmfunktion können Bilder einzeln aktenbezogen eingescannt werden.]
 B4[Eingescannt wird farbig oder in Graustufen bzw. in Schwarz/Weiß.]
 B5[====Importieren=====]
 B6[Importieren ist zu nutzen, wenn der Scanner nicht direkt über einen TWAIN-Treiber mit der "E-Akte" verbunden werden kann, sondern das sog. Scan-To-File-Verfahren (Scannen auf Festplatte) verwendet wird. Hierfür ist vorab in den "E-Workflow Einstellungen" auf der Karteikarte "E-Akte" im Bereich "Scanner" unter [https://onlinehilfen.ra-micro.de/index.php/Karteikarte_Scanner#Dokumente_importieren_aus_Verzeichnis "Dokumente importieren aus Verzeichnis"] der Pfad zu dem Ordner festzulegen, in dem die gescannten Dokumente vom Scanner abgelegt werden.]
 B7[Die weitere Funktionalität gestaltet sich analog "Scannen / Dokumente"]
 end

 subgraph "Importieren"
 I1[Importieren ist zu nutzen, wenn der Scanner nicht direkt über einen TWAIN-Treiber mit der "E-Akte" verbunden werden kann, sondern das sog. Scan-To-File-Verfahren (Scannen auf Festplatte) verwendet wird. Hierfür ist vorab in den "E-Workflow Einstellungen" auf der Karteikarte "E-Akte" im Bereich "Scanner" unter [https://onlinehilfen.ra-micro.de/index.php/Karteikarte_Scanner#Dokumente_importieren_aus_Verzeichnis "Dokumente importieren aus Verzeichnis"] der Pfad zu dem Ordner festzulegen, in dem die gescannten Dokumente vom Scanner abgelegt werden.]
 end

 D1 --> B1
 B1 --> B2
 B2 --> B3
 B3 --> B4
 B4 --> B5
 B5 --> B6
 B6 --> I1
 I1 --> B7

```

The diagram illustrates the workflow for scanning documents and images into an E-Akte system. It is organized into three main sections: Document Scanning, Image Scanning, and Importing Documents.

  - Dokumentenscannen (Document Scanning):** This section describes the process of scanning a stack of documents. It involves using the "BlackPageScan" function to activate the scanner, scanning the documents, and then displaying them individually in the "E-Akte" preview. The scanning process is completed via the "E-Akte Speicherdialog" (E-Akte Storage Dialog), after which the documents are displayed in the order they follow the black separator page. The separator pages themselves are automatically filtered out and deleted by the program.
  - Bildscannen (Image Scanning):** This section describes the process of scanning images. It starts with scanning in grayscale or black and white. The scanned image is then displayed in the "E-Akte" preview. The scanning process is completed via the "E-Akte Speicherdialog". The scanned image is then displayed in the order it follows the black separator page. The separator pages themselves are automatically filtered out and deleted by the program.
  - Importieren (Importing):** This section describes the process of importing documents from a scanner. It involves using the "Importieren" function to activate the scanner, scanning the documents, and then displaying them individually in the "E-Akte" preview. The scanning process is completed via the "E-Akte Speicherdialog", after which the documents are displayed in the order they follow the black separator page. The separator pages themselves are automatically filtered out and deleted by the program.



## E-Akte: Unterschied zwischen den Versionen

[illegible]

## E-Akte: Unterschied zwischen den Versionen

|                                                                                                                                                                                                                                                                                                                                                                                                                                                                                                        |                                                                                                                                                                                                                                                                                                                                                                                                                                                                                                                    |
|--------------------------------------------------------------------------------------------------------------------------------------------------------------------------------------------------------------------------------------------------------------------------------------------------------------------------------------------------------------------------------------------------------------------------------------------------------------------------------------------------------|--------------------------------------------------------------------------------------------------------------------------------------------------------------------------------------------------------------------------------------------------------------------------------------------------------------------------------------------------------------------------------------------------------------------------------------------------------------------------------------------------------------------|
| <p>Werden Dokumente und Nachrichten in mehreren "E-Akten" benötigt, kann das Dokument über diese Programmfunktion zu einer weiteren "E-Akte" gespeichert werden. Nach Eingabe der Aktennr. werden in der Ziel - "E-Akte" ggf. vorhandene Unterordner angezeigt. Das Dokument wird in den jeweils ausgewählten Ordner der Akte kopiert oder in die Hauptebene, wenn keine Ordnerauswahl erfolgt. Das ursprüngliche Dokument bleibt in der Quell-Akte erhalten.&lt;br /&gt;</p>                          | <p>Werden Dokumente und Nachrichten in mehreren "E-Akten" benötigt, kann das Dokument über diese Programmfunktion zu einer weiteren "E-Akte" gespeichert werden. Nach Eingabe der Aktennr. werden in der Ziel - "E-Akte" ggf. vorhandene Unterordner angezeigt. Das Dokument wird in den jeweils ausgewählten Ordner der Akte kopiert oder in die Hauptebene, wenn keine Ordnerauswahl erfolgt. Das ursprüngliche Dokument bleibt in der Quell-Akte erhalten.&lt;br /&gt;</p>                                      |
|                                                                                                                                                                                                                                                                                                                                                                                                                                                                                                        |                                                                                                                                                                                                                                                                                                                                                                                                                                                                                                                    |
| - [[Datei:sendenaneaktekanzlei.ewf_II.png]]                                                                                                                                                                                                                                                                                                                                                                                                                                                            | + [[Datei:sendenaneaktekanzlei.ewf.png link=]]                                                                                                                                                                                                                                                                                                                                                                                                                                                                     |
|                                                                                                                                                                                                                                                                                                                                                                                                                                                                                                        |                                                                                                                                                                                                                                                                                                                                                                                                                                                                                                                    |
| - =====E-Brief PDF/komprimiert=====                                                                                                                                                                                                                                                                                                                                                                                                                                                                    | + =====<u>E-Brief PDF/komprimiert</u>=====                                                                                                                                                                                                                                                                                                                                                                                                                                                                         |
| - * ""PDF:"" Fügt alle Dokumente der Akte dem [https://onlinehilfen.ra-micro.de/wiki2/index.php/E-Brief "E-Brief"] als Anlage im PDF-Format hinzu. Je Dokument wird eine PDF-Datei erstellt.                                                                                                                                                                                                                                                                                                           | + <p>                                                                                                                                                                                                                                                                                                                                                                                                                                                                                                              |
| - * ""Komprimiert - PDF/Originalformat:"" Fügt alle Dokumente der Akte dem [https://onlinehilfen.ra-micro.de/wiki2/index.php/E-Brief "E-Brief"] als Anlage in komprimierter Form im PDF- oder wahlweise im Originalformat hinzu. Das komprimierte Archiv wird programmseitig in *.zi_ umbenannt, da ZIP-Dateien oftmals von Sicherheitssoftware als unsicher eingestuft werden. Einen entsprechenden Hinweis für den Empfänger fügt das Programm unter dem Anlagenverzeichnis automatisch hinzu:<br /> | + * <u>PDF:</u></p> Fügt alle Dokumente der Akte dem [https://onlinehilfen.ra-micro.de/wiki2/index.php/E-Brief "E-Brief"] als Anlage im PDF-Format hinzu. Je Dokument wird eine PDF-Datei erstellt.<p>                                                                                                                                                                                                                                                                                                             |
|                                                                                                                                                                                                                                                                                                                                                                                                                                                                                                        | + * <u>Komprimiert - PDF/Originalformat:</u></p> Fügt alle Dokumente der Akte dem [https://onlinehilfen.ra-micro.de/wiki2/index.php/E-Brief "E-Brief"] als Anlage in komprimierter Form im PDF-&nbsp;oder wahlweise im Originalformat hinzu. Das komprimierte Archiv wird programmseitig in *.zi_ umbenannt, da ZIP-Dateien oftmals von Sicherheitssoftware als unsicher eingestuft werden. Einen entsprechenden Hinweis für den Empfänger fügt das Programm unter dem Anlagenverzeichnis automatisch hinzu:<br /> |
|                                                                                                                                                                                                                                                                                                                                                                                                                                                                                                        | +                                                                                                                                                                                                                                                                                                                                                                                                                                                                                                                  |
|                                                                                                                                                                                                                                                                                                                                                                                                                                                                                                        | + [[Datei:hinweis_komprimiert_versenden.png border link=]]                                                                                                                                                                                                                                                                                                                                                                                                                                                         |
|                                                                                                                                                                                                                                                                                                                                                                                                                                                                                                        | + <br />                                                                                                                                                                                                                                                                                                                                                                                                                                                                                                           |
|                                                                                                                                                                                                                                                                                                                                                                                                                                                                                                        | + <br />                                                                                                                                                                                                                                                                                                                                                                                                                                                                                                           |
|                                                                                                                                                                                                                                                                                                                                                                                                                                                                                                        | + Außerdem ist es möglich, PDF-Dateien mittels Verschlüsselung über Adobe als verschlüsselte Anlage zu versenden.                                                                                                                                                                                                                                                                                                                                                                                                  |
|                                                                                                                                                                                                                                                                                                                                                                                                                                                                                                        | + <br />                                                                                                                                                                                                                                                                                                                                                                                                                                                                                                           |
|                                                                                                                                                                                                                                                                                                                                                                                                                                                                                                        | + Hauptartikel &rarr; [https://onlinehilfen.ra-micro.de/index.php/Anlagen_verschl%C3%BCsseln Anlagen verschlüsseln]                                                                                                                                                                                                                                                                                                                                                                                                |
|                                                                                                                                                                                                                                                                                                                                                                                                                                                                                                        |                                                                                                                                                                                                                                                                                                                                                                                                                                                                                                                    |
| - [[Datei:hinweis_komprimiert_versenden.png border]]                                                                                                                                                                                                                                                                                                                                                                                                                                                   | + =====<u>E-Versand</u>=====                                                                                                                                                                                                                                                                                                                                                                                                                                                                                       |
|                                                                                                                                                                                                                                                                                                                                                                                                                                                                                                        |                                                                                                                                                                                                                                                                                                                                                                                                                                                                                                                    |
| - =====E-Mandantenpost=====                                                                                                                                                                                                                                                                                                                                                                                                                                                                            |                                                                                                                                                                                                                                                                                                                                                                                                                                                                                                                    |

## E-Akte: Unterschied zwischen den Versionen

|                   |                                                                                                                                                                                                                                                                                                                                                                                                      |                   |                                                                                                                                                                                                                                                         |
|-------------------|------------------------------------------------------------------------------------------------------------------------------------------------------------------------------------------------------------------------------------------------------------------------------------------------------------------------------------------------------------------------------------------------------|-------------------|---------------------------------------------------------------------------------------------------------------------------------------------------------------------------------------------------------------------------------------------------------|
| -                 |                                                                                                                                                                                                                                                                                                                                                                                                      | +                 | Übermittelt die E-Akten Dokumente über den <b>&amp;nbsp;Versandweg&amp;nbsp;</b> "E-Versand" an den oder die Mandanten der Akte. <br />                                                                                                                 |
| -                 | Übermittelt die E-Akten Dokumente über den Versandweg "E-Mandantenpost" an den oder die Mandanten der Akte. <br />                                                                                                                                                                                                                                                                                   | +                 | Voraussetzungen, die bei Anlage der Mandantenadresse hierfür erfüllt sein müssen:                                                                                                                                                                       |
| -                 | Voraussetzungen, die bei Anlage der Mandantenadresse hierfür erfüllt sein müssen:<br />                                                                                                                                                                                                                                                                                                              | +                 | <br />                                                                                                                                                                                                                                                  |
| -                 | # Verwendung des Kennzeichens "M" für Mandant in der Adresse.                                                                                                                                                                                                                                                                                                                                        | +                 | # Verwendung des Kennzeichens <b>&amp;nbsp;"M"&amp;nbsp;</b> für <b>&amp;nbsp;Man</b> dant in der Adresse.                                                                                                                                              |
| -                 | # Auswahl eines der 4 Versandwege ("E-Mail", [https://onlinehilfen.ra-micro.de/wiki2/index.php/E-Brief "E-Brief"], [https://onlinehilfen.ra-micro.de/wiki2/index.php/WebAkte "WebAkte"], "RA-MICRO MANDANT APP") im Adressfenster zur Mandantenadresse. Der Versand per [https://onlinehilfen.ra-micro.de/wiki2/index.php/E-Brief "E-Brief"] ist auf ver- oder unverschlüsseltem Weg möglich. <br /> | +                 | # Auswahl eines der 4 Versandwege ("E-Mail", [https://onlinehilfen.ra-micro.de/wiki2/index.php/E-Brief "E-Brief"], [https://onlinehilfen.ra-micro.de/wiki2/index.php/WebAkte "WebAkte"], "RA-MICRO MANDANT APP") im Adressfenster zur Mandantenadresse. |
| -                 | Der Versand per "RA-MICRO Mandant APP" erfolgt immer verschlüsselt. Das Passwort ist dem Mandanten mitzuteilen, damit dieser es in seiner App zum Entschlüsseln der Nachrichten speichern kann.<br />                                                                                                                                                                                                | +                 | <br />                                                                                                                                                                                                                                                  |
| -                 | [[Datei:ausschnitt_e_mandantenpost.png]]<br />                                                                                                                                                                                                                                                                                                                                                       | +                 | Der Versand per [https://onlinehilfen.ra-micro.de/wiki2/index.php/E-Brief "E-Brief"] ist auf ver- oder unverschlüsseltem Weg möglich.                                                                                                                   |
| -                 | Der Auswahl in der Adresse entsprechend, werden die Dokumente der Akte versendet. <br />                                                                                                                                                                                                                                                                                                             | +                 | <br />                                                                                                                                                                                                                                                  |
| -                 | Beim Empfang von Akten durch den Mandanten in der "RM MANDANT APP" sind bestimmte interne Dokumente nicht sichtbar. Hierzu gehören:                                                                                                                                                                                                                                                                  | +                 | Der Versand per "RA-MICRO&nbsp;Mandant&nbsp;APP" erfolgt immer verschlüsselt. Das Passwort ist dem Mandanten mitzuteilen, damit dieser es in seiner App zum Entschlüsseln der Nachrichten speichern kann.                                               |
|                   |                                                                                                                                                                                                                                                                                                                                                                                                      | +                 | <br />                                                                                                                                                                                                                                                  |
|                   |                                                                                                                                                                                                                                                                                                                                                                                                      | +                 | [[Datei:ausschnitt_e_mandantenpost.png link=]]                                                                                                                                                                                                          |
|                   |                                                                                                                                                                                                                                                                                                                                                                                                      | +                 | <br />                                                                                                                                                                                                                                                  |
|                   |                                                                                                                                                                                                                                                                                                                                                                                                      | +                 | Der Auswahl in der Adresse entsprechend, werden die Dokumente der Akte versendet.                                                                                                                                                                       |
|                   |                                                                                                                                                                                                                                                                                                                                                                                                      | +                 | <br />                                                                                                                                                                                                                                                  |
|                   |                                                                                                                                                                                                                                                                                                                                                                                                      | +                 | Beim Empfang von Akten durch den Mandanten in der "RA-MICRO&nbsp;MANDANT&nbsp;APP" sind bestimmte interne Dokumente nicht sichtbar. Hierzu gehören:                                                                                                     |
|                   |                                                                                                                                                                                                                                                                                                                                                                                                      |                   |                                                                                                                                                                                                                                                         |
|                   | * Verfügungen                                                                                                                                                                                                                                                                                                                                                                                        |                   | * Verfügungen                                                                                                                                                                                                                                           |
|                   | * Notizen                                                                                                                                                                                                                                                                                                                                                                                            |                   | * Notizen                                                                                                                                                                                                                                               |
| <b>Zeile 183:</b> |                                                                                                                                                                                                                                                                                                                                                                                                      | <b>Zeile 214:</b> |                                                                                                                                                                                                                                                         |
|                   | * Liste der Dokumentenkennzeichen                                                                                                                                                                                                                                                                                                                                                                    |                   | * Liste der Dokumentenkennzeichen                                                                                                                                                                                                                       |
|                   |                                                                                                                                                                                                                                                                                                                                                                                                      |                   |                                                                                                                                                                                                                                                         |
| -                 | ====RA-MICRO APP====                                                                                                                                                                                                                                                                                                                                                                                 | +                 | ====<u>RA-MICRO APP</u>====                                                                                                                                                                                                                             |
|                   |                                                                                                                                                                                                                                                                                                                                                                                                      |                   |                                                                                                                                                                                                                                                         |

## E-Akte: Unterschied zwischen den Versionen

|   |                                                                                                                                                                                                                                                                                                             |   |                                                                                                                                                                                                                                                                                    |
|---|-------------------------------------------------------------------------------------------------------------------------------------------------------------------------------------------------------------------------------------------------------------------------------------------------------------|---|------------------------------------------------------------------------------------------------------------------------------------------------------------------------------------------------------------------------------------------------------------------------------------|
| - | Sendet die Dokumente der "E-Akte" über den [https://onlinehilfen.ra-micro.de/index.php/Go_App_Sender "RA-MICRO APP Sender"] verschlüsselt an einen "RA-MICRO APP" Benutzer bzw. einen "RA-MICRO MANDANT APP" Benutzer.                                                                                      | + |                                                                                                                                                                                                                                                                                    |
|   |                                                                                                                                                                                                                                                                                                             | + | Sendet <b>alle oder</b> die <b>markierten</b> Dokumente der "E-Akte" über den [https://onlinehilfen.ra-micro.de/index.php/Go_App_Sender "RA-MICRO APP Sender"] verschlüsselt an einen "RA-MICRO&nbsp;APP" Benutzer bzw.&nbsp;einen&nbsp;"RA-MICRO&nbsp;MANDANT&nbsp;APP" Benutzer. |
|   |                                                                                                                                                                                                                                                                                                             | + |                                                                                                                                                                                                                                                                                    |
|   |                                                                                                                                                                                                                                                                                                             | + | =====<u>JuraTouch</u>=====                                                                                                                                                                                                                                                         |
|   |                                                                                                                                                                                                                                                                                                             | + |                                                                                                                                                                                                                                                                                    |
|   |                                                                                                                                                                                                                                                                                                             | + | Sendet <b>alle oder die markierten Dokumente der "E-Akte"</b> an&nbsp;die&nbsp;"JuraTouch&nbsp;iPad&nbsp;App".                                                                                                                                                                     |
|   |                                                                                                                                                                                                                                                                                                             | + | Der Versand kann per USB-Kabel über&nbsp;iTunes, per WLAN oder per&nbsp;E-Mail erfolgen.                                                                                                                                                                                           |
|   |                                                                                                                                                                                                                                                                                                             |   |                                                                                                                                                                                                                                                                                    |
| - | =====JuraTouch=====                                                                                                                                                                                                                                                                                         | + | [[Datei:birne.fw.png link=]] Die JuraTouch App <b>steht nicht mehr zum Download zur Verfügung</b> .                                                                                                                                                                                |
| - | Sendet die komplette "E-Akte" an die JuraTouch iPad App.                                                                                                                                                                                                                                                    |   |                                                                                                                                                                                                                                                                                    |
| - | Der Versand kann erfolgen per USB-Kabel über iTunes, per WLAN oder per E-Mail.                                                                                                                                                                                                                              |   |                                                                                                                                                                                                                                                                                    |
|   |                                                                                                                                                                                                                                                                                                             |   |                                                                                                                                                                                                                                                                                    |
| - | [[Datei:birne.fw.png]]Die JuraTouch App steht nicht mehr zum Download zur Verfügung.                                                                                                                                                                                                                        | + | =====<u>mit E-Mail (Originalformat), mit E-Mail (PDF)</u>=====                                                                                                                                                                                                                     |
|   |                                                                                                                                                                                                                                                                                                             |   |                                                                                                                                                                                                                                                                                    |
| - | =====mit E-Mail (Originalformat), mit E-Mail (PDF)=====                                                                                                                                                                                                                                                     | + | Fügt die E-Akten Dokumente einer E-Mail im Original-&nbsp;oder PDF-Format bei.                                                                                                                                                                                                     |
| - | Fügt die <b>gewählten</b> E-Akten Dokumente einer E-Mail im Original- oder PDF-Format bei.                                                                                                                                                                                                                  |   |                                                                                                                                                                                                                                                                                    |
|   |                                                                                                                                                                                                                                                                                                             |   |                                                                                                                                                                                                                                                                                    |
| - | <b>Vor Anzeige des E-Mail-Fensters wird ein Programmfenster zur Auswahl der E-Mail Empfänger aufgerufen, wenn zu den Beteiligtenadressen der Akte eine E-Mail Adresse erfasst wurde. Anderenfalls wird die E-Mail Nachricht direkt aufgerufen, in welcher die Empfängeradresse manuell einzutragen ist.</b> | + | [[Datei:birne.fw.png link=]] Der Versand im Originalformat steht hier zur <b>Verfügung</b> , wenn <b>das gewählte Dokument auch im Original-Format vorliegt</b> .                                                                                                                  |
|   |                                                                                                                                                                                                                                                                                                             |   |                                                                                                                                                                                                                                                                                    |
| - | [[Datei:birne.fw.png]] Der Versand im Originalformat steht hier zur Verfügung, wenn das markierte Dokument auch im Original-Format vorliegt. Liegt sie nur im PDF-Format vor, wird der Versand im Originalformat nicht angeboten.                                                                           | + | <b>Vor dem Aufruf des E-Mail Fensters wird eine Auswahl der E-Mail Adressen angezeigt, die zu den Beteiligtenadressen der Akte erfasst wurden.</b>                                                                                                                                 |
|   |                                                                                                                                                                                                                                                                                                             | + | <b>Sind keine E-Mail Adressen zu den Beteiligtenadressen in der Akte erfasst, wird die E-Mail direkt aufgerufen und die Adresse ist manuell einzutragen.</b>                                                                                                                       |

## E-Akte: Unterschied zwischen den Versionen

|   |   |                                                                                                                                                                                                                                                                                                                                                                                                            |  |
|---|---|------------------------------------------------------------------------------------------------------------------------------------------------------------------------------------------------------------------------------------------------------------------------------------------------------------------------------------------------------------------------------------------------------------|--|
|   |   |                                                                                                                                                                                                                                                                                                                                                                                                            |  |
|   | + |                                                                                                                                                                                                                                                                                                                                                                                                            |  |
|   | + | Außerdem ist es möglich, PDF-Dateien mittels Verschlüsselung über Adobe als verschlüsselte Anlage zu versenden.                                                                                                                                                                                                                                                                                            |  |
|   | + |                                                                                                                                                                                                                                                                                                                                                                                                            |  |
|   | + | Hauptartikel &rarr; [https://onlinehilfen.ra-micro.de/index.php/Anlagen_verschl%C3%BCsseln Anlagen verschlüsseln]                                                                                                                                                                                                                                                                                          |  |
|   |   |                                                                                                                                                                                                                                                                                                                                                                                                            |  |
|   |   | ===Ansicht===                                                                                                                                                                                                                                                                                                                                                                                              |  |
| - |   | ====Vollbildmodus====                                                                                                                                                                                                                                                                                                                                                                                      |  |
| - |   | Zeigt die "E-Akte" im Vollbildmodus an.                                                                                                                                                                                                                                                                                                                                                                    |  |
|   |   |                                                                                                                                                                                                                                                                                                                                                                                                            |  |
| - |   | [[Datei:birne.fw.png]] Diese Option sollte nicht aktiviert werden, wenn grundsätzlich die Möglichkeit bestehen soll, die Fenstergröße zu ändern, falls z. B. ein zweiter Monitor genutzt wird.                                                                                                                                                                                                             |  |
|   | + | ====<u>Vollbildmodus</u>====                                                                                                                                                                                                                                                                                                                                                                               |  |
|   | + |                                                                                                                                                                                                                                                                                                                                                                                                            |  |
|   | + | Zeigt die&nbsp;"E-Akte" im Vollbildmodus an.                                                                                                                                                                                                                                                                                                                                                               |  |
|   | + |                                                                                                                                                                                                                                                                                                                                                                                                            |  |
|   | + | [[Datei:birne.fw.png link=]] Diese Option sollte nicht aktiviert werden, wenn grundsätzlich die Möglichkeit bestehen soll, die Fenstergröße zu ändern, falls z.&nbsp;B. ein zweiter Monitor genutzt wird.                                                                                                                                                                                                  |  |
|   | + |                                                                                                                                                                                                                                                                                                                                                                                                            |  |
|   | + | ====<u>Aktenvorblatt immer oben</u>====                                                                                                                                                                                                                                                                                                                                                                    |  |
|   | + |                                                                                                                                                                                                                                                                                                                                                                                                            |  |
|   | + | Das Aktenvorblatt wird beim Druck automatisch in&nbsp;der&nbsp;"E-Akte" gespeichert. In der Papierhandakte bildet es zumeist das Deckblatt. Um dies in der "E-Akte" ebenfalls abzubilden, ist "Aktenvorblatt immer oben" zu wählen. Alle weiteren Dokumente werden dahinter in der unter [https://onlinehilfen.ra-micro.de/index.php/E-Akte#Ansicht "Ansicht"] eingestellten Sortierreihenfolge angezeigt. |  |
|   | + |                                                                                                                                                                                                                                                                                                                                                                                                            |  |
|   | + | ====<u>Explorerbaum</u>====                                                                                                                                                                                                                                                                                                                                                                                |  |
|   | + |                                                                                                                                                                                                                                                                                                                                                                                                            |  |
|   | + | ====<u>Beteiligter, Bemerkung, Druckdateinummer</u>====                                                                                                                                                                                                                                                                                                                                                    |  |
|   | + |                                                                                                                                                                                                                                                                                                                                                                                                            |  |

## E-Akte: Unterschied zwischen den Versionen

|   |                                                                                                                                                                                                                                                                                                               |   |                                                       |  |                                                                                                                                                                                                                                                                                                                 |
|---|---------------------------------------------------------------------------------------------------------------------------------------------------------------------------------------------------------------------------------------------------------------------------------------------------------------|---|-------------------------------------------------------|--|-----------------------------------------------------------------------------------------------------------------------------------------------------------------------------------------------------------------------------------------------------------------------------------------------------------------|
|   |                                                                                                                                                                                                                                                                                                               |   |                                                       |  | Mit den Optionen "Beteiligter", "Bemerkung" und "Druckdateinummer" kann bestimmt werden, welche zusätzlichen Metadaten zum Dokument im "Explorerbaum" eingeblendet werden sollen.                                                                                                                               |
|   |                                                                                                                                                                                                                                                                                                               |   |                                                       |  |                                                                                                                                                                                                                                                                                                                 |
| - | ====Aktenvorblatt immer oben====                                                                                                                                                                                                                                                                              | + | ====<u>Iconspalte</u>====                             |  |                                                                                                                                                                                                                                                                                                                 |
| - | Das Aktenvorblatt wird beim Druck automatisch in der "E-Akte" gespeichert. In der Papierhandakte bildet es zumeist das Deckblatt. Um dies in der "E-Akte" ebenfalls abzubilden, ist "Aktenvorblatt immer oben" zu wählen. Alle weiteren Dokumente werden dahinter in chronologischer Reihenfolge einsortiert. |   |                                                       |  |                                                                                                                                                                                                                                                                                                                 |
|   |                                                                                                                                                                                                                                                                                                               |   |                                                       |  |                                                                                                                                                                                                                                                                                                                 |
| - | ====Explorerbaum====                                                                                                                                                                                                                                                                                          | + | ====<u>Speicherformat (was), Dokumentenkürzel</u>==== |  |                                                                                                                                                                                                                                                                                                                 |
| - | ====Beteiligter, Bemerkung, Druckdateinummer====                                                                                                                                                                                                                                                              |   |                                                       |  |                                                                                                                                                                                                                                                                                                                 |
| - | Mit den Optionen "Beteiligter", "Bemerkung" und "Druckdateinummer" kann bestimmt werden, welche zusätzlichen Metadaten zum Dokument im "Explorerbaum" eingeblendet werden sollen.                                                                                                                             |   |                                                       |  |                                                                                                                                                                                                                                                                                                                 |
|   |                                                                                                                                                                                                                                                                                                               |   |                                                       |  |                                                                                                                                                                                                                                                                                                                 |
| - | ====Iconspalte====                                                                                                                                                                                                                                                                                            | + |                                                       |  | Mit diesen Optionen können zur weiteren Information Bildsymbole in Form einer Iconspalte im "Explorerbaum" eingeblendet werden, die Aufschluss über das "Speicherformat (was)" und das "Dokumentenkürzel (DKz)" geben. Voreingestellt ist die Option "Speicherformat (was)".                                    |
| - | ====Speicherformat (was), Dokumentenkürzel====                                                                                                                                                                                                                                                                |   |                                                       |  |                                                                                                                                                                                                                                                                                                                 |
| - | Mit diesen Optionen können zur weiteren Information Bildsymbole in Form einer Iconspalte im "Explorerbaum" eingeblendet werden, die Aufschluss über das "Speicherformat (was)" und das "Dokumentenkürzel (DKz)" geben. Voreingestellt ist die Option "Speicherformat (was)".                                  |   |                                                       |  |                                                                                                                                                                                                                                                                                                                 |
|   |                                                                                                                                                                                                                                                                                                               |   |                                                       |  |                                                                                                                                                                                                                                                                                                                 |
|   | Informationen zur Bedeutung der Icons können in der Legende eingesehen werden.                                                                                                                                                                                                                                |   |                                                       |  | Informationen zur Bedeutung der Icons können in der Legende eingesehen werden.                                                                                                                                                                                                                                  |
|   |                                                                                                                                                                                                                                                                                                               |   |                                                       |  |                                                                                                                                                                                                                                                                                                                 |
| - | [[Datei:birne.fw.png]] Die Verwendung von Dokumentenkürzeln ist nur möglich, wenn in den "E-Workflow Einstellungen" auf der Karteikarte "E-Akte" die Einstellung [https://onlinehilfen.ra-micro.de/index.php/E-Akte_Anzeige_(Einstellungen)#Classic_Icon_Ansicht "Classic Icon Ansicht"] nicht aktiv ist.     | + |                                                       |  | [[Datei:birne.fw.png link=]] Die Verwendung von Dokumentenkürzeln ist nur möglich, wenn in den "E-Workflow Einstellungen" auf der Karteikarte "E-Akte" die Einstellung [https://onlinehilfen.ra-micro.de/index.php/E-Akte_Anzeige_(Einstellungen)#Classic_Icon_Ansicht "Classic Icon Ansicht"] nicht aktiv ist. |
|   |                                                                                                                                                                                                                                                                                                               | + |                                                       |  |                                                                                                                                                                                                                                                                                                                 |
|   |                                                                                                                                                                                                                                                                                                               | + | ====<u>Schriftgröße auswählen</u>====                 |  |                                                                                                                                                                                                                                                                                                                 |
|   |                                                                                                                                                                                                                                                                                                               | + |                                                       |  |                                                                                                                                                                                                                                                                                                                 |

## E-Akte: Unterschied zwischen den Versionen

|   |                                                                                                                                                                                                           |   |                                                                                                                                                                                                                 |
|---|-----------------------------------------------------------------------------------------------------------------------------------------------------------------------------------------------------------|---|-----------------------------------------------------------------------------------------------------------------------------------------------------------------------------------------------------------------|
|   |                                                                                                                                                                                                           |   | <p>+ Ermöglicht zur besseren Lesbarkeit - wie in der "Tabelle" - die individuelle Schriftgrößenanpassung im Explorerbaum". Eine gesonderte Änderung von Betriebssystemeinstellungen ist nicht erforderlich.</p> |
|   |                                                                                                                                                                                                           |   |                                                                                                                                                                                                                 |
|   |                                                                                                                                                                                                           |   | <p>+ [[Datei:Schriftgröße.png link=]]</p>                                                                                                                                                                       |
|   |                                                                                                                                                                                                           |   |                                                                                                                                                                                                                 |
|   |                                                                                                                                                                                                           |   | <p>+ =====&lt;u&gt;Tabelle&lt;/u&gt;=====</p>                                                                                                                                                                   |
|   |                                                                                                                                                                                                           |   |                                                                                                                                                                                                                 |
|   |                                                                                                                                                                                                           |   | <p>+ =====&lt;u&gt;Tabelle links unten&lt;/u&gt;=====</p>                                                                                                                                                       |
|   |                                                                                                                                                                                                           |   |                                                                                                                                                                                                                 |
|   |                                                                                                                                                                                                           |   | <p>+ Hier kann eingestellt werden, dass die "Tabelle" unter dem Explorerbaum" angezeigt wird.</p>                                                                                                               |
|   |                                                                                                                                                                                                           |   |                                                                                                                                                                                                                 |
| - | =====Schriftgröße auswählen=====                                                                                                                                                                          | + | =====<u>Tabelle links/ganze Seite</u>=====                                                                                                                                                                      |
|   |                                                                                                                                                                                                           |   |                                                                                                                                                                                                                 |
| - | Ermöglicht zur besseren Lesbarkeit - wie in der "Tabelle" - die individuelle Schriftgrößenanpassung im Explorerbaum". Eine gesonderte Änderung von Betriebssystemeinstellungen ist nicht erforderlich.    | + | Hier kann eingestellt werden, dass die "Tabelle" links anstelle des Explorerbaums" angezeigt wird. Die "Tabelle" kann über die Schaltfläche [[Datei:tabellebtn.ewf.png link=]] über die Vorschau gelegt werden. |
|   |                                                                                                                                                                                                           |   |                                                                                                                                                                                                                 |
| - | [[Datei:Schriftgröße.png]]                                                                                                                                                                                | + | =====<u>Tabelle rechts/oben</u>=====                                                                                                                                                                            |
|   |                                                                                                                                                                                                           |   |                                                                                                                                                                                                                 |
| - | =====Tabelle=====                                                                                                                                                                                         | + | Hier kann eingestellt werden, dass die "Tabelle" rechts/oben angezeigt wird.                                                                                                                                    |
| - | =====Tabelle links unten=====                                                                                                                                                                             |   |                                                                                                                                                                                                                 |
| - | Hier kann eingestellt werden, dass die "Tabelle" unter dem Explorerbaum" angezeigt wird.                                                                                                                  |   |                                                                                                                                                                                                                 |
|   |                                                                                                                                                                                                           |   |                                                                                                                                                                                                                 |
| - | =====Tabelle links/ganze Seite=====                                                                                                                                                                       | + | =====<u>Tabelle zeigt nur Ordnerinhalt</u>=====                                                                                                                                                                 |
| - | Hier kann eingestellt werden, dass die "Tabelle" links anstelle des Explorerbaums" angezeigt wird. Die "Tabelle" kann über die Schaltfläche [[Datei:tabellebtn.ewf.png]] über die Vorschau gelegt werden. |   |                                                                                                                                                                                                                 |
|   |                                                                                                                                                                                                           |   |                                                                                                                                                                                                                 |
| - | =====Tabelle rechts/oben=====                                                                                                                                                                             | + | In der "Tabelle" werden nur die Dokumente angezeigt, die sich im markierten Ordner/Unterordner befinden. Diese Option ist voreingestellt.                                                                       |

## E-Akte: Unterschied zwischen den Versionen

|   |                                                                                                                                                                                                         |   |                                                                                                                                                                                                         |
|---|---------------------------------------------------------------------------------------------------------------------------------------------------------------------------------------------------------|---|---------------------------------------------------------------------------------------------------------------------------------------------------------------------------------------------------------|
| - | Hier kann eingestellt werden, dass die "Tabelle" rechts oben angezeigt wird.                                                                                                                            |   |                                                                                                                                                                                                         |
| - | ====Tabelle zeigt nur Ordnerinhalt====                                                                                                                                                                  | + | Bei abgewählter Option werden alle Dokumente unabhängig vom markierten Ordner in der "Tabelle" aufgeführt.                                                                                              |
| - | In der "Tabelle" werden nur die Dokumente angezeigt, die sich im markierten "Ordner/Unterordner" befinden. Diese Option ist voreingestellt.                                                             |   |                                                                                                                                                                                                         |
| - | Bei abgewählter Option werden alle Dokumente unabhängig vom markierten Ordner in der "Tabelle" aufgeführt.                                                                                              | + | ====<u>Tabellenspalten</u>====                                                                                                                                                                          |
| - | ====Tabellenspalten====                                                                                                                                                                                 | + | Über "Tabellenspalten" kann festgelegt werden, welche Spalten in der "Tabelle" angezeigt werden. Diese Einstellungen wirken benutzerbezogen.                                                            |
| - | Über "Tabellenspalten" kann festgelegt werden, welche Spalten in der "Tabelle" angezeigt werden. Diese Einstellungen wirken benutzerbezogen.                                                            | + | [[Datei:tabellenspalten_menue.png link=]]                                                                                                                                                               |
| - | [[Datei:tabellenspalten_menue.png]]                                                                                                                                                                     | + | ====<u>Schriftgröße auswählen</u>====                                                                                                                                                                   |
| - | ====Schriftgröße auswählen====                                                                                                                                                                          | + | Ermöglicht zur besseren Lesbarkeit - wie im "Explorerbaum" - die individuelle Schriftgrößenanpassung in der "Tabelle". Eine gesonderte Änderung von Betriebssystemeinstellungen ist nicht erforderlich. |
| - | Ermöglicht zur besseren Lesbarkeit - wie im "Explorerbaum" - die individuelle Schriftgrößenanpassung in der "Tabelle". Eine gesonderte Änderung von Betriebssystemeinstellungen ist nicht erforderlich. | + | [[Datei:Schriftgröße.png link=]]                                                                                                                                                                        |
| - | [[Datei:Schriftgröße.png]]                                                                                                                                                                              | + | ====<u>Sortierung</u>====                                                                                                                                                                               |
|   |                                                                                                                                                                                                         | + |                                                                                                                                                                                                         |
|   |                                                                                                                                                                                                         | + | Über diese benutzerbezogene Einstellung kann die Sortierung der angezeigten Dokumente festgelegt werden.                                                                                                |
|   |                                                                                                                                                                                                         | + |                                                                                                                                                                                                         |
|   |                                                                                                                                                                                                         | + | [[Datei:E_Akte_An_sicht_Sortierung.png link=]]                                                                                                                                                          |
|   |                                                                                                                                                                                                         |   |                                                                                                                                                                                                         |



## E-Akte: Unterschied zwischen den Versionen

|                                                                                                                                                                                                                                                                                                                 |                                                                                                                                                                                                                                                                                                                                 |
|-----------------------------------------------------------------------------------------------------------------------------------------------------------------------------------------------------------------------------------------------------------------------------------------------------------------|---------------------------------------------------------------------------------------------------------------------------------------------------------------------------------------------------------------------------------------------------------------------------------------------------------------------------------|
| ===E-Akte===                                                                                                                                                                                                                                                                                                    | ===E-Akte===                                                                                                                                                                                                                                                                                                                    |
|                                                                                                                                                                                                                                                                                                                 |                                                                                                                                                                                                                                                                                                                                 |
| [https://onlinehilfen.ra-micro.de/wiki2/index.php/E-Akte#Allgemeines Allgemein]                                                                                                                                                                                                                                 | [https://onlinehilfen.ra-micro.de/wiki2/index.php/E-Akte#Allgemeines Allgemein]                                                                                                                                                                                                                                                 |
|                                                                                                                                                                                                                                                                                                                 |                                                                                                                                                                                                                                                                                                                                 |
| ===Druckdateien===                                                                                                                                                                                                                                                                                              | ===Druckdateien===                                                                                                                                                                                                                                                                                                              |
|                                                                                                                                                                                                                                                                                                                 |                                                                                                                                                                                                                                                                                                                                 |
| Hauptartikel &rarr; [https://onlinehilfen.ra-micro.de/wiki2/index.php/Druckdateien Druckdateien]                                                                                                                                                                                                                | Hauptartikel &rarr; [https://onlinehilfen.ra-micro.de/wiki2/index.php/Druckdateien Druckdateien]                                                                                                                                                                                                                                |
|                                                                                                                                                                                                                                                                                                                 |                                                                                                                                                                                                                                                                                                                                 |
| ===Briefdateien===                                                                                                                                                                                                                                                                                              | ===Briefdateien===                                                                                                                                                                                                                                                                                                              |
|                                                                                                                                                                                                                                                                                                                 |                                                                                                                                                                                                                                                                                                                                 |
| Hauptartikel &rarr; [https://onlinehilfen.ra-micro.de/wiki2/index.php/Briefdateien Briefdateien]                                                                                                                                                                                                                | Hauptartikel &rarr; [https://onlinehilfen.ra-micro.de/wiki2/index.php/Briefdateien Briefdateien]                                                                                                                                                                                                                                |
|                                                                                                                                                                                                                                                                                                                 |                                                                                                                                                                                                                                                                                                                                 |
| ===Dokumente===                                                                                                                                                                                                                                                                                                 | ===Dokumente===                                                                                                                                                                                                                                                                                                                 |
|                                                                                                                                                                                                                                                                                                                 |                                                                                                                                                                                                                                                                                                                                 |
| Hauptartikel &rarr; [https://onlinehilfen.ra-micro.de/wiki2/index.php/Dokumente Dokumente]                                                                                                                                                                                                                      | Hauptartikel &rarr; [https://onlinehilfen.ra-micro.de/wiki2/index.php/Dokumente Dokumente]                                                                                                                                                                                                                                      |
|                                                                                                                                                                                                                                                                                                                 |                                                                                                                                                                                                                                                                                                                                 |
| ===Alle Dokumente===                                                                                                                                                                                                                                                                                            | ===Alle Dokumente===                                                                                                                                                                                                                                                                                                            |
|                                                                                                                                                                                                                                                                                                                 |                                                                                                                                                                                                                                                                                                                                 |
| - <b>[[Datei:plus_ewf.png]]</b>                                                                                                                                                                                                                                                                                 |                                                                                                                                                                                                                                                                                                                                 |
|                                                                                                                                                                                                                                                                                                                 |                                                                                                                                                                                                                                                                                                                                 |
| - Zeigt akten- oder adressbezogen alle Dokumente aus der "E-Akte", der [https://onlinehilfen.ra-micro.de/wiki2/index.php/Druckdateien Druck-], [https://onlinehilfen.ra-micro.de/wiki2/index.php/Briefdateien Brief-] und [https://onlinehilfen.ra-micro.de/wiki2/index.php/Dokumente Dokumentenverwaltung] an. | <b>[[Datei:plus_ewf.png link=]]</b>                                                                                                                                                                                                                                                                                             |
|                                                                                                                                                                                                                                                                                                                 |                                                                                                                                                                                                                                                                                                                                 |
|                                                                                                                                                                                                                                                                                                                 | Zeigt akten- <b>&amp;nbsp;</b> oder adressbezogen alle Dokumente aus der "E-Akte", der [https://onlinehilfen.ra-micro.de/wiki2/index.php/Druckdateien Druck-], [https://onlinehilfen.ra-micro.de/wiki2/index.php/Briefdateien Brief-] und [https://onlinehilfen.ra-micro.de/wiki2/index.php/Dokumente Dokumentenverwaltung] an. |
|                                                                                                                                                                                                                                                                                                                 |                                                                                                                                                                                                                                                                                                                                 |
|                                                                                                                                                                                                                                                                                                                 | <b>===Lokale&amp;nbsp;E-Akte===</b>                                                                                                                                                                                                                                                                                             |
|                                                                                                                                                                                                                                                                                                                 |                                                                                                                                                                                                                                                                                                                                 |
| <b>===Lokale E-Akte===</b>                                                                                                                                                                                                                                                                                      |                                                                                                                                                                                                                                                                                                                                 |

E-Akte: Unterschied zwischen den Versionen

|   |                                                                                                                                                                              |   |                                                                                                                                                                              |
|---|------------------------------------------------------------------------------------------------------------------------------------------------------------------------------|---|------------------------------------------------------------------------------------------------------------------------------------------------------------------------------|
| - | <div></div> <div>Hauptartikel &amp;rarr; [https://onlinehilfen.ra-micro.de/wiki2/index.php/Lokale_E-Akte Lokale E-Akte]</div> <div></div> <div>===WebAkte===</div>           |   | <div>Hauptartikel &amp;rarr; [https://onlinehilfen.ra-micro.de/wiki2/index.php/Lokale_E-Akte Lokale E-Akte]</div> <div></div> <div>===WebAkte===</div>                       |
|   |                                                                                                                                                                              | + | <div></div>                                                                                                                                                                  |
|   | <div>Hauptartikel &amp;rarr; [https://onlinehilfen.ra-micro.de/wiki2/index.php/WebAkte WebAkte]</div> <div></div> <div>===Einstellungen===</div>                             |   | <div>Hauptartikel &amp;rarr; [https://onlinehilfen.ra-micro.de/wiki2/index.php/WebAkte WebAkte]</div> <div></div> <div>===Einstellungen===</div>                             |
|   |                                                                                                                                                                              | + | <div></div>                                                                                                                                                                  |
|   | <div>Hauptartikel &amp;rarr; [https://onlinehilfen.ra-micro.de/index.php/E-Workflow_(Einstellungen) E-Workflow Einstellungen]</div> <div></div> <div>===Posteingang===</div> |   | <div>Hauptartikel &amp;rarr; [https://onlinehilfen.ra-micro.de/index.php/E-Workflow_(Einstellungen) E-Workflow Einstellungen]</div> <div></div> <div>===Posteingang===</div> |
|   |                                                                                                                                                                              | + | <div></div>                                                                                                                                                                  |
|   | <div>Der [https://onlinehilfen.ra-micro.de/wiki2/index.php/E-Eingangsfach Posteingang] öffnet sich.</div> <div></div> <div>===Postkorb===</div>                              |   | <div>Der [https://onlinehilfen.ra-micro.de/wiki2/index.php/E-Eingangsfach Posteingang] öffnet sich.</div> <div></div> <div>===Postkorb===</div>                              |
|   |                                                                                                                                                                              | + | <div></div>                                                                                                                                                                  |
|   | <div>Der [https://onlinehilfen.ra-micro.de/wiki2/index.php/E-Eingangskorb Postkorb] öffnet sich.</div> <div></div> <div>===Drucken===</div>                                  |   | <div>Der [https://onlinehilfen.ra-micro.de/wiki2/index.php/E-Eingangskorb Postkorb] öffnet sich.</div> <div></div> <div>===Drucken===</div>                                  |
|   |                                                                                                                                                                              | + | <div></div>                                                                                                                                                                  |
|   | <div>Hauptartikel &amp;rarr; [https://onlinehilfen.ra-micro.de/wiki2/index.php/Drucken Drucken]</div> <div></div> <div>===Verfügung===</div>                                 |   | <div>Hauptartikel &amp;rarr; [https://onlinehilfen.ra-micro.de/wiki2/index.php/Drucken Drucken]</div> <div></div> <div>===Verfügung===</div>                                 |
|   |                                                                                                                                                                              | + | <div></div>                                                                                                                                                                  |
|   | <div>Hauptartikel &amp;rarr; [https://onlinehilfen.ra-micro.de/wiki2/index.php/Verf%C3%BCgung Verfügung]</div> <div></div>                                                   |   | <div>Hauptartikel &amp;rarr; [https://onlinehilfen.ra-micro.de/wiki2/index.php/Verf%C3%BCgung Verfügung]</div> <div></div>                                                   |

Zeile 294:

Zeile 363:

## E-Akte: Unterschied zwischen den Versionen

|                                                                                                                                                                                                                                                                                                        |                                                                                                                                                                                                                                                                                                        |
|--------------------------------------------------------------------------------------------------------------------------------------------------------------------------------------------------------------------------------------------------------------------------------------------------------|--------------------------------------------------------------------------------------------------------------------------------------------------------------------------------------------------------------------------------------------------------------------------------------------------------|
|                                                                                                                                                                                                                                                                                                        |                                                                                                                                                                                                                                                                                                        |
| ===Aktenummernfeld===                                                                                                                                                                                                                                                                                  | ===Aktenummernfeld===                                                                                                                                                                                                                                                                                  |
|                                                                                                                                                                                                                                                                                                        | +                                                                                                                                                                                                                                                                                                      |
| Dient der Erfassung der Aktennummer.                                                                                                                                                                                                                                                                   | Dient der Erfassung der Aktennummer.                                                                                                                                                                                                                                                                   |
|                                                                                                                                                                                                                                                                                                        |                                                                                                                                                                                                                                                                                                        |
| <b>Zeile 299:</b>                                                                                                                                                                                                                                                                                      | <b>Zeile 369:</b>                                                                                                                                                                                                                                                                                      |
|                                                                                                                                                                                                                                                                                                        |                                                                                                                                                                                                                                                                                                        |
| ===Mandantenfeld===                                                                                                                                                                                                                                                                                    | ===Mandantenfeld===                                                                                                                                                                                                                                                                                    |
| – <b>Dient der Eingabe eines Mandantennamens aus der Aktenkurzbezeichnung bzw. der Adressnummer eines Mandanten, um die in der "E-Akte" gespeicherten Dokumente mandantenbezogen und nach Akten sortiert im "Explorerbaum" und in der "Tabelle" anzuzeigen.</b>                                        |                                                                                                                                                                                                                                                                                                        |
|                                                                                                                                                                                                                                                                                                        |                                                                                                                                                                                                                                                                                                        |
| – <b>[[Datei:birne.fw.png]] Soll die mandantenbezogene Ansicht auf bestimmte Sachbearbeiter eingeschränkt werden, sind in der Auswahlliste "SB" durch "Ankreuzen" die betreffenden Sachbearbeiter zu wählen.</b>                                                                                       | – <b>Dient der Eingabe eines Mandantennamens aus der Aktenkurzbezeichnung bzw. der Adressnummer eines Mandanten, um die in der "E-Akte" gespeicherten Dokumente mandantenbezogen und nach Akten sortiert im "Explorerbaum" und in der "Tabelle" anzuzeigen.</b>                                        |
|                                                                                                                                                                                                                                                                                                        | +                                                                                                                                                                                                                                                                                                      |
|                                                                                                                                                                                                                                                                                                        | +                                                                                                                                                                                                                                                                                                      |
|                                                                                                                                                                                                                                                                                                        | – <b>[[Datei:birne.fw.png link=]] Soll die mandantenbezogene Ansicht auf bestimmte Sachbearbeiter eingeschränkt werden, sind in der Auswahlliste "SB" durch "Ankreuzen" die betreffenden Sachbearbeiter zu wählen.</b>                                                                                 |
|                                                                                                                                                                                                                                                                                                        | +                                                                                                                                                                                                                                                                                                      |
|                                                                                                                                                                                                                                                                                                        |                                                                                                                                                                                                                                                                                                        |
| Hauptartikel &rarr; [https://onlinehilfen.ra-micro.de/wiki2/index.php/Aktencontrol Aktencontrol]                                                                                                                                                                                                       | Hauptartikel &rarr; [https://onlinehilfen.ra-micro.de/wiki2/index.php/Aktencontrol Aktencontrol]                                                                                                                                                                                                       |
|                                                                                                                                                                                                                                                                                                        |                                                                                                                                                                                                                                                                                                        |
| ===Alter===                                                                                                                                                                                                                                                                                            | ===Alter===                                                                                                                                                                                                                                                                                            |
| – <b>Grundsätzlich werden alle Dokumente zum Mandanten bzw. zur Akte eingelezen. Um die Auswahl zeitlich einzuschränken, kann zwischen den Zeiträumen in dieser Liste gewählt werden. So wird bei der Auswahl 3 "14 Tage" die Dokumentenliste auf die Schreiben der letzten 14 Tage eingeschränkt.</b> |                                                                                                                                                                                                                                                                                                        |
|                                                                                                                                                                                                                                                                                                        |                                                                                                                                                                                                                                                                                                        |
| – <b>[[Datei:birne.fw.png]] Die Auswahlliste kann über die Schaltfläche [[Datei:dreipunktebutton.ewf.png]] erweitert werden, wenn das Programmrecht "Standardtexte" vorliegt.</b>                                                                                                                      | – <b>Grundsätzlich werden alle Dokumente zum Mandanten bzw. zur Akte eingelezen. Um die Auswahl zeitlich einzuschränken, kann zwischen den Zeiträumen in dieser Liste gewählt werden. So wird bei der Auswahl 3 "14 Tage" die Dokumentenliste auf die Schreiben der letzten 14 Tage eingeschränkt.</b> |
|                                                                                                                                                                                                                                                                                                        | +                                                                                                                                                                                                                                                                                                      |
|                                                                                                                                                                                                                                                                                                        | +                                                                                                                                                                                                                                                                                                      |

## E-Akte: Unterschied zwischen den Versionen

|   |                                                                                                                                                                                                                                                                                                                                                                                                                                                                                                                                               |   |                                                                                                                                                                                                                                                                                           |
|---|-----------------------------------------------------------------------------------------------------------------------------------------------------------------------------------------------------------------------------------------------------------------------------------------------------------------------------------------------------------------------------------------------------------------------------------------------------------------------------------------------------------------------------------------------|---|-------------------------------------------------------------------------------------------------------------------------------------------------------------------------------------------------------------------------------------------------------------------------------------------|
|   |                                                                                                                                                                                                                                                                                                                                                                                                                                                                                                                                               |   | <p>[[Datei:birne.fw.png link=]] Die Auswahlliste kann über die Schaltfläche <b>&amp;nbsp;[[Datei:Z komfobox.png link=]]</b> erweitert werden, wenn das Programmrecht <b>&amp;nbsp;"Standardtexte"</b> vorliegt.</p>                                                                       |
|   |                                                                                                                                                                                                                                                                                                                                                                                                                                                                                                                                               |   |                                                                                                                                                                                                                                                                                           |
|   | ===Schlagwort===                                                                                                                                                                                                                                                                                                                                                                                                                                                                                                                              |   | ===Schlagwort===                                                                                                                                                                                                                                                                          |
| - | Dient der Einschränkung der Dokumentenanzeige nach dem zum Dokument gespeicherten Schlagwort.                                                                                                                                                                                                                                                                                                                                                                                                                                                 |   |                                                                                                                                                                                                                                                                                           |
|   |                                                                                                                                                                                                                                                                                                                                                                                                                                                                                                                                               |   |                                                                                                                                                                                                                                                                                           |
| - | Die Auswahlliste und die dort zur Verfügung stehenden Schlagwörter können über die Schaltfläche <b>[[Datei:dreipunktebutton.ewf.png]]</b> bearbeitet werden, wenn das Programmrecht <b>"Standardtexte"</b> vergeben ist.                                                                                                                                                                                                                                                                                                                      | + | Dient der selektierten Anzeige von Dokumenten zu einem gespeicherten Schlagwort.                                                                                                                                                                                                          |
|   |                                                                                                                                                                                                                                                                                                                                                                                                                                                                                                                                               |   |                                                                                                                                                                                                                                                                                           |
| - | [[Datei:birne.fw.png]] Schlagwörter können nur zum Dokument gespeichert werden, wenn dieses in den "Einstellungen" der <b>"E-Akte"</b> auf der Karteikarte <b>"Allgemein"</b> bzw. in den <b>"E-Workflow Einstellungen"</b> auf der Karteikarte <b>"E-Akte"</b> so voreingestellt ist.                                                                                                                                                                                                                                                        | + | Die Auswahlliste und die dort zur Verfügung stehenden Schlagwörter können über die Schaltfläche <b>&amp;nbsp;[[Datei:Z komfobox.png link=]]</b> bearbeitet werden, wenn das Programmrecht <b>&amp;nbsp;"Standardtexte"</b> vergeben ist.                                                  |
|   |                                                                                                                                                                                                                                                                                                                                                                                                                                                                                                                                               | + |                                                                                                                                                                                                                                                                                           |
|   |                                                                                                                                                                                                                                                                                                                                                                                                                                                                                                                                               | + | [[Datei:birne.fw.png link=]] Schlagwörter können nur zum Dokument gespeichert werden, wenn dieses in den "Einstellungen" <b>&amp;nbsp;E-Workflow"</b> auf der Karteikarte <b>&amp;nbsp;"E-Akte"</b> <b>&amp;nbsp;Unterkarteikarte</b> <b>&amp;nbsp;"Speichern"</b> so voreingestellt ist. |
|   |                                                                                                                                                                                                                                                                                                                                                                                                                                                                                                                                               |   |                                                                                                                                                                                                                                                                                           |
|   | ===Rubrik===                                                                                                                                                                                                                                                                                                                                                                                                                                                                                                                                  |   | ===Rubrik===                                                                                                                                                                                                                                                                              |
| - | Dient der Einschränkung der Dokumentenanzeige nach der zum Dokument gespeicherten Rubrik.                                                                                                                                                                                                                                                                                                                                                                                                                                                     |   |                                                                                                                                                                                                                                                                                           |
|   |                                                                                                                                                                                                                                                                                                                                                                                                                                                                                                                                               |   |                                                                                                                                                                                                                                                                                           |
| - | Die Auswahlliste und die dort zur Verfügung stehenden Rubriken können über die Schaltfläche <b>[[Datei:dreipunktebutton.ewf.png]]</b> bearbeitet werden, wenn das Programmrecht <b>"Standardtexte"</b> vorliegt. Eine an die Kanzleianforderungen angepasste Farbgebung führt zu einer verbesserten Übersichtlichkeit in der gesamten <b>"E-Akte"</b> und im <b>[https://onlinehilfen.ra-micro.de/wiki2/index.php/E-Eingangskorb E-Eingangskorb]</b> sowie letztendlich im Kanzleialltag zu einem schnelleren Auffinden bestimmter Dokumente. | + | Die <b>E-Akte</b> wird durch die Verwendung von Rubriken übersichtlicher geordnet. Dokumente erhalten zur <b>Bemerkung</b> noch eine weitere Bezeichnung und können zusätzlich durch eine Farbe gekennzeichnet werden.                                                                    |
|   |                                                                                                                                                                                                                                                                                                                                                                                                                                                                                                                                               | + | Daraus ergibt sich eine weitere Sortierweise der E-Akte für <b>Baum und Tree</b> . Zudem ist ein besseres Auffinden einzelner <b>Dokumente</b> in der E-Akte und im <b>[https://onlinehilfen.ra-micro.de/wiki2/index.php/Postkorb Postkorb]</b> möglich.                                  |
|   | <br />                                                                                                                                                                                                                                                                                                                                                                                                                                                                                                                                        |   | <br />                                                                                                                                                                                                                                                                                    |
| - | [[Datei:eakte_farbige_rubrik.png]]                                                                                                                                                                                                                                                                                                                                                                                                                                                                                                            |   |                                                                                                                                                                                                                                                                                           |
|   |                                                                                                                                                                                                                                                                                                                                                                                                                                                                                                                                               |   |                                                                                                                                                                                                                                                                                           |

## E-Akte: Unterschied zwischen den Versionen

|                                                                                                                                                                                                                                                                                                          |                                                                                                                                                                                                                                                                          |
|----------------------------------------------------------------------------------------------------------------------------------------------------------------------------------------------------------------------------------------------------------------------------------------------------------|--------------------------------------------------------------------------------------------------------------------------------------------------------------------------------------------------------------------------------------------------------------------------|
| <div> <div>[[Datei:birne.fw.png]] Rubriken können nur zum Dokument gespeichert werden, wenn dieses in den <b>Einstellungen der "E-Akte"</b> auf der Karteikarte <b>"Allgemein"</b> bzw. in den <b>"E-Workflow Einstellungen"</b> auf der Karteikarte <b>"E-Akte"</b> so voreingestellt ist.</div> </div> | <div> <div>[[Datei:eakte_farbige_rubrik.png link=]]&lt;br&gt;</div> </div>                                                                                                                                                                                               |
|                                                                                                                                                                                                                                                                                                          |                                                                                                                                                                                                                                                                          |
|                                                                                                                                                                                                                                                                                                          | <div> <div>Die Auswahlliste und die dort zur Verfügung stehenden Rubriken können über die Schaltfläche [[Datei:Z_komfobox.png link=]] bearbeitet werden, wenn das Programmrecht "Standardtexte" vorliegt.&lt;br&gt;</div> </div>                                         |
|                                                                                                                                                                                                                                                                                                          |                                                                                                                                                                                                                                                                          |
|                                                                                                                                                                                                                                                                                                          | <div> <div>[[Datei:Rubrik_Auswahlliste_bearbeiten.png link=]]&lt;br&gt;&lt;br&gt;</div> </div>                                                                                                                                                                           |
|                                                                                                                                                                                                                                                                                                          | <div> <div>[[Datei:birne.fw.png link=]] Rubriken können nur zum Dokument gespeichert werden, wenn dieses in den <b>"Einstellungen&amp;nbsp;E-Workflow"</b> auf der Karteikarte "E-Akte" <b>Unterkarteikarte&amp;nbsp;"Speichern"</b> so voreingestellt ist.</div> </div> |
|                                                                                                                                                                                                                                                                                                          |                                                                                                                                                                                                                                                                          |
| <div> <div>===SB===</div> </div>                                                                                                                                                                                                                                                                         | <div> <div>===SB===</div> </div>                                                                                                                                                                                                                                         |
|                                                                                                                                                                                                                                                                                                          |                                                                                                                                                                                                                                                                          |
| <div> <div>Schränkt die Anzeige der gespeicherten Dokumente nach dem Aktensachbearbeiter ein.</div> </div>                                                                                                                                                                                               | <div> <div>Schränkt die Anzeige der gespeicherten Dokumente nach dem Aktensachbearbeiter ein.</div> </div>                                                                                                                                                               |
|                                                                                                                                                                                                                                                                                                          |                                                                                                                                                                                                                                                                          |
| <div> <div>[[Datei:birne.fw.png]] Die Einschränkung nach Aktensachbearbeiter steht nur bei aktenübergreifender (mandantenbezogenen) Anzeige der Dokumente zur Verfügung.</div> </div>                                                                                                                    | <div> <div>[[Datei:birne.fw.png link=]] Die Einschränkung nach Aktensachbearbeiter steht nur "bei aktenübergreifender&amp;nbsp;(mandantenbezogenen) Anzeige der Dokumente zur Verfügung.</div> </div>                                                                    |
|                                                                                                                                                                                                                                                                                                          |                                                                                                                                                                                                                                                                          |
| <div> <div>===Aktualisieren===</div> </div>                                                                                                                                                                                                                                                              | <div> <div>===Aktualisieren===</div> </div>                                                                                                                                                                                                                              |
| <div> <div>[[Datei:aktualisieren.ewf.png]]</div> </div>                                                                                                                                                                                                                                                  |                                                                                                                                                                                                                                                                          |
|                                                                                                                                                                                                                                                                                                          |                                                                                                                                                                                                                                                                          |
| <div> <div>Über diese Schaltfläche werden getroffene Änderungen wie z. B. die Auswahl eines anderen Sachbearbeiters, eines Schlagwortes, geänderte Filter, das Einfügen von Dokumenten usw. übernommen und die Ansicht wird aktualisiert.</div> </div>                                                   | <div> <div>[[Datei:aktualisieren.ewf.png link=]]</div> </div>                                                                                                                                                                                                            |
|                                                                                                                                                                                                                                                                                                          |                                                                                                                                                                                                                                                                          |
|                                                                                                                                                                                                                                                                                                          | <div> <div>Über diese Schaltfläche werden getroffene Änderungen wie z. "B. die Auswahl eines anderen Sachbearbeiters, eines Schlagwortes, geänderte Filter, das Einfügen von Dokumenten&amp;nbsp;usw. übernommen und die Ansicht wird aktualisiert.</div> </div>         |
|                                                                                                                                                                                                                                                                                                          |                                                                                                                                                                                                                                                                          |
| <div> <div>===Suche===</div> </div>                                                                                                                                                                                                                                                                      | <div> <div>===Suche===</div> </div>                                                                                                                                                                                                                                      |
| <div> <div>[[Datei:suche.ewf.png]]</div> </div>                                                                                                                                                                                                                                                          |                                                                                                                                                                                                                                                                          |

## E-Akte: Unterschied zwischen den Versionen

|                                                                                                           |   |                                                                                                                                                                                                                                                                                |
|-----------------------------------------------------------------------------------------------------------|---|--------------------------------------------------------------------------------------------------------------------------------------------------------------------------------------------------------------------------------------------------------------------------------|
|                                                                                                           | + | [[Datei:suche.ewf.png link=]]                                                                                                                                                                                                                                                  |
|                                                                                                           |   |                                                                                                                                                                                                                                                                                |
| Hauptartikel &rarr; [https://onlinehilfen.ra-micro.de/wiki2/index.php/Volltextsuche_E-Akte Volltextsuche] |   | Hauptartikel &rarr; [https://onlinehilfen.ra-micro.de/wiki2/index.php/Volltextsuche_E-Akte Volltextsuche]                                                                                                                                                                      |
|                                                                                                           |   |                                                                                                                                                                                                                                                                                |
| ===Programmaufrufe===                                                                                     |   | ===Programmaufrufe===                                                                                                                                                                                                                                                          |
| -                                                                                                         |   | [[Datei:programmaufrufeicon.ewf.png]]                                                                                                                                                                                                                                          |
|                                                                                                           |   |                                                                                                                                                                                                                                                                                |
| -                                                                                                         |   | [[Datei:programmaufrufe.ewf.png]]                                                                                                                                                                                                                                              |
|                                                                                                           | + | [[Datei:programmaufrufeicon.ewf.png link=]]                                                                                                                                                                                                                                    |
|                                                                                                           | + |                                                                                                                                                                                                                                                                                |
|                                                                                                           | + | [[Datei:programmaufrufe.ewf.png link=]]                                                                                                                                                                                                                                        |
|                                                                                                           |   |                                                                                                                                                                                                                                                                                |
| -                                                                                                         | + | Hierüber können direkt aus der "E-Akte" zusätzliche RA-MICRO Programmfunktionen aufgerufen werden, ohne die "E-Akte" zu verlassen. So kann z. B. zwischendurch eine Adresse angelegt /überprüft, eine Akte angelegt/geändert und es können Termine zur Akte eingesehen werden. |
|                                                                                                           |   |                                                                                                                                                                                                                                                                                |
| -                                                                                                         | + | Hierüber können direkt aus der "E-Akte" zusätzliche RA-MICRO Programmfunktionen aufgerufen werden, ohne die "E-Akte" zu verlassen. So kann z. B. zwischendurch eine Adresse angelegt /überprüft, eine Akte angelegt/geändert und es können Termine zur Akte eingesehen werden. |
|                                                                                                           |   |                                                                                                                                                                                                                                                                                |
| -                                                                                                         | + | Welche Icons hier für den Schnellaufwurf anderer Programmfunktionen aus der "E-Akte" zu sehen sind, hängt von der Auswahl ab, die über das Menü "Programmaufrufe" zur Verfügung steht.                                                                                         |
|                                                                                                           |   |                                                                                                                                                                                                                                                                                |
| ==Funktionen im Bearbeitungsbereich==                                                                     |   | ==Funktionen im Bearbeitungsbereich==                                                                                                                                                                                                                                          |
| <b>Zeile 354:</b>                                                                                         |   | <b>Zeile 435:</b>                                                                                                                                                                                                                                                              |
| ===Explorerbaum===                                                                                        |   | ===Explorerbaum===                                                                                                                                                                                                                                                             |
|                                                                                                           |   |                                                                                                                                                                                                                                                                                |
| -                                                                                                         | + | Mit Rechtsklick/Longtouch können im "Explorerbaum" verschiedene Kontextmenüs aufgerufen werden für                                                                                                                                                                             |
|                                                                                                           |   |                                                                                                                                                                                                                                                                                |
| *Mandanten                                                                                                |   | *Mandanten                                                                                                                                                                                                                                                                     |
| <b>Zeile 361:</b>                                                                                         |   | <b>Zeile 442:</b>                                                                                                                                                                                                                                                              |
| *Unterordner                                                                                              |   | *Unterordner                                                                                                                                                                                                                                                                   |
|                                                                                                           |   |                                                                                                                                                                                                                                                                                |
| -                                                                                                         | + | [[Datei:birne.fw.png]] Für die individuelle Auswahl mehrerer Dokumente steht die Tabelle mit eigenem Kontextmenü zur Verfügung.                                                                                                                                                |
|                                                                                                           |   |                                                                                                                                                                                                                                                                                |

## E-Akte: Unterschied zwischen den Versionen

|   |   |                                                                                                                                                                              |
|---|---|------------------------------------------------------------------------------------------------------------------------------------------------------------------------------|
|   | + |                                                                                                                                                                              |
|   | + | ====<u>Kontextmenü für Mandanten</u>====                                                                                                                                     |
|   | + |                                                                                                                                                                              |
|   | + | [[Datei:kontextmenümandant.ewf.png link=]]                                                                                                                                   |
|   | + |                                                                                                                                                                              |
|   | + | ====<u>Datei einfügen</u>====                                                                                                                                                |
|   | + |                                                                                                                                                                              |
|   | + | Ruft den Dokumentenimport auf, um externe Dokumente in&nbsp;die&nbsp;"E-Akte" aufzunehmen.                                                                                   |
|   | + |                                                                                                                                                                              |
|   | + | ====<u>Kontextmenü für Akten</u>====                                                                                                                                         |
|   | + |                                                                                                                                                                              |
|   | + | [[Datei:kontextmenüakten.ewf.png link=]]                                                                                                                                     |
|   |   |                                                                                                                                                                              |
| - |   | ====Kontextmenü für Mandanten====                                                                                                                                            |
|   | + | ====<u>Dateien einfügen</u>====                                                                                                                                              |
|   |   |                                                                                                                                                                              |
| - |   | [[Datei:kontextmenümandant.ewf.png]]                                                                                                                                         |
|   | + | Ruft den&nbsp;"Dokumentenimport" auf, um externe Dokumente in&nbsp;der&nbsp;"E-Akte" aufzunehmen.                                                                            |
|   |   |                                                                                                                                                                              |
| - |   | ====Datei einfügen====                                                                                                                                                       |
| + |   | ====<u>Senden an</u>====                                                                                                                                                     |
| - |   | Ruft den Dokumentenimport auf, um externe Dokumente in die "E-Akte" aufzunehmen.                                                                                             |
|   |   |                                                                                                                                                                              |
| - |   | ====Kontextmenü für Akten====                                                                                                                                                |
| + |   | ====<u>beA Ordner (Originalformat), beA Ordner (PDF)</u>====                                                                                                                 |
| - |   | [[Datei:kontextmenüakten.ewf.png]]                                                                                                                                           |
|   |   |                                                                                                                                                                              |
| - |   | ====Dateien einfügen====                                                                                                                                                     |
| + |   | Speichert das ausgewählte Dokument im Original-&nbsp;oder im&nbsp;PDF-Format im&nbsp;beA&nbsp;Ordner unter Datpath\RA\exp\Sachbearbeiter-Name\Aktennummer-Aktenbezeichnung\. |
| - |   | Ruft den "Dokumentenimport" auf, um externe Dokumente in der "E-Akte" aufzunehmen.                                                                                           |
|   |   |                                                                                                                                                                              |
| - |   | ====Senden an====                                                                                                                                                            |
| + |   | ====<u>E-Akte Kanzlei</u>====                                                                                                                                                |

## E-Akte: Unterschied zwischen den Versionen

|                                                                                                                                                                                                                                                                                                                                                                                                                                                                                                                                                                                                                                             |                                                                                                                                                                                                                                                                                                                                                                                                                                                                 |
|---------------------------------------------------------------------------------------------------------------------------------------------------------------------------------------------------------------------------------------------------------------------------------------------------------------------------------------------------------------------------------------------------------------------------------------------------------------------------------------------------------------------------------------------------------------------------------------------------------------------------------------------|-----------------------------------------------------------------------------------------------------------------------------------------------------------------------------------------------------------------------------------------------------------------------------------------------------------------------------------------------------------------------------------------------------------------------------------------------------------------|
| <p>=====beA Ordner (Originalformat), beA Ordner (PDF)=====</p>                                                                                                                                                                                                                                                                                                                                                                                                                                                                                                                                                                              |                                                                                                                                                                                                                                                                                                                                                                                                                                                                 |
| <p>Speichert das ausgewählte Dokument im Original- oder im PDF-Format im beA Ordner unter</p>                                                                                                                                                                                                                                                                                                                                                                                                                                                                                                                                               |                                                                                                                                                                                                                                                                                                                                                                                                                                                                 |
| <p>Datpath\RA\exp\Sachbearbeiter-Name\Aktennummer-Aktenbezeichnung\.</p>                                                                                                                                                                                                                                                                                                                                                                                                                                                                                                                                                                    |                                                                                                                                                                                                                                                                                                                                                                                                                                                                 |
| <p>=====E-Akte Kanzlei=====</p>                                                                                                                                                                                                                                                                                                                                                                                                                                                                                                                                                                                                             | <p>Wenn Dokumente und Nachrichten zu mehreren E-Akten benötigt werden oder ein Dokument versehentlich zu einer falschen E-Akte [https://onlinehilfen.ra-micro.de/wiki2/index.php/E-Akte E-Akte] gespeichert wurde, kann über die nachfolgend beschriebene Programmfunktion das betreffende Dokument schnell und einfach zu einer anderen oder zu weiteren E-Akten gespeichert werden. Das Ursprungsdokument bleibt in der Quell-Akte erhalten. &lt;br /&gt;</p> |
| <p>Wenn Dokumente und Nachrichten zu mehreren E-Akten benötigt werden oder ein Dokument versehentlich zu einer falschen [https://onlinehilfen.ra-micro.de/wiki2/index.php/E-Akte E-Akte] gespeichert wurde, kann über die nachfolgend beschriebene Programmfunktion das betreffende Dokument schnell und einfach zu einer anderen oder zu weiteren E-Akten gespeichert werden. Das Ursprungsdokument bleibt in der Quell-Akte erhalten. &lt;br /&gt;</p>                                                                                                                                                                                    | <p>[[Datei:sendenaneaktekanzlei.ewf.png link=]]</p>                                                                                                                                                                                                                                                                                                                                                                                                             |
| <p>[[Datei:sendenaneaktekanzlei.ewf.png]]</p>                                                                                                                                                                                                                                                                                                                                                                                                                                                                                                                                                                                               | <p>=====&lt;u&gt;E-Akte Lokal&lt;/u&gt;=====</p>                                                                                                                                                                                                                                                                                                                                                                                                                |
| <p>=====E-Akte Lokal=====</p>                                                                                                                                                                                                                                                                                                                                                                                                                                                                                                                                                                                                               |                                                                                                                                                                                                                                                                                                                                                                                                                                                                 |
| <p>Hauptartikel &amp;rarr; [https://onlinehilfen.ra-micro.de/wiki2/index.php/Lokale_E-Akte Lokale E-Akte]</p>                                                                                                                                                                                                                                                                                                                                                                                                                                                                                                                               | <p>Hauptartikel &amp;rarr; [https://onlinehilfen.ra-micro.de/wiki2/index.php/Lokale_E-Akte Lokale E-Akte]</p>                                                                                                                                                                                                                                                                                                                                                   |
| <p>=====E-Mandantenpost=====</p>                                                                                                                                                                                                                                                                                                                                                                                                                                                                                                                                                                                                            | <p>=====&lt;u&gt;E-Versand&lt;/u&gt;=====</p>                                                                                                                                                                                                                                                                                                                                                                                                                   |
| <p>Übermittelt die E-Akten Dokumente an die E-Mandantenpost. Voraussetzung hierfür ist, dass diese für den Mandanten durch Eingabe der E-Mail-Adresse sowie des Adresskennzeichens M im Adressfenster aktiviert wurde.</p>                                                                                                                                                                                                                                                                                                                                                                                                                  |                                                                                                                                                                                                                                                                                                                                                                                                                                                                 |
| <p>RA-MICRO führt dann je nach hinterlegtem Versandweg die automatischen Vorgänge aus, die zur elektronischen Übermittlung der E-Akten Dokumente an die Mandantenadresse per "E-Mail", [https://onlinehilfen.ra-micro.de/wiki2/index.php/E-Brief E-Brief], [https://onlinehilfen.ra-micro.de/wiki2/index.php/WebAkte WebAkte] oder "Go Mandant App" erforderlich sind. So erhält der Mandant den für ihn bestimmten Teil der "E-Akte" mit der Option übersandt, diese Dokumente in der [https://onlinehilfen.ra-micro.de/wiki2/index.php/WebAkte WebAkte] oder der "Go Mandant (GoM) App" für Apple iPhone/iPad als "E-Akte" zu nutzen.</p> |                                                                                                                                                                                                                                                                                                                                                                                                                                                                 |
| <p>=====Go RA App=====</p>                                                                                                                                                                                                                                                                                                                                                                                                                                                                                                                                                                                                                  |                                                                                                                                                                                                                                                                                                                                                                                                                                                                 |



## E-Akte: Unterschied zwischen den Versionen

|   |                                                                                                                                                                        |   |                                                                                                                                                                                                                                                                                                                                                                                                                                                                                                                                                                                                                                                                                                                                                                                                                                                                                                                                     |
|---|------------------------------------------------------------------------------------------------------------------------------------------------------------------------|---|-------------------------------------------------------------------------------------------------------------------------------------------------------------------------------------------------------------------------------------------------------------------------------------------------------------------------------------------------------------------------------------------------------------------------------------------------------------------------------------------------------------------------------------------------------------------------------------------------------------------------------------------------------------------------------------------------------------------------------------------------------------------------------------------------------------------------------------------------------------------------------------------------------------------------------------|
| - | <p>Sendet die E-Akten Dokumente an den "Go App Sender" zum verschlüsselten E-Mail Versand an einen RA-MICRO Go RA App Benutzer bzw. einen Go Mandant App Benutzer.</p> | + | <p>Übermittelt die E-Akten Dokumente an die E-Versand. Voraussetzung hierfür ist, dass diese für den Mandanten durch Eingabe der E-Mail-Adresse sowie des Adresskennzeichens M im [https://onlinehilfen.ra-micro.de/index.php/Adressfenster Adressfenster] aktiviert wurde.</p> <p>RA-MICRO führt dann je nach hinterlegtem Versandweg die automatischen Vorgänge aus, die zur elektronischen Übermittlung der E-Akten Dokumente an die Mandantenadresse per "E-Mail", [https://onlinehilfen.ra-micro.de/wiki2/index.php/E-Brief E-Brief], [https://onlinehilfen.ra-micro.de/wiki2/index.php/WebAkte WebAkte] oder "RA-MICRO MANDANT APP" erforderlich sind. So erhält der Mandant den für ihn bestimmten Teil der "E-Akte" mit der Option übersandt, diese Dokumente in der [https://onlinehilfen.ra-micro.de/wiki2/index.php/WebAkte "WebAkte"] oder der "RA-MICRO MANDANT APP" für Apple iPhone/iPad als "E-Akte" zu nutzen.</p> |
| - | <p>Weitere Informationen können dem "Go App Sender" entnommen werden.</p>                                                                                              |   |                                                                                                                                                                                                                                                                                                                                                                                                                                                                                                                                                                                                                                                                                                                                                                                                                                                                                                                                     |
| - | <p>=====JuraTouch=====</p>                                                                                                                                             | + | <p>=====&lt;u&gt;RA-MICRO APP&lt;/u&gt;=====</p>                                                                                                                                                                                                                                                                                                                                                                                                                                                                                                                                                                                                                                                                                                                                                                                                                                                                                    |
| - | <p>Sendet die komplette "E-Akte" an die JuraTouch iPad App.</p>                                                                                                        |   |                                                                                                                                                                                                                                                                                                                                                                                                                                                                                                                                                                                                                                                                                                                                                                                                                                                                                                                                     |
| - | <p>Der Versand kann erfolgen per USB-Kabel über iTunes, per WLAN oder per E-Mail.</p>                                                                                  |   |                                                                                                                                                                                                                                                                                                                                                                                                                                                                                                                                                                                                                                                                                                                                                                                                                                                                                                                                     |
|   |                                                                                                                                                                        |   |                                                                                                                                                                                                                                                                                                                                                                                                                                                                                                                                                                                                                                                                                                                                                                                                                                                                                                                                     |
| - | <p>[[Datei:birne.fw.png]]Die JuraTouch App steht nicht mehr zum Download zur Verfügung.</p>                                                                            | + | <p>Übergibt die markierten Dokumente an den "E-Akte" an den "RA-MICRO APP Sender" zum verschlüsselten Versand an einen RA-MICRO APP Benutzer.</p>                                                                                                                                                                                                                                                                                                                                                                                                                                                                                                                                                                                                                                                                                                                                                                                   |
|   |                                                                                                                                                                        | + |                                                                                                                                                                                                                                                                                                                                                                                                                                                                                                                                                                                                                                                                                                                                                                                                                                                                                                                                     |
|   |                                                                                                                                                                        | + | <p>Hauptartikel &amp;rarr; [https://onlinehilfen.ra-micro.de/index.php/Go_App_Sender RA-MICRO APP Sender]</p>                                                                                                                                                                                                                                                                                                                                                                                                                                                                                                                                                                                                                                                                                                                                                                                                                       |
|   |                                                                                                                                                                        | + |                                                                                                                                                                                                                                                                                                                                                                                                                                                                                                                                                                                                                                                                                                                                                                                                                                                                                                                                     |
|   |                                                                                                                                                                        | + | <p>=====&lt;u&gt;JuraTouch&lt;/u&gt;=====</p>                                                                                                                                                                                                                                                                                                                                                                                                                                                                                                                                                                                                                                                                                                                                                                                                                                                                                       |
|   |                                                                                                                                                                        | + |                                                                                                                                                                                                                                                                                                                                                                                                                                                                                                                                                                                                                                                                                                                                                                                                                                                                                                                                     |
|   |                                                                                                                                                                        | + | <p>Sendet die komplette "E-Akte" an die JuraTouch iPad App.</p>                                                                                                                                                                                                                                                                                                                                                                                                                                                                                                                                                                                                                                                                                                                                                                                                                                                                     |
|   |                                                                                                                                                                        | + | <p>Der Versand kann erfolgen per USB-Kabel über iTunes, per WLAN oder per E-Mail.</p>                                                                                                                                                                                                                                                                                                                                                                                                                                                                                                                                                                                                                                                                                                                                                                                                                                               |
|   |                                                                                                                                                                        | + |                                                                                                                                                                                                                                                                                                                                                                                                                                                                                                                                                                                                                                                                                                                                                                                                                                                                                                                                     |
|   |                                                                                                                                                                        | + | <p>[[Datei:birne.fw.png link=]]Die JuraTouch App steht nicht mehr zum Download zur Verfügung.</p>                                                                                                                                                                                                                                                                                                                                                                                                                                                                                                                                                                                                                                                                                                                                                                                                                                   |
|   |                                                                                                                                                                        | + |                                                                                                                                                                                                                                                                                                                                                                                                                                                                                                                                                                                                                                                                                                                                                                                                                                                                                                                                     |
|   |                                                                                                                                                                        |   | <p>=====&lt;u&gt;E-Brief (Originalformat)&lt;/u&gt;=====</p>                                                                                                                                                                                                                                                                                                                                                                                                                                                                                                                                                                                                                                                                                                                                                                                                                                                                        |

# E-Akte: Unterschied zwischen den Versionen

|                                                                                                                                                                 |   |                                                                                                                                                                                                                                                    |
|-----------------------------------------------------------------------------------------------------------------------------------------------------------------|---|----------------------------------------------------------------------------------------------------------------------------------------------------------------------------------------------------------------------------------------------------|
|                                                                                                                                                                 | + |                                                                                                                                                                                                                                                    |
|                                                                                                                                                                 |   |                                                                                                                                                                                                                                                    |
| -                                                                                                                                                               |   |                                                                                                                                                                                                                                                    |
| =====E-Brief (Originalformat)=====                                                                                                                              |   |                                                                                                                                                                                                                                                    |
| Sendet den kompletten Dokumentenbestand der E-Akten des Mandanten im Originalformat mit dem [https://onlinehilfen.ra-micro.de/wiki2/index.php/E-Brief E-Brief]. |   | Sendet den kompletten Dokumentenbestand der E-Akten des Mandanten im Originalformat mit dem [https://onlinehilfen.ra-micro.de/wiki2/index.php/E-Brief E-Brief].                                                                                    |
|                                                                                                                                                                 |   |                                                                                                                                                                                                                                                    |
| -                                                                                                                                                               |   |                                                                                                                                                                                                                                                    |
| [[Datei:birne.fw.png]] Der Versand im Originalformat steht nur zur Verfügung, wenn die Dokumente <b>noch</b> in dieser Form vorliegen.                          | + | [[Datei:birne.fw.png link=]] Der Versand im Originalformat steht nur zur Verfügung, wenn die Dokumente in dieser Form vorliegen. <b>Dies kann erreicht werden, indem die E-Akte im Original-&amp;nbsp;und im&amp;nbsp;PDF-Format geführt wird.</b> |
|                                                                                                                                                                 | + |                                                                                                                                                                                                                                                    |
|                                                                                                                                                                 | + | Hauptartikel &rarr; [https://onlinehilfen.ra-micro.de/index.php/E-Akte_Anzeige_(Einstellungen)#Dokumente_zus.C3.A4tzlich_zu_PDF_im_Originalformat_speichern Einstellungen Anzeige]                                                                 |
|                                                                                                                                                                 | + |                                                                                                                                                                                                                                                    |
|                                                                                                                                                                 | + | =====<u>E-Brief&nbsp;(PDF)</u>=====                                                                                                                                                                                                                |
|                                                                                                                                                                 |   |                                                                                                                                                                                                                                                    |
| -                                                                                                                                                               |   |                                                                                                                                                                                                                                                    |
| =====E-Brief (PDF)=====                                                                                                                                         |   |                                                                                                                                                                                                                                                    |
| Sendet das gewählte Dokument im PDF-Format an einen [https://onlinehilfen.ra-micro.de/wiki2/index.php/E-Brief E-Brief].                                         |   | Sendet das gewählte Dokument im PDF-Format an einen [https://onlinehilfen.ra-micro.de/wiki2/index.php/E-Brief E-Brief].                                                                                                                            |
|                                                                                                                                                                 |   |                                                                                                                                                                                                                                                    |
| -                                                                                                                                                               |   |                                                                                                                                                                                                                                                    |
| =====Unterordner anlegen=====                                                                                                                                   | + | Außerdem ist es möglich, PDF-Dateien mittels Verschlüsselung über Adobe als verschlüsselte Anlage zu versenden.                                                                                                                                    |
|                                                                                                                                                                 | + |                                                                                                                                                                                                                                                    |
|                                                                                                                                                                 | + | Hauptartikel &rarr; [https://onlinehilfen.ra-micro.de/index.php/Anlagen_verschl%C3%BCsseln Anlagen verschlüsseln]                                                                                                                                  |
|                                                                                                                                                                 | + |                                                                                                                                                                                                                                                    |
|                                                                                                                                                                 | + | =====<u>Unterordner anlegen</u>=====                                                                                                                                                                                                               |
|                                                                                                                                                                 | + |                                                                                                                                                                                                                                                    |
| Hauptartikel &rarr; [https://onlinehilfen.ra-micro.de/wiki2/index.php/Unterordner_anlegen Unterordner anlegen]                                                  |   | Hauptartikel &rarr; [https://onlinehilfen.ra-micro.de/wiki2/index.php/Unterordner_anlegen Unterordner anlegen]                                                                                                                                     |
|                                                                                                                                                                 |   |                                                                                                                                                                                                                                                    |
| -                                                                                                                                                               |   |                                                                                                                                                                                                                                                    |
| =====Kontextmenü für Dokumente=====                                                                                                                             | + | =====<u>Kontextmenü für Dokumente</u>=====                                                                                                                                                                                                         |
|                                                                                                                                                                 |   |                                                                                                                                                                                                                                                    |
| -                                                                                                                                                               |   |                                                                                                                                                                                                                                                    |
| =====Öffnen=====                                                                                                                                                | + | =====<u>Öffnen</u>=====                                                                                                                                                                                                                            |

## E-Akte: Unterschied zwischen den Versionen

|   |                                                                                                                               |   |                                                                                                                                                                                                                                                                                                                                                                                                                                                                                                                                |
|---|-------------------------------------------------------------------------------------------------------------------------------|---|--------------------------------------------------------------------------------------------------------------------------------------------------------------------------------------------------------------------------------------------------------------------------------------------------------------------------------------------------------------------------------------------------------------------------------------------------------------------------------------------------------------------------------|
| - | [[Datei:öffnenkontextmenü.ewf.png]]                                                                                           | + |                                                                                                                                                                                                                                                                                                                                                                                                                                                                                                                                |
|   |                                                                                                                               | + | [[Datei:öffnenkontextmenü.ewf.png link=]]                                                                                                                                                                                                                                                                                                                                                                                                                                                                                      |
|   | Je nachdem wie das Dokument gespeichert wurde, stehen im Kontextmenü die Möglichkeiten zur Verfügung, um die Datei zu öffnen. |   | Je nachdem wie das Dokument gespeichert wurde, stehen im Kontextmenü die Möglichkeiten zur Verfügung, um die Datei zu öffnen.                                                                                                                                                                                                                                                                                                                                                                                                  |
| - |                                                                                                                               | + |                                                                                                                                                                                                                                                                                                                                                                                                                                                                                                                                |
| - | ====Dokumente-Metadaten====                                                                                                   | + | Beim Öffnen eines verschlüsselten Dokuments (Dateiformat&nbsp;.rmc, .enc und Adobe-Verschlüsselung) wird das Fenster&nbsp;"Dokument&nbsp;entschlüsseln" zur Passwortabfrage angezeigt.<br />                                                                                                                                                                                                                                                                                                                                   |
|   |                                                                                                                               | + | Bei korrekter Eingabe des Passwortes und Bestätigung mit&nbsp;"OK&nbsp;+&nbsp;Schließen" wird das Dokument entschlüsselt zur&nbsp;"E-Akte" gespeichert, so dass für dieses Dokument eine Vorschau angezeigt wird. Ein erneutes Öffnen des Dokuments ist ohne Passwordeingabe möglich.<br />                                                                                                                                                                                                                                    |
|   |                                                                                                                               | + | Wird das Fenster&nbsp;"Dokument&nbsp;entschlüsseln" mit&nbsp;"Abbruch&nbsp;+&nbsp;Schließen" beendet, wird die Kennwortabfrage des entsprechenden Programms (z.&nbsp;B.&nbsp;MS&nbsp;Word oder&nbsp;Adobe&nbsp;Reader) aufgerufen. Die Eingabe des Passwortes wirkt sich in diesem Fall nur einmalig auf die Anzeige des Dokuments aus. Das Dokument wird in&nbsp;"der&nbsp;E-Akte", im&nbsp;"Postkorb" und im [https://onlinehilfen.ra-micro.de/index.php/E-Akte_Fenster E-Akte Fenster] weiterhin verschlüsselt dargestellt. |
|   |                                                                                                                               | + |                                                                                                                                                                                                                                                                                                                                                                                                                                                                                                                                |
|   |                                                                                                                               | + | ====<u>Dokument-Metadaten</u>====                                                                                                                                                                                                                                                                                                                                                                                                                                                                                              |
|   |                                                                                                                               | + |                                                                                                                                                                                                                                                                                                                                                                                                                                                                                                                                |
|   | Hauptartikel & rarr; [https://onlinehilfen.ra-micro.de/wiki2/index.php /Dokument-Metadaten Dokument-Metadaten]                |   | Hauptartikel & rarr; [https://onlinehilfen.ra-micro.de/wiki2/index.php /Dokument-Metadaten Dokument-Metadaten]                                                                                                                                                                                                                                                                                                                                                                                                                 |
|   |                                                                                                                               |   |                                                                                                                                                                                                                                                                                                                                                                                                                                                                                                                                |
| - | ====Drucken====                                                                                                               | + | ====<u>Drucken</u>====                                                                                                                                                                                                                                                                                                                                                                                                                                                                                                         |
|   |                                                                                                                               | + |                                                                                                                                                                                                                                                                                                                                                                                                                                                                                                                                |
|   | Hauptartikel & rarr; [https://onlinehilfen.ra-micro.de/wiki2/index.php /Drucken Drucken]                                      |   | Hauptartikel & rarr; [https://onlinehilfen.ra-micro.de/wiki2/index.php /Drucken Drucken]                                                                                                                                                                                                                                                                                                                                                                                                                                       |
|   |                                                                                                                               |   |                                                                                                                                                                                                                                                                                                                                                                                                                                                                                                                                |
| - | ====Senden an====                                                                                                             | + | ====<u>Senden an</u>====                                                                                                                                                                                                                                                                                                                                                                                                                                                                                                       |
|   |                                                                                                                               | + |                                                                                                                                                                                                                                                                                                                                                                                                                                                                                                                                |
|   |                                                                                                                               | + | ====<u>beA&nbsp;Ordner&nbsp;(Originalformat), beA&nbsp;Ordner&nbsp;(PDF)</u>====                                                                                                                                                                                                                                                                                                                                                                                                                                               |
|   |                                                                                                                               | + |                                                                                                                                                                                                                                                                                                                                                                                                                                                                                                                                |

## E-Akte: Unterschied zwischen den Versionen

|   |                                                                                                                                                                                                                                                                                                                                                                                     |   |                                                                                                                                                                                                                                                                                                                                                                                     |
|---|-------------------------------------------------------------------------------------------------------------------------------------------------------------------------------------------------------------------------------------------------------------------------------------------------------------------------------------------------------------------------------------|---|-------------------------------------------------------------------------------------------------------------------------------------------------------------------------------------------------------------------------------------------------------------------------------------------------------------------------------------------------------------------------------------|
|   |                                                                                                                                                                                                                                                                                                                                                                                     |   | Speichert das ausgewählte Dokument im Originalformat im<br>beA Ordner unter<br>Datpath\RA\exp\Sachbearbeiter-Name\Aktennummer-Aktenbezeichnung\.                                                                                                                                                                                                                                    |
|   |                                                                                                                                                                                                                                                                                                                                                                                     |   |                                                                                                                                                                                                                                                                                                                                                                                     |
|   |                                                                                                                                                                                                                                                                                                                                                                                     |   | =====<u>E-Akte Kanzlei</u>=====                                                                                                                                                                                                                                                                                                                                                     |
|   |                                                                                                                                                                                                                                                                                                                                                                                     |   |                                                                                                                                                                                                                                                                                                                                                                                     |
| - | =====beA Ordner (Originalformat), beA Ordner (PDF)<br>=====                                                                                                                                                                                                                                                                                                                         | + | Wenn Dokumente und Nachrichten zu mehreren E-Akten benötigt werden oder ein Dokument versehentlich zu einer falschen "E-Akte" gespeichert wurde, kann über die nachfolgend beschriebene Programmfunktion das betreffende Dokument schnell und einfach zu einer anderen oder zu weiteren E-Akten gespeichert werden. Das Ursprungsdocument bleibt in der Quell-Akte erhalten. <br /> |
| - | Speichert das ausgewählte Dokument im Originalformat im beA Ordner unter Datpath\RA\exp\Sachbearbeiter-Name\Aktennummer-Aktenbezeichnung\.                                                                                                                                                                                                                                          | + | [[Datei:sendenaneaktekanzlei.ewf.png link=]]                                                                                                                                                                                                                                                                                                                                        |
|   |                                                                                                                                                                                                                                                                                                                                                                                     |   |                                                                                                                                                                                                                                                                                                                                                                                     |
| - | =====E-Akte Kanzlei=====                                                                                                                                                                                                                                                                                                                                                            | + | =====<u>E-Akte Lokal</u>=====                                                                                                                                                                                                                                                                                                                                                       |
| - | Wenn Dokumente und Nachrichten zu mehreren E-Akten benötigt werden oder ein Dokument versehentlich zu einer falschen "E-Akte" gespeichert wurde, kann über die nachfolgend beschriebene Programmfunktion das betreffende Dokument schnell und einfach zu einer anderen oder zu weiteren E-Akten gespeichert werden. Das Ursprungsdocument bleibt in der Quell-Akte erhalten. <br /> |   |                                                                                                                                                                                                                                                                                                                                                                                     |
| - | [[Datei:sendenaneaktekanzlei.ewf.png]]                                                                                                                                                                                                                                                                                                                                              |   |                                                                                                                                                                                                                                                                                                                                                                                     |
|   |                                                                                                                                                                                                                                                                                                                                                                                     |   |                                                                                                                                                                                                                                                                                                                                                                                     |
| - | =====E-Akte Lokal=====                                                                                                                                                                                                                                                                                                                                                              |   |                                                                                                                                                                                                                                                                                                                                                                                     |
|   | Hauptartikel &arr; [https://onlinehilfen.ra-micro.de/wiki2/index.php/Lokale_E-Akte Lokale E-Akte]                                                                                                                                                                                                                                                                                   |   | Hauptartikel &arr; [https://onlinehilfen.ra-micro.de/wiki2/index.php/Lokale_E-Akte Lokale E-Akte]                                                                                                                                                                                                                                                                                   |
|   |                                                                                                                                                                                                                                                                                                                                                                                     |   |                                                                                                                                                                                                                                                                                                                                                                                     |
| - | =====E-Mandantenpost=====                                                                                                                                                                                                                                                                                                                                                           | + | =====<u>E-Versand</u>=====                                                                                                                                                                                                                                                                                                                                                          |
| - | Übermittelt die E-Akten Dokumente an die E-Mandantenpost. Voraussetzung hierfür ist, dass diese für den Mandanten durch Eingabe der E-Mail-Adresse sowie des Adresskennzeichens M im Adressfenster aktiviert wurde.                                                                                                                                                                 | + |                                                                                                                                                                                                                                                                                                                                                                                     |
| - | RA-MICRO führt dann je nach hinterlegtem Versandweg die automatischen Vorgänge aus, die zur elektronischen Übermittlung der E-Akten Dokumente an die Mandantenadresse per "E-Mail", [https://onlinehilfen.ra-micro.de/wiki2/index.php/E-Brief E-Brief],                                                                                                                             | + | Übermittelt die ausgewählten E-Akten Dokumente an den "E-Versand". Voraussetzung hierfür ist, dass diese für den Mandanten durch Eingabe der E-Mail-Adresse sowie des Adresskennzeichens M im [https://onlinehilfen.ra-micro.de/index.php/Adressfenster "Adressfenster"] aktiviert wurde.                                                                                           |

## E-Akte: Unterschied zwischen den Versionen

|                                                                                                                                                                                                                                                                                                                                                                                                                                                                                                                                                                      |                                                                                                                                                                                                                                                                                                                                                                                                                                                                                                                                                                                                                                                                                                                                                                                                                                                                                                                                                                                                                                                                                                            |
|----------------------------------------------------------------------------------------------------------------------------------------------------------------------------------------------------------------------------------------------------------------------------------------------------------------------------------------------------------------------------------------------------------------------------------------------------------------------------------------------------------------------------------------------------------------------|------------------------------------------------------------------------------------------------------------------------------------------------------------------------------------------------------------------------------------------------------------------------------------------------------------------------------------------------------------------------------------------------------------------------------------------------------------------------------------------------------------------------------------------------------------------------------------------------------------------------------------------------------------------------------------------------------------------------------------------------------------------------------------------------------------------------------------------------------------------------------------------------------------------------------------------------------------------------------------------------------------------------------------------------------------------------------------------------------------|
| <p>[<a href="https://onlinehilfen.ra-micro.de/wiki2/index.php/WebAkte">https://onlinehilfen.ra-micro.de/wiki2/index.php/WebAkte</a> WebAkte] oder "<b>Go</b> Mandant <b>App</b>" erforderlich sind. So erhält der Mandant den für ihn bestimmten Teil der "E-Akte" mit der Option übersandt, diese Dokumente in der [<a href="https://onlinehilfen.ra-micro.de/wiki2/index.php/WebAkte">https://onlinehilfen.ra-micro.de/wiki2/index.php/WebAkte</a> WebAkte] oder der "<b>Go</b> Mandant (<b>GoM</b>) <b>App</b>" für Apple iPhone/iPad als "E-Akte" zu nutzen.</p> |                                                                                                                                                                                                                                                                                                                                                                                                                                                                                                                                                                                                                                                                                                                                                                                                                                                                                                                                                                                                                                                                                                            |
|                                                                                                                                                                                                                                                                                                                                                                                                                                                                                                                                                                      | <p><b>Das Programm</b> führt, je nach <b>in der Adresse gespeichertem</b> Versandweg, die automatischen Vorgänge aus, die zur elektronischen Übermittlung der E-Akten Dokumente an die Mandantenadresse per<b>&amp;nbsp;</b>"E-Mail", [<a href="https://onlinehilfen.ra-micro.de/wiki2/index.php/E-Brief">https://onlinehilfen.ra-micro.de/wiki2/index.php/E-Brief</a> "E-Brief"], [<a href="https://onlinehilfen.ra-micro.de/wiki2/index.php/WebAkte">https://onlinehilfen.ra-micro.de/wiki2/index.php/WebAkte</a> "WebAkte"] oder<b>&amp;nbsp;</b>"Mandant<b>&amp;nbsp;</b><b>APP</b>" erforderlich sind. So erhält der Mandant den für ihn bestimmten Teil der<b>&amp;nbsp;</b>"E-Akte" mit der Option übersandt, diese Dokumente in der [<a href="https://onlinehilfen.ra-micro.de/wiki2/index.php/WebAkte">https://onlinehilfen.ra-micro.de/wiki2/index.php/WebAkte</a> "WebAkte"] oder<b>&amp;nbsp;</b>der<b>&amp;nbsp;</b>"Mandant <b>&amp;nbsp;</b><b>APP</b>" für<b>&amp;nbsp;</b>Apple<b>&amp;nbsp;</b>iPhone<b>&amp;nbsp;</b>/<b>&amp;nbsp;</b>iPad als<b>&amp;nbsp;</b>"E-Akte" zu nutzen.</p> |
|                                                                                                                                                                                                                                                                                                                                                                                                                                                                                                                                                                      | +                                                                                                                                                                                                                                                                                                                                                                                                                                                                                                                                                                                                                                                                                                                                                                                                                                                                                                                                                                                                                                                                                                          |
|                                                                                                                                                                                                                                                                                                                                                                                                                                                                                                                                                                      | + =====<u>E-Eingangskorb</u>=====                                                                                                                                                                                                                                                                                                                                                                                                                                                                                                                                                                                                                                                                                                                                                                                                                                                                                                                                                                                                                                                                          |
|                                                                                                                                                                                                                                                                                                                                                                                                                                                                                                                                                                      |                                                                                                                                                                                                                                                                                                                                                                                                                                                                                                                                                                                                                                                                                                                                                                                                                                                                                                                                                                                                                                                                                                            |
| - =====E-Eingangskorb=====                                                                                                                                                                                                                                                                                                                                                                                                                                                                                                                                           |                                                                                                                                                                                                                                                                                                                                                                                                                                                                                                                                                                                                                                                                                                                                                                                                                                                                                                                                                                                                                                                                                                            |
| <p>Sendet das Dokument an den [<a href="https://onlinehilfen.ra-micro.de/wiki2/index.php/E-Eingangskorb">https://onlinehilfen.ra-micro.de/wiki2/index.php/E-Eingangskorb</a>] des nachfolgend gewählten Benutzers.</p>                                                                                                                                                                                                                                                                                                                                               | <p>Sendet das Dokument an den [<a href="https://onlinehilfen.ra-micro.de/wiki2/index.php/E-Eingangskorb">https://onlinehilfen.ra-micro.de/wiki2/index.php/E-Eingangskorb</a>] des nachfolgend gewählten Benutzers.</p>                                                                                                                                                                                                                                                                                                                                                                                                                                                                                                                                                                                                                                                                                                                                                                                                                                                                                     |
|                                                                                                                                                                                                                                                                                                                                                                                                                                                                                                                                                                      |                                                                                                                                                                                                                                                                                                                                                                                                                                                                                                                                                                                                                                                                                                                                                                                                                                                                                                                                                                                                                                                                                                            |
| - =====Fax(2. Drucker)=====                                                                                                                                                                                                                                                                                                                                                                                                                                                                                                                                          | + =====<u>Fax(2. <b>&amp;nbsp;</b> Drucker)</u>=====                                                                                                                                                                                                                                                                                                                                                                                                                                                                                                                                                                                                                                                                                                                                                                                                                                                                                                                                                                                                                                                       |
| - Ermöglicht den <b>Faxversand</b> , falls es sich bei dem 2. "Drucker" um ein <b>Faxgerät</b> handelt und hierfür die <b>Faxsoftware</b> auf dem Arbeitsplatz installiert ist.                                                                                                                                                                                                                                                                                                                                                                                      | +                                                                                                                                                                                                                                                                                                                                                                                                                                                                                                                                                                                                                                                                                                                                                                                                                                                                                                                                                                                                                                                                                                          |
|                                                                                                                                                                                                                                                                                                                                                                                                                                                                                                                                                                      | + Ermöglicht den <b>Telefaxversand</b> , falls es sich bei dem 2. <b>&amp;nbsp;</b> "Drucker" um ein <b>Telefaxgerät</b> handelt und hierfür die <b>Telefaxsoftware</b> auf dem Arbeitsplatz installiert ist.                                                                                                                                                                                                                                                                                                                                                                                                                                                                                                                                                                                                                                                                                                                                                                                                                                                                                              |
|                                                                                                                                                                                                                                                                                                                                                                                                                                                                                                                                                                      | +                                                                                                                                                                                                                                                                                                                                                                                                                                                                                                                                                                                                                                                                                                                                                                                                                                                                                                                                                                                                                                                                                                          |
|                                                                                                                                                                                                                                                                                                                                                                                                                                                                                                                                                                      | + =====<u>Go <b>&amp;nbsp;</b> RA <b>&amp;nbsp;</b> App</u>=====                                                                                                                                                                                                                                                                                                                                                                                                                                                                                                                                                                                                                                                                                                                                                                                                                                                                                                                                                                                                                                           |
|                                                                                                                                                                                                                                                                                                                                                                                                                                                                                                                                                                      | +                                                                                                                                                                                                                                                                                                                                                                                                                                                                                                                                                                                                                                                                                                                                                                                                                                                                                                                                                                                                                                                                                                          |
|                                                                                                                                                                                                                                                                                                                                                                                                                                                                                                                                                                      | +                                                                                                                                                                                                                                                                                                                                                                                                                                                                                                                                                                                                                                                                                                                                                                                                                                                                                                                                                                                                                                                                                                          |
|                                                                                                                                                                                                                                                                                                                                                                                                                                                                                                                                                                      | + Sendet die E-Akten Dokumente an <b>&amp;nbsp;</b> den <b>&amp;nbsp;</b> "Go <b>&amp;nbsp;</b> App <b>&amp;nbsp;</b> Sender" zum verschlüsselten E-Mail Versand an <b>&amp;nbsp;</b> einen <b>&amp;nbsp;</b> RA-MICRO <b>&amp;nbsp;</b> Go <b>&amp;nbsp;</b> RA <b>&amp;nbsp;</b> App <b>&amp;nbsp;</b> Benutzer bzw. <b>&amp;nbsp;</b> einen <b>&amp;nbsp;</b> Go <b>&amp;nbsp;</b> Mandant <b>&amp;nbsp;</b> App <b>&amp;nbsp;</b> Benutzer.                                                                                                                                                                                                                                                                                                                                                                                                                                                                                                                                                                                                                                                            |
|                                                                                                                                                                                                                                                                                                                                                                                                                                                                                                                                                                      | + Weitere Informationen können dem <b>&amp;nbsp;</b> "Go <b>&amp;nbsp;</b> App <b>&amp;nbsp;</b> Sender" entnommen werden.                                                                                                                                                                                                                                                                                                                                                                                                                                                                                                                                                                                                                                                                                                                                                                                                                                                                                                                                                                                 |
|                                                                                                                                                                                                                                                                                                                                                                                                                                                                                                                                                                      | +                                                                                                                                                                                                                                                                                                                                                                                                                                                                                                                                                                                                                                                                                                                                                                                                                                                                                                                                                                                                                                                                                                          |
|                                                                                                                                                                                                                                                                                                                                                                                                                                                                                                                                                                      | + =====<u>JuraTouch</u>=====                                                                                                                                                                                                                                                                                                                                                                                                                                                                                                                                                                                                                                                                                                                                                                                                                                                                                                                                                                                                                                                                               |

## E-Akte: Unterschied zwischen den Versionen

|   |                                                                                                                                                                                                                                                                                                                                                                                                                             |   |                                                                                                                                                                                                                                                                                                                                                                                                                                    |
|---|-----------------------------------------------------------------------------------------------------------------------------------------------------------------------------------------------------------------------------------------------------------------------------------------------------------------------------------------------------------------------------------------------------------------------------|---|------------------------------------------------------------------------------------------------------------------------------------------------------------------------------------------------------------------------------------------------------------------------------------------------------------------------------------------------------------------------------------------------------------------------------------|
|   |                                                                                                                                                                                                                                                                                                                                                                                                                             |   |                                                                                                                                                                                                                                                                                                                                                                                                                                    |
| - | =====Go RA App=====                                                                                                                                                                                                                                                                                                                                                                                                         | + | Sendet die <b>komplette "E-Akte"</b> an die <b>JuraTouch iPad App</b> .                                                                                                                                                                                                                                                                                                                                                            |
| - | Sendet die <b>E-Akten Dokumente</b> an den <b>"Go App Sender"</b> zum <b>verschlüsselten E-Mail Versand</b> an einen <b>RA-MICRO Go RA App Benutzer</b> bzw. einen <b>Go Mandant App Benutzer</b> .                                                                                                                                                                                                                         | + | <b>Der Versand kann erfolgen per USB-Kabel über iTunes, per WLAN oder per E-Mail.</b>                                                                                                                                                                                                                                                                                                                                              |
| - | <b>Weitere Informationen können dem "Go App Sender" entnommen werden.</b>                                                                                                                                                                                                                                                                                                                                                   |   |                                                                                                                                                                                                                                                                                                                                                                                                                                    |
|   |                                                                                                                                                                                                                                                                                                                                                                                                                             |   |                                                                                                                                                                                                                                                                                                                                                                                                                                    |
| - | =====JuraTouch=====                                                                                                                                                                                                                                                                                                                                                                                                         | + | <b>[[Datei:birne.fw.png link=]] Die JuraTouch App steht nicht mehr zum Download zur Verfügung.</b>                                                                                                                                                                                                                                                                                                                                 |
| - | <b>Sendet die komplette "E-Akte"</b> an die <b>JuraTouch iPad App</b> .                                                                                                                                                                                                                                                                                                                                                     |   |                                                                                                                                                                                                                                                                                                                                                                                                                                    |
| - | <b>Der Versand kann erfolgen per USB-Kabel über iTunes, per WLAN oder per E-Mail.</b>                                                                                                                                                                                                                                                                                                                                       |   |                                                                                                                                                                                                                                                                                                                                                                                                                                    |
|   |                                                                                                                                                                                                                                                                                                                                                                                                                             |   |                                                                                                                                                                                                                                                                                                                                                                                                                                    |
| - | <b>[[Datei:birne.fw.png]] Die JuraTouch App steht nicht mehr zum Download zur Verfügung.</b>                                                                                                                                                                                                                                                                                                                                | + | <b>=====&lt;u&gt;Lokales Outlook&lt;/u&gt;=====</b>                                                                                                                                                                                                                                                                                                                                                                                |
|   |                                                                                                                                                                                                                                                                                                                                                                                                                             |   |                                                                                                                                                                                                                                                                                                                                                                                                                                    |
| - | <b>=====Lokales Outlook=====</b>                                                                                                                                                                                                                                                                                                                                                                                            | + | Das gewählte Dokument wird nach <b>MS Outlook</b> gesendet. Nach Aufruf der Programmfunktion kann im <b>Outlook-Fenster "Ordner wählen"</b> der <b>Outlook-Ordner</b> bestimmt werden, in dem das Dokument in einem neuen Unterordner angelegt wird, der mit der betreffenden Aktennummer bezeichnet wird. Das gewählte Dokument wird dann an diesen Ordner gesendet.                                                              |
| - | Das gewählte Dokument wird nach MS Outlook gesendet. Nach Aufruf der Programmfunktion kann im Outlook-Fenster "Ordner wählen" der Outlook-Ordner bestimmt werden, in dem das Dokument in einem neuen Unterordner angelegt wird, der mit der betreffenden Aktennummer bezeichnet wird. Das gewählte Dokument wird dann an diesen Ordner gesendet.                                                                            |   |                                                                                                                                                                                                                                                                                                                                                                                                                                    |
|   |                                                                                                                                                                                                                                                                                                                                                                                                                             |   |                                                                                                                                                                                                                                                                                                                                                                                                                                    |
| - | <b>[[Datei:birne.fw.png]] Die Dokumente stehen nach dem Export zur aktenbezogenen Ansicht in Outlook zur Verfügung und können so auch außerhalb von RA-MICRO eingesehen werden.</b>                                                                                                                                                                                                                                         | + | <b>[[Datei:birne.fw.png link=]] Die Dokumente stehen nach dem Export zur aktenbezogenen Ansicht in <b>Outlook</b> zur Verfügung und können so auch außerhalb von <b>RA-MICRO</b> eingesehen werden.</b>                                                                                                                                                                                                                            |
|   |                                                                                                                                                                                                                                                                                                                                                                                                                             |   |                                                                                                                                                                                                                                                                                                                                                                                                                                    |
| - | <b>[[Datei:ordnerauswahl.ewf.png]]</b>                                                                                                                                                                                                                                                                                                                                                                                      | + | <b>[[Datei:ordnerauswahl.ewf.png link=]]</b>                                                                                                                                                                                                                                                                                                                                                                                       |
|   |                                                                                                                                                                                                                                                                                                                                                                                                                             |   |                                                                                                                                                                                                                                                                                                                                                                                                                                    |
| - | Hier kann gewählt werden, in welchen Outlook-Ordner die markierten Dokumente übernommen werden sollen. Bei Bedarf kann auch ein neuer Ordner angelegt werden. Die Dokumente stehen nach dem Export zur aktenbezogenen Ansicht in Outlook zur Verfügung und können so auch außerhalb von RA-MICRO eingesehen werden. Dazu erstellt die "E-Akte" in dem gewählten oder neu angelegten Outlook-Ordner einen neuen Unterordner. | + | Hier kann gewählt werden, in welchen Outlook-Ordner die markierten Dokumente übernommen werden sollen. Bei Bedarf kann auch ein neuer Ordner angelegt werden. Die Dokumente stehen nach dem Export zur aktenbezogenen Ansicht in Outlook zur Verfügung und können so auch außerhalb von RA-MICRO eingesehen werden. Dazu erstellt die <b>"E-Akte"</b> in dem gewählten oder neu angelegten Outlook-Ordner einen neuen Unterordner. |

## E-Akte: Unterschied zwischen den Versionen

|   |                                                                                                                                                                    |   |                                                                                                                                                                 |
|---|--------------------------------------------------------------------------------------------------------------------------------------------------------------------|---|-----------------------------------------------------------------------------------------------------------------------------------------------------------------|
|   |                                                                                                                                                                    | + |                                                                                                                                                                 |
|   |                                                                                                                                                                    | + | =====<u>E-Brief&nbsp;(Originalformat)</u>=====                                                                                                                  |
|   |                                                                                                                                                                    |   |                                                                                                                                                                 |
| - | =====E-Brief (Originalformat)=====                                                                                                                                 |   |                                                                                                                                                                 |
|   | Sendet den kompletten Dokumentenbestand der E-Akten des Mandanten im Originalformat mit dem [https://onlinehilfen.ra-micro.de/wiki2/index.php/E-Brief E-Brief].    |   | Sendet den kompletten Dokumentenbestand der E-Akten des Mandanten im Originalformat mit dem [https://onlinehilfen.ra-micro.de/wiki2/index.php/E-Brief E-Brief]. |
|   |                                                                                                                                                                    |   |                                                                                                                                                                 |
| - | [[Datei:birne.fw.png]] Der Versand im Originalformat steht nur zur Verfügung, wenn die Dokumente noch in dieser Form vorliegen.                                    | + | [[Datei:birne.fw.png link=]] Der Versand im Originalformat steht nur zur Verfügung, wenn die Dokumente noch in dieser Form vorliegen.                           |
|   |                                                                                                                                                                    | + |                                                                                                                                                                 |
|   |                                                                                                                                                                    | + | =====<u>E-Brief&nbsp;(PDF)</u>=====                                                                                                                             |
|   |                                                                                                                                                                    |   |                                                                                                                                                                 |
| - | =====E-Brief (PDF)=====                                                                                                                                            |   |                                                                                                                                                                 |
|   | Sendet das gewählte Dokument im PDF-Format an einen [https://onlinehilfen.ra-micro.de/wiki2/index.php/E-Brief E-Brief].                                            |   | Sendet das gewählte Dokument im PDF-Format an einen [https://onlinehilfen.ra-micro.de/wiki2/index.php/E-Brief E-Brief].                                         |
|   |                                                                                                                                                                    |   |                                                                                                                                                                 |
| - | =====mit E-Mail (Originalformat), mit E-Mail (PDF)=====                                                                                                            | + | Außerdem ist es möglich, PDF-Dateien mittels Verschlüsselung über Adobe als verschlüsselte Anlage zu versenden.                                                 |
| - | Fügt die E-Akten Dokumente einer E-Mail im Original- oder PDF-Format bei.                                                                                          | + |                                                                                                                                                                 |
| - | Vor dem Aufruf des E-Mail-Fensters wird eine Maske zur Auswahl der E-Mail-Empfänger aufgerufen, wenn zu den Beteiligtenadressen eine E-Mail-Adresse erfasst wurde. | + | Hauptartikel & rarr; [https://onlinehilfen.ra-micro.de/index.php/Anlagen_verschl%C3%BCsseln Anlagen verschlüsseln]                                              |
| - | Anderenfalls wird eine E-Mail-Nachricht aufgerufen, in der die Adresse manuell einzutragen ist.                                                                    | + |                                                                                                                                                                 |
|   |                                                                                                                                                                    | + | =====<u>mit&nbsp;E-Mail&nbsp;(Originalformat), mit&nbsp;E-Mail&nbsp;(PDF)</u>=====                                                                              |
|   |                                                                                                                                                                    | + |                                                                                                                                                                 |
|   |                                                                                                                                                                    | + | Fügt die E-Akten&nbsp;Dokumente einer E-Mail im Original-&nbsp;oder PDF-Format bei.                                                                             |
|   |                                                                                                                                                                    | + |                                                                                                                                                                 |
|   |                                                                                                                                                                    | + | [[Datei:birne.fw.png link=]] Der Versand im Originalformat steht hier zur Verfügung, da das gewählte Dokument auch im Original-Format vorliegt.                 |
|   |                                                                                                                                                                    | + |                                                                                                                                                                 |
|   |                                                                                                                                                                    | + | Vor dem Aufruf des E-Mail Fensters eine Auswahl der E-Mail Adressen angezeigt, die zu den Beteiligtenadressen der Akte erfasst wurden.                          |

## E-Akte: Unterschied zwischen den Versionen

|   |                                                                                                                                                                                                                                                                                                                                                                                                                                                                                                                                                                                                                                                   |  |   |                                                                                                                                                                                                                                                                                                                                                                                                                                                                                                                                                                                                                                                        |
|---|---------------------------------------------------------------------------------------------------------------------------------------------------------------------------------------------------------------------------------------------------------------------------------------------------------------------------------------------------------------------------------------------------------------------------------------------------------------------------------------------------------------------------------------------------------------------------------------------------------------------------------------------------|--|---|--------------------------------------------------------------------------------------------------------------------------------------------------------------------------------------------------------------------------------------------------------------------------------------------------------------------------------------------------------------------------------------------------------------------------------------------------------------------------------------------------------------------------------------------------------------------------------------------------------------------------------------------------------|
|   |                                                                                                                                                                                                                                                                                                                                                                                                                                                                                                                                                                                                                                                   |  | + | Sind keine E-Mail-Adressen zu den Beteiligtenadressen in der Akte erfasst, wird die E-Mail direkt aufgerufen und die Adresse ist manuell einzutragen.                                                                                                                                                                                                                                                                                                                                                                                                                                                                                                  |
|   |                                                                                                                                                                                                                                                                                                                                                                                                                                                                                                                                                                                                                                                   |  | + |                                                                                                                                                                                                                                                                                                                                                                                                                                                                                                                                                                                                                                                        |
|   |                                                                                                                                                                                                                                                                                                                                                                                                                                                                                                                                                                                                                                                   |  | + | Außerdem ist es möglich, PDF-Dateien mittels Verschlüsselung über Adobe als verschlüsselte Anlage zu versenden.                                                                                                                                                                                                                                                                                                                                                                                                                                                                                                                                        |
|   |                                                                                                                                                                                                                                                                                                                                                                                                                                                                                                                                                                                                                                                   |  | + |                                                                                                                                                                                                                                                                                                                                                                                                                                                                                                                                                                                                                                                        |
|   |                                                                                                                                                                                                                                                                                                                                                                                                                                                                                                                                                                                                                                                   |  | + | Hauptartikel &rarr; [ <a href="https://onlinehilfen.ra-micro.de/index.php/Anlagen_verschl%C3%BCsseln">https://onlinehilfen.ra-micro.de/index.php/Anlagen_verschl%C3%BCsseln</a> Anlagen verschlüsseln]                                                                                                                                                                                                                                                                                                                                                                                                                                                 |
|   |                                                                                                                                                                                                                                                                                                                                                                                                                                                                                                                                                                                                                                                   |  | + |                                                                                                                                                                                                                                                                                                                                                                                                                                                                                                                                                                                                                                                        |
|   |                                                                                                                                                                                                                                                                                                                                                                                                                                                                                                                                                                                                                                                   |  | + | =====<u>mit&nbsp;Kurzbrief</u>=====                                                                                                                                                                                                                                                                                                                                                                                                                                                                                                                                                                                                                    |
|   |                                                                                                                                                                                                                                                                                                                                                                                                                                                                                                                                                                                                                                                   |  |   |                                                                                                                                                                                                                                                                                                                                                                                                                                                                                                                                                                                                                                                        |
| - | [[Datei:birne.fw.png]]Der Versand im Originalformat steht hier zur Verfügung, da das gewählte Dokument auch im Original-Format vorliegt.                                                                                                                                                                                                                                                                                                                                                                                                                                                                                                          |  | + | "mit&nbsp;Kurzbrief" ruft das RA-MICRO&nbsp;Kurzbriefprogramm auf und fügt das Dokument einem Kurzbrief als Anlage bei.                                                                                                                                                                                                                                                                                                                                                                                                                                                                                                                                |
|   |                                                                                                                                                                                                                                                                                                                                                                                                                                                                                                                                                                                                                                                   |  |   |                                                                                                                                                                                                                                                                                                                                                                                                                                                                                                                                                                                                                                                        |
| - | =====<u>mit Kurzbrief</u>=====                                                                                                                                                                                                                                                                                                                                                                                                                                                                                                                                                                                                                    |  | + | =====<u>WebAkte</u>=====                                                                                                                                                                                                                                                                                                                                                                                                                                                                                                                                                                                                                               |
| - | "mit Kurzbrief" ruft das RA-MICRO Kurzbriefprogramm auf und fügt das Dokument einem Kurzbrief als Anlage bei.                                                                                                                                                                                                                                                                                                                                                                                                                                                                                                                                     |  |   |                                                                                                                                                                                                                                                                                                                                                                                                                                                                                                                                                                                                                                                        |
|   |                                                                                                                                                                                                                                                                                                                                                                                                                                                                                                                                                                                                                                                   |  |   |                                                                                                                                                                                                                                                                                                                                                                                                                                                                                                                                                                                                                                                        |
| - | =====<u>WebAkte</u>=====                                                                                                                                                                                                                                                                                                                                                                                                                                                                                                                                                                                                                          |  | + | Sendet das markierte Dokument an die [ <a href="https://onlinehilfen.ra-micro.de/wiki2/index.php/WebAkte">https://onlinehilfen.ra-micro.de/wiki2/index.php/WebAkte</a> WebAkte]. Der berechnigte Mandant wird umgehend per&nbsp;E-Mail über das in der [ <a href="https://onlinehilfen.ra-micro.de/wiki2/index.php/WebAkte">https://onlinehilfen.ra-micro.de/wiki2/index.php/WebAkte</a> WebAkte] eingegangene Dokument informiert, wenn dies in seinen "Benutzerinformationen" in der [ <a href="https://onlinehilfen.ra-micro.de/wiki2/index.php/WebAkte">https://onlinehilfen.ra-micro.de/wiki2/index.php/WebAkte</a> WebAkte] so festgelegt wurde. |
|   |                                                                                                                                                                                                                                                                                                                                                                                                                                                                                                                                                                                                                                                   |  |   |                                                                                                                                                                                                                                                                                                                                                                                                                                                                                                                                                                                                                                                        |
| - | Sendet das markierte Dokument an die [ <a href="https://onlinehilfen.ra-micro.de/wiki2/index.php/WebAkte">https://onlinehilfen.ra-micro.de/wiki2/index.php/WebAkte</a> WebAkte]. Der berechnigte Mandant wird umgehend per E-Mail über das in der [ <a href="https://onlinehilfen.ra-micro.de/wiki2/index.php/WebAkte">https://onlinehilfen.ra-micro.de/wiki2/index.php/WebAkte</a> WebAkte] eingegangene Dokument informiert, wenn dies in seinen "Benutzerinformationen" in der [ <a href="https://onlinehilfen.ra-micro.de/wiki2/index.php/WebAkte">https://onlinehilfen.ra-micro.de/wiki2/index.php/WebAkte</a> WebAkte] so festgelegt wurde. |  |   |                                                                                                                                                                                                                                                                                                                                                                                                                                                                                                                                                                                                                                                        |
|   |                                                                                                                                                                                                                                                                                                                                                                                                                                                                                                                                                                                                                                                   |  |   |                                                                                                                                                                                                                                                                                                                                                                                                                                                                                                                                                                                                                                                        |
| - | =====<u>Kfz-Schadenversicherung</u>=====                                                                                                                                                                                                                                                                                                                                                                                                                                                                                                                                                                                                          |  | + | =====<u>Kfz-Schadenversicherung</u>=====                                                                                                                                                                                                                                                                                                                                                                                                                                                                                                                                                                                                               |
| - | "Senden an Kfz-Schadenversicherung" startet die Übermittlung des gewählten Dokuments an eine in folgendem Dialog zu wählende Kfz-Schadenversicherung.                                                                                                                                                                                                                                                                                                                                                                                                                                                                                             |  | + |                                                                                                                                                                                                                                                                                                                                                                                                                                                                                                                                                                                                                                                        |
|   |                                                                                                                                                                                                                                                                                                                                                                                                                                                                                                                                                                                                                                                   |  | + | "Senden&nbsp;an&nbsp;Kfz-Schadenversicherung" startet die Übermittlung des gewählten Dokuments an eine in folgendem Dialog zu wählende Kfz-Schadenversicherung.                                                                                                                                                                                                                                                                                                                                                                                                                                                                                        |
|   |                                                                                                                                                                                                                                                                                                                                                                                                                                                                                                                                                                                                                                                   |  |   |                                                                                                                                                                                                                                                                                                                                                                                                                                                                                                                                                                                                                                                        |



## E-Akte: Unterschied zwischen den Versionen

|   |                                                                                                                                                         |   |                                                                                                                                                                   |
|---|---------------------------------------------------------------------------------------------------------------------------------------------------------|---|-------------------------------------------------------------------------------------------------------------------------------------------------------------------|
|   |                                                                                                                                                         |   |                                                                                                                                                                   |
|   | Hauptartikel &rarr; [https://onlinehilfen.ra-micro.de/wiki2/index.php/Senden_an_Kfz-Schadenversicherung Senden an Kfz-Schadenversicherung]              |   | Hauptartikel &rarr; [https://onlinehilfen.ra-micro.de/wiki2/index.php/Senden_an_Kfz-Schadenversicherung Senden an Kfz-Schadenversicherung]                        |
|   |                                                                                                                                                         |   |                                                                                                                                                                   |
| - | =====Rechtsschutzversicherung=====                                                                                                                      | + | =====<u>Rechtsschutzversicherung</u>=====                                                                                                                         |
| - | "Senden an Rechtsschutzversicherung" startet die Übermittlung des gewählten Dokuments an eine in folgendem Dialog zu wählende Rechtsschutzversicherung. | + |                                                                                                                                                                   |
|   |                                                                                                                                                         | + | "Senden&nbsp;an&nbsp;Rechtsschutzversicherung" startet die Übermittlung des gewählten Dokuments an eine in folgendem Dialog zu wählende Rechtsschutzversicherung. |
|   |                                                                                                                                                         |   |                                                                                                                                                                   |
|   | Hauptartikel &rarr; [https://onlinehilfen.ra-micro.de/wiki2/index.php/Senden_an_Rechtsschutzversicherung Senden an Rechtsschutzversicherung]            |   | Hauptartikel &rarr; [https://onlinehilfen.ra-micro.de/wiki2/index.php/Senden_an_Rechtsschutzversicherung Senden an Rechtsschutzversicherung]                      |
|   |                                                                                                                                                         |   |                                                                                                                                                                   |
| - | =====Dokument(e) löschen=====                                                                                                                           | + | =====<u>Dokument(e) löschen</u>=====                                                                                                                              |
|   |                                                                                                                                                         | + |                                                                                                                                                                   |
|   | Hauptartikel &rarr; [https://onlinehilfen.ra-micro.de/wiki2/index.php/Dokument(e)_l%C3%B6schen Dokument(e) löschen]                                     |   | Hauptartikel &rarr; [https://onlinehilfen.ra-micro.de/wiki2/index.php/Dokument(e)_l%C3%B6schen Dokument(e) löschen]                                               |
|   |                                                                                                                                                         |   |                                                                                                                                                                   |
| - | =====Neue Verfügung/Notiz zum Dokument=====                                                                                                             | + | =====<u>Neue Verfügung/Notiz zum Dokument</u>=====                                                                                                                |
|   |                                                                                                                                                         | + |                                                                                                                                                                   |
|   | Hauptartikel &rarr; [https://onlinehilfen.ra-micro.de/wiki2/index.php/Verf%C3%BCgung Verfügung]                                                         |   | Hauptartikel &rarr; [https://onlinehilfen.ra-micro.de/wiki2/index.php/Verf%C3%BCgung Verfügung]                                                                   |
|   |                                                                                                                                                         |   |                                                                                                                                                                   |
|   | Hauptartikel &rarr; [https://onlinehilfen.ra-micro.de/wiki2/index.php/Notiz Notiz]                                                                      |   | Hauptartikel &rarr; [https://onlinehilfen.ra-micro.de/wiki2/index.php/Notiz Notiz]                                                                                |
|   |                                                                                                                                                         |   |                                                                                                                                                                   |
| - | =====Kopieren=====                                                                                                                                      | + | =====<u>Kopieren</u>=====                                                                                                                                         |
|   |                                                                                                                                                         | + |                                                                                                                                                                   |
|   | Hauptartikel &rarr; [https://onlinehilfen.ra-micro.de/wiki2/index.php/Dokument_kopieren/verschieben Dokument kopieren/verschieben]                      |   | Hauptartikel &rarr; [https://onlinehilfen.ra-micro.de/wiki2/index.php/Dokument_kopieren/verschieben Dokument kopieren/verschieben]                                |
|   |                                                                                                                                                         |   |                                                                                                                                                                   |
| - | =====Verschieben=====                                                                                                                                   | + | =====<u>Verschieben</u>=====                                                                                                                                      |
|   |                                                                                                                                                         | + |                                                                                                                                                                   |
|   | Hauptartikel &rarr; [https://onlinehilfen.ra-micro.de/wiki2/index.php/Dokument_kopieren/verschieben Dokument kopieren/verschieben]                      |   | Hauptartikel &rarr; [https://onlinehilfen.ra-micro.de/wiki2/index.php/Dokument_kopieren/verschieben Dokument kopieren/verschieben]                                |

## E-Akte: Unterschied zwischen den Versionen

|                   |                                                                                                                                                                 |                   |                                                                                                                                                                       |
|-------------------|-----------------------------------------------------------------------------------------------------------------------------------------------------------------|-------------------|-----------------------------------------------------------------------------------------------------------------------------------------------------------------------|
|                   |                                                                                                                                                                 |                   |                                                                                                                                                                       |
| -                 | ====Signatur Prüfen====                                                                                                                                         | +                 | ====<u>Signatur Prüfen</u>====                                                                                                                                        |
| -                 | Prüft die Signatur des markierten Dokuments. Hierzu ist es erforderlich, dass eine Softwarelösung wie OPENLiMit SignCubes auf dem Arbeitsplatz installiert ist. | +                 |                                                                                                                                                                       |
|                   |                                                                                                                                                                 | +                 | Prüft die Signatur des markierten Dokuments. Hierzu ist es erforderlich, dass eine Softwarelösung wie<u>OPENLiMit</u> SignCubes auf dem Arbeitsplatz installiert ist. |
|                   |                                                                                                                                                                 | +                 |                                                                                                                                                                       |
|                   |                                                                                                                                                                 | +                 | ====<u>PDF neu erstellen</u>====                                                                                                                                      |
|                   |                                                                                                                                                                 |                   |                                                                                                                                                                       |
| -                 | ====PDF neu erstellen====                                                                                                                                       |                   |                                                                                                                                                                       |
|                   | Damit kann aus dem markierten Dokument eine PDF-Datei neu erstellt und die alte gelöscht werden, falls die PDF-Datei fehlerhaft oder nicht vorhanden ist.       |                   | Damit kann aus dem markierten Dokument eine PDF-Datei neu erstellt und die alte gelöscht werden, falls die PDF-Datei fehlerhaft oder nicht vorhanden ist.             |
|                   |                                                                                                                                                                 |                   |                                                                                                                                                                       |
| -                 | ====Verlinktes Dokument in E-Akte speichern====                                                                                                                 | +                 | ====<u>Verlinktes Dokument in E-Akte speichern</u>====                                                                                                                |
| -                 | Handelt es sich bei dem markierten Dokument um eine verlinkte Druckdatei, kann es als Endfassung im PDF-Format in der "E-Akte" gespeichert werden.              | +                 |                                                                                                                                                                       |
|                   |                                                                                                                                                                 | +                 | Handelt es sich bei dem markierten Dokument um eine verlinkte Druckdatei, kann es als Endfassung im PDF-Format in<u>der</u> "E-Akte" gespeichert werden.              |
|                   |                                                                                                                                                                 |                   |                                                                                                                                                                       |
|                   | Aus dem variablen Dokument wird ein fester Speichereintrag, dessen Inhalt nicht ohne Weiteres geändert werden kann.                                             |                   | Aus dem variablen Dokument wird ein fester Speichereintrag, dessen Inhalt nicht ohne Weiteres geändert werden kann.                                                   |
| <b>Zeile 524:</b> |                                                                                                                                                                 | <b>Zeile 664:</b> |                                                                                                                                                                       |
|                   | Hauptartikel & rarr; [https://onlinehilfen.ra-micro.de/wiki2/index.php /Druckdateien Druckdateien]                                                              |                   | Hauptartikel & rarr; [https://onlinehilfen.ra-micro.de/wiki2/index.php /Druckdateien Druckdateien]                                                                    |
|                   |                                                                                                                                                                 |                   |                                                                                                                                                                       |
| -                 | ====Exportieren====                                                                                                                                             | +                 | ====<u>Exportieren</u>====                                                                                                                                            |
| -                 | ====an Dateiordner====                                                                                                                                          | +                 |                                                                                                                                                                       |
|                   |                                                                                                                                                                 | +                 | ====<u>an Dateiordner</u>====                                                                                                                                         |
|                   |                                                                                                                                                                 | +                 |                                                                                                                                                                       |
|                   | Exportiert das gewählte Dokument an den nachfolgend festgelegten Ordner.                                                                                        |                   | Exportiert das gewählte Dokument an den nachfolgend festgelegten Ordner.                                                                                              |
|                   |                                                                                                                                                                 |                   |                                                                                                                                                                       |
| -                 | ====an Zip-Datei====                                                                                                                                            | +                 | ====<u>an Zip-Datei</u>====                                                                                                                                           |
|                   |                                                                                                                                                                 | +                 |                                                                                                                                                                       |

## E-Akte: Unterschied zwischen den Versionen

|                                                                                                                                                                                                                                                                                                                                                                                       |                                                                                                                                                                                                                                                                                                                                                                                                      |
|---------------------------------------------------------------------------------------------------------------------------------------------------------------------------------------------------------------------------------------------------------------------------------------------------------------------------------------------------------------------------------------|------------------------------------------------------------------------------------------------------------------------------------------------------------------------------------------------------------------------------------------------------------------------------------------------------------------------------------------------------------------------------------------------------|
| Exportiert das gewählte Dokument komprimiert als Zip-Datei an den nachfolgend festgelegten Ordner.                                                                                                                                                                                                                                                                                    | Exportiert das gewählte Dokument komprimiert als Zip-Datei an den nachfolgend festgelegten Ordner.                                                                                                                                                                                                                                                                                                   |
|                                                                                                                                                                                                                                                                                                                                                                                       |                                                                                                                                                                                                                                                                                                                                                                                                      |
| - =====Kontextmenü für Unterordner=====                                                                                                                                                                                                                                                                                                                                               | + =====<u>Kontextmenü für Unterordner</u>=====                                                                                                                                                                                                                                                                                                                                                       |
| - =====Datei einfügen=====                                                                                                                                                                                                                                                                                                                                                            | + =====<u>Datei einfügen</u>=====                                                                                                                                                                                                                                                                                                                                                                    |
| - Ruft den "Dokumentenimport" auf, um externe Dokumente in den Haupt- oder Unterordner einzufügen.                                                                                                                                                                                                                                                                                    | + Ruft den<u> "Dokumentenimport" auf, um externe Dokumente in den Haupt- oder Unterordner einzufügen.                                                                                                                                                                                                                                                                                                |
|                                                                                                                                                                                                                                                                                                                                                                                       | + =====<u>beA&nbsp;Ordner&nbsp;(Originalformat), beA&nbsp;Ordner&nbsp;(PDF)</u>=====                                                                                                                                                                                                                                                                                                                 |
|                                                                                                                                                                                                                                                                                                                                                                                       |                                                                                                                                                                                                                                                                                                                                                                                                      |
| - =====beA Ordner (Originalformat), beA Ordner (PDF)=====                                                                                                                                                                                                                                                                                                                             | + Speichert das ausgewählte Dokument im Original-&nbsp;und PDF-Format im&nbsp;beA&nbsp;Ordner unter Datpath\RA\exp\Sachbearbeiter-Name\Aktennummer-Aktenbezeichnung\.                                                                                                                                                                                                                                |
| - Speichert das ausgewählte Dokument im Original- und PDF-Format im beA Ordner unter Datpath\RA\exp\Sachbearbeiter-Name\Aktennummer-Aktenbezeichnung\.                                                                                                                                                                                                                                |                                                                                                                                                                                                                                                                                                                                                                                                      |
|                                                                                                                                                                                                                                                                                                                                                                                       |                                                                                                                                                                                                                                                                                                                                                                                                      |
| - =====E-Akte Kanzlei=====                                                                                                                                                                                                                                                                                                                                                            | + =====<u>E-Akte Kanzlei</u>=====                                                                                                                                                                                                                                                                                                                                                                    |
| - Wenn Dokumente und Nachrichten zu mehreren E-Akten benötigt werden oder ein Dokument versehentlich zu einer falschen "E-Akte" gespeichert wurde, kann über die nachfolgend beschriebene Programmfunktion das betreffende Dokument schnell und einfach zu einer anderen oder zu weiteren E-Akten gespeichert werden. Das Ursprungsdocument bleibt in der Quell-Akte erhalten. <br /> | + Wenn Dokumente und Nachrichten zu mehreren E-Akten benötigt werden oder ein Dokument versehentlich zu&nbsp;einer&nbsp;falschen&nbsp;"E-Akte" gespeichert wurde, kann über die nachfolgend beschriebene Programmfunktion das betreffende Dokument schnell und einfach zu einer anderen oder zu weiteren E-Akten gespeichert werden. Das Ursprungsdocument bleibt in der Quell-Akte erhalten. <br /> |
| - [[Datei:sendenaneaktekanzlei.ewf.png]]                                                                                                                                                                                                                                                                                                                                              | + [[Datei:sendenaneaktekanzlei.ewf.png link=]]                                                                                                                                                                                                                                                                                                                                                       |
|                                                                                                                                                                                                                                                                                                                                                                                       | + =====<u>E-Akte Lokal</u>=====                                                                                                                                                                                                                                                                                                                                                                      |
|                                                                                                                                                                                                                                                                                                                                                                                       |                                                                                                                                                                                                                                                                                                                                                                                                      |
| - =====E-Akte Lokal=====                                                                                                                                                                                                                                                                                                                                                              |                                                                                                                                                                                                                                                                                                                                                                                                      |
| Hauptartikel &rarr; [https://onlinehilfen.ra-micro.de/wiki2/index.php/Lokale_E-Akte Lokale E-Akte]                                                                                                                                                                                                                                                                                    | Hauptartikel &rarr; [https://onlinehilfen.ra-micro.de/wiki2/index.php/Lokale_E-Akte Lokale E-Akte]                                                                                                                                                                                                                                                                                                   |

## E-Akte: Unterschied zwischen den Versionen

|   |                                                                                                                                                                                                                                                                                                                                                                                                                                                                                                                                                                                                                                      |   |                                                                                                                                                                                                                                                                                                                                                                                                                                                                                                                                                                                                                                  |
|---|--------------------------------------------------------------------------------------------------------------------------------------------------------------------------------------------------------------------------------------------------------------------------------------------------------------------------------------------------------------------------------------------------------------------------------------------------------------------------------------------------------------------------------------------------------------------------------------------------------------------------------------|---|----------------------------------------------------------------------------------------------------------------------------------------------------------------------------------------------------------------------------------------------------------------------------------------------------------------------------------------------------------------------------------------------------------------------------------------------------------------------------------------------------------------------------------------------------------------------------------------------------------------------------------|
|   |                                                                                                                                                                                                                                                                                                                                                                                                                                                                                                                                                                                                                                      |   |                                                                                                                                                                                                                                                                                                                                                                                                                                                                                                                                                                                                                                  |
| - | =====E-Mandantenpost=====                                                                                                                                                                                                                                                                                                                                                                                                                                                                                                                                                                                                            | + | =====<u>E-Versand</u>=====                                                                                                                                                                                                                                                                                                                                                                                                                                                                                                                                                                                                       |
| - | Übermittelt die E-Akten Dokumente an die E-Mandantenpost. Voraussetzung hierfür ist, dass diese für den Mandanten durch Eingabe der E-Mail-Adresse sowie des Adresskennzeichens M im Adressfenster aktiviert wurde.                                                                                                                                                                                                                                                                                                                                                                                                                  | + |                                                                                                                                                                                                                                                                                                                                                                                                                                                                                                                                                                                                                                  |
| - | RA-MICRO führt dann je nach hinterlegtem Versandweg die automatischen Vorgänge aus, die zur elektronischen Übermittlung der E-Akten Dokumente an die Mandantenadresse per "E-Mail", [https://onlinehilfen.ra-micro.de/wiki2/index.php/E-Brief E-Brief], [https://onlinehilfen.ra-micro.de/wiki2/index.php/WebAkte WebAkte] oder "Go Mandant App" erforderlich sind. So erhält der Mandant den für ihn bestimmten Teil der "E-Akte" mit der Option übersandt, diese Dokumente in der [https://onlinehilfen.ra-micro.de/wiki2/index.php/WebAkte WebAkte] oder der "Go Mandant (GoM) App" für Apple iPhone/iPad als "E-Akte" zu nutzen. | + | Übermittelt die E-Akten Dokumente an die E-Versand. Voraussetzung hierfür ist, dass diese für den Mandanten durch Eingabe der E-Mail-Adresse sowie des Adresskennzeichens M im Adressfenster aktiviert wurde.                                                                                                                                                                                                                                                                                                                                                                                                                    |
|   |                                                                                                                                                                                                                                                                                                                                                                                                                                                                                                                                                                                                                                      | + | RA-MICRO führt dann je nach hinterlegtem Versandweg die automatischen Vorgänge aus, die zur elektronischen Übermittlung der E-Akten Dokumente an die Mandantenadresse per E-Mail", [https://onlinehilfen.ra-micro.de/wiki2/index.php/E-Brief E-Brief], [https://onlinehilfen.ra-micro.de/wiki2/index.php/WebAkte WebAkte] oder "Go Mandant App" erforderlich sind. So erhält der Mandant den für ihn bestimmten Teil der E-Akte" mit der Option übersandt, diese Dokumente in der [https://onlinehilfen.ra-micro.de/wiki2/index.php/WebAkte WebAkte] oder der Go Mandant (GoM) App" für Apple iPhone/iPad als E-Akte" zu nutzen. |
|   |                                                                                                                                                                                                                                                                                                                                                                                                                                                                                                                                                                                                                                      | + |                                                                                                                                                                                                                                                                                                                                                                                                                                                                                                                                                                                                                                  |
|   |                                                                                                                                                                                                                                                                                                                                                                                                                                                                                                                                                                                                                                      | + | =====<u>Go Mandant App=====                                                                                                                                                                                                                                                                                                                                                                                                                                                                                                                                                                                                      |
|   |                                                                                                                                                                                                                                                                                                                                                                                                                                                                                                                                                                                                                                      | + |                                                                                                                                                                                                                                                                                                                                                                                                                                                                                                                                                                                                                                  |
|   |                                                                                                                                                                                                                                                                                                                                                                                                                                                                                                                                                                                                                                      | + | Sendet die E-Akten Dokumente an den Go Mandant App Sender" zum verschlüsselten E-Mail Versand an einen RA-MICRO Go Mandant App Benutzer bzw. einen Go Mandant App Benutzer.                                                                                                                                                                                                                                                                                                                                                                                                                                                      |
|   |                                                                                                                                                                                                                                                                                                                                                                                                                                                                                                                                                                                                                                      | + | Weitere Informationen können dem Go Mandant App Sender" entnommen werden.                                                                                                                                                                                                                                                                                                                                                                                                                                                                                                                                                        |
|   |                                                                                                                                                                                                                                                                                                                                                                                                                                                                                                                                                                                                                                      |   |                                                                                                                                                                                                                                                                                                                                                                                                                                                                                                                                                                                                                                  |
| - | =====Go RA App=====                                                                                                                                                                                                                                                                                                                                                                                                                                                                                                                                                                                                                  | + | =====<u>JuraTouch</u>=====                                                                                                                                                                                                                                                                                                                                                                                                                                                                                                                                                                                                       |
| - | Sendet die E-Akten Dokumente an den Go App Sender" zum verschlüsselten E-Mail Versand an einen RA-MICRO Go RA App Benutzer bzw. einen Go Mandant App Benutzer.                                                                                                                                                                                                                                                                                                                                                                                                                                                                       |   |                                                                                                                                                                                                                                                                                                                                                                                                                                                                                                                                                                                                                                  |
| - | Weitere Informationen können dem Go App Sender" entnommen werden.                                                                                                                                                                                                                                                                                                                                                                                                                                                                                                                                                                    |   |                                                                                                                                                                                                                                                                                                                                                                                                                                                                                                                                                                                                                                  |
|   |                                                                                                                                                                                                                                                                                                                                                                                                                                                                                                                                                                                                                                      |   |                                                                                                                                                                                                                                                                                                                                                                                                                                                                                                                                                                                                                                  |
| - | =====JuraTouch=====                                                                                                                                                                                                                                                                                                                                                                                                                                                                                                                                                                                                                  | + | Sendet den Inhalt des gewählten Unterordners an die JuraTouch App".                                                                                                                                                                                                                                                                                                                                                                                                                                                                                                                                                              |

## E-Akte: Unterschied zwischen den Versionen

|   |                                                                                                                                                                 |   |                                                                                                                                                                 |
|---|-----------------------------------------------------------------------------------------------------------------------------------------------------------------|---|-----------------------------------------------------------------------------------------------------------------------------------------------------------------|
| - | Sendet den Inhalt des gewählten Unterordners an die "JuraTouch iPad App".                                                                                       |   |                                                                                                                                                                 |
| - | Der Versand ist möglich per USB-Kabel über iTunes, per WLAN oder per E-Mail.                                                                                    | + | Der Versand ist möglich per USB-Kabel über iTunes, per WLAN oder per E-Mail.                                                                                    |
| - | [[Datei:birne.fw.png]]Die JuraTouch App steht nicht mehr zum Download zur Verfügung.                                                                            | + | [[Datei:birne.fw.png link=]]Die JuraTouch App steht nicht mehr zum Download zur Verfügung.                                                                      |
| - | =====E-Brief (Originalformat)=====                                                                                                                              | + | =====<u>E-Brief (Originalformat)</u>=====                                                                                                                       |
| - | Sendet den kompletten Dokumentenbestand der E-Akten des Mandanten im Originalformat mit dem [https://onlinehilfen.ra-micro.de/wiki2/index.php/E-Brief E-Brief]. | + |                                                                                                                                                                 |
|   |                                                                                                                                                                 | + | Sendet den kompletten Dokumentenbestand der E-Akten des Mandanten im Originalformat mit dem [https://onlinehilfen.ra-micro.de/wiki2/index.php/E-Brief E-Brief]. |
|   |                                                                                                                                                                 | + |                                                                                                                                                                 |
|   |                                                                                                                                                                 | + | [[Datei:birne.fw.png link=]] Der Versand im Originalformat steht nur zur Verfügung, wenn die Dokumente noch in dieser Form vorliegen.                           |
|   |                                                                                                                                                                 | + |                                                                                                                                                                 |
|   |                                                                                                                                                                 | + | =====<u>E-Brief (PDF)</u>=====                                                                                                                                  |
| - | [[Datei:birne.fw.png]] Der Versand im Originalformat steht nur zur Verfügung, wenn die Dokumente noch in dieser Form vorliegen.                                 | + | Sendet das gewählte Dokument im PDF-Format an einen [https://onlinehilfen.ra-micro.de/wiki2/index.php/E-Brief E-Brief].                                         |
| - | =====E-Brief (PDF)=====                                                                                                                                         | + | =====<u>mit Kurzbrief</u>=====                                                                                                                                  |
| - | Sendet das gewählte Dokument im PDF-Format an einen [https://onlinehilfen.ra-micro.de/wiki2/index.php/E-Brief E-Brief].                                         |   |                                                                                                                                                                 |
| - | =====mit Kurzbrief=====                                                                                                                                         |   |                                                                                                                                                                 |
|   | Fügt den Inhalt eines Unterordners dem RA-MICRO Kurzbrief zum Versand bei.                                                                                      |   | Fügt den Inhalt eines Unterordners dem RA-MICRO Kurzbrief zum Versand bei.                                                                                      |
|   |                                                                                                                                                                 | + | ===Tabelle===                                                                                                                                                   |
|   |                                                                                                                                                                 |   |                                                                                                                                                                 |
|   | ===Tabelle===                                                                                                                                                   |   |                                                                                                                                                                 |

## E-Akte: Unterschied zwischen den Versionen

|   |                                                                                                                                                                                                                                                                                  |   |                                                                                                                                                                                                                                                                                  |
|---|----------------------------------------------------------------------------------------------------------------------------------------------------------------------------------------------------------------------------------------------------------------------------------|---|----------------------------------------------------------------------------------------------------------------------------------------------------------------------------------------------------------------------------------------------------------------------------------|
| - |                                                                                                                                                                                                                                                                                  | + | Mit <b>Klick</b> auf einen Spaltenkopf wird die Liste der Dokumente nach diesem Kriterium in der Tabelle sortiert. Wahlweise kann aufsteigend oder absteigend sortiert werden.                                                                                                   |
| - | Mit Klick/Touch auf einen Spaltenkopf wird die Liste der Dokumente nach diesem Kriterium in der Tabelle sortiert. Wahlweise kann aufsteigend oder absteigend sortiert werden.                                                                                                    | + |                                                                                                                                                                                                                                                                                  |
|   |                                                                                                                                                                                                                                                                                  | + | Mit <b>Rechtsklick</b> auf einen Spaltenkopf wird ein Suchmenü aufgerufen, in dem nach einem Eintrag in der jeweiligen Spalte gesucht werden kann.                                                                                                                               |
| - | Mit <b>Rechtsklick/Longtouch</b> auf einen Spaltenkopf wird ein Suchmenü aufgerufen, in dem nach einem Eintrag in der jeweiligen Spalte gesucht werden kann.                                                                                                                     | + | [[Datei:ekorb.suchmenü.ewf.png link=]]                                                                                                                                                                                                                                           |
| - | [[Datei:ekorb.suchmenü.ewf.png]]                                                                                                                                                                                                                                                 | + | Das Suchmenü steht nur zur Verfügung, wenn in den [https://onlinehilfen.ra-micro.de/wiki2/index.php/E-Workflow_Einstellungen] auf der Karteikarte [https://onlinehilfen.ra-micro.de/wiki2/index.php/E-Akte_E-Akte] die Einstellung <b>"Classic Icon Ansicht"</b> ausgewählt ist. |
| - | Das Suchmenü steht nur zur Verfügung, wenn in den [https://onlinehilfen.ra-micro.de/wiki2/index.php/E-Workflow_Einstellungen] auf der Karteikarte [https://onlinehilfen.ra-micro.de/wiki2/index.php/E-Akte_E-Akte] die Einstellung <b>"Classic Icon Ansicht"</b> ausgewählt ist. | + | ====<u>Spalte Datum</u>====                                                                                                                                                                                                                                                      |
| - | ====Spalte Datum====                                                                                                                                                                                                                                                             |   |                                                                                                                                                                                                                                                                                  |
|   | Diese Spalte zeigt das Erstellungsdatum des Dokuments an.                                                                                                                                                                                                                        |   | Diese Spalte zeigt das Erstellungsdatum des Dokuments an.                                                                                                                                                                                                                        |
| - | ====Spalte Versandweg====                                                                                                                                                                                                                                                        | + | ====<u>Spalte Versandweg</u>====                                                                                                                                                                                                                                                 |
| - | Zeigt das Kürzel des Versandwegs an. Der Versandweg kann im "E-Akte Speicherdialog" z. B. unter [https://onlinehilfen.ra-micro.de/wiki2/index.php/Speichern_in_E-Akte_Speichern in E-Akte] festgelegt werden.                                                                    | + |                                                                                                                                                                                                                                                                                  |
|   |                                                                                                                                                                                                                                                                                  | + | Zeigt das Kürzel des Versandwegs an. Der Versandweg kann im <b>"E-Akte Speicherdialog"</b> z. B. unter [https://onlinehilfen.ra-micro.de/wiki2/index.php/Speichern_in_E-Akte_Speichern in E-Akte] festgelegt werden.                                                             |
|   | Dort stehen derzeit folgende Kürzel für den Versandweg zur Verfügung:                                                                                                                                                                                                            |   | Dort stehen derzeit folgende Kürzel für den Versandweg zur Verfügung:                                                                                                                                                                                                            |
|   |                                                                                                                                                                                                                                                                                  |   |                                                                                                                                                                                                                                                                                  |

## E-Akte: Unterschied zwischen den Versionen

|   |                                                                                                                                                                                                                    |   |                                                                                                                                                                                                                                                      |
|---|--------------------------------------------------------------------------------------------------------------------------------------------------------------------------------------------------------------------|---|------------------------------------------------------------------------------------------------------------------------------------------------------------------------------------------------------------------------------------------------------|
| - | *d Direkt, per Boten                                                                                                                                                                                               | + | *d&nbsp;Direkt, per&nbsp;Boten                                                                                                                                                                                                                       |
| - | *e E-Brief                                                                                                                                                                                                         | + | *e&nbsp;E-Brief                                                                                                                                                                                                                                      |
| - | *f Fax                                                                                                                                                                                                             | + | *f&nbsp;Fax                                                                                                                                                                                                                                          |
| - | *g Go App                                                                                                                                                                                                          | + | *g&nbsp;Go&nbsp;App                                                                                                                                                                                                                                  |
| - | *m E-Mail                                                                                                                                                                                                          | + | *m&nbsp;E-Mail                                                                                                                                                                                                                                       |
| - | *p Post                                                                                                                                                                                                            | + | *p&nbsp;Post                                                                                                                                                                                                                                         |
| - | *w WebAkte                                                                                                                                                                                                         | + | *w&nbsp;WebAkte                                                                                                                                                                                                                                      |
| - | [[Datei:birne.fw.png]] Mit Klick/Touch auf einen hier ausgewiesenen Versandweg ist auch in der [https://onlinehilfen.ra-micro.de/wiki2/index.php/E-Akte E-Akte] selbst eine Änderung möglich.                      | + | [[Datei:birne.fw.png]] Mit&nbsp;Klick&nbsp;/&nbsp;Touch auf einen hier ausgewiesenen Versandweg ist auch in der [https://onlinehilfen.ra-micro.de/wiki2/index.php/E-Akte E-Akte] selbst eine Änderung möglich.                                       |
| - | ====Spalte DK====                                                                                                                                                                                                  | + | ====<u>Spalte&nbsp;DK</u>====                                                                                                                                                                                                                        |
| - | Mit Klick/Touch auf einen Spaltenkopf wird die Liste der Dokumente nach diesem Kriterium gleichzeitig in der "Tabelle" und im "Explorerbaum" sortiert. Wahlweise kann aufsteigend oder absteigend sortiert werden. |   |                                                                                                                                                                                                                                                      |
| - | Mit Rechtsklick/Longtouch wird wie in der Spalte "Datum" ein Suchmenü aufgerufen, in dem nach einem Eintrag in der jeweiligen Spalte gesucht werden kann.                                                          | + | Mit&nbsp;Klick&nbsp;/&nbsp;Touch auf einen Spaltenkopf w ird die Liste der Dokumente nach diesem Kriterium gleichzeitig in&nbsp;der&nbsp;"Tabelle" und im&nbsp;"Expl orerbaum" sortiert. Wahlweise kann aufsteigend oder absteigend sortiert werden. |
| - | Das Suchmenü steht nur zur Verfügung, wenn in den "E-Workflow Einstellungen" auf der Karteikarte "E-Akte" die Einstellung "Classic Icon Ansicht" ausgewählt ist.                                                   | + | Mit&nbsp;Rechtsklick&nbsp;/&nbsp;Longtouch wird wie in&nbsp;der&nbsp;Spalte&nbsp;"Datum" ein Suchmenü aufgerufen, in dem nach einem Eintrag in der jeweiligen Spalte gesucht werden kann.                                                            |
| - | ====Spalte Sofortnachricht====                                                                                                                                                                                     | + | Das Suchmenü steht nur zur Verfügung, wenn in&nbsp;den&nbsp;"E-Workflow&nbsp;Einstellungen" auf&nbsp;der&nbsp;Karteikarte&nbsp;"E-Akte" die&nbsp;Einstellung&nbsp;"Classic&nbsp;Icon&nbsp;Ansicht" ausgewählt ist.                                   |
| - | Rechtsklick/Longtouch ruft einen Filter nach der Herkunft der Sofortnachricht auf.                                                                                                                                 |   |                                                                                                                                                                                                                                                      |
| - | Der Filter steht nur zur Verfügung, wenn in den "E-Workflow Einstellungen" auf der Karteikarte "E-Akte" die Einstellung "Classic Icon Ansicht" ausgewählt ist.                                                     | + | ====<u>Spalte Sofortnachricht</u>====                                                                                                                                                                                                                |

## E-Akte: Unterschied zwischen den Versionen

|   |                                                                                                                                                                                                                           |   |                                                                                                                                                                                                                                      |
|---|---------------------------------------------------------------------------------------------------------------------------------------------------------------------------------------------------------------------------|---|--------------------------------------------------------------------------------------------------------------------------------------------------------------------------------------------------------------------------------------|
| - | <b>[[Datei:dk.ewf.png]]</b>                                                                                                                                                                                               | + | <b>Rechtsklick&amp;nbsp;/&amp;nbsp;Longtouch ruft einen Filter nach der Herkunft der Sofortnachricht auf.</b>                                                                                                                        |
|   |                                                                                                                                                                                                                           |   |                                                                                                                                                                                                                                      |
| - | <b>====Dokumentenstatus=====</b>                                                                                                                                                                                          | + | <b>Der Filter steht nur zur Verfügung, wenn in&amp;nbsp;den&amp;nbsp;"E-Workflow&amp;nbsp;Einstellungen" auf der Karteikarte&amp;nbsp;"E-Akte" die Einstellung&amp;nbsp;"Classic&amp;nbsp;Icon&amp;nbsp;Ansicht" ausgewählt ist.</b> |
|   |                                                                                                                                                                                                                           |   |                                                                                                                                                                                                                                      |
| - | <b>Linksklick/Touch sortiert die Dokumente nach Bearbeitungsstatus. Überfällige Dokumente werden in der T abelle an erster Position angezeigt.</b>                                                                        |   |                                                                                                                                                                                                                                      |
|   |                                                                                                                                                                                                                           |   |                                                                                                                                                                                                                                      |
| - | <b>Rechtsklick/Longtouch ruft eine Filterfunktion nach der Bearbeitungsdringlichkeit auf.</b>                                                                                                                             | + | <b>[[Datei:dk.ewf.png link=]]</b>                                                                                                                                                                                                    |
|   |                                                                                                                                                                                                                           |   |                                                                                                                                                                                                                                      |
| - | <b>Der Filter steht nur zur Verfügung, wenn in den "E-Workflow Einstellungen" auf der Karteikarte "E-Akte" die Einstellung "Classic Icon Ansicht" ausgewählt ist.</b>                                                     | + | <b>====&lt;u&gt;Dokumentenstatus&lt;/u&gt;=====</b>                                                                                                                                                                                  |
|   |                                                                                                                                                                                                                           |   |                                                                                                                                                                                                                                      |
| - | <b>[[Datei:status.ewf.png]]</b>                                                                                                                                                                                           | + | <b>Linksklick&amp;nbsp;/&amp;nbsp;Touch sortiert die Dokumente nach Bearbeitungsstatus. Überfällige Dokumente werden in der Tabelle an erster Position angezeigt.</b>                                                                |
|   |                                                                                                                                                                                                                           |   |                                                                                                                                                                                                                                      |
| - | <b>====Spalte: Beteiligter, Bemerkung, Akte, SB, Diktatzeichen, Rubrik, Schlagwort, Dateiname=====</b>                                                                                                                    | + | <b>Rechtsklick&amp;nbsp;/&amp;nbsp;Longtouch ruft eine Filterfunktion nach der Bearbeitungsdringlichkeit auf.</b>                                                                                                                    |
|   |                                                                                                                                                                                                                           |   |                                                                                                                                                                                                                                      |
| - | <b>Mit Klick/Touch auf einen Spaltenkopf wird die Liste der Dokumente nach diesem Kriterium gleichzeitig in der "Tabelle" und im "Explorerbaum" sortiert. Wahlweise kann aufsteigend oder absteigend sortiert werden.</b> |   |                                                                                                                                                                                                                                      |
|   |                                                                                                                                                                                                                           |   |                                                                                                                                                                                                                                      |
| - | <b>Mit Rechtsklick/Longtouch auf einen Spaltenkopf wird wie in der Spalte "Datum" ein Suchmenü aufgerufen, in dem nach einem Eintrag in der jeweiligen Spalte gesucht werden kann.</b>                                    | + | <b>Der Filter steht nur zur Verfügung, wenn in&amp;nbsp;den&amp;nbsp;"E-Workflow&amp;nbsp;Einstellungen" auf der Karteikarte&amp;nbsp;"E-Akte" die Einstellung&amp;nbsp;"Classic&amp;nbsp;Icon&amp;nbsp;Ansicht" ausgewählt ist.</b> |
|   |                                                                                                                                                                                                                           |   |                                                                                                                                                                                                                                      |
| - | <b>Das Suchmenü steht nur zur Verfügung, wenn in den "E-Workflow Einstellungen" auf der Karteikarte "E-Akte" die Einstellung "Classic Icon Ansicht" ausgewählt ist.</b>                                                   | + | <b>[[Datei:status.ewf.png link=]]</b>                                                                                                                                                                                                |
|   |                                                                                                                                                                                                                           | + |                                                                                                                                                                                                                                      |
|   |                                                                                                                                                                                                                           | + | <b>====&lt;u&gt;Spalte: Beteiligter, Bemerkung, Akte, SB, Diktatzeichen, Rubrik, Schlagwort, Dateiname&lt;/u&gt;=====</b>                                                                                                            |
|   |                                                                                                                                                                                                                           | + |                                                                                                                                                                                                                                      |



E-Akte: Unterschied zwischen den Versionen

|                                                                                                                                  |  |                                                                                                                                                                                                                               |
|----------------------------------------------------------------------------------------------------------------------------------|--|-------------------------------------------------------------------------------------------------------------------------------------------------------------------------------------------------------------------------------|
|                                                                                                                                  |  | <div>Mit Klick Touch auf einen Spaltenkopf wird die Liste der Dokumente nach diesem Kriterium gleichzeitig in der "Tabelle" und im "Explorerbaum" sortiert. Wahlweise kann aufsteigend oder absteigend sortiert werden.</div> |
|                                                                                                                                  |  |                                                                                                                                                                                                                               |
|                                                                                                                                  |  | <div>Mit Rechtsklick Longtouch auf einen Spaltenkopf wird wie in der Spalte "Datum" ein Suchmenü aufgerufen, in dem nach einem Eintrag in der jeweiligen Spalte gesucht werden kann.</div>                                    |
|                                                                                                                                  |  |                                                                                                                                                                                                                               |
|                                                                                                                                  |  | <div>Das Suchmenü steht nur zur Verfügung, wenn in den  "E-Workflow Einstellungen" auf der Karteikarte "E-Akte" die Einstellung "Classic Icon Ansicht" ausgewählt ist.</div>                                                  |
|                                                                                                                                  |  |                                                                                                                                                                                                                               |
|                                                                                                                                  |  | <div>====&lt;u&gt;Spalte Speicherformat&lt;/u&gt;====</div>                                                                                                                                                                   |
|                                                                                                                                  |  |                                                                                                                                                                                                                               |
| <div>====Spalte Speicherformat====</div>                                                                                         |  |                                                                                                                                                                                                                               |
| <div>Erklärungen zu den Dokumentsymbolen sind der Legende zu entnehmen.</div>                                                    |  | <div>Erklärungen zu den Dokumentsymbolen sind der Legende zu entnehmen.</div>                                                                                                                                                 |
|                                                                                                                                  |  |                                                                                                                                                                                                                               |
| <div>[[Datei:legende.ewf.png]]</div>                                                                                             |  | <div>[[Datei:legende.ewf.png link=]]</div>                                                                                                                                                                                    |
|                                                                                                                                  |  |                                                                                                                                                                                                                               |
| <div>===Kontextmenü zur Tabelle===</div>                                                                                         |  | <div>===Kontextmenü zur Tabelle===</div>                                                                                                                                                                                      |
| <div>Zeile 639:</div>                                                                                                            |  | <div>Zeile 800:</div>                                                                                                                                                                                                         |
|                                                                                                                                  |  |                                                                                                                                                                                                                               |
| <div>===Eigenschaften===</div>                                                                                                   |  | <div>===Eigenschaften===</div>                                                                                                                                                                                                |
| <div>Die Dokumenteigenschaften werden hier angezeigt, wenn dies im Menü "Ansicht" unter "Eigenschaften" so festgelegt ist.</div> |  |                                                                                                                                                                                                                               |
|                                                                                                                                  |  | <div>Die Dokumenteigenschaften werden hier angezeigt, wenn dies im Menü "Ansicht" unter "Eigenschaften" so festgelegt ist.</div>                                                                                              |
|                                                                                                                                  |  |                                                                                                                                                                                                                               |
| <div>==Funktionen in der Abschlussleiste==</div>                                                                                 |  | <div>==Funktionen in der Abschlussleiste==</div>                                                                                                                                                                              |
|                                                                                                                                  |  |                                                                                                                                                                                                                               |
| <div>===Baum aus-/einblenden===</div>                                                                                            |  | <div>===Baum aus- einblenden===</div>                                                                                                                                                                                         |
| <div>[[Datei:baumicon.ewf.png]]</div>                                                                                            |  |                                                                                                                                                                                                                               |

# E-Akte: Unterschied zwischen den Versionen

|   |                                                                                                                                    |   |                                                                                                                                         |
|---|------------------------------------------------------------------------------------------------------------------------------------|---|-----------------------------------------------------------------------------------------------------------------------------------------|
|   |                                                                                                                                    |   |                                                                                                                                         |
| - | Der "Explorerbaum" kann aus- und wieder eingeblendet werden.                                                                       | + | [[Datei:baumicon.ewf.png link=]]                                                                                                        |
|   |                                                                                                                                    | + |                                                                                                                                         |
|   |                                                                                                                                    | + | Der&nbsp;"Explorerbaum" kann aus-&nbsp;und wieder eingeblendet werden.                                                                  |
|   |                                                                                                                                    |   |                                                                                                                                         |
|   | ===Tabelle aus-/einblenden===                                                                                                      |   | ===Tabelle aus-/einblenden===                                                                                                           |
| - | [[Datei:tabelleicon.ewf.png]]                                                                                                      |   |                                                                                                                                         |
|   |                                                                                                                                    |   |                                                                                                                                         |
| - | Die "Tabelle" kann aus- und wieder eingeblendet werden.                                                                            | + | [[Datei:tabelleicon.ewf.png link=]]                                                                                                     |
|   |                                                                                                                                    |   |                                                                                                                                         |
| - | ===Tabelle <b>einzeilig</b> aus-/einblenden===                                                                                     | + | Die&nbsp;"Tabelle" kann aus- und wieder eingeblendet werden.                                                                            |
| - | [[Datei:tabelleeinzeiligicon.ewf.png]]                                                                                             |   |                                                                                                                                         |
|   |                                                                                                                                    |   |                                                                                                                                         |
| - | [[Datei:eakte.tabelleeinzeilig.ewf.png]]                                                                                           | + | ===Tabelle einzeilig aus-&nbsp;/&nbsp;einblenden===                                                                                     |
|   |                                                                                                                                    |   |                                                                                                                                         |
| - | Die "Tabelle" kann einzeilig angezeigt werden. Durch erneuten Klick auf das Symbol wird die vorherige Ansicht wieder eingeblendet. | + | [[Datei:tabelleeinzeiligicon.ewf.png link=]]                                                                                            |
|   |                                                                                                                                    | + |                                                                                                                                         |
|   |                                                                                                                                    | + | [[Datei:eakte.tabelleeinzeilig.ewf.png link=]]                                                                                          |
|   |                                                                                                                                    | + |                                                                                                                                         |
|   |                                                                                                                                    | + | Die&nbsp;"Tabelle" kann einzeilig angezeigt werden. Durch erneuten Klick auf das Symbol wird die vorherige Ansicht wieder eingeblendet. |
|   |                                                                                                                                    |   |                                                                                                                                         |
|   | Das Arbeiten mit dem Tablet wird durch diese Ansicht erleichtert.                                                                  |   | Das Arbeiten mit dem Tablet wird durch diese Ansicht erleichtert.                                                                       |
|   |                                                                                                                                    |   |                                                                                                                                         |
|   | ===Lesemodus===                                                                                                                    |   | ===Lesemodus===                                                                                                                         |
| - | [[Datei:lesemodusicon.ewf.png]]                                                                                                    | + |                                                                                                                                         |
|   |                                                                                                                                    | + | [[Datei:lesemodusicon.ewf.png link=]]                                                                                                   |
|   |                                                                                                                                    |   |                                                                                                                                         |
|   | Wechselt in den Lesemodus.                                                                                                         |   | Wechselt in den Lesemodus.                                                                                                              |

Zeile 669:

Zeile 835:

## E-Akte: Unterschied zwischen den Versionen

|                                                                                                                                                                                                                                                            |   |                                                                                                                                                                                                                                                                                                                  |  |
|------------------------------------------------------------------------------------------------------------------------------------------------------------------------------------------------------------------------------------------------------------|---|------------------------------------------------------------------------------------------------------------------------------------------------------------------------------------------------------------------------------------------------------------------------------------------------------------------|--|
|                                                                                                                                                                                                                                                            |   |                                                                                                                                                                                                                                                                                                                  |  |
|                                                                                                                                                                                                                                                            |   |                                                                                                                                                                                                                                                                                                                  |  |
| ===Dokumentenslider===                                                                                                                                                                                                                                     |   | ===Dokumentenslider===                                                                                                                                                                                                                                                                                           |  |
|                                                                                                                                                                                                                                                            | + |                                                                                                                                                                                                                                                                                                                  |  |
| Dient der Navigation zwischen den Seiten eines Dokuments.                                                                                                                                                                                                  |   | Dient der Navigation zwischen den Seiten eines Dokuments.                                                                                                                                                                                                                                                        |  |
|                                                                                                                                                                                                                                                            |   |                                                                                                                                                                                                                                                                                                                  |  |
| ===Erste Seite des Dokuments===                                                                                                                                                                                                                            |   | ===Erste Seite des Dokuments===                                                                                                                                                                                                                                                                                  |  |
| - [[Datei:erstesdok.ewf.png]]                                                                                                                                                                                                                              | + |                                                                                                                                                                                                                                                                                                                  |  |
|                                                                                                                                                                                                                                                            | + | [[Datei:erstesdok.ewf.png link=]]                                                                                                                                                                                                                                                                                |  |
|                                                                                                                                                                                                                                                            |   |                                                                                                                                                                                                                                                                                                                  |  |
| Zeigt das erste Dokument an.                                                                                                                                                                                                                               |   | Zeigt das erste Dokument an.                                                                                                                                                                                                                                                                                     |  |
|                                                                                                                                                                                                                                                            |   |                                                                                                                                                                                                                                                                                                                  |  |
| ===Zurück===                                                                                                                                                                                                                                               |   | ===Zurück===                                                                                                                                                                                                                                                                                                     |  |
| - [[Datei:zurückdoc.ewf.png]]                                                                                                                                                                                                                              | + |                                                                                                                                                                                                                                                                                                                  |  |
|                                                                                                                                                                                                                                                            | + | [[Datei:zurückdoc.ewf.png link=]]                                                                                                                                                                                                                                                                                |  |
|                                                                                                                                                                                                                                                            |   |                                                                                                                                                                                                                                                                                                                  |  |
| Blättert eine Seite zurück, falls möglich.                                                                                                                                                                                                                 |   | Blättert eine Seite zurück, falls möglich.                                                                                                                                                                                                                                                                       |  |
|                                                                                                                                                                                                                                                            |   |                                                                                                                                                                                                                                                                                                                  |  |
| ===aktuelle Seite===                                                                                                                                                                                                                                       | + | ===aktuelle&nbsp;Seite===                                                                                                                                                                                                                                                                                        |  |
| - [[Datei:zahl.ewf.png]]                                                                                                                                                                                                                                   |   |                                                                                                                                                                                                                                                                                                                  |  |
|                                                                                                                                                                                                                                                            |   |                                                                                                                                                                                                                                                                                                                  |  |
| Zeigt die aktuelle Seite der Dokumentenvorschau an. Bei mehrseitigen Dokumenten kann durch Eingabe der Seite im Format [Seitennummer/Gesamtseitenzahl], z. B. 2/6, direkt die gewünschte Seite nach Bestätigung mit [[Datei:TK_Enter.png]] gewählt werden. | + | [[Datei:zahl.ewf.png link=]]                                                                                                                                                                                                                                                                                     |  |
|                                                                                                                                                                                                                                                            |   |                                                                                                                                                                                                                                                                                                                  |  |
| Zusätzlich kann mit der Tastenkombination Strg+G eine Maske aufgerufen werden, in welche die gewünschte Seitenzahl eingetragen werden kann.                                                                                                                | + | Zeigt die aktuelle Seite der Dokumentenvorschau an. Bei mehrseitigen Dokumenten kann durch Eingabe der Seite im&nbsp;Format&nbsp;[Seitennummer&nbsp;/&nbsp;Gesamtseitenzahl], z.&nbsp;&nbsp;B.&nbsp;2&nbsp;6, direkt die gewünschte Seite nach Bestätigung mit&nbsp;[[Datei:TK_Enter.png link=]] gewählt werden. |  |
|                                                                                                                                                                                                                                                            | + |                                                                                                                                                                                                                                                                                                                  |  |
|                                                                                                                                                                                                                                                            | + | Zusätzlich kann mit der Tastenkombination&nbsp;Strg+G eine Maske aufgerufen werden, in welche die gewünschte Seitenzahl eingetragen werden kann.                                                                                                                                                                 |  |

## E-Akte: Unterschied zwischen den Versionen

|   |                                                                                                                                                                                                                    |   |                                                                                                                                                                                                                               |
|---|--------------------------------------------------------------------------------------------------------------------------------------------------------------------------------------------------------------------|---|-------------------------------------------------------------------------------------------------------------------------------------------------------------------------------------------------------------------------------|
|   |                                                                                                                                                                                                                    |   |                                                                                                                                                                                                                               |
|   | ===Seite vor===                                                                                                                                                                                                    |   | ===Seite vor===                                                                                                                                                                                                               |
| - | [[Datei:rechtsdoc.ewf.png]]                                                                                                                                                                                        | + |                                                                                                                                                                                                                               |
|   |                                                                                                                                                                                                                    | + | [[Datei:rechtsdoc.ewf.png link=]]                                                                                                                                                                                             |
|   |                                                                                                                                                                                                                    |   |                                                                                                                                                                                                                               |
|   | Blättert eine Seite vor, falls möglich.                                                                                                                                                                            |   | Blättert eine Seite vor, falls möglich.                                                                                                                                                                                       |
|   |                                                                                                                                                                                                                    |   |                                                                                                                                                                                                                               |
|   | ===Letzte Seite des Dokuments===                                                                                                                                                                                   |   | ===Letzte Seite des Dokuments===                                                                                                                                                                                              |
| - | [[Datei:letztesdoc.ewf.png]]                                                                                                                                                                                       | + |                                                                                                                                                                                                                               |
|   |                                                                                                                                                                                                                    | + | [[Datei:letztesdoc.ewf.png link=]]                                                                                                                                                                                            |
|   |                                                                                                                                                                                                                    |   |                                                                                                                                                                                                                               |
|   | Zeigt die erste Seite des Dokuments an, falls die aktuell angezeigte Seite nicht die erste Seite ist.                                                                                                              |   | Zeigt die erste Seite des Dokuments an, falls die aktuell angezeigte Seite nicht die erste Seite ist.                                                                                                                         |
|   |                                                                                                                                                                                                                    |   |                                                                                                                                                                                                                               |
|   | ===Zoom===                                                                                                                                                                                                         |   | ===Zoom===                                                                                                                                                                                                                    |
| - | [[Datei:zoom.ewf.png]]                                                                                                                                                                                             |   |                                                                                                                                                                                                                               |
|   |                                                                                                                                                                                                                    |   |                                                                                                                                                                                                                               |
| - | Vergrößert bzw. verkleinert die Dokumentenansicht. Dies ist auch durch Links- oder Rechtsklick bzw. Touch/Longtouch auf das Dokument möglich, letzteres bei der Arbeit mit einem Touchscreen.                      | + | [[Datei:zoom.ewf.png link=]]                                                                                                                                                                                                  |
|   |                                                                                                                                                                                                                    | + |                                                                                                                                                                                                                               |
|   |                                                                                                                                                                                                                    | + | Vergrößert&nbsp;bzw. verkleinert die Dokumentenansicht. Dies ist auch durch&nbsp;Links-&nbsp;oder Rechtsklick bzw.&nbsp;Touch&nbsp;/&nbsp;Longtouch auf das Dokument möglich, letzteres bei der Arbeit mit einem Touchscreen. |
|   |                                                                                                                                                                                                                    |   |                                                                                                                                                                                                                               |
|   | ===Drehen===                                                                                                                                                                                                       |   | ===Drehen===                                                                                                                                                                                                                  |
| - | [[Datei:drehen.ewf.png]]                                                                                                                                                                                           |   |                                                                                                                                                                                                                               |
|   |                                                                                                                                                                                                                    |   |                                                                                                                                                                                                                               |
| - | Dreht das Dokument in die angezeigte Richtung. Dies ist vor allem für eingescannte Dokumente oder eingegangene <b>Faxdokumente</b> vorgesehen, deren Original beim Scannen oder Faxen nicht korrekt eingelegt war. | + | [[Datei:drehen.ewf.png link=]]                                                                                                                                                                                                |
|   |                                                                                                                                                                                                                    | + |                                                                                                                                                                                                                               |

E-Akte: Unterschied zwischen den Versionen

|   |                         |   |  |  |                                                                                                                                                                                                                               |
|---|-------------------------|---|--|--|-------------------------------------------------------------------------------------------------------------------------------------------------------------------------------------------------------------------------------|
|   |                         |   |  |  | Dreht das Dokument in die angezeigte Richtung. Dies ist vor allem für eingescannte Dokumente oder eingegangene <b>Telefaxdokumente</b> vorgesehen, deren Original beim <b>Scannen</b> oder Faxen nicht korrekt eingelegt war. |
|   |                         |   |  |  |                                                                                                                                                                                                                               |
|   | ===OK und Schließen===  |   |  |  | ===OK und Schließen===                                                                                                                                                                                                        |
| - | [[Datei:Z_Ok.png ]]     | + |  |  |                                                                                                                                                                                                                               |
|   |                         | + |  |  | [[Datei:Z_Ok.png link=]]                                                                                                                                                                                                      |
|   |                         |   |  |  |                                                                                                                                                                                                                               |
|   | Schließt das Fenster.   |   |  |  | Schließt das Fenster.                                                                                                                                                                                                         |
|   |                         |   |  |  |                                                                                                                                                                                                                               |
|   | [[Category:E-Workflow]] |   |  |  | [[Category:E-Workflow]]                                                                                                                                                                                                       |

Version vom 11. Juni 2020, 15:49 Uhr

Hauptseite > E-Workflow > E-Akte

E-Akte



Kategorie: E-Workflow

Support-Hotline: 030 43598 888

Support-Internetseite: <https://www.ra-micro.de/support/>

| Inhaltsverzeichnis                   |    |
|--------------------------------------|----|
| 1 Allgemeines .....                  | 49 |
| 2 Funktionen in der Menüleiste ..... | 51 |
| 2.1 Datei .....                      | 51 |
| 2.1.1 Öffnen .....                   | 51 |
| 2.1.2 Unterordner anlegen .....      | 52 |
| 2.1.3 Einfügen/Importieren .....     | 52 |
| 2.1.4 Scannen .....                  | 52 |
| 2.1.4.1 Seite .....                  | 52 |
| 2.1.4.2 Dokumente .....              | 52 |
| 2.1.4.3 Bild .....                   | 53 |

## E-Akte: Unterschied zwischen den Versionen

|                                                             |    |
|-------------------------------------------------------------|----|
| 2.1.4.4 Importieren .....                                   | 53 |
| 2.1.5 Dokumentenliste .....                                 | 53 |
| 2.1.5.1 Drucken .....                                       | 53 |
| 2.1.5.2 Excel-Export .....                                  | 54 |
| 2.1.6 Senden an .....                                       | 54 |
| 2.1.6.1 beA Ordner (Originalformat), beA Ordner (PDF) ..... | 54 |
| 2.1.6.2 E-Akte Kanzlei .....                                | 54 |
| 2.1.6.3 E-Brief PDF/komprimiert .....                       | 55 |
| 2.1.6.4 E-Versand .....                                     | 55 |
| 2.1.6.5 RA-MICRO APP .....                                  | 56 |
| 2.1.6.6 JuraTouch .....                                     | 56 |
| 2.1.6.7 mit E-Mail (Originalformat), mit E-Mail (PDF) ..... | 56 |
| 2.2 Ansicht .....                                           | 57 |
| 2.2.1 Vollbildmodus .....                                   | 57 |
| 2.2.2 Aktenvorblatt immer oben .....                        | 57 |
| 2.2.3 Explorerbaum .....                                    | 57 |
| 2.2.3.1 Beteiligter, Bemerkung, Druckdateinummer .....      | 57 |
| 2.2.3.2 Iconspalte .....                                    | 57 |
| 2.2.3.2.1 Speicherformat (was), Dokumentenkürzel .....      | 57 |
| 2.2.3.3 Schriftgröße auswählen .....                        | 57 |
| 2.2.4 Tabelle .....                                         | 58 |
| 2.2.4.1 Tabelle links unten .....                           | 58 |
| 2.2.4.2 Tabelle links/ganze Seite .....                     | 58 |
| 2.2.4.3 Tabelle rechts/oben .....                           | 58 |
| 2.2.4.4 Tabelle zeigt nur Ordnerinhalt .....                | 58 |
| 2.2.4.5 Tabellenspalten .....                               | 58 |
| 2.2.4.6 Schriftgröße auswählen .....                        | 59 |
| 2.2.5 Sortierung .....                                      | 59 |
| 2.3 E-Akte .....                                            | 60 |
| 2.4 Druckdateien .....                                      | 60 |
| 2.5 Briefdateien .....                                      | 60 |
| 2.6 Dokumente .....                                         | 60 |
| 2.7 Alle Dokumente .....                                    | 60 |
| 2.8 Lokale E-Akte .....                                     | 61 |
| 2.9 WebAkte .....                                           | 61 |
| 2.10 Einstellungen .....                                    | 61 |
| 2.11 Posteingang .....                                      | 61 |
| 2.12 Postkorb .....                                         | 61 |
| 2.13 Drucken .....                                          | 61 |
| 2.14 Verfügung .....                                        | 61 |
| 3 Funktionen in der Toolbar .....                           | 61 |
| 3.1 Aktennummernfeld .....                                  | 61 |
| 3.2 Mandantenfeld .....                                     | 61 |
| 3.3 Alter .....                                             | 62 |
| 3.4 Schlagwort .....                                        | 62 |
| 3.5 Rubrik .....                                            | 62 |
| 3.6 SB .....                                                | 63 |
| 3.7 Aktualisieren .....                                     | 63 |
| 3.8 Suche .....                                             | 63 |

## E-Akte: Unterschied zwischen den Versionen

|                                                                |    |
|----------------------------------------------------------------|----|
| 3.9 Programmaufrufe .....                                      | 63 |
| 4 Funktionen im Bearbeitungsbereich .....                      | 64 |
| 4.1 Explorerbaum .....                                         | 64 |
| 4.1.1 Kontextmenü für Mandanten .....                          | 64 |
| 4.1.2 Datei einfügen .....                                     | 65 |
| 4.1.3 Kontextmenü für Akten .....                              | 65 |
| 4.1.3.1 Dateien einfügen .....                                 | 65 |
| 4.1.4 Senden an .....                                          | 65 |
| 4.1.4.1 beA Ordner (Originalformat), beA Ordner (PDF) .....    | 65 |
| 4.1.4.2 E-Akte Kanzlei .....                                   | 66 |
| 4.1.4.3 E-Akte Lokal .....                                     | 66 |
| 4.1.4.4 E-Versand .....                                        | 66 |
| 4.1.4.5 RA-MICRO APP .....                                     | 66 |
| 4.1.4.6 JuraTouch .....                                        | 67 |
| 4.1.4.7 E-Brief (Originalformat) .....                         | 67 |
| 4.1.4.8 E-Brief (PDF) .....                                    | 67 |
| 4.1.4.9 Unterordner anlegen .....                              | 67 |
| 4.1.5 Kontextmenü für Dokumente .....                          | 67 |
| 4.1.5.1 Öffnen .....                                           | 67 |
| 4.1.5.2 Dokument-Metadaten .....                               | 68 |
| 4.1.5.3 Drucken .....                                          | 68 |
| 4.1.5.4 Senden an .....                                        | 68 |
| 4.1.5.4.1 beA Ordner (Originalformat), beA Ordner (PDF) .....  | 68 |
| 4.1.5.4.2 E-Akte Kanzlei .....                                 | 68 |
| 4.1.5.4.3 E-Akte Lokal .....                                   | 69 |
| 4.1.5.4.4 E-Versand .....                                      | 69 |
| 4.1.5.4.5 E-Eingangskorb .....                                 | 69 |
| 4.1.5.4.6 Fax(2. Drucker) .....                                | 69 |
| 4.1.5.4.7 Go RA App .....                                      | 69 |
| 4.1.5.4.8 JuraTouch .....                                      | 69 |
| 4.1.5.4.9 Lokales Outlook .....                                | 70 |
| 4.1.5.4.10 E-Brief (Originalformat) .....                      | 70 |
| 4.1.5.4.11 E-Brief (PDF) .....                                 | 70 |
| 4.1.5.4.12 mit E-Mail (Originalformat), mit E-Mail (PDF) ..... | 71 |
| 4.1.5.4.13 mit Kurzbefehl .....                                | 71 |
| 4.1.5.4.14 WebAkte .....                                       | 71 |
| 4.1.5.4.15 Kfz-Schadenversicherung .....                       | 71 |
| 4.1.5.4.16 Rechtsschutzversicherung .....                      | 71 |
| 4.1.5.5 Dokument(e) löschen .....                              | 72 |
| 4.1.5.6 Neue Verfügung/Notiz zum Dokument .....                | 72 |
| 4.1.5.7 Kopieren .....                                         | 72 |
| 4.1.5.8 Verschieben .....                                      | 72 |
| 4.1.5.9 Signatur Prüfen .....                                  | 72 |
| 4.1.5.10 PDF neu erstellen .....                               | 72 |
| 4.1.5.11 Verlinktes Dokument in E-Akte speichern .....         | 72 |
| 4.1.5.12 Exportieren .....                                     | 73 |
| 4.1.5.12.1 an Dateiordner .....                                | 73 |
| 4.1.5.12.2 an Zip-Datei .....                                  | 73 |

## E-Akte: Unterschied zwischen den Versionen

|                                                                                                    |    |
|----------------------------------------------------------------------------------------------------|----|
| 4.1.6 Kontextmenü für Unterordner .....                                                            | 73 |
| 4.1.6.1 Datei einfügen .....                                                                       | 73 |
| 4.1.6.2 beA Ordner (Originalformat), beA Ordner (PDF) .....                                        | 73 |
| 4.1.6.3 E-Akte Kanzlei .....                                                                       | 73 |
| 4.1.6.4 E-Akte Lokal .....                                                                         | 74 |
| 4.1.6.5 E-Versand .....                                                                            | 74 |
| 4.1.6.6 Go RA App .....                                                                            | 74 |
| 4.1.6.7 JuraTouch .....                                                                            | 74 |
| 4.1.6.8 E-Brief (Originalformat) .....                                                             | 74 |
| 4.1.6.8.1 E-Brief (PDF) .....                                                                      | 74 |
| 4.1.6.9 mit Kurzbrief .....                                                                        | 74 |
| 4.2 Tabelle .....                                                                                  | 75 |
| 4.2.1 Spalte Datum .....                                                                           | 75 |
| 4.2.2 Spalte Versandweg .....                                                                      | 75 |
| 4.2.3 Spalte DK .....                                                                              | 76 |
| 4.2.4 Spalte Sofortnachricht .....                                                                 | 76 |
| 4.2.5 Dokumentenstatus .....                                                                       | 76 |
| 4.2.6 Spalte: Beteiligter, Bemerkung, Akte, SB, Diktatzeichen, Rubrik, Schlagwort, Dateiname ..... | 76 |
| 4.2.7 Spalte Speicherformat .....                                                                  | 77 |
| 4.3 Kontextmenü zur Tabelle .....                                                                  | 77 |
| 4.4 Eigenschaften .....                                                                            | 77 |
| 5 Funktionen in der Abschlussleiste .....                                                          | 78 |
| 5.1 Baum aus- / einblenden .....                                                                   | 78 |
| 5.2 Tabelle aus-/einblenden .....                                                                  | 78 |
| 5.3 Tabelle einzeilig aus- / einblenden .....                                                      | 78 |
| 5.4 Lesemodus .....                                                                                | 78 |
| 5.5 Dokumentenslider .....                                                                         | 78 |
| 5.6 Erste Seite des Dokuments .....                                                                | 79 |
| 5.7 Zurück .....                                                                                   | 79 |
| 5.8 aktuelle Seite .....                                                                           | 79 |
| 5.9 Seite vor .....                                                                                | 79 |
| 5.10 Letzte Seite des Dokuments .....                                                              | 79 |
| 5.11 Zoom .....                                                                                    | 79 |
| 5.12 Drehen .....                                                                                  | 80 |
| 5.13 OK und Schließen .....                                                                        | 80 |



## Allgemeines

The screenshot displays the RA-MICRO E-Akte software interface. The main window shows a case file for '100/17 - von Menninghoff J. Müller (9)'. The left sidebar contains a tree view of the case file, including documents like '15.02.17 Äußerungsbild', '20.02.17 Dr. Hartmut Markus von Menninghoff Telefonnotiz Anr: M1 Dr', and '24.02.17 Thomas Müller'. The main area shows a detailed view of the case file, including a table of documents and a section for 'TERME' (terms) and 'FRISTEN / WIEDERVORLAGEN' (deadlines / resubmissions). The bottom status bar indicates 'Dokument: 1 / 9' and 'Zoom: 160%'.

| Lfd. Nr. | Datum    | Versandweg | DK  | EPK | Betreiber                          |
|----------|----------|------------|-----|-----|------------------------------------|
| 1        | 15.02.17 |            |     |     |                                    |
| 2        | 15.02.17 |            |     |     |                                    |
| 3        | 20.02.17 |            |     |     | Dr. Hartmut Markus von Menninghoff |
| 4        | 24.02.17 |            | aG1 |     | Thomas Müller                      |
| 5        | 24.02.17 |            | aG1 |     | Thomas Müller                      |
| 6        | 24.02.17 |            | aG1 |     | Thomas Müller                      |
| 7        | 24.02.17 |            | aG1 |     | Thomas Müller                      |
| 8        | 03.03.17 |            | aG1 |     | Thomas Müller                      |
| 9        | 03.03.17 |            | aG1 |     | Thomas Müller                      |

Die *E-Akte* stellt geeignete Funktionalitäten für eine medienbruchfreie Verwendung des *RA-MICRO E-Workflows* zur Verfügung. So wird jegliche Post, die die Kanzlei konventionell - d. h. in Papierform - erreicht, durch aktenbezogenes Scannen in ein digitales Dokument gewandelt. Die zeitaufwändige Bereitstellung von Aktenordnern für den zuständigen Aktensachbearbeiter entfällt. Alle Akten sind in elektronischer Form auf den Kanzleirechnern verfügbar.

Der gesamte Mandantenschriftverkehr steht nach Eingabe des Mandantennamens oder der Adressnummer zur Verfügung. Darüber hinaus verfügt die *E-Akte* mit ihren Untermenüs auch über ein umfangreiches, aktenbezogenes Dokumentenmanagementsystem mit der Möglichkeit, alle aktenbezogenen Dokumente der *E-Akte*, *Druck-* und *Briefdateiverwaltung* sowie der *Dokumentenverwaltung* zur gemeinsamen Verwaltung anzuzeigen.

Die *E-Akte* bietet neben dem aktenbezogenen Einscannen der Eingangspost zahlreiche Möglichkeiten, Dokumente in verschiedenen Dateiformaten aktenbezogen zu speichern, zu verfügen und am Bildschirm in Form eines strukturierten Explorerbaums und / oder als Tabelle anzuzeigen.

In der *E-Akte* wie auch im *Postkorb* besteht die Möglichkeit,

- externe Dokumente, z. B. E-Mails, per Drag & Drop aus dem Outlook-Posteingang auf die Oberfläche der *E-Akte* oder des *Postkorbs* zu ziehen. Anschließend wird automatisch der Dokumentenimport aufgerufen und das Dokument kann einer *E-Akte* und einem *Postkorb* zugeordnet werden.
- Aus- und eingehende E-Mails können über die *RA-MICRO Outlook Datenschnittstelle +* in der *E-Akte* gespeichert werden.
- Dokumente aus der Textverarbeitung können vor dem Versand / Druck in der *E-Akte* und im *Postkorb* gespeichert werden.
- Interne Dokumente wie die Telefon- und Aktennotiz werden standardmäßig zur *E-Akte* gespeichert.

## E-Akte: Unterschied zwischen den Versionen



- Der Eingang elektronischer Dokumente (z. B. extern gescannte Dokumente, Faxe, E-Mails, WebAkten Dokumente und Gerichtspost sowie beA-Nachrichten) wird über den *Posteingang* organisiert, zur jeweiligen *E-Akte* gespeichert und an die zuständigen Sachbearbeiter zur weiteren Bearbeitung übermittelt.

In der *E-Akte* gespeicherte wie auch im *Posteingang* oder *Postkorb* empfangene *E-Briefe* können per Doppelklick mithilfe der *E-Brief Anzeige* beantwortet werden.

E-Akten und einzelne Dokumente können mit dem *RA-MICRO APP Sender* an mobile Geräte gesendet werden, auf denen der Benutzer die *RA-MICRO APP* verwendet. Mit der im Adressfenster eingerichteten *E-Versand* kann zum Mandanten ein zuvor verabredeter Versandweg definiert werden, der programmweit für die elektronische Übermittlung an den betreffenden Mandanten automatisiert zur Verfügung steht. So können einzelne Dokumente und komplette E-Akten z. B. an die *RA-MICRO Mandant APP* weitergeleitet werden und stehen dem Mandanten dort jederzeit mobil zur Verfügung. Beim Senden an die *RA-MICRO Mandant APP* kann ferner ein Übersendungsschreiben beigefügt und zur Akte gespeichert werden.

Zur Bearbeitung auf Windows Mobilgeräten der neuesten Generation, wie dem Microsoft Surface Pro, können die Dokumente oder die komplette *E-Akte* an die *Lokale E-Akte* gesendet werden und stehen dort - auch ausrichtungsabhängig im Lesemodus der *E-Akte* - z. B. bei einem Gerichtstermin, in der vertrauten E-Akten Ansicht zur Verfügung.


Mit der RA-MICRO Schnittstelle zur *WebAkte* können per Mausklick komplette E-Akten oder auch einzelne Dokumente dem Mandanten, Anwälten und Versicherungen oder im Einzelfall auch der Gegenseite per Internet rund um die Uhr mobil zugänglich gemacht werden. Zusätzlich besteht die Möglichkeit, WebAkten von unterwegs zu bearbeiten und zu erweitern. Mit dem WebAkte Abo verknüpft ist die schnelle Kommunikation mit Kfz- und Rechtsschutzversicherungen. Für die sichere Datenübertragung sorgt modernste SSL 256-Bit-Verschlüsselung und das deutsche TÜV Süd-zertifizierte Rechenzentrum in Nürnberg. Für die Nutzung der *WebAkte*-Schnittstelle in RA-MICRO ist ein WebAkte-Abonnement erforderlich, das über den *RA-MICRO Online Store* abgeschlossen werden kann. Die in der Folge übermittelten Zugangsdaten der Firma e.Consult AG, werden in RA-MICRO in den *E-Workflow Einstellungen* auf der Karteikarte *WebAkte* eingetragen und gespeichert.

Die in der *WebAkte* zur Verfügung gestellten Dokumente - Ein- sowie auch Ausgänge - werden in der *E-Akte* im Filter *Ansicht WebAkte* gesammelt dargestellt und ansonsten als Teil der E-Akte Dokumente, gekennzeichnet über den Versandweg-Typ *WebAkte*. Als *WebAkte* ausgewiesene Akten werden in der *E-Akte* mit dem WebAkten Symbol  anstelle des Aktensymbols  angezeigt.

Die Dokumente der *E-Akte* werden in einer Vorschau angezeigt und können - soweit noch nicht ausschließlich als PDF-Datei gespeichert - als Vorlage für weitere Dokumente geöffnet und bearbeitet werden.

Für die weitere Bearbeitung von zur *E-Akte* gespeicherten Dokumenten, stehen im Kontextmenü, das bei Rechtshändermäusen auf der rechten und bei Linkshändermäusen auf der linken Maustaste liegt, im *Explorerbaum* und in der *Tabelle* vielfältige Funktionen zur Verfügung; z. B. Versand per E-Brief / E-Mail und an beA, Verschieben und Kopieren, Verfügungen erstellen und Anlagen hinzufügen.

## E-Akte: Unterschied zwischen den Versionen





Für ein schnelles Wiederauffinden von Dokumenten in besonders umfangreichen Akten ist es vorteilhaft, ihnen bereits beim Speichervorgang zusätzlich zur Bemerkung ein Schlagwort oder / und eine farbige Rubrik zur Kategorisierung zuzuordnen. Eine an die Kanzleianforderungen angepasste Farbgebung führt zu einer verbesserten Übersichtlichkeit in der gesamten *E-Akte* und im *Postkorb* sowie letztendlich im Kanzleialltag zu einem schnelleren Auffinden bestimmter Dokumente. Über die Schaltfläche  können Vorlagen zusätzlich zu den programmseitig gelieferten Vorschlägen im jeweiligen Textfeld bei Vorliegen des Programmrechtes *Standardtexte* selbst erstellt und für die spätere schnelle Auswahl gespeichert werden.



Insbesondere die Bemerkung betreffend ist es empfehlenswert aussagekräftige Bezeichnungen zu finden, da aus der Bemerkung der Dateiname des Dokuments beim elektronischen Versand gebildet wird.

Mit Hilfe der *Volltextsuche* kann gezielt in Textdokumenten gesucht werden. Erweiterte Suchparameter bilden die Dokument-Metadaten wie Schlagwort, Rubrik, Bemerkung, Datum etc. und helfen den Suchbereich weiter einzugrenzen.

Über die Schaltfläche *Aktualisieren* kann die Ansicht der *E-Akte*, z. B. bei geänderten Filtern oder nach dem Speichern von Dokumenten aktualisiert werden.

Damit dem zu bearbeitenden Dokument bzw. den gewünschten Daten in der Vorschau mehr Raum zur Verfügung steht, können der Explorerbaum und die Tabelle, wie auch einzelne Spalten der Tabelle über das Menü *Ansicht* oder durch Auswahl der Funktionen in der Abschlussleiste    ausgeblendet werden. Über die Schaltfläche  kann die Dokumentenvorschau selbst aus- bzw. eingeblendet und gleichzeitig die Tabellenansicht in der Größe angepasst werden.

Beim Aufruf der *E-Akte* wird nach Eingabe einer Akten- oder Adressnummer zunächst der Explorerbaum mit allen Dokumenten zur Akte bzw. zum Mandanten gefüllt. Die Ansicht-Optionen sind so voreingestellt, dass die Dokumente aufgelistet werden, die zum jeweiligen Haupt- bzw. Unterordnerknoten gehören, der im Explorerbaum angeklickt wurde.

Während der Arbeit in der *E-Akte* ist es oftmals notwendig, den *Postkorb* parallel einzusehen, oder umgekehrt. Dies ist möglich über den Aufruf *Postkorb* in der Toolbar der *E-Akte*.



Die Darstellung des in der Vorschau angezeigten Dokuments kann in Ausnahmefällen vom Original abweichen, da es sich hierbei um eine Schnellansicht handelt.

## Funktionen in der Menüleiste

### Datei

#### Öffnen

Ruft die markierte Datei in dem ihr zugeordneten Programm auf, z. B. einen *E-Brief* in der *E-Brief Anzeige* oder eine PDF-Datei im *Adobe Reader*.

Beim Öffnen eines verschlüsselten Dokuments (Dateiformat .rmc, .enc und Adobe-Verschlüsselung) wird das Fenster *Dokument entschlüsseln* zur Passwortabfrage angezeigt.

Bei korrekter Eingabe des Passwortes und Bestätigung mit *OK + Schließen* wird das Dokument entschlüsselt zur *E-Akte* gespeichert, so dass für dieses Dokument eine Vorschau angezeigt wird. Ein erneutes Öffnen des

## E-Akte: Unterschied zwischen den Versionen

Dokuments ist ohne Passworteingabe möglich.

Wird das Fenster *Dokument entschlüsseln* mit *Abbruch + Schließen* beendet, wird die Kennwortabfrage des entsprechenden Programms (z. B. Microsoft Word (kurz MS Word) oder Adobe Reader) aufgerufen. Die Eingabe des Passwortes wirkt sich in diesem Fall nur einmalig auf die Anzeige des Dokuments aus. Das Dokument wird in der *E-Akte*, im *Postkorb* und im *E-Akte Fenster* weiterhin verschlüsselt dargestellt.

## Unterordner anlegen

Zur besseren und übersichtlicheren Strukturierung des Explorerbaums in der *E-Akte* können Unterordner angelegt werden. Diese Auswahl ist nur aktiv, wenn im Explorerbaum eine Akte dargestellt und ein bereits angelegter Unterordner oder ein Dokument markiert ist.

Die Verwendung von Unterordnern in der *E-Akte* kann über die Einstellung *Unterordner verwenden* in den *Einstellungen E-Workflow* für alle RA-MICRO Benutzer deaktiviert werden.

## Einfügen/Importieren

Mithilfe dieser Funktion können auf der Festplatte gespeicherte Dateien in eine *E-Akte* importiert und gespeichert bzw. als Anlagen für ein bereits gespeichertes Anlagen definiert werden.

Hauptartikel → [E-Akte Dokumentenimport](#)

## Scannen

Die hier enthaltenen Funktionen *Seite*, *Dokumente* und *Bild* setzen voraus, dass ein Scanner mittels TWAIN-Treiber lokal am Arbeitsplatz installiert ist. Der TWAIN-Treiber wird in den *E-Workflow Einstellungen* im Bereich *Scanner* erkannt und kann benutzerbezogen gespeichert werden.

Hauptartikel → [Einstellungen Scanner](#)

## Seite

Einzelne Seiten werden aktenbezogen eingescannt. Auch wenn der Scanner den Mehrfacheinzug von Seiten unterstützt, wird nur eine Seite eingezogen. Der Speichervorgang wird per *E-Akte Speicherdialog* abgeschlossen. Eingescannt wird in Graustufen bzw. in Schwarz / Weiß.

## Dokumente

Mit dieser Funktion wird der Mehrfacheinzug durch den Scanner ausgelöst. Um den Dokumentenstapel den verschiedenen Akten zuordnen zu können, sind schwarze Trennseiten zwischen die nach Akten vorsortierten Dokumente zu legen und die E-Workflow Einstellung *BlackPageScan* zu aktivieren. Die Dokumente werden eingescannt und anschließend einzeln in der Vorschau der *E-Akte* angezeigt. Hier kann im Dokument geblättert und der Scan geprüft werden. Der Speichervorgang wird per *E-Akte Speicherdialog* abgeschlossen. Hiernach wird das Dokument angezeigt, das dem schwarzen Trennblatt folgt usw. Die Trennblätter selbst werden automatisch herausgefiltert und vom Programm gelöscht.

Eingescannt wird in Graustufen bzw. in Schwarz / Weiß.

E-Akte: Unterschied zwischen den Versionen

## **Bild**

---

Mit dieser Programmfunktion können Bilder einzeln aktenbezogen eingescannt werden.

Eingescannt wird farbig oder in Graustufen bzw. in Schwarz / Weiß.

## **Importieren**

---

Importieren ist zu nutzen, wenn der Scanner nicht direkt über einen TWAIN-Treiber mit der *E-Akte* verbunden werden kann, sondern das sog. Scan-To-File-Verfahren (Scannen auf Festplatte) verwendet wird. Hierfür ist vorab in den *E-Workflow Einstellungen* auf der Karteikarte *E-Akte* im Bereich *Scanner* unter [Dokumente importieren aus Verzeichnis](#) der Pfad zu dem Ordner festzulegen, in dem die gescannten Dokumente vom Scanner abgelegt werden.

Die weitere Funktionalität gestaltet sich analog *Scannen / Dokumente*

## **Dokumentenliste**

---

## **Drucken**

---

Druckt eine Liste der in der *E-Akte* gespeicherten Dokumente nach folgendem Beispiel:

| Benutzer | Datum          | Verzeichnis | Dateiname   |
|----------|----------------|-------------|-------------|
| 99       | 27.02.14 15:30 | AR\14\02    | 2600043.RTF |

E-Akte: Unterschied zwischen den Versionen

## Excel-Export

Exportiert eine Liste der in der *E-Akte* gespeicherten Dokumente nach Excel nach folgendem Beispiel:

| Akte | Rubrik | Datum            | Beteiligter                               | Schlagwort | Bemerkung       | SB | DZ | Dateiname               | NotVerf | Dokumenter | EPK | DK | Versandweg     |
|------|--------|------------------|-------------------------------------------|------------|-----------------|----|----|-------------------------|---------|------------|-----|----|----------------|
| 1/16 |        | 11.02.2016 10:32 | "Dr. Hartmut                              |            | von Menning     | AL | LR | ar\13\04\110000900001-0 |         | 0          | 2   | -1 | 18             |
| 1/16 |        | 11.02.2016 10:32 | "RECHTSSCH                                |            | von Menning     | AL | LR | ar\13\04\110000700001-0 |         | 0          | 2   | -1 | 0              |
| 1/16 |        | 11.02.2016 10:32 | "RECHTSSCHUTZ UNION Sivon Menning         |            |                 | AL | LR | ar\13\04\110000800001-0 |         | 0          | 2   | -1 | 0 #w;\$a;@M1 w |
| 1/16 |        | 11.02.2016 10:32 | "RECHTSSCHUTZ UNION Sivon Menning         |            |                 | AL | LR | ar\13\04\110000600001-0 |         | 0          | 0   | -1 | 18             |
| 1/16 |        | 11.02.2016 10:30 | "Dr. Hartmut von Menning                  |            |                 | AL | LR | ar\13\04\110000500001-0 |         | 0          | 0   | -1 | 18 #;\$;@      |
| 1/16 |        | 11.02.2016 10:29 | "RECHTSSCHUTZ UNION Sivon Menning         |            |                 | AL | LR | ar\13\04\110000400001-0 |         | 0          | 0   | -1 | 0 #;\$;@       |
| 1/16 |        | 11.02.2016 10:29 | "RECHTSSCHUTZ UNION Sivon Menning         |            |                 | AL | LR | ar\13\04\110000200001-0 |         | 0          | 0   | -1 | 18             |
| 1/16 |        | 11.02.2016 10:29 | "RECHTSSCHUTZ UNION Sivon Menning         |            |                 | AL | LR | ar\13\04\110000300001-0 |         | 0          | 0   | -1 | 0              |
| 1/16 |        | 02.02.2016 17:19 | von Mennighoff, Dr. Hartr Schreiben ar AL |            |                 | AL | LR | text\test2.docx         |         | 0          | 0   | 0  | 1170           |
| 1/16 |        | 02.02.2016 17:19 | von Mennighoff, Dr. Hartr Schreiben ar AL |            |                 | AL | LR | text\test2.docx         |         | 0          | 0   | 0  | 1170           |
| 1/16 |        | 02.02.2016 16:47 | von Mennig                                |            | Schreiben ar AL | AL | LR | ar\13\02\040000900001-0 |         | 0          | 0   | 0  | 0              |
| 1/16 |        | 02.02.2016 16:47 | von Mennighoff, Dr. Hartr Schreiben ar AL |            |                 | AL | LR | ar\13\02\040000900001-0 |         | 0          | 0   | 0  | 9              |
| 1/16 |        | 02.02.2016 16:47 | von Mennig                                |            | Schreiben ar AL | AL | LR | ar\13\02\040000700001-0 |         | 0          | 0   | 0  | 0              |
| 1/16 |        | 02.02.2016 15:42 |                                           |            | Akteninfo       | AL | LR | ar\13\02\040000600001-0 |         | 0          | 0   | 0  | 0              |
| 1/16 |        | 02.02.2016 16:31 |                                           |            | Excel-Arbeit    | AL | LR | ar\13\02\040000400001-0 |         | 0          | 0   | 0  | 2              |
| 1/16 |        | 02.02.2016 10:21 | von Mennig                                |            |                 | AL | LR | ar\13\02\040000200001-0 |         | 0          | 0   | 0  | 0              |
| 1/16 |        | 23.02.2016 17:40 | "Dr. Hartmut E-Brief                      |            | Nachbarscha     | AL | LR | ar\16\04\230000900001-0 |         | 0          | 0   | -1 | 18             |
| 1/16 |        | 02.02.2016 16:54 | von Menning                               |            | SMS vom 04.     | AL | LR | ar\11\08\170002600001-0 |         | 0          | 0   | 0  | 14             |
| 1/16 |        | 02.02.2016 16:54 | Reutal Anne                               |            | SMS vom 04.     | AL | LR | ar\11\08\170002500001-0 |         | 0          | 0   | 0  | 14             |
| 1/16 |        | 02.02.2016 16:39 | von Menninghaus Dr. Har                   |            | SMS vom 04.     | AL | LR | ar\11\08\170002400001-0 |         | 0          | 0   | 0  | 14             |
| 1/16 |        | 02.02.2016 16:39 | Reutal Annelene                           |            | SMS vom 04.     | AL | LR | ar\11\08\170002300001-0 |         | 0          | 0   | 0  | 14             |
| 1/16 |        | 02.02.2016 10:09 | Meier Gernot                              |            | SMS vom 04.     | AL | LR | ar\11\08\170002200001-0 |         | 0          | 0   | 0  | 14             |
| 1/16 |        | 02.02.2016 10:09 | Reutal Anne                               |            | SMS vom 04.     | AL | LR | ar\11\08\170002100001-0 |         | 0          | 0   | 0  | 14             |
| 1/16 |        | 02.02.2016 10:06 | Meier Gernot                              |            | SMS vom 04.     | AL | LR | ar\11\08\170002000001-0 |         | 0          | 0   | 0  | 14             |
| 1/16 |        | 02.02.2016 10:05 | Reutal Annelene                           |            | SMS vom 04.     | AL | LR | ar\11\08\170001900001-0 |         | 0          | 0   | 0  | 14             |
| 1/16 |        | 20.02.2016 16:17 | Dr. Hartmut von Menning Schreiben ar AL   |            |                 | AL | LR | ar\16\02\200000200001-0 |         | 0          | 0   | 0  | 9              |

## Senden an

### beA Ordner (Originalformat), beA Ordner (PDF)

Speichert das bzw. die ausgewählte / n Dokument / e im Original- oder PDF-Format im beA Ordner auf dem RA-MICRO Datenlaufwerk im Ordner `[RA-MICRO Datenlaufwerk]:\ra\beA\[Sachbearbeitername]\exp\[Aktennr. Aktenkurzbezeichnung]` Von hier aus können die Dokumente über den beA Web-Client hochgeladen und von dort aus versendet werden.

## E-Akte Kanzlei

Werden Dokumente und Nachrichten in mehreren *E-Akten* benötigt, kann das Dokument über diese Programmfunktion zu einer weiteren *E-Akte* gespeichert werden. Nach Eingabe der Aktennr. werden in der Ziel - *E-Akte* ggf. vorhandene Unterordner angezeigt. Das Dokument wird in den jeweils ausgewählten Ordner der Akte kopiert oder in die Hauptebene, wenn keine Ordnerauswahl erfolgt. Das ursprüngliche Dokument bleibt in der Quell-Akte erhalten.

E-Akte: Unterschied zwischen den Versionen

Senden an E-Akte Kanzlei

?

i

Kopieren in E-Akte:

2/16

↓

Müller/Meier

Unterordner:

Korrespondenz mit Gegenseite

▼

✓

✗

## E-Brief PDF/komprimiert

### ■ PDF:

Fügt alle Dokumente der Akte dem *E-Brief* als Anlage im PDF-Format hinzu. Je Dokument wird eine PDF-Datei erstellt.

### ■ Komprimiert - PDF/Originalformat:

Fügt alle Dokumente der Akte dem *E-Brief* als Anlage in komprimierter Form im PDF- oder wahlweise im Originalformat hinzu. Das komprimierte Archiv wird programmseitig in \*.zi\_ umbenannt, da ZIP-Dateien oftmals von Sicherheitssoftware als unsicher eingestuft werden. Einen entsprechenden Hinweis für den Empfänger fügt das Programm unter dem Anlagenverzeichnis automatisch hinzu:

Folgende Datei ist als Anlage beigefügt: Anlagen.zi\_

Inhalt:

- Müller\_Meier.pdf
- Schreiben an Amtsgericht Pankow\_Weißensee (1\_Instanz).rtf
- Schreiben an Amtsgericht Pankow\_Weißensee (1\_Instanz) (1).rtf
- Scan TIF.pdf

Damit das ZIP-Archiv (komprimierte Dateien) entpackt und die darin enthaltenen Dokumente gelesen werden können, ist die Anlage \*.zi\_ zu speichern und in \*.zip umzubenennen.

Außerdem ist es möglich, PDF-Dateien mittels Verschlüsselung über Adobe als verschlüsselte Anlage zu versenden.

Hauptartikel → [Anlagen verschlüsseln](#)

## E-Versand

Übermittelt die E-Akten Dokumente über den Versandweg *E-Versand* an den oder die Mandanten der Akte. Voraussetzungen, die bei Anlage der Mandantenadresse hierfür erfüllt sein müssen:

1. Verwendung des Kennzeichens "M" für Mandant in der Adresse.
2. Auswahl eines der 4 Versandwege (*E-Mail*, *E-Brief*, *WebAkte*, *RA-MICRO MANDANT APP*) im Adressfenster zur Mandantenadresse.

Der Versand per *E-Brief* ist auf ver- oder unverschlüsseltem Weg möglich.

Der Versand per *RA-MICRO Mandant APP* erfolgt immer verschlüsselt. Das Passwort ist dem Mandanten

## E-Akte: Unterschied zwischen den Versionen

mitzuteilen, damit dieser es in seiner App zum Entschlüsseln der Nachrichten speichern kann.

**E-Mandantenpost**

☐ E-Mail
 ☐ E-Brief
 ☐ WebAkte

☒ RA-MICRO MANDANT APP  

\*\*\*\*\*

Eintrag am 25.10.2017 durch A.Meyer

Der Auswahl in der Adresse entsprechend, werden die Dokumente der Akte versendet.

Beim Empfang von Akten durch den Mandanten in der *RA-MICRO MANDANT APP* sind bestimmte interne Dokumente nicht sichtbar. Hierzu gehören:

- Verfügungen
- Notizen
- Als intern über das entsprechende Dokumentenkennzeichen gekennzeichnete Dokumente (ausgenommen Aktenvor-, Zusatz- und Beteiligtenblatt).
- Liste der Dokumentenkennzeichen

## RA-MICRO APP

Sendet alle oder die markierten Dokumente der *E-Akte* über den *RA-MICRO APP Sender* verschlüsselt an einen *RA-MICRO APP* Benutzer bzw. einen *RA-MICRO MANDANT APP* Benutzer.

## JuraTouch

Sendet alle oder die markierten Dokumente der *E-Akte* an die *JuraTouch iPad App*. Der Versand kann per USB-Kabel über iTunes, per WLAN oder per E-Mail erfolgen.



Die JuraTouch App steht nicht mehr zum Download zur Verfügung.

## mit E-Mail (Originalformat), mit E-Mail (PDF)

Fügt die E-Akten Dokumente einer E-Mail im Original- oder PDF-Format bei.



Der Versand im Originalformat steht hier zur Verfügung, wenn das gewählte Dokument auch im Original-Format vorliegt.

Vor dem Aufruf des E-Mail Fensters wird eine Auswahl der E-Mail Adressen angezeigt, die zu den Beteiligtenadressen der Akte erfasst wurden. Sind keine E-Mail Adressen zu den Beteiligtenadressen in der Akte erfasst, wird die E-Mail direkt aufgerufen und die Adresse ist manuell einzutragen.

Außerdem ist es möglich, PDF-Dateien mittels Verschlüsselung über Adobe als verschlüsselte Anlage zu versenden.

Hauptartikel → [Anlagen verschlüsseln](#)



E-Akte: Unterschied zwischen den Versionen

## Ansicht

---

### **Vollbildmodus**

---

Zeigt die *E-Akte* im Vollbildmodus an.



Diese Option sollte nicht aktiviert werden, wenn grundsätzlich die Möglichkeit bestehen soll, die Fenstergröße zu ändern, falls z. B. ein zweiter Monitor genutzt wird.

### **Aktenvorblatt immer oben**

---

Das Aktenvorblatt wird beim Druck automatisch in der *E-Akte* gespeichert. In der Papierhandakte bildet es zumeist das Deckblatt. Um dies in der *E-Akte* ebenfalls abzubilden, ist *Aktenvorblatt immer oben* zu wählen. Alle weiteren Dokumente werden dahinter in der unter *Ansicht* eingestellten Sortierreihenfolge angezeigt.

### **Explorerbaum**

---

#### **Beteiligter, Bemerkung, Druckdateinummer**

---

Mit den Optionen *Beteiligter*, *Bemerkung* und *Druckdateinummer* kann bestimmt werden, welche zusätzlichen Metadaten zum Dokument im *Explorerbaum* eingeblendet werden sollen.

### **Iconspalte**

---

#### **Speicherformat (was), Dokumentenkürzel**

---

Mit diesen Optionen können zur weiteren Information Bildsymbole in Form einer Iconspalte im *Explorerbaum* eingeblendet werden, die Aufschluss über das *Speicherformat (was)* und das *Dokumentenkürzel (DKz)* geben. Voreingestellt ist die Option *Speicherformat (was)*.

Informationen zur Bedeutung der Icons können in der Legende eingesehen werden.



Die Verwendung von Dokumentenkürzeln ist nur möglich, wenn in den *E-Workflow Einstellungen* auf der Karteikarte *E-Akte* die Einstellung *Classic Icon Ansicht* nicht aktiv ist.

### **Schriftgröße auswählen**

---

Ermöglicht zur besseren Lesbarkeit - wie in der *Tabelle* - die individuelle Schriftgrößenanpassung im *Explorerbaum*. Eine gesonderte Änderung von Betriebssystemeinstellungen ist nicht erforderlich.

E-Akte: Unterschied zwischen den Versionen

☒ 8 pt
   
☐ 10 pt
   
☐ 12 pt
   
☐ 14 pt

## Tabelle

---


### Tabelle links unten

---

Hier kann eingestellt werden, dass die *Tabelle* unter dem *Explorerbaum* angezeigt wird.

### Tabelle links/ganze Seite

---

Hier kann eingestellt werden, dass die *Tabelle* links anstelle des *Explorerbaums* angezeigt wird. Die *Tabelle* kann über die Schaltfläche  über die Vorschau gelegt werden.

### Tabelle rechts/oben

---

Hier kann eingestellt werden, dass die *Tabelle* rechts oben angezeigt wird.

### Tabelle zeigt nur Ordnerinhalt

---

In der *Tabelle* werden nur die Dokumente angezeigt, die sich im markierten *Ordner / Unterordner* befinden. Diese Option ist voreingestellt.

Bei abgewählter Option werden alle Dokumente unabhängig vom markierten Ordner in der *Tabelle* aufgeführt.

### Tabellenspalten

---

Über *Tabellenspalten* kann festgelegt werden, welche Spalten in der *Tabelle* angezeigt werden. Diese Einstellungen wirken benutzerbezogen.

E-Akte: Unterschied zwischen den Versionen

|                                     |                       |
|-------------------------------------|-----------------------|
| <input checked="" type="checkbox"/> | Dokumentenkennzeichen |
| <input checked="" type="checkbox"/> | Postkorb Status       |
| <input checked="" type="checkbox"/> | Aktennummer           |
| <input type="checkbox"/>            | Aktenkennzeichen      |
| <input checked="" type="checkbox"/> | Rubrik                |
| <input checked="" type="checkbox"/> | Datum                 |
| <input type="checkbox"/>            | E-Mail                |
| <input checked="" type="checkbox"/> | Beteiligter           |
| <input checked="" type="checkbox"/> | Schlagwort            |
| <input checked="" type="checkbox"/> | Bemerkung             |
| <input type="checkbox"/>            | Sachbearbeiter        |
| <input checked="" type="checkbox"/> | Diktatzeichen         |
| <input checked="" type="checkbox"/> | Dateiname             |
| <input type="checkbox"/>            | Sofortnachricht       |
| <input checked="" type="checkbox"/> | Versandweg            |
| <input checked="" type="checkbox"/> | Speicherformat        |

## Schriftgröße auswählen

Ermöglicht zur besseren Lesbarkeit - wie im *Explorerbaum* - die individuelle Schriftgrößenanpassung in der *Tabelle*. Eine gesonderte Änderung von Betriebssystemeinstellungen ist nicht erforderlich.

|                                     |       |
|-------------------------------------|-------|
| <input checked="" type="checkbox"/> | 8 pt  |
| <input type="checkbox"/>            | 10 pt |
| <input type="checkbox"/>            | 12 pt |
| <input type="checkbox"/>            | 14 pt |

## Sortierung

Über diese benutzerbezogene Einstellung kann die Sortierung der angezeigten Dokumente festgelegt werden.

## E-Akte: Unterschied zwischen den Versionen

- Dokumentenkennezeichen
- Versandweg
- Aktennummer
- Aktenkennezeichen
- Bearbeitungsstatus
- Rubrik
- ☒ Datum
- Zugangsdatum
- Empfängerkonto
- Beteiligter
- Schlagwort
- Bemerkung
- Sachbearbeiter
- Diktatzeichen
- Dateiname
- Mandant/ Datum
- Mandant/ Akten
- Sofortnachricht
- Verfügungsdatum
- ☒ Aufsteigend (A - Z)
- Absteigend (Z - A)

## E-Akte

## Allgemein

## Druckdateien

Hauptartikel → [Druckdateien](#)

## Briefdateien

Hauptartikel → [Briefdateien](#)

## Dokumente

Hauptartikel → [Dokumente](#)

## Alle Dokumente



## E-Akte: Unterschied zwischen den Versionen

Zeigt akten- oder adressbezogen alle Dokumente aus der *E-Akte*, der [Druck-](#), [Brief-](#) und [Dokumentenverwaltung](#) an.

## Lokale E-Akte

---

Hauptartikel → [Lokale E-Akte](#)

## WebAkte

---

Hauptartikel → [WebAkte](#)

## Einstellungen

---

Hauptartikel → [E-Workflow Einstellungen](#)

## Posteingang

---

Der [Posteingang](#) öffnet sich.

## Postkorb

---

Der [Postkorb](#) öffnet sich.

## Drucken

---

Hauptartikel → [Drucken](#)

## Verfügung

---

Hauptartikel → [Verfügung](#)

## Funktionen in der Toolbar

---

## Aktennummernfeld

---

Dient der Erfassung der Aktennummer.

Hauptartikel → [Aktencontrol](#)

## Mandantenfeld

---

Dient der Eingabe eines Mandantennamens aus der Aktenkurzbezeichnung bzw. der Adressnummer eines Mandanten, um die in der *E-Akte* gespeicherten Dokumente mandantenbezogen und nach Akten sortiert im *Explorerbaum* und in der *Tabelle* anzuzeigen.



Soll die mandantenbezogene Ansicht auf bestimmte Sachbearbeiter eingeschränkt werden, sind in der Auswahlliste *SB* durch "Ankreuzen" die betreffenden Sachbearbeiter zu wählen.

## E-Akte: Unterschied zwischen den Versionen

Hauptartikel → [Aktencontrol](#)

## Alter

Grundsätzlich werden alle Dokumente zum Mandanten bzw. zur Akte eingelezen. Um die Auswahl zeitlich einzuschränken, kann zwischen den Zeiträumen in dieser Liste gewählt werden. So wird bei der Auswahl *3 14 Tage* die Dokumentenliste auf die Schreiben der letzten 14 Tage eingeschränkt.



Die Auswahlliste kann über die Schaltfläche  erweitert werden, wenn das Programmrecht *Standardtexte* vorliegt.

## Schlagwort

Dient der selektierten Anzeige von Dokumenten zu einem gespeicherten Schlagwort.

Die Auswahlliste und die dort zur Verfügung stehenden Schlagworte können über die Schaltfläche  bearbeitet werden, wenn das Programmrecht *Standardtexte* vergeben ist.



Schlagwörter können nur zum Dokument gespeichert werden, wenn dieses in den *Einstellungen E-Workflow* auf der Karteikarte *E-Akte* Unterkarteikarte *Speichern* so voreingestellt ist.

## Rubrik

Die E-Akte wird durch die Verwendung von Rubriken übersichtlicher geordnet. Dokumente erhalten zur Bemerkung noch eine weitere Bezeichnung und können zusätzlich durch eine Farbe gekennzeichnet werden. Daraus ergibt sich eine weitere Sortierweise der E-Akte für Baum und Tree. Zudem ist ein besseres Auffinden einzelner Dokumente in der E-Akte und im [Postkorb](#) möglich.

The screenshot shows the 'E-Akte' window with a menu bar (Datei, Ansicht, E-Akte, Druckdateien, Briefdateien, Dokumente, Lokale E-Akte, WebAkte, Einstellungen, Postkorb, Drucken, Verfügung) and a toolbar. The main area displays a tree view for '3003/20 - Müller ./ Neumann (3)' with folders for '1. Instanz (0)', '2. Instanz (1)', 'Außergerichtlich (0)', 'Mandant (1)', and 'Rechtsschutz (0)'. Under '2. Instanz (1)', there are two documents: '13.03.19 Schriftsatz an das Landgericht Berlin' (highlighted in green) and '18.06.18 Schreiben an Herrn Müller' (highlighted in blue). Below the tree view is a table with the following data:

| Nr. | eEB | Datum          | Akte    | PK | Bemerkung                             | SB | Rubrik                      |
|-----|-----|----------------|---------|----|---------------------------------------|----|-----------------------------|
| 1   |     | 18.06.18 09:57 | 3003/20 |    | Schreiben an Herrn Müller             | MK | MD Schreiben an Mandant     |
| 2   |     | 13.03.19 09:23 | 3003/20 |    | Schriftsatz an das Landgericht Berlin | MK | SG Schriftsätze an Gerichte |

Die Auswahlliste und die dort zur Verfügung stehenden Rubriken können über die Schaltfläche  bearbeitet werden, wenn das Programmrecht *Standardtexte* vorliegt.

## E-Akte: Unterschied zwischen den Versionen

Auswahlliste bearbeiten

☒ Ziffernwahl
☐ Auswahlliste ausklappen

Vorschlag:

?

i

Rubriken E-Akte

| Kennz | Beschreibung        | Farbe |
|-------|---------------------|-------|
| ST    | Stammdaten          |       |
| DD    | Druckdateien        |       |
| TE    | Texte               |       |
| TN    | Telefonnotizen      |       |
| AN    | Aktennotizen        |       |
| AK    | Aktenkonto          |       |
| FA    | Rechnung / Mahnung  |       |
| ZV    | Zwangsvollstreckung |       |
| EN    | Entwürfe            |       |
| ES    | Entscheidungen      |       |
| LI    | Literatur           |       |



Rubriken können nur zum Dokument gespeichert werden, wenn dieses in den *Einstellungen E-Workflow* auf der Karteikarte *E-Akte* Unterkarteikarte *Speichern* so voreingestellt ist.

## SB

Schränkt die Anzeige der gespeicherten Dokumente nach dem Aktensachbearbeiter ein.



Die Einschränkung nach Aktensachbearbeiter steht nur bei aktenübergreifender (mandantenbezogenen) Anzeige der Dokumente zur Verfügung.

## Aktualisieren



Über diese Schaltfläche werden getroffene Änderungen wie z. B. die Auswahl eines anderen Sachbearbeiters, eines Schlagwortes, geänderte Filter, das Einfügen von Dokumenten usw. übernommen und die Ansicht wird aktualisiert.

## Suche

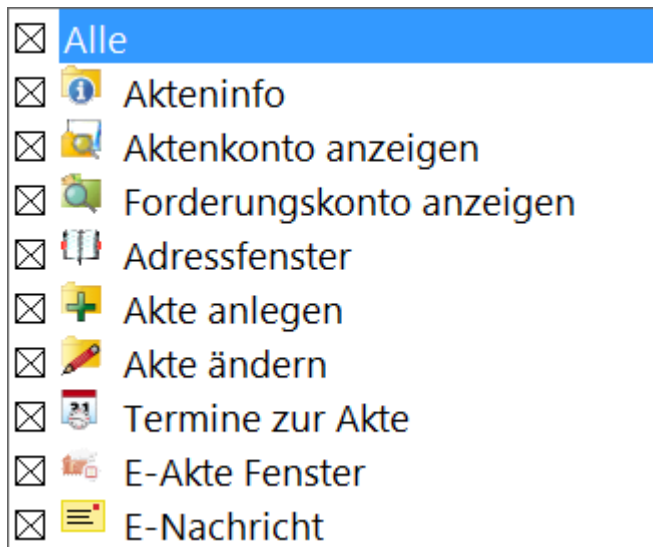


Hauptartikel → [Volltextsuche](#)

## Programmaufrufe



## E-Akte: Unterschied zwischen den Versionen



Hierüber können direkt aus der *E-Akte* zusätzliche RA-MICRO Programmfunktionen aufgerufen werden, ohne die *E-Akte* zu verlassen. So kann z. B. zwischendurch eine Adresse angelegt / überprüft, eine Akte angelegt / geändert und es können Termine zur Akte eingesehen werden.

Welche Icons hier für den Schnellaufruf anderer Programmfunktionen aus der *E-Akte* zu sehen sind, hängt von der Auswahl ab, die über das Menü *Programmaufrufe* zur Verfügung steht.

## Funktionen im Bearbeitungsbereich

### Explorerbaum

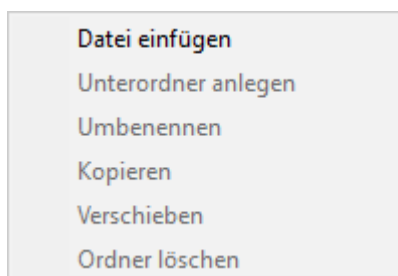
Mit Rechtsklick / Longtouch können im *Explorerbaum* verschiedene Kontextmenüs aufgerufen werden für

- Mandanten
- Akten
- Dokumente und
- Unterordner



Für die individuelle Auswahl mehrerer Dokumente steht die Tabelle mit eigenem Kontextmenü zur Verfügung.

### Kontextmenü für Mandanten





E-Akte: Unterschied zwischen den Versionen

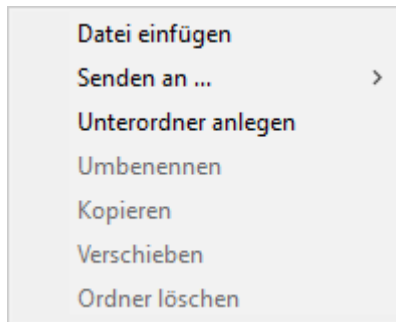
## **Datei einfügen**

---

Ruft den Dokumentenimport auf, um externe Dokumente in die *E-Akte* aufzunehmen.

## **Kontextmenü für Akten**

---



## **Dateien einfügen**

---

Ruft den *Dokumentenimport* auf, um externe Dokumente in der *E-Akte* aufzunehmen.

## **Senden an**

---

## **beA Ordner (Originalformat), beA Ordner (PDF)**

---

Speichert das ausgewählte Dokument im Original- oder im PDF-Format im beA Ordner unter Datpath\RA\exp\Sachbearbeiter-Name\Aktennummer-Aktenbezeichnung\.

E-Akte: Unterschied zwischen den Versionen

## E-Akte Kanzlei

Wenn Dokumente und Nachrichten zu mehreren E-Akten benötigt werden oder ein Dokument versehentlich zu einer falschen [E-Akte](#) gespeichert wurde, kann über die nachfolgend beschriebene Programmfunktion das betreffende Dokument schnell und einfach zu einer anderen oder zu weiteren E-Akten gespeichert werden. Das Ursprungsdokument bleibt in der Quell-Akte erhalten.

**Senden an E-Akte Kanzlei**

Kopieren in E-Akte: 2/16 ↓ Müller/Meier

Unterordner: Korrespondenz mit Gegenseite

✓ ✗

## E-Akte Lokal

Hauptartikel → [Lokale E-Akte](#)

## E-Versand

Übermittelt die E-Akten Dokumente an die E-Versand. Voraussetzung hierfür ist, dass diese für den Mandanten durch Eingabe der E-Mail-Adresse sowie des Adresskennzeichens M im [Adressfenster](#) aktiviert wurde. RA-MICRO führt dann je nach hinterlegtem Versandweg die automatischen Vorgänge aus, die zur elektronischen Übermittlung der E-Akten Dokumente an die Mandantenadresse per *E-Mail*, [E-Brief](#), [WebAkte](#) oder *RA-MICRO MANDANT APP* erforderlich sind. So erhält der Mandant den für ihn bestimmten Teil der *E-Akte* mit der Option übersandt, diese Dokumente in der [WebAkte](#) oder der *RA-MICRO MANDANT APP* für Apple iPhone / iPad als *E-Akte* zu nutzen.

## RA-MICRO APP

Übergibt die markierten Dokumente aus der *E-Akte* an den *RA-MICRO APP Sender* zum verschlüsselten Versand an einen RA-MICRO APP Benutzer.

Hauptartikel → [RA-MICRO APP Sender](#)

E-Akte: Unterschied zwischen den Versionen

## **JuraTouch**

---

Sendet die komplette *E-Akte* an die JuraTouch iPad App. Der Versand kann erfolgen per USB-Kabel über iTunes, per WLAN oder per E-Mail.



Die JuraTouch App steht nicht mehr zum Download zur Verfügung.

## **E-Brief (Originalformat)**

---

Sendet den kompletten Dokumentenbestand der E-Akten des Mandanten im Originalformat mit dem [E-Brief](#).



Der Versand im Originalformat steht nur zur Verfügung, wenn die Dokumente in dieser Form vorliegen. Dies kann erreicht werden, indem die E-Akte im Original- und im PDF-Format geführt wird.

Hauptartikel → [Einstellungen Anzeige](#)

## **E-Brief (PDF)**

---

Sendet das gewählte Dokument im PDF-Format an einen [E-Brief](#).

Außerdem ist es möglich, PDF-Dateien mittels Verschlüsselung über Adobe als verschlüsselte Anlage zu versenden.

Hauptartikel → [Anlagen verschlüsseln](#)

## **Unterordner anlegen**

---

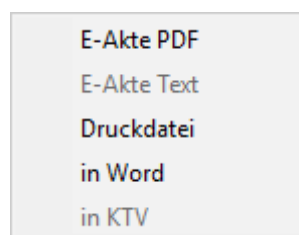
Hauptartikel → [Unterordner anlegen](#)

## **Kontextmenü für Dokumente**

---

### **Öffnen**

---



Je nachdem wie das Dokument gespeichert wurde, stehen im Kontextmenü die Möglichkeiten zur Verfügung, um die Datei zu öffnen.

## E-Akte: Unterschied zwischen den Versionen

Beim Öffnen eines verschlüsselten Dokuments (Dateiformat .rmc, .enc und Adobe-Verschlüsselung) wird das Fenster *Dokument entschlüsseln* zur Passwortabfrage angezeigt.

Bei korrekter Eingabe des Passwortes und Bestätigung mit *OK + Schließen* wird das Dokument entschlüsselt zur *E-Akte* gespeichert, so dass für dieses Dokument eine Vorschau angezeigt wird. Ein erneutes Öffnen des Dokuments ist ohne Passworteingabe möglich.

Wird das Fenster *Dokument entschlüsseln* mit *Abbruch + Schließen* beendet, wird die Kennwortabfrage des entsprechenden Programms (z. B. MS Word oder Adobe Reader) aufgerufen. Die Eingabe des Passwortes wirkt sich in diesem Fall nur einmalig auf die Anzeige des Dokuments aus. Das Dokument wird in der *E-Akte*, im *Postkorb* und im *E-Akte Fenster* weiterhin verschlüsselt dargestellt.

## Dokument-Metadaten

Hauptartikel → [Dokument-Metadaten](#)

## Drucken

Hauptartikel → [Drucken](#)

## Senden an

### beA Ordner (Originalformat), beA Ordner (PDF)

Speichert das ausgewählte Dokument im Originalformat im beA Ordner unter Datpath\RA\exp\Sachbearbeiter-Name\Aktennummer-Aktenbezeichnung\.

## E-Akte Kanzlei

Wenn Dokumente und Nachrichten zu mehreren E-Akten benötigt werden oder ein Dokument versehentlich zu einer falschen *E-Akte* gespeichert wurde, kann über die nachfolgend beschriebene Programmfunktion das betreffende Dokument schnell und einfach zu einer anderen oder zu weiteren E-Akten gespeichert werden. Das Ursprungsdocument bleibt in der Quell-Akte erhalten.

| Senden an E-Akte Kanzlei |                                | —            | □ | × |
|--------------------------|--------------------------------|--------------|---|---|
|                          |                                | ?            | i |   |
| Kopieren in E-Akte:      | 2/16 ↓                         | Müller/Meier |   |   |
| Unterordner:             | Korrespondenz mit Gegenseite ▼ |              |   |   |
|                          |                                | ✓            | ✗ |   |

E-Akte: Unterschied zwischen den Versionen

## **E-Akte Lokal**

---

Hauptartikel → [Lokale E-Akte](#)

## **E-Versand**

---

Übermittelt die ausgewählten E-Akten Dokumente an den *E-Versand*. Voraussetzung hierfür ist, dass diese für den Mandanten durch Eingabe der E-Mail-Adresse sowie des Adresskennzeichens M im [Adressfenster](#) aktiviert wurde. Das Programm führt, je nach in der Adresse gespeichertem Versandweg, die automatischen Vorgänge aus, die zur elektronischen Übermittlung der E-Akten Dokumente an die Mandantenadresse per *E-Mail*, *E-Brief*, [WebAkte](#) oder *Mandant APP* erforderlich sind. So erhält der Mandant den für ihn bestimmten Teil der *E-Akte* mit der Option übersandt, diese Dokumente in der [WebAkte](#) oder der *Mandant APP* für Apple iPhone / iPad als *E-Akte* zu nutzen.

## **E-Eingangskorb**

---

Sendet das Dokument an den [E-Eingangskorb](#) des nachfolgend gewählten Benutzers.

## **Fax(2. Drucker)**

---

Ermöglicht den Telefaxversand, falls es sich bei dem 2. *Drucker* um ein Telefaxgerät handelt und hierfür die Telefaxsoftware auf dem Arbeitsplatz installiert ist.

## **Go RA App**

---

Sendet die E-Akten Dokumente an den *Go App Sender* zum verschlüsselten E-Mail Versand an einen RA-MICRO Go RA App Benutzer bzw. einen Go Mandant App Benutzer. Weitere Informationen können dem *Go App Sender* entnommen werden.

## **JuraTouch**

---

Sendet die komplette *E-Akte* an die JuraTouch iPad App. Der Versand kann erfolgen per USB-Kabel über iTunes, per WLAN oder per E-Mail.



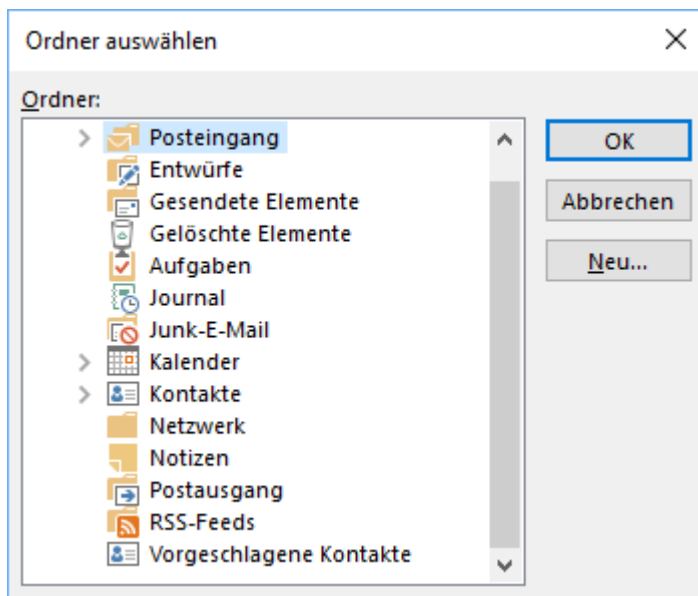
Die JuraTouch App steht nicht mehr zum Download zur Verfügung.

## Lokales Outlook

Das gewählte Dokument wird nach MS Outlook gesendet. Nach Aufruf der Programmfunktion kann im Outlook-Fenster *Ordner wählen* der Outlook-Ordner bestimmt werden, in dem das Dokument in einem neuen Unterordner angelegt wird, der mit der betreffenden Aktennummer bezeichnet wird. Das gewählte Dokument wird dann an diesen Ordner gesendet.



Die Dokumente stehen nach dem Export zur aktenbezogenen Ansicht in Outlook zur Verfügung und können so auch außerhalb von RA-MICRO eingesehen werden.



Hier kann gewählt werden, in welchen Outlook-Ordner die markierten Dokumente übernommen werden sollen. Bei Bedarf kann auch ein neuer Ordner angelegt werden. Die Dokumente stehen nach dem Export zur aktenbezogenen Ansicht in Outlook zur Verfügung und können so auch außerhalb von RA-MICRO eingesehen werden. Dazu erstellt die *E-Akte* in dem gewählten oder neu angelegten Outlook-Ordner einen neuen Unterordner.

## E-Brief (Originalformat)

Sendet den kompletten Dokumentenbestand der E-Akten des Mandanten im Originalformat mit dem [E-Brief](#).



Der Versand im Originalformat steht nur zur Verfügung, wenn die Dokumente noch in dieser Form vorliegen.

## E-Brief (PDF)

Sendet das gewählte Dokument im PDF-Format an einen [E-Brief](#).

E-Akte: Unterschied zwischen den Versionen

Außerdem ist es möglich, PDF-Dateien mittels Verschlüsselung über Adobe als verschlüsselte Anlage zu versenden.

Hauptartikel → [Anlagen verschlüsseln](#)

## **mit E-Mail (Originalformat), mit E-Mail (PDF)**

---

Fügt die E-Akten Dokumente einer E-Mail im Original- oder PDF-Format bei.



Der Versand im Originalformat steht hier zur Verfügung, da das gewählte Dokument auch im Original-Format vorliegt.

Vor dem Aufruf des E-Mail Fensters eine Auswahl der E-Mail Adressen angezeigt, die zu den Beteiligtenadressen der Akte erfasst wurden. Sind keine E-Mail-Adressen zu den Beteiligtenadressen in der Akte erfasst, wird die E-Mail direkt aufgerufen und die Adresse ist manuell einzutragen.

Außerdem ist es möglich, PDF-Dateien mittels Verschlüsselung über Adobe als verschlüsselte Anlage zu versenden.

Hauptartikel → [Anlagen verschlüsseln](#)

## **mit Kurzbrief**

---

*mit Kurzbrief* ruft das RA-MICRO Kurzbriefprogramm auf und fügt das Dokument einem Kurzbrief als Anlage bei.

## **WebAkte**

---

Sendet das markierte Dokument an die [WebAkte](#). Der berechtigte Mandant wird umgehend per E-Mail über das in der [WebAkte](#) eingegangene Dokument informiert, wenn dies in seinen *Benutzerinformationen* in der [WebAkte](#) so festgelegt wurde.

## **Kfz-Schadenversicherung**

---

*Senden an Kfz-Schadenversicherung* startet die Übermittlung des gewählten Dokuments an eine in folgendem Dialog zu wählende Kfz-Schadenversicherung.

Hauptartikel → [Senden an Kfz-Schadenversicherung](#)

## **Rechtsschutzversicherung**

---

*Senden an Rechtsschutzversicherung* startet die Übermittlung des gewählten Dokuments an eine in folgendem Dialog zu wählende Rechtsschutzversicherung.

E-Akte: Unterschied zwischen den Versionen

Hauptartikel → [Senden an Rechtsschutzversicherung](#)

## **Dokument(e) löschen**

---

Hauptartikel → [Dokument\(e\) löschen](#)

## **Neue Verfügung/Notiz zum Dokument**

---

Hauptartikel → [Verfügung](#)

Hauptartikel → [Notiz](#)

## **Kopieren**

---

Hauptartikel → [Dokument kopieren/verschieben](#)

## **Verschieben**

---

Hauptartikel → [Dokument kopieren/verschieben](#)

## **Signatur Prüfen**

---

Prüft die Signatur des markierten Dokuments. Hierzu ist es erforderlich, dass eine Softwarelösung wie OPENLiMit SignCubes auf dem Arbeitsplatz installiert ist.

## **PDF neu erstellen**

---

Damit kann aus dem markierten Dokument eine PDF-Datei neu erstellt und die alte gelöscht werden, falls die PDF-Datei fehlerhaft oder nicht vorhanden ist.

## **Verlinktes Dokument in E-Akte speichern**

---

Handelt es sich bei dem markierten Dokument um eine verlinkte Druckdatei, kann es als Endfassung im PDF-Format in der *E-Akte* gespeichert werden.

Aus dem variablen Dokument wird ein fester Speichereintrag, dessen Inhalt nicht ohne Weiteres geändert werden kann.

Hauptartikel → [Druckdateien](#)



E-Akte: Unterschied zwischen den Versionen

## Exportieren

### an Dateiordner

Exportiert das gewählte Dokument an den nachfolgend festgelegten Ordner.

### an Zip-Datei

Exportiert das gewählte Dokument komprimiert als Zip-Datei an den nachfolgend festgelegten Ordner.

## Kontextmenü für Unterordner

### Datei einfügen

Ruft den *Dokumentenimport* auf, um externe Dokumente in den Haupt- oder Unterordner einzufügen.

### beA Ordner (Originalformat), beA Ordner (PDF)

Speichert das ausgewählte Dokument im Original- und PDF-Format im beA Ordner unter Datapath\RA\exp\Sachbearbeiter-Name\Aktennummer-Aktenbezeichnung\.

## E-Akte Kanzlei

Wenn Dokumente und Nachrichten zu mehreren E-Akten benötigt werden oder ein Dokument versehentlich zu einer falschen *E-Akte* gespeichert wurde, kann über die nachfolgend beschriebene Programmfunktion das betreffende Dokument schnell und einfach zu einer anderen oder zu weiteren E-Akten gespeichert werden. Das Ursprungsdocument bleibt in der Quell-Akte erhalten.

| Senden an E-Akte Kanzlei               |                                                      |                           |
|----------------------------------------|------------------------------------------------------|---------------------------|
| <div> <div>?</div> <div>i</div> </div> |                                                      |                           |
| Kopieren in E-Akte:                    | <div>2/16</div> <div>↓</div>                         | Müller/Meier              |
| Unterordner:                           | <div>Korrespondenz mit Gegenseite</div> <div>▼</div> |                           |
|                                        |                                                      | <div>✓</div> <div>✗</div> |

E-Akte: Unterschied zwischen den Versionen

## **E-Akte Lokal**

---

Hauptartikel → [Lokale E-Akte](#)

## **E-Versand**

---

Übermittelt die E-Akten Dokumente an die E-Versand. Voraussetzung hierfür ist, dass diese für den Mandanten durch Eingabe der E-Mail-Adresse sowie des Adresskennzeichens M im Adressfenster aktiviert wurde. RA-MICRO führt dann je nach hinterlegtem Versandweg die automatischen Vorgänge aus, die zur elektronischen Übermittlung der E-Akten Dokumente an die Mandantenadresse per *E-Mail*, [E-Brief](#), [WebAkte](#) oder *Go Mandant App* erforderlich sind. So erhält der Mandant den für ihn bestimmten Teil der *E-Akte* mit der Option übersandt, diese Dokumente in der [WebAkte](#) oder der *Go Mandant (GoM) App* für Apple iPhone / iPad als *E-Akte* zu nutzen.

## **Go RA App**

---

Sendet die E-Akten Dokumente an den *Go App Sender* zum verschlüsselten E-Mail Versand an einen RA-MICRO Go RA App Benutzer bzw. einen Go Mandant App Benutzer. Weitere Informationen können dem *Go App Sender* entnommen werden.

## **JuraTouch**

---

Sendet den Inhalt des gewählten Unterordners an die *JuraTouch iPad App*.

Der Versand ist möglich per USB-Kabel über iTunes, per WLAN oder per E-Mail.



Die JuraTouch App steht nicht mehr zum Download zur Verfügung.

## **E-Brief (Originalformat)**

---

Sendet den kompletten Dokumentenbestand der E-Akten des Mandanten im Originalformat mit dem [E-Brief](#).



Der Versand im Originalformat steht nur zur Verfügung, wenn die Dokumente noch in dieser Form vorliegen.

## **E-Brief (PDF)**

---

Sendet das gewählte Dokument im PDF-Format an einen [E-Brief](#).

## **mit Kurzbrief**

---


Fügt den Inhalt eines Unterordners dem RA-MICRO Kurzbrief zum Versand bei.

## Tabelle

Mit Klick / Touch auf einen Spaltenkopf wird die Liste der Dokumente nach diesem Kriterium in der Tabelle sortiert. Wahlweise kann aufsteigend oder absteigend sortiert werden.

Mit Rechtsklick / Longtouch auf einen Spaltenkopf wird ein Suchmenü aufgerufen, in dem nach einem Eintrag in der jeweiligen Spalte gesucht werden kann.

Suche in Spalte: Datum



Suchrichtung:

☐ Nach oben
   
☒ Nach unten

✓

✗

Das Suchmenü steht nur zur Verfügung, wenn in den [E-Workflow Einstellungen](#) auf der Karteikarte [E-Akte](#) die Einstellung *Classic Icon Ansicht* abgewählt ist.

## Spalte Datum

Diese Spalte zeigt das Erstellungsdatum des Dokuments an.

## Spalte Versandweg

Zeigt das Kürzel des Versandwegs an. Der Versandweg kann im *E-Akte Speicherdialog* z. B. unter [Speichern in E-Akte](#) festgelegt werden.

Dort stehen derzeit folgende Kürzel für den Versandweg zur Verfügung:

- d Direkt, per Boten
- e E-Brief
- f Fax
- g Go App
- m E-Mail
- p Post
- w WebAkte



Mit Klick / Touch auf einen hier ausgewiesenen Versandweg ist auch in der [E-Akte](#) selbst eine Änderung möglich.

E-Akte: Unterschied zwischen den Versionen

## Spalte DK

Mit Klick / Touch auf einen Spaltenkopf wird die Liste der Dokumente nach diesem Kriterium gleichzeitig in der *Tabelle* und im *Explorerbaum* sortiert. Wahlweise kann aufsteigend oder absteigend sortiert werden.




Mit Rechtsklick / Longtouch wird wie in der Spalte *Datum* ein Suchmenü aufgerufen, in dem nach einem Eintrag in der jeweiligen Spalte gesucht werden kann.

Das Suchmenü steht nur zur Verfügung, wenn in den *E-Workflow Einstellungen* auf der Karteikarte *E-Akte* die Einstellung *Classic Icon Ansicht* ausgewählt ist.

## Spalte Sofortnachricht

Rechtsklick / Longtouch ruft einen Filter nach der Herkunft der Sofortnachricht auf.

Der Filter steht nur zur Verfügung, wenn in den *E-Workflow Einstellungen* auf der Karteikarte *E-Akte* die Einstellung *Classic Icon Ansicht* ausgewählt ist.




|                          |                                                                                     |                              |  |
|--------------------------|-------------------------------------------------------------------------------------|------------------------------|--|
| Alle auswählen           | Alle abwählen                                                                       | Auswahl umkehren             |  |
| <input type="checkbox"/> |   | Sofortnachricht E-Fach       |  |
| <input type="checkbox"/> |  | Sofortnachricht E-Nachricht  |  |
| <input type="checkbox"/> |  | Sofortnachricht Telefonnotiz |  |
| <input type="checkbox"/> |                                                                                     | Unzugeordnet                 |  |

## Dokumentenstatus

Linksklick / Touch sortiert die Dokumente nach Bearbeitungsstatus. Überfällige Dokumente werden in der Tabelle an erster Position angezeigt.

Rechtsklick / Longtouch ruft eine Filterfunktion nach der Bearbeitungsdringlichkeit auf.

Der Filter steht nur zur Verfügung, wenn in den *E-Workflow Einstellungen* auf der Karteikarte *E-Akte* die Einstellung *Classic Icon Ansicht* ausgewählt ist.

|                                     |                                                                                     |                  |  |
|-------------------------------------|-------------------------------------------------------------------------------------|------------------|--|
| Alle auswählen                      | Alle abwählen                                                                       | Auswahl umkehren |  |
| <input checked="" type="checkbox"/> |  | Erledigt         |  |
| <input checked="" type="checkbox"/> |  | In Bearbeitung   |  |
| <input checked="" type="checkbox"/> |  | Überfällig       |  |
| <input checked="" type="checkbox"/> |                                                                                     | Unzugeordnet     |  |

## Spalte: Beteiligter, Bemerkung, Akte, SB, Diktatzeichen, Rubrik, Schlagwort, Dateiname

Mit Klick / Touch auf einen Spaltenkopf wird die Liste der Dokumente nach diesem Kriterium gleichzeitig in der *Tabelle* und im *Explorerbaum* sortiert. Wahlweise kann aufsteigend oder absteigend sortiert werden.
























































## E-Akte: Unterschied zwischen den Versionen

Mit Rechtsklick / Longtouch auf einen Spaltenkopf wird wie in der Spalte *Datum* ein Suchmenü aufgerufen, in dem nach einem Eintrag in der jeweiligen Spalte gesucht werden kann.

Das Suchmenü steht nur zur Verfügung, wenn in den *E-Workflow Einstellungen* auf der Karteikarte *E-Akte* die Einstellung *Classic Icon Ansicht* abgewählt ist.

## Spalte Speicherformat

Erklärungen zu den Dokumentsymbolen sind der Legende zu entnehmen.

| Von/An/Zuordnung                                                                                                                                                                                                                                                                                                                                                                                                                                                                                                                                                                                                                                                                                                                                                                                                                                                                                                                                                                                                                                                                                                                                                                                                                                                                                                                                                                                                                                                                                                                                                                                                                                                                                                                                                                                              | Versandweg                                                                                                                                                                                                                                                                                                                                                                                                                                                                                                                                                                                                                                                                                                                                                                                                                                                                                                                                                                                                                                                                                                                                                                                                                                                                                                                                                                                                                                                                                                                                                                                                                                                                                                                                                                                                                                                                                                                                                             | Speicherformat                                                                                                                                                                                                                                                                                                                                                                                                                                                                                                                                                                                                                                                                                                                                                                                                                                                                                                                                                                                                                                                                                                                                                                                                                                                                                                                                                                                                                                                                                                                                                                                                                                                                                                                                                                                                                                                                                                                                                                                                                                                                                                                                                                                                            |
|------------------------------------------------------------------------------------------------------------------------------------------------------------------------------------------------------------------------------------------------------------------------------------------------------------------------------------------------------------------------------------------------------------------------------------------------------------------------------------------------------------------------------------------------------------------------------------------------------------------------------------------------------------------------------------------------------------------------------------------------------------------------------------------------------------------------------------------------------------------------------------------------------------------------------------------------------------------------------------------------------------------------------------------------------------------------------------------------------------------------------------------------------------------------------------------------------------------------------------------------------------------------------------------------------------------------------------------------------------------------------------------------------------------------------------------------------------------------------------------------------------------------------------------------------------------------------------------------------------------------------------------------------------------------------------------------------------------------------------------------------------------------------------------------------------------------------------------------------------------------------------------------|----------------------------------------------------------------------------------------------------------------------------------------------------------------------------------------------------------------------------------------------------------------------------------------------------------------------------------------------------------------------------------------------------------------------------------------------------------------------------------------------------------------------------------------------------------------------------------------------------------------------------------------------------------------------------------------------------------------------------------------------------------------------------------------------------------------------------------------------------------------------------------------------------------------------------------------------------------------------------------------------------------------------------------------------------------------------------------------------------------------------------------------------------------------------------------------------------------------------------------------------------------------------------------------------------------------------------------------------------------------------------------------------------------------------------------------------------------------------------------------------------------------------------------------------------------------------------------------------------------------------------------------------------------------------------------------------------------------------------------------------------------------------------------------------------------------------------------------------------------------------------------------------------------------------------------------------------------------------------------------------------------------------------------------------------------|--------------------------------------------------------------------------------------------------------------------------------------------------------------------------------------------------------------------------------------------------------------------------------------------------------------------------------------------------------------------------------------------------------------------------------------------------------------------------------------------------------------------------------------------------------------------------------------------------------------------------------------------------------------------------------------------------------------------------------------------------------------------------------------------------------------------------------------------------------------------------------------------------------------------------------------------------------------------------------------------------------------------------------------------------------------------------------------------------------------------------------------------------------------------------------------------------------------------------------------------------------------------------------------------------------------------------------------------------------------------------------------------------------------------------------------------------------------------------------------------------------------------------------------------------------------------------------------------------------------------------------------------------------------------------------------------------------------------------------------------------------------------------------------------------------------------------------------------------------------------------------------------------------------------------------------------------------------------------------------------------------------------------------------------------------------------------------------------------------------------------------------------------------------------------------------------------------------------------------------------------------------------------------------------------------------|
| <div>Eingang</div> <ul style="list-style-type: none"> <li> von Gegner</li> <li> von Gericht</li> <li> von Mandant</li> <li> von Dritten</li> </ul> <div>Ausgang</div> <ul style="list-style-type: none"> <li> an Gegner</li> <li> an Gericht</li> <li> an Mandant</li> <li> an Dritten</li> </ul> <div>Zuordnung</div> <ul style="list-style-type: none"> <li> interner Druck</li> <li> ra-micro Memo-Clip / Notiz</li> <li> ra-micro Telefonnotiz</li> <li> erledigte Verfügung</li> <li> erledigte Verfügung + Notiz</li> <li> unerledigte Verfügung</li> <li> unerledigte Verfügung + Notiz</li> </ul> | <div>Eingang</div> <ul style="list-style-type: none"> <li> Eingefügt / Importiert</li> <li> E-Brief</li> <li> E-Brief Anhang</li> <li> E-Mail</li> <li> ERV</li> <li> Fax</li> <li> Lotus Notes</li> <li> Scanner</li> <li> SMS</li> <li> Web-Akte</li> </ul> <div>Ausgang</div> <ul style="list-style-type: none"> <li> E-Brief</li> <li> E-Brief Anhang</li> <li> E-Mail</li> <li> ERV</li> <li> Lotus Notes</li> <li> ra-micro Programme</li> <li> Kfz-Schadenversicherung</li> <li> Web-Akte</li> </ul> | <ul style="list-style-type: none"> <li> Audio</li> <li> eMessage</li> <li> Excel</li> <li> Grafik</li> <li> HTML Datei</li> <li> KTV-Dokument</li> <li> KTV-Dokument + PDF archiviert</li> <li> KTV Dokument verlinkt</li> <li> KTV-Dokument + PDF verlinkt</li> <li> MSG-Datei</li> <li> PDF-Dokument</li> <li> Telefonnotiz</li> <li> Word-Dokument</li> <li> Word-Dokument + PDF archiviert</li> <li> Word-Dokument verlinkt</li> <li> Word-Dokument + PDF verlinkt</li> </ul> <div>Briefdateien</div> <ul style="list-style-type: none"> <li> Briefdatei gedruckt</li> <li> Briefdatei gelesen</li> <li> Briefdatei neu</li> </ul> |

## Kontextmenü zur Tabelle

Hauptartikel → [Kontextmenü zur Tabelle \(E-Akte\)](#)

## Eigenschaften

## E-Akte: Unterschied zwischen den Versionen

Die Dokumenteigenschaften werden hier angezeigt, wenn dies im Menü *Ansicht* unter *Eigenschaften* so festgelegt ist.

## Funktionen in der Abschlussleiste

### Baum aus- / einblenden



Der *Explorerbaum* kann aus- und wieder eingeblendet werden.

### Tabelle aus-/einblenden



Die *Tabelle* kann aus- und wieder eingeblendet werden.

### Tabelle einzeilig aus- / einblenden



| Lfd. Nr. | Datum    | Ve... | DK | EPK | Betellig... | Bemerkung                                                          | SB | E-Mail | DZ                           | Dateiname |
|----------|----------|-------|----|-----|-------------|--------------------------------------------------------------------|----|--------|------------------------------|-----------|
| 1        | 18.05.15 |       |    |     |             | <info@ra...> Ihre Produkt Bestellung im Online Store am 18.05.2015 | 8  | 12     | 180024300010-00-00---b--.pdf |           |

Die *Tabelle* kann einzeilig angezeigt werden. Durch erneuten Klick auf das Symbol wird die vorherige Ansicht wieder eingeblendet. Das Arbeiten mit dem Tablet wird durch diese Ansicht erleichtert.

## Lesemodus



Wechselt in den Lesemodus.

Hauptartikel → [Lesemodus](#)

## Dokumentenslider

Dient der Navigation zwischen den Seiten eines Dokuments.

E-Akte: Unterschied zwischen den Versionen

## Erste Seite des Dokuments

---



Zeigt das erste Dokument an.

## Zurück

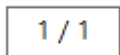
---




Blättert eine Seite zurück, falls möglich.

## aktuelle Seite

---



Zeigt die aktuelle Seite der Dokumentenvorschau an. Bei mehrseitigen Dokumenten kann durch Eingabe der Seite im Format [Seitennummer / Gesamtseitenzahl], z. B. 2 / 6, direkt die gewünschte Seite nach Bestätigung mit  gewählt werden.

Zusätzlich kann mit der Tastenkombination Strg+G eine Maske aufgerufen werden, in welche die gewünschte Seitenzahl eingetragen werden kann.

## Seite vor

---



Blättert eine Seite vor, falls möglich.

## Letzte Seite des Dokuments


---



Zeigt die erste Seite des Dokuments an, falls die aktuell angezeigte Seite nicht die erste Seite ist.

## Zoom

---



Vergrößert bzw. verkleinert die Dokumentenansicht. Dies ist auch durch Links- oder Rechtsklick bzw. Touch / Longtouch auf das Dokument möglich, letzteres bei der Arbeit mit einem Touchscreen.

E-Akte: Unterschied zwischen den Versionen

## Drehen

---



Dreht das Dokument in die angezeigte Richtung. Dies ist vor allem für eingescannte Dokumente oder eingegangene Telefaxdokumente vorgesehen, deren Original beim Scannen oder Faxen nicht korrekt eingelegt war.

## OK und Schließen

---



Schließt das Fenster.