

E-Versicherung: Unterschied zwischen den Versionen

Version vom 11. April 2017, 17:22 Uhr (Quelltext anzeigen)

ASchlenstedt (Diskussion | Beiträge)
(→Funktionen im Bearbeitungsbereich)
← Zum vorherigen Versionsunterschied

Aktuelle Version vom 9. November 2023, 08:54 Uhr (Quelle anzeigen)

TKasimir (Diskussion | Beiträge)
(→Allgemeines)

(63 dazwischenliegende Versionen von 8 Benutzern werden nicht angezeigt)

Zeile 1:

–

[[Hauptseite]] > [[:Category:E-Workflow|E-Workflow]] > [[E-Rechtschutz]]

{ {Infobox_4

| Bild =

| Icon = Menüicon_E_Rechtsschutz.png

| Bildunterschrift = E-Rechtsschutz

| Kategorie = E-Workflow

| Support =

}}

==Allgemeines==

[[Datei:E-Workflow_E-Rechtsschutz.png]]

RA-MICRO Online Versicherungskommunikation (E-Rechtsschutz)

Rechtsanwälte kommunizieren elektronisch mit Versicherungen

Der E-Rechtsschutz ermöglicht das Versenden von vollstrukturierten, d. h. maschinenlesbaren Deckungsanfragen und Folgekorrespondenzen an Rechtsschutzversicherungen.

Zeile 1:

+

[[Hauptseite]] > [[:Category:E-Workflow|E-Workflow]] > [[E-Versicherung]]

{ {Infobox_4

| Bild =

| Icon = Menüicon_E_Rechtsschutz.png|link=

| Bildunterschrift = E-Rechtsschutz

| Kategorie = E-Workflow

| Support-Hotline = 030 43598 888

| Support Formular = <https://www.ra-micro.de/support/>

}}

==Allgemeines==

[[Datei:Rechtsschutz E Versicherung.png]]

RA-MICRO Online Versicherungskommunikation ("E-Versicherung"): Rechtsanwälte kommunizieren elektronisch mit Versicherungen.

Die E-Versicherungskommunikation ermöglicht das Versenden von vollstrukturierten, d. h. maschinenlesbaren Deckungsanfragen und Folgekorrespondenzen an Rechtsschutzversicherungen sowie Schadenmeldungen und Folgekorrespondenzen an Haftpflichtversicherungen.

Ausgabe: 01.05.2024

Seite 1 von 7



E-Versicherung: Unterschied zwischen den Versionen

<p>- Bei der vollstrukturierten Übermittlung müssen in der Regel keine Dokumente beigefügt werden, der Inhalt der Deckungsanfrage ergibt sich durch das Beantworten von Fragen in einem Versicherungsdialog-Formular je nach Versicherung und Risikoart. Die meisten Versicherungen garantieren bei vollstrukturierten Deckungsanfragen eine Bearbeitung innerhalb von 2 Werktagen und verzichten in der Regel auf Nachfragen.</p>	<p>+</p>
<p>- Der E-Rechtsschutz ist für RA-MICRO Anwender kostenlos, es muss innerhalb von RA-MICRO nichts gesondert lizenziert werden und es sind auch keine zusätzlichen kostenpflichtigen Module der Versicherungsdienstleister notwendig. Voraussetzung ist lediglich eine zur RA-MICRO Lizenz passende RA-MICRO Online Registrierung. Beim ersten Start des E-Rechtsschutzes ist zunächst den Nutzungsbedingungen zuzustimmen. Unter Kanzlei, Benutzerverwaltung werden die per Mail zugesandten RMO-Zugangsdaten eingetragen.</p>	<p>+</p> <p>"E-Versicherung" ist für RA-MICRO Anwender kostenlos, es muss innerhalb von RA-MICRO nichts gesondert lizenziert werden und es sind auch keine zusätzlichen kostenpflichtigen Module der Versicherungsdienstleister notwendig. Voraussetzung ist lediglich eine zur RA-MICRO ;Lizenz passende RA-MICRO Online Registrierung. Beim ersten Start von "E-Versicherung" ist zunächst den Nutzungsbedingungen zuzustimmen. Unter "Kanzlei", "Benutzerverwaltung" werden die per E-Mail zugesandten RMO-Zugangsdaten eingetragen.</p>
	<p>+</p> <p>"E-Versicherung" übernimmt bei der erstmaligen Nutzung automatisch alle erforderlichen Registrierungen bei den Versicherungsdienstleistern drebis und e.Consult und speichert die entsprechenden Login-Daten automatisch zu der RA-MICRO Online (RMO) Registrierung der Kanzlei. Eine gesonderte Registrierung bei den Versicherungsdienstleistern oder eine manuelle Verwaltung von Login-Daten ist nicht erforderlich.</p> <p>+</p> <p>Hier besteht die Möglichkeit, die Liste der derzeit ""[https://www.ra-micro-online.de/rcdownloads/teilnehmende_Versicherungen.pdf an der E-Versicherung teilnehmenden Versicherer]"" einzusehen.</p>
<p>==Funktionen im Bearbeitungsbereich==</p>	<p>==Funktionen im Bearbeitungsbereich==</p>
<p>- Um eine vollstrukturierte Deckungsanfrage zu stellen, sind nur wenige Schritte notwendig:</p>	<p>+</p> <p>===Rechtsschutz===</p> <p>+</p> <p>Hauptartikel &rarr; [[E-Rechtsschutz]]</p> <p>+</p> <p>===Kfz-Schaden===</p> <p>+</p> <p>Hauptartikel &rarr; [[Kfz-Schaden]]</p> <p>+</p> <p>===Funktionen in der Abschlussleiste==</p>

E-Versicherung: Unterschied zwischen den Versionen

		+	
		+	===Start===
-	* Im linken Fensterbereich die Aktennummer eingeben und bestätigen.	+	[[Datei:E-VS5.png link=]]
-	* Alle erforderlichen Stammdaten werden aus der Akte übernommen.		
-	* Auf die Schaltfläche Versicherungsdialog klicken/tippen.		
-	* Im rechten Fensterbereich (Versicherungsportal) wird der Versicherungsdialog aufgerufen.		
-	* Im Versicherungsdialog die weiteren Fragen beantworten und die Anfrage im Versicherungsdialog durch Klick/Touch auf Übermitteln versenden.		
-	Eine Abschrift der Deckungsanfrage (Aktenretent) erfolgt automatisch in die E-Akte. Eine Übermittlungsbestätigung des Versicherungsdienstleisters erfolgt automatisch in das E-Eingangsfach. Die Antworten der Versicherungen (Deckungszusagen / Deckungsabsagen / Anfordern von weiteren Informationen) erfolgen direkt in das E-Eingangsfach (sofern von der Versicherung unterstützt, ansonsten per E-Mail/Telefax/Briefpost).	+	Nach Klick / Touch auf die Schaltfläche "Start" wird der Versicherungsdialog angezeigt, in dem in Abhängigkeit von der jeweiligen Versicherung und der Risikoart bzw. Art der Schadensmeldung weitere Fragen zum Sachverhalt beantwortet werden müssen.
-	Der E-Rechtsschutz übernimmt bei der erstmaligen Nutzung automatisch alle erforderlichen Registrierungen bei den Versicherungsdienstleistern drebis und e.Consult und speichert die entsprechenden Login-Daten automatisch zu der RA-MICRO Online (RMO) Registrierung der Kanzlei. Eine gesonderte Registrierung bei den Versicherungsdienstleistern oder eine manuelle Verwaltung von Login-Daten ist nicht erforderlich.	+	===OK und Schließen===
-	Bestimmte Versicherungen unterstützen neben der vollstrukturierten (Erst-)Deckungsanfrage auch eine vollstrukturierte Folgekorrespondenz. Der Inhalt der vollstrukturierten Folgekorrespondenz ergibt sich aus dem Beantworten von Fragen in einem Versicherungsdialog (wie bei der vollstrukturierten Deckungsanfrage), verbunden mit der Möglichkeit, gewünschte Dateianlagen mit in das Versicherungsportal zu übergeben.	+	[[Datei:OK und Schließen.png gerahmt[ohne]]
-	==Funktionen in der Abschlussleiste==	+	Die Anfrage wird versendet und das Fenster geschlossen.

E-Versicherung: Unterschied zwischen den Versionen

<p>- Über  er halten Sie Zugang zu den Erweiterten Einstellungen Ihres RMO-Kontos. Hier können Sie verschiedene Einstellungen den E-Rechtsschutz betreffend, wie Hinterlegung von alternativen Zugangsdaten, Auswahl des Versicherungsdienstleister, Hinterlegung der ADAC Partner-ID u.ä. vornehmen.</p>	<p>+</p>
<p>+</p>	<p>===Abbruch und Schließen===</p>
<p>+</p>	<p>+</p>
<p>+</p>	<p>[[Datei:Abbruch und Schließen.png gerahmt ohne]]</p>
<p></p>	<p></p>
<p>- Mit  wird das Programm E-Rechtsschutz geschlossen.</p>	<p>+</p> <p>Die Anfrage wird abgebrochen und das Fenster geschlossen.</p>
<p></p>	<p></p>
<p>==Weitere Funktionen und Erklärungen==</p>	<p>==Weitere Funktionen und Erklärungen==</p>
<p></p>	<p>+</p>
<p></p>	<p>+</p> <p>===Einstellungen===</p>
<p></p>	<p>+</p>
<p></p>	<p>+</p> <p>Hauptartikel &rarr; [[E-Versicherung Einstellungen]]</p>
<p></p>	<p>+</p>
<p></p>	<p>+</p> <p>Über die Schaltfläche "Einstellungen", in Erscheinung des Zahnrades oben rechts, können Sie Ihre Kanzleidata ändern und erhalten Zugang zu den "Erweiterten Einstellungen" Ihres RMO-Kontos. Hier können Sie verschiedene Einstellungen den&nbsp;E-Rechtsschutz betreffend, wie Hinterlegung alternativer Zugangsdaten sowie der ADAC&nbsp;Partner-ID, Auswahl des Versicherungsdienstleister u.&nbsp;Ä. vornehmen.</p>
<p></p>	<p></p>
<p>[[Category:E-Workflow]]</p>	<p>[[Category:E-Workflow]]</p>
<p>- Bei https://www.ra-micro.de/e-rechtsschutz-unterstuetzte-versicherungen/ Versicherungen], die eine vollstrukturierte Deckungsanfrage nicht unterstützen, erfolgt der Versand der Deckungsanfrage per E-Brief. Hierbei erfolgt die Übertragung der formellen Falldaten (Aktennummer, Aktenkurzbezeichnung, Versicherung, Versicherungsschein-Nr., optional Schaden-Nr., Mandantenstammdaten) ebenfalls strukturiert, aber die Sachverhaltsdarstellung ergibt sich wie bisher aus dem Beifügen von Dokumenten als Dateianlage.</p>	<p></p>
<p>-</p>	<p></p>

E-Versicherung: Unterschied zwischen den Versionen

Der Versand von Gebührenrechnungen erfolgt generell per E-Brief direkt aus Gebühren. Neben der Gebührenrechnung als PDF-Dokument werden zusätzlich die Rechnungsinhaltsdaten automatisch maschinenlesbar mitübertragen.

Aktuelle Version vom 9. November 2023, 08:54 Uhr

Hauptseite > E-Workflow > E-Versicherung

E-Versicherung



Kategorie: E-Workflow

Support-Hotline: 030 43598 888

Support-Internetseite: <https://www.ra-micro.de/support/>

Inhaltsverzeichnis	
1 Allgemeines	6
2 Funktionen im Bearbeitungsbereich	6
2.1 Rechtsschutz	6
2.2 Kfz-Schaden	7
3 Funktionen in der Abschlussleiste	7
3.1 Start	7
3.2 OK und Schließen	7
3.3 Abbruch und Schließen	7
4 Weitere Funktionen und Erklärungen	7
4.1 Einstellungen	7

Allgemeines

RA-MICRO Online Versicherungskommunikation (*E-Versicherung*): Rechtsanwälte kommunizieren elektronisch mit Versicherungen.

Die E-Versicherungskommunikation ermöglicht das Versenden von vollstrukturierten, d. h. maschinenlesbaren Deckungsanfragen und Folgekorrespondenzen an Rechtsschutzversicherungen sowie Schadenmeldungen und Folgekorrespondenzen an Haftpflichtversicherungen.

E-Versicherung ist für RA-MICRO Anwender kostenlos, es muss innerhalb von RA-MICRO nichts gesondert lizenziert werden und es sind auch keine zusätzlichen kostenpflichtigen Module der Versicherungsdienstleister notwendig. Voraussetzung ist lediglich eine zur RA-MICRO ;Lizenz passende RA-MICRO Online Registrierung. Beim ersten Start von *E-Versicherung* ist zunächst den Nutzungsbedingungen zuzustimmen. Unter *Kanzlei*, *Benutzerverwaltung* werden die per E-Mail zugesandten RMO-Zugangsdaten eingetragen.

E-Versicherung übernimmt bei der erstmaligen Nutzung automatisch alle erforderlichen Registrierungen bei den Versicherungsdienstleistern drebis und e.Consult und speichert die entsprechenden Login-Daten automatisch zu der RA-MICRO Online (RMO) Registrierung der Kanzlei. Eine gesonderte Registrierung bei den Versicherungsdienstleistern oder eine manuelle Verwaltung von Login-Daten ist nicht erforderlich.

Hier besteht die Möglichkeit, die Liste der derzeit **an der E-Versicherung teilnehmenden Versicherer** einzusehen.

Funktionen im Bearbeitungsbereich

Rechtsschutz

E-Versicherung: Unterschied zwischen den Versionen

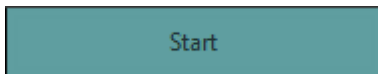
Hauptartikel → [E-Rechtsschutz](#)

Kfz-Schaden

Hauptartikel → [Kfz-Schaden](#)

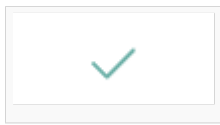
Funktionen in der Abschlussleiste

Start



Nach Klick / Touch auf die Schaltfläche *Start* wird der Versicherungsdialog angezeigt, in dem in Abhängigkeit von der jeweiligen Versicherung und der Risikoart bzw. Art der Schadensmeldung weitere Fragen zum Sachverhalt beantwortet werden müssen.

OK und Schließen



Die Anfrage wird versendet und das Fenster geschlossen.

Abbruch und Schließen



Die Anfrage wird abgebrochen und das Fenster geschlossen.

Weitere Funktionen und Erklärungen

Einstellungen

Hauptartikel → [E-Versicherung Einstellungen](#)

Über die Schaltfläche *Einstellungen*, in Erscheinung des Zahnrades oben rechts, können Sie Ihre Kanzleidaten ändern und erhalten Zugang zu den *Erweiterten Einstellungen* Ihres RMO-Kontos. Hier können Sie verschiedene Einstellungen den E-Rechtsschutz betreffend, wie Hinterlegung alternativer Zugangsdaten sowie der ADAC Partner-ID, Auswahl des Versicherungsdienstleister u. Ä. vornehmen.