

# Einstellungen Chiffren: Unterschied zwischen den Versionen

Version vom 19. August 2019, 13:31 Uhr (Quelltext anzeigen)	Version vom 19. August 2019, 13:31 Uhr (Quelltext anzeigen)
<a href="#">ARuschitzka</a> ( <a href="#">Diskussion</a>   <a href="#">Beiträge</a> ) (→Allgemeines) <a href="#">← Zum vorherigen Versionsunterschied</a>	<a href="#">ARuschitzka</a> ( <a href="#">Diskussion</a>   <a href="#">Beiträge</a> ) (→Chiffre E-Ü Rechnung) <a href="#">Zum nächsten Versionsunterschied →</a>
<b>Zeile 76:</b>	<b>Zeile 76:</b>
<div></div> <div>===Chiffre E-Ü Rechnung===</div> <div>- <div>[[Datei:chiffren_eingabe.png mini Abfrage einer Chiffre link=]]</div></div> <div>Um die sensiblen Buchhaltungsdaten der [https://onlinehilfen.ra-micro.de/index.php/E-%C3%9C_Rechnung E-Ü Rechnung] bestmöglich zu sichern, sollte die Chiffre "E-Ü Rechnung" vergeben werden. Sie steht prioritär über der "Chiffre Buchhaltung". Zusätzlich ist der Bereich [https://onlinehilfen.ra-micro.de/index.php/Einstellungen_Chiffren 2 Chiffren] in den [https://onlinehilfen.ra-micro.de/index.php /Allgemeine_Einstellungen Allgemeinen Einstellungen] durch die Chiffre vor unbefugten Zugriffen geschützt.</div> <div>&lt;br /&gt;</div>	<div></div> <div>===Chiffre E-Ü Rechnung===</div> <div>+ <div>[[Datei:chiffren_eingabe.png 170px mini Abfrage einer Chiffre link=]]</div></div> <div>Um die sensiblen Buchhaltungsdaten der [https://onlinehilfen.ra-micro.de/index.php/E-%C3%9C_Rechnung E-Ü Rechnung] bestmöglich zu sichern, sollte die Chiffre "E-Ü Rechnung" vergeben werden. Sie steht prioritär über der "Chiffre Buchhaltung". Zusätzlich ist der Bereich [https://onlinehilfen.ra-micro.de/index.php/Einstellungen_Chiffren 2 Chiffren] in den [https://onlinehilfen.ra-micro.de/index.php /Allgemeine_Einstellungen Allgemeinen Einstellungen] durch die Chiffre vor unbefugten Zugriffen geschützt.</div> <div>&lt;br /&gt;</div>

## Version vom 19. August 2019, 13:31 Uhr

Hauptseite > [Kanzlei](#) > [Allgemeine Einstellungen](#) > [Einstellungen Chiffren](#)

Inhaltsverzeichnis	
1 Allgemeines .....	2
2 Einstellungen .....	3
2.1 Allgemeine Programmchiffre .....	3
2.2 Chiffre Buchhaltung .....	3
2.3 Chiffre E-Ü Rechnung .....	4
2.4 Allgemein .....	4
2.4.1 Dienstprogramme .....	4
2.4.2 Daten-Ordner (Hauptpool) .....	4
2.5 Buchhaltung .....	4
2.5.1 Aktenkonto .....	4
2.5.2 Übersicht Finanzkonten/Sachkonten .....	5
2.5.3 Kostenblatt .....	5
2.5.4 OP-Liste .....	5
2.5.5 Zahlungsverkehr .....	5
2.6 E-Ü Rechnung .....	5
2.6.1 Adress-Listen .....	5
2.6.2 Aktenregister-Listen .....	5
2.6.3 Druck Buchhaltungslisten .....	5
2.6.4 Rechnungssummenliste .....	6

Einstellungen Chiffren: Unterschied zwischen den Versionen

3 Funktionen in der Abschlussleiste .....	6
3.1 OK und Schließen .....	6
3.2 Abbruch und Schließen .....	6

Allgemeines

Allgemeine Einstellungen

1 Allgemein

2 Chiffren

3 Drucken

4 Proxyserver

5 Laufende Nummern

6 Programmstart/-ende

7 E-Mail-Kontenverwaltung

2.01 Allgemeine Programmchiffre	<input type="text" value="123456"/>	
2.02 Chiffre Buchhaltung	<input type="text" value="123456"/>	
2.03 Chiffre E/Ü-Rechnung	<input type="text" value="123456"/>	
<b>Allgemein</b>		
2.04 Dienstprogramme	<input checked="" type="checkbox"/>	
2.05 Daten-Ordner (Hauptpool)	<input checked="" type="checkbox"/>	
<b>Buchhaltung</b>		
2.06 Aktenkonto	<input checked="" type="checkbox"/>	
2.07 Übersicht Finanzkonten/ Sachkonten	<input checked="" type="checkbox"/>	
2.08 Kostenblatt	<input checked="" type="checkbox"/>	
2.09 OP-Liste	<input checked="" type="checkbox"/>	
2.10 Zahlungsverkehr	<input checked="" type="checkbox"/>	
<b>EÜ-Rechnung</b>		
2.11 Adress-Listen	<input checked="" type="checkbox"/>	
2.12 Aktenregister-Listen	<input checked="" type="checkbox"/>	
2.13 Druck Buchhaltungsliste	<input checked="" type="checkbox"/>	
2.14 Rechnungssummenliste	<input checked="" type="checkbox"/>	

Zentral

Lokal

Mit Hilfe von Chiffren werden bestimmte Programmfunktionen vor unbefugtem Zugriff geschützt. Sie können nur dann geöffnet werden, wenn dem Nutzer die jeweilige Chiffre bekannt ist.

## Einstellungen Chiffren: Unterschied zwischen den Versionen

Chiffren sind bestenfalls so auszuwählen, dass sie nicht einfach ermittelt werden können. Sie sind ferner sorgfältig und nicht für jeden einsehbar aufzubewahren; z. B. im [Tresor](#).

Die höchstrangige Chiffre wird beim Aufruf der Karteikarte *2 Chiffren* hier in den *Allgemeinen Einstellungen* abgefragt. Die Chiffren-Prioritäten lauten wie folgt:

- *Chiffre E/Ü-Rechnung* ist höherrangig als die *Chiffre Buchhaltung*
- *Chiffre Buchhaltung* ist höherrangig als die *Allgemeine Programmchiffre*.

Wer die höchstrangige Chiffre kennt, kann alle anderen Chiffren in den *Allgemeinen Einstellungen* einsehen und z. B. bei Bedarf Kollegen mitteilen, die Chiffren benötigen aber vergessen haben sollten.



Zum Format der Chiffren und hinsichtlich Datenpools ist zu beachten:

- Chiffren-Länge: 2 - 6 Zeichen
- Zulässige Zeichen: Ziffern, Buchstaben und Sonderzeichen
- Groß- und Kleinschreibung
- Für jeden Datenpool können unterschiedliche Chiffren gespeichert werden.

## Einstellungen

### Allgemeine Programmchiffre

Die allgemeine Programmchiffre schützt den Aufruf von Programmfunktionen in diversen Programm-Modulen.



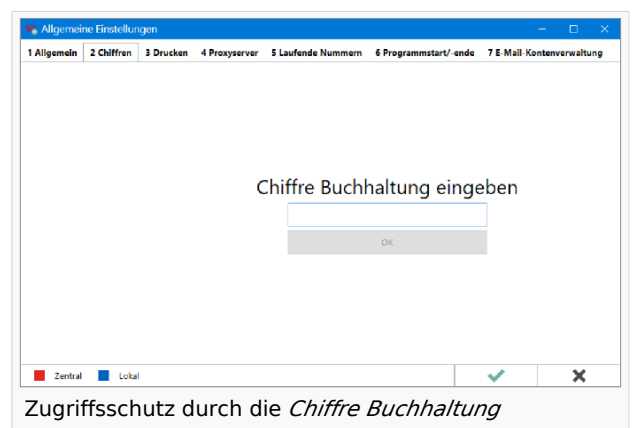
**Achtung:** Zum Deaktivieren der *Allgemeinen Programmchiffre* ist die Ziffer 0 einzugeben und zu speichern. Wird das Feld leer, d. h. ohne einen Wert gespeichert, werden die ersten beiden Ziffern des aktuellen Tagesdatums (z. B. 03 am 03. eines Monats) als *Allgemeine Programmchiffre* abgefragt.

Übersicht geschützter Programmfunktionen → [Hauptartikel](#)

### Chiffre Buchhaltung

Zur Sicherung sensibler Buchhaltungsdaten kann in diesem Feld eine Chiffre gespeichert werden. Sie steht prioritär unterhalb der *Chiffre E/Ü-Rechnung*. Ist Letztere nicht zusätzlich bekannt, können Buchungen durchgeführt und auf die [Finanzbuchhaltung](#) zugegriffen werden, jedoch nicht auf die sensiblere [E/Ü-Rechnung](#).

Die *Chiffre Buchhaltung* wirkt wiederum gegenüber der [Chiffre E/Ü-Rechnung](#) prioritär.



## Einstellungen Chiffren: Unterschied zwischen den Versionen



Wird dieselbe Programmfunktion durch beide Chiffren geschützt, wird immer die *Chiffre Buchhaltung* abgefragt.

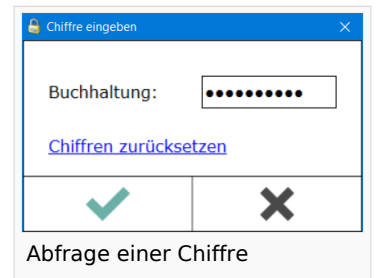
Übersicht geschützter Programmfunktionen → [Hauptartikel](#)

## Chiffre E-Ü Rechnung

Um die sensiblen Buchhaltungsdaten der *E-Ü Rechnung* bestmöglich zu sichern, sollte die Chiffre *E-Ü Rechnung* vergeben werden. Sie steht prioritär über der *Chiffre Buchhaltung*. Zusätzlich ist der Bereich *2 Chiffren* in den *Allgemeinen Einstellungen* durch die Chiffre vor unbefugten Zugriffen geschützt.

### Anwendungsbeispiel:

Die *Finanzbuchhaltung* mit der *Chiffre Buchhaltung* schützen und für die *E-Ü Rechnung* eine abweichenden *Chiffre E-Ü Rechnung* vergeben.



Übersicht geschützter Programmfunktionen → [Hauptartikel](#)

## Allgemein

Der Schutz der *Allgemeine Programmchiffre* ist durch nachfolgende Einstellungen bei Bedarf auf weitere Programmteile erweiterbar:

Übersicht zusätzlich geschützter Programmfunktionen → [Hauptartikel](#)

## Dienstprogramme

Die Schutzwirkung der *Allgemeinen Programmchiffre* wird auf die Programme *Kanzlei* > *Lizenzierung* sowie *Online Update* erweitert.

## Daten-Ordner (Hauptpool)

Ergänzend zur Möglichkeit den Programzugang der Benutzer durch ein Passwort zu schützen (sh. *Kanzlei* > *Benutzerverwaltung*), ist die *Allgemeine Programmchiffre* um den Schutz des *Hauptpool-Datenbestands* erweiterbar. Die *Allgemeine Programmchiffre* wird bei aktivierter Einstellung vor dem Start des RA-MICRO Hauptpools abgefragt.

## Buchhaltung

Die Schutzwirkung der *Chiffre Buchhaltung* wird durch die Einstellungen in diesem Bereich auf weitere Programmteile erweitert.

## Aktenkonto

Die Wirkung der *Chiffre Buchhaltung* wird auf das gesamte Programm-Modul *Aktenkonto* erweitert.

Einstellungen Chiffren: Unterschied zwischen den Versionen

## Übersicht Finanzkonten/Sachkonten

---

Ist zusätzlich zu einer gespeicherten Buchhaltungschiffre diese Einstellung aktiv, wird diese bei Aufruf der Programmfunktionen [Finanzkonten](#) und [Sachkonten](#) abgefragt.

## Kostenblatt

---

Die Wirkung der *Chiffre Buchhaltung* wird auf das gesamte Programm-Modul [Kostenblatt](#) erweitert.



Eine Ausnahme bildet das [Fahrtenbuch](#), das nicht dem Schutz der Erweiterung unterliegt und weiterhin ohne Chiffre-Abfrage geöffnet werden kann.

## OP-Liste

---

Die Wirkung der *Chiffre Buchhaltung* wird auf das gesamte Programm-Modul [Offene Posten](#) erweitert.



Eine Ausnahme bildet die [Rechnungssummenliste](#), die nicht dem Schutz der Erweiterung unterliegt und weiterhin ohne Chiffre-Abfrage geöffnet werden kann.

## Zahlungsverkehr

---

Die Wirkung der *Chiffre Buchhaltung* wird auf das gesamte Programm-Modul [Zahlungen](#) erweitert.



Eine Ausnahme bilden die Programme [Überweisung](#) und [Scheck](#), die trotz aktiver Einstellung ohne Chiffreabfrage genutzt werden können.

## E-Ü Rechnung

---

Die Schutzwirkung der *Chiffre E-Ü Rechnung* wird durch die Einstellungen in diesem Bereich auf weitere Programmteile erweitert.

## Adress-Listen

---

Die Wirkung der *Chiffre E-Ü Rechnung* wird auf den Programmteil [Adressliste](#) erweitert.

## Aktenregister-Listen

---

Ist zusätzlich zu einer *Chiffre E-Ü Rechnung* diese Einstellung aktiv, wird die Chiffre bei Aufruf der Programmfunktion [Aktenregister](#) abgefragt.

## Druck Buchhaltungslisten

---

Die Wirkung der *Chiffre E-Ü Rechnung* wird auf den Druck der Buchhaltungslisten erweitert.

Einstellungen Chiffren: Unterschied zwischen den Versionen

## Rechnungssummenliste

---

Die Wirkung der *Chiffre Buchhaltung* wird auf die [Rechnungssummenliste](#) in den [Offenen Posten](#) erweitert.

## Funktionen in der Abschlussleiste

---

### OK und Schließen

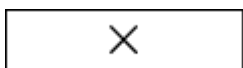
---



Die geänderten Einstellungen werden gespeichert und das Fenster wird geschlossen.

### Abbruch und Schließen

---



Die Einstellungen werden ohne Speicherung der Änderungen geschlossen.