

# Einstellungen Chiffren

[Hauptseite](#) > [Kanzlei](#) > [Allgemeine Einstellungen](#) > [Einstellungen Chiffren](#)

## Inhaltsverzeichnis

1 Allgemeines .....	2
2 Einstellungen .....	3
2.1 Allgemeine Programmchiffre .....	3
2.2 Chiffre Buchhaltung .....	3
2.3 Chiffre E-Ü Rechnung .....	4
2.4 Allgemein .....	4
2.4.1 Dienstprogramme .....	4
2.4.2 Daten-Ordner (Hauptpool) .....	4
2.5 Buchhaltung .....	5
2.5.1 Aktenkonto .....	5
2.5.2 Übersicht Finanzkonten/Sachkonten .....	5
2.5.3 Kostenblatt .....	5
2.5.4 OP-Liste .....	5
2.5.5 Zahlungsverkehr .....	5
2.6 E-Ü Rechnung .....	5
2.6.1 Adress-Listen .....	5
2.6.2 Aktenregister-Listen .....	6
2.6.3 Druck Buchhaltungslisten .....	6
2.6.4 Rechnungssummenliste .....	6
3 Funktionen in der Abschlussleiste .....	6
3.1 OK und Schließen .....	6
3.2 Abbruch und Schließen .....	6

## Allgemeines

Allgemeine Einstellungen

1 Allgemein
2 Chiffren
3 Drucken
4 Proxyserver
5 Laufende Nummern
6 Programmstart/-ende
7 E-Mail-Kontenverwaltung

2.01 Allgemeine Programmchiffre	123456	i
2.02 Chiffre Buchhaltung	123456	i
2.03 Chiffre E/Ü-Rechnung	123456	i
<b>Allgemein</b>		
2.04 Dienstprogramme	✓	i
2.05 Daten-Ordner (Hauptpool)	✓	i
<b>Buchhaltung</b>		
2.06 Aktenkonto	✓	i
2.07 Übersicht Finanzkonten/ Sachkonten	✓	i
2.08 Kostenblatt	✓	i
2.09 OP-Liste	✓	i
2.10 Zahlungsverkehr	✓	i
<b>EÜ-Rechnung</b>		
2.11 Adress-Listen	✓	i
2.12 Aktenregister-Listen	✓	i
2.13 Druck Buchhaltungsliste	✓	i
2.14 Rechnungssummenliste	✓	i

Zentral

Lokal

✓

✗

## Einstellungen Chiffren

Mit Hilfe von Chiffren werden bestimmte Programmfunktionen vor unbefugtem Zugriff geschützt. Sie können nur dann geöffnet werden, wenn dem Nutzer die jeweilige Chiffre bekannt ist.

Chiffren sind bestenfalls so auszuwählen, dass sie nicht einfach ermittelt werden können. Sie sind ferner sorgfältig und nicht für jeden einsehbar aufzubewahren; z. B. im [Tresor](#).

Die höchstrangige Chiffre wird beim Aufruf der Karteikarte *2 Chiffren* hier in den *Allgemeinen Einstellungen* abgefragt. Die Chiffren-Prioritäten lauten wie folgt:

- *Chiffre E/Ü-Rechnung* ist höherrangig als die *Chiffre Buchhaltung*
- *Chiffre Buchhaltung* ist höherrangig als die *Allgemeine Programmchiffre*.

Wer die höchstrangige Chiffre kennt, kann alle anderen Chiffren in den *Allgemeinen Einstellungen* einsehen und z. B. bei Bedarf Kollegen mitteilen, die Chiffren benötigen aber vergessen haben sollten.



Zum Format der Chiffren und hinsichtlich Datenpools ist zu beachten:

- Chiffren-Länge: 2 - 6 Zeichen
- Zulässige Zeichen: Ziffern, Buchstaben und Sonderzeichen
- Groß- und Kleinschreibung
- Für jeden Datenpool können unterschiedliche Chiffren gespeichert werden.

## Einstellungen

---

### Allgemeine Programmchiffre

---

Die allgemeine Programmchiffre schützt den Aufruf von Programmfunktionen in diversen Programm-Modulen.



**Achtung:** Zum Deaktivieren der *Allgemeinen Programmchiffre* ist die Ziffer 0 einzugeben und zu speichern. Wird das Feld leer, d. h. ohne einen Wert gespeichert, werden die ersten beiden Ziffern des aktuellen Tagesdatums (z. B. 03 am 03. eines Monats) als *Allgemeine Programmchiffre* abgefragt.

Übersicht geschützter Programmfunktionen → [Hauptartikel](#)

### Chiffre Buchhaltung

---

Zur Sicherung sensibler Buchhaltungsdaten kann in diesem Feld eine Chiffre gespeichert werden. Sie steht prioritär unterhalb der *Chiffre E/Ü-Rechnung*. Ist Letztere nicht zusätzlich bekannt, können Buchungen durchgeführt und auf die [Finanzbuchhaltung](#) zugegriffen werden, jedoch nicht auf die sensiblere [E/Ü-Rechnung](#).

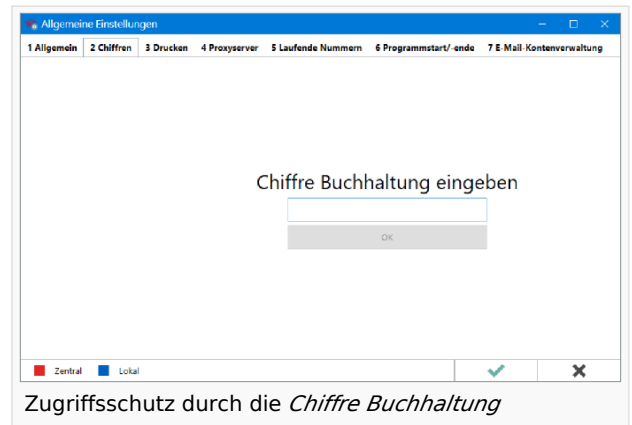
Die *Chiffre Buchhaltung* wirkt wiederum gegenüber der [Chiffre E/Ü-Rechnung](#) prioritär.

## Einstellungen Chiffren



Wird dieselbe Programmfunktion durch beide Chiffren geschützt, wird immer die *Chiffre Buchhaltung* abgefragt.

Übersicht geschützter Programmfunktionen → [Hauptartikel](#)

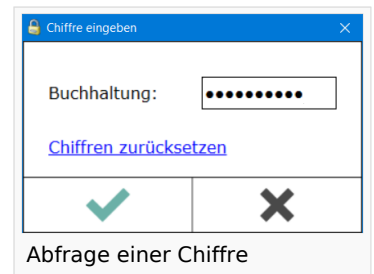


## Chiffre E-Ü Rechnung

Um die sensiblen Buchhaltungsdaten der *E-Ü Rechnung* bestmöglich zu sichern, sollte die Chiffre *E-Ü Rechnung* vergeben werden. Sie steht prioritär über der *Chiffre Buchhaltung*. Zusätzlich ist der Bereich **2 Chiffren** in den *Allgemeinen Einstellungen* durch die Chiffre vor unbefugten Zugriffen geschützt.

### Anwendungsbeispiel:

Die *Finanzbuchhaltung* mit der *Chiffre Buchhaltung* schützen und für die *E-Ü Rechnung* eine abweichenden *Chiffre E-Ü Rechnung* vergeben.



Übersicht geschützter Programmfunktionen → [Hauptartikel](#)

## Allgemein

Der Schutz der *Allgemeine Programmchiffre* ist durch nachfolgende Einstellungen bei Bedarf auf weitere Programmteile erweiterbar:

Übersicht zusätzlich geschützter Programmfunktionen → [Hauptartikel](#)

## Dienstprogramme

Die Schutzwirkung der *Allgemeinen Programmchiffre* wird auf die Programme *Kanzlei* > *Lizenzierung* sowie *Online Update* erweitert.

## Daten-Ordner (Hauptpool)

Ergänzend zur Möglichkeit den Programmzugang der Benutzer durch ein Passwort zu schützen (sh. *Kanzlei* > *Benutzerverwaltung*), ist die *Allgemeine Programmchiffre* um den Schutz des *Hauptpool-Datenbestands* erweiterbar. Die *Allgemeine Programmchiffre* wird bei aktivierter Einstellung vor dem Start des RA-MICRO Hauptpools abgefragt.

## Buchhaltung

---

Die Schutzwirkung der *Chiffre Buchhaltung* wird durch die Einstellungen in diesem Bereich auf weitere Programmteile erweitert.

## Aktenkonto

---

Die Wirkung der *Chiffre Buchhaltung* wird auf das gesamte Programm-Modul [Aktenkonto](#) erweitert.

## Übersicht Finanzkonten/Sachkonten

---

Ist zusätzlich zu einer gespeicherten Buchhaltungschiffre diese Einstellung aktiv, wird diese bei Aufruf der Programmfunktionen [Finanzkonten](#) und [Sachkonten](#) abgefragt.

## Kostenblatt

---

Die Wirkung der *Chiffre Buchhaltung* wird auf das gesamte Programm-Modul [Kostenblatt](#) erweitert.



Eine Ausnahme bildet das [Fahrtenbuch](#), das nicht dem Schutz der Erweiterung unterliegt und weiterhin ohne Chiffre-Abfrage geöffnet werden kann.

## OP-Liste

---

Die Wirkung der *Chiffre Buchhaltung* wird auf das gesamte Programm-Modul [Offene Posten](#) erweitert.



Eine Ausnahme bildet die [Rechnungssummenliste](#), die nicht dem Schutz der Erweiterung unterliegt und weiterhin ohne Chiffre-Abfrage geöffnet werden kann.

## Zahlungsverkehr

---

Die Wirkung der *Chiffre Buchhaltung* wird auf das gesamte Programm-Modul [Zahlungen](#) erweitert.



Eine Ausnahme bilden die Programme [Überweisung](#) und [Scheck](#), die trotz aktiver Einstellung ohne Chiffreabfrage genutzt werden können.

## E-Ü Rechnung

---

Die Schutzwirkung der *Chiffre E-Ü Rechnung* wird durch die Einstellungen in diesem Bereich auf weitere Programmteile erweitert.

## Adress-Listen

---

Die Wirkung der *Chiffre E-Ü Rechnung* wird auf den Programmteil [Adressliste](#) erweitert.

## Aktenregister-Listen

---

Ist zusätzlich zu einer *Chiffre E-Ü Rechnung* diese Einstellung aktiv, wird die Chiffre bei Aufruf der Programmfunktion [Aktenregister](#) abgefragt.

## Druck Buchhaltungslisten

---

Die Wirkung der *Chiffre E-Ü Rechnung* wird auf den Druck der Buchhaltungslisten erweitert.

## Rechnungssummenliste

---

Die Wirkung der *Chiffre Buchhaltung* wird auf die [Rechnungssummenliste](#) in den [Offenen Posten](#) erweitert.

## Funktionen in der Abschlussleiste

---

### OK und Schließen


---



Die geänderten Einstellungen werden gespeichert und das Fenster wird geschlossen.

### Abbruch und Schließen

---



Die Einstellungen werden ohne Speicherung der Änderungen geschlossen.