

Einstellungen Drucken: Unterschied zwischen den Versionen

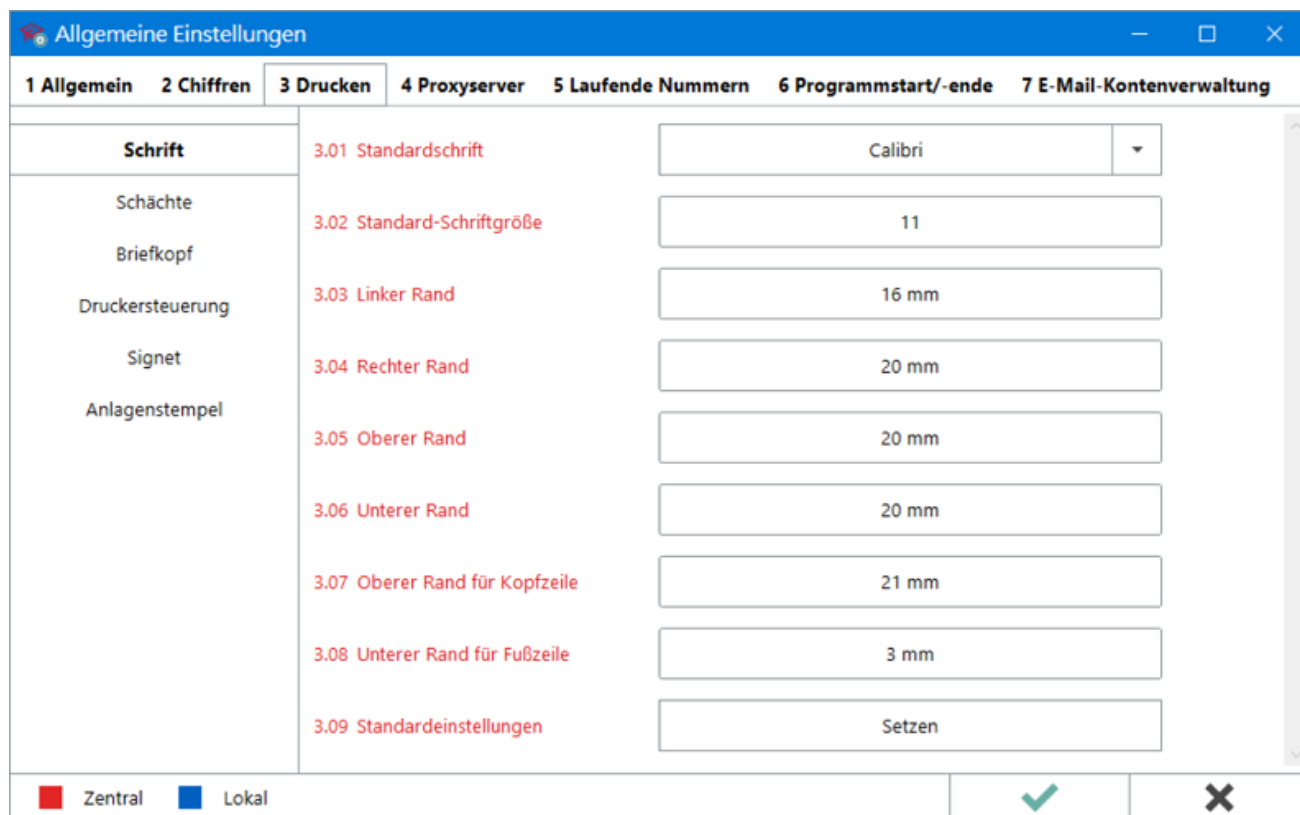
Version vom 15. August 2019, 12:12 Uhr (Quelltext anzeigen)	Version vom 19. August 2019, 13:16 Uhr (Quelltext anzeigen)
ARuschitzka (Diskussion Beiträge) (→Allgemeines) ← Zum vorherigen Versionsunterschied	ARuschitzka (Diskussion Beiträge) (→Allgemeines) Zum nächsten Versionsunterschied →
Zeile 19:	Zeile 19:
<div>rect 1 130 176 165 [[Einstellungen_Briefkopf Einstellungen zu Briefköpfen]]</div>	<div>rect 1 130 176 165 [[Einstellungen_Briefkopf Einstellungen zu Briefköpfen]]</div>
<div>rect 2 199 176 227 [[Einstellungen_Signet Einstellungen zur Verwendung eines Signets]]</div>	<div>rect 2 199 176 227 [[Einstellungen_Signet Einstellungen zur Verwendung eines Signets]]</div>
	+
<div>rect 571 464 789 493 [[Einstellungen_Allgemein#Funktionen_in_der_Abschlussleiste Speichert bzw. schließt die Einstellungen]]</div>	<div>rect 610 28 777 58 [[Einstellungen_E-Mail-Konten Aufruf der E-Mail-Kontenverwaltung]]</div>
<div>rect 463 29 605 58 [[Einstellungen_Programmstart-Programmende Einstellungen zum Starten von RA-MICRO Programmteilen beim Programmstart bzw. -ende sowie zum Login-Fenster]]</div>	<div>rect 571 464 789 493 [[Einstellungen_Allgemein#Funktionen_in_der_Abschlussleiste Speichert bzw. schließt die Einstellungen]]</div>
	<div>rect 463 29 605 58 [[Einstellungen_Programmstart-Programmende Einstellungen zum Starten von RA-MICRO Programmteilen beim Programmstart bzw. -ende sowie zum Login-Fenster]]</div>

Version vom 19. August 2019, 13:16 Uhr

Hauptseite > [Kanzlei](#) > [Allgemeine Einstellungen](#) > [Einstellungen Drucken](#)

Inhaltsverzeichnis	
1 Allgemeines	2
2 Einstellungen	3
2.1 Standardschrift / Standardschriftgröße	3
2.2 Randeinstellungen	3
2.3 Ränder für Kopf- und Fußzeile	3
2.4 Standardeinstellungen	3
3 Funktionen in der Abschlussleiste	4
3.1 OK und Schließen	4
3.2 Abbruch und Schließen	4

Allgemeines



Allgemeine Einstellungen		
1 Allgemein 2 Chiffren 3 Drucken 4 Proxyserver 5 Laufende Nummern 6 Programmstart/-ende 7 E-Mail-Kontenverwaltung		
Schrift	3.01 Standardschrift	Calibri
Schächte	3.02 Standard-Schriftgröße	11
Briefkopf	3.03 Linker Rand	16 mm
Druckersteuerung	3.04 Rechter Rand	20 mm
Signet	3.05 Oberer Rand	20 mm
Anlagenstempel	3.06 Unterer Rand	20 mm
	3.07 Oberer Rand für Kopfzeile	21 mm
	3.08 Unterer Rand für Fußzeile	3 mm
	3.09 Standardeinstellungen	Setzen

☒ Zentral
 ☐ Lokal

In diesem Bereich ist der Ausdruck von Dokumenten (z. B. Aktenvorblätter textav*.rtf im Programmteil [Aktenvorblatt](#)) in RA-MICRO grundsätzlich und zentral konfigurierbar. Dazu gehören Einstellungen zum Schriftbild, zu Briefköpfen, zur Druckersteuerung usw.

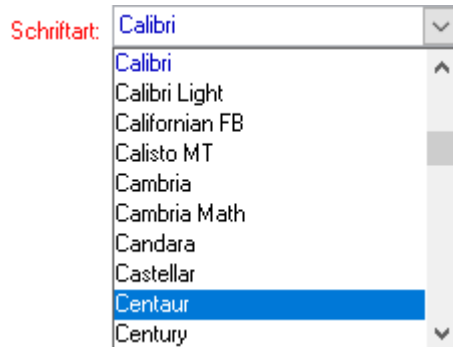


- Sind gleichartige Drucker- und Briefkopfeinstellungen separat in den einzelnen Programmeinstellungen getroffen worden, wirken diese immer vorrangig.
- Werden Aktenvorblätter im Textformat RTF in der Textverarbeitung geändert und überschrieben, werden die in der Textverarbeitung verwendeten Schriftformatierungen übernommen.

Einstellungen

Standardschrift / Standardschriftgröße

Für ein kanzleiwert einheitliches Schriftbild ist hier die Schriftart sowie -größe einzustellen. Die ausgewählten Werte sind in den einzelnen Programmen änderbar und werden in den jeweiligen Auswahllisten zur Orientierung in blauer Schriftfarbe angezeigt:



Standardschriftart: Arial

Randeinstellungen

An dieser Stelle kann der Abstand zwischen dem Text und den Papierrändern festgelegt werden (z. B. für den Ausdruck von [Aktenvorblättern](#) mit Dateinamen textav*.rtf). Es sind Werte zwischen 0 bis 70 mm zulässig.

Standardschriftgrößen auf allen 4 Blattseiten: 20 mm

Ränder für Kopf- und Fußzeile

Im Direktdruck (z. B. [Forderungskonto drucken](#)) werden, wenn aktiviert, automatisch Seitenzahlen aufgedruckt. Mit diesen Werten ist einstellbar, welchen Abstand in mm der obere Rand der Kopfzeile zum oberen Blattrand bzw. der untere Rand der Fußzeile zum unteren Blattrand haben soll.

Für den oberen Rand der Kopfzeile sind Werte zwischen 0 und 70 mm zulässig, für den unteren Rand der Fußzeile zwischen 0 und 20 mm.

Standardwert für beide Einstellungen: 3 mm

Standardeinstellungen

Die Schaltfläche setzt die Einstellungen zur Schrift mit einem Klick auf die Standardwerte zurück.

Einstellungen Drucken: Unterschied zwischen den Versionen


Funktionen in der Abschlussleiste

OK und Schließen



Die geänderten Einstellungen werden gespeichert und das Fenster wird geschlossen.

Abbruch und Schließen



Die Einstellungen werden ohne Speicherung der Änderungen geschlossen.