

Gerichtsorte

Hauptseite > Adressen > Adressfenster > Gerichtsorte

Gerichtsorte



Video: [Gerichtsorte](#)

Kategorie: Adressen

Tastenkombination: Alt Gr O

Support-Hotline: 030 43598 888

Support-Internetseite: <https://www.ra-micro.de/support/>

Inhaltsverzeichnis	
1 Allgemeines	2
2 Funktionen in der Toolbar	3
2.1 Einstellungen	3
3 Funktionen im Bearbeitungsbereich	3
3.1 Bezugsadresse	3
3.1.1 PLZ	3
3.1.2 Ort	3
3.1.3 Straße	3
3.1.4 Anzeige	3
3.1.5 Korrespondenzanwalt	4
3.1.6 Änderungsmitteilung	4
3.1.7 Finanzamt	4
4 Funktionen in der Abschlussleiste	4
4.1 Drucken	4
4.2 OK und Schließen	4
4.3 Abbruch und Schließen	4

Allgemeines

Gerichtsorte

Bezugsadresse
 PLZ: 10117 Ort: Berlin Straße: Am Markgrafenschloss 2a Start

Ordentliche Gerichtsbarkeiten | Besondere Gerichtsbarkeiten | Sonderzuständigkeiten

Amtsgericht: 90206
 Amtsgericht Mitte
 Littenstr. 12-17
 10179 Berlin
 Tel.: 030 9023-0
 Fax: 030 9023-2223

Landgericht: 91026
 Landgericht Berlin
 Littenstr. 12 - 17
 10179 Berlin
 Tel.: 030/9023-0
 Fax: 030/9023-2223

Oberlandesgericht: 91102
 Kammergericht
 Elßholzstr. 30-33
 10781 Berlin
 Tel.: 030 9015-0
 Fax: 030 9015-2200

Mahngericht: 91065
 Amtsgericht Wedding
 Zentrales Mahngericht Berlin-Brandenburg
 Schönstedtstraße 5
 13357 Berlin
 Tel.: 030 90156-0

Finanzamt: 91162
 Finanzamt Berlin-Mitte/Tiergarten
 Neue Jakobstr. 6/7
 10179 Berlin
 Tel.: 030 9024-220
 Fax: 030 9024-22900

Ohne Gewähr!

Auf drei Karteikarten in *Gerichtsorte* werden alle Gerichte angezeigt, die der Anfrage örtlich zugeordnet sind:

- Gerichte der Zivilgerichtsbarkeit werden grundsätzlich auf der Karteikarte *ordentliche Gerichtsbarkeiten* aufgeführt. Soweit eine Zuordnung zu einem Finanzamt möglich ist, werden dessen Name, Anschrift und Telefonnummer ebenfalls angezeigt.
- Die Gerichte der Arbeits-, der Sozial-, der Verwaltungs- und der Finanzgerichtsbarkeit werden auf der Karteikarte *Besondere Gerichtsbarkeiten* angezeigt.
- Auf der Karteikarte *Sonderzuständigkeiten* befinden sich die Gerichtsadressen für Verbraucher- und Regelinsolvenzen, des Familiengerichtes, des Handelsregisters und des Grundbuchamtes.

In der linken Spalte werden Bezeichnung, Anschrift und Telefonnummer der örtlich zuständigen Gerichte ausgegeben; rechts daneben erfolgt eine eventuelle Zuordnung eines Korrespondenzanwaltes. Über die *Adressnummer* kann die Adresse im *Adressfenster* aufgerufen werden. Sollten bei Einsicht in die *Gerichtsorte Unrichtigkeiten* aufgefallen sein, bitten wir darum, uns per E-Mail eine Änderungsmitteilung über die gleichlautende Schaltfläche zu übermitteln.

Funktionen in der Toolbar

Einstellungen



Die Einstellungen *Gerichtsorte* ermöglichen spezielle Druckereinstellungen für den Druck von Gerichtsorten.

Funktionen im Bearbeitungsbereich

Bezugsadresse

PLZ

Hier kann die Bezugsadresse eingegeben und die Suche mit  Start gestartet werden.

Wenn nur der Ort eingegeben wurde, wird daraufhin zunächst das [Postleitzahlen-](#) und Straßenauswahlfenster aufgerufen, mit dessen Hilfe die Bezugsadresse vervollständigt werden kann. Wenn mehrere Orte die gleiche Postleitzahl tragen, wird allerdings zuvor noch das Ortsauswahl-Fenster aufgerufen.

Nach Auswahl und Übernahme der gewünschten Straße bzw. des gewünschten Orts in die Bezugsadresse, werden die zuständigen Gerichte und Behörden dann direkt aufgelistet.

Ort

Hier kann die Bezugsadresse eingegeben und die Suche mit  Start gestartet werden.

Wenn nur der Ort eingegeben wurde, wird daraufhin zunächst das [Postleitzahlen-](#) und Straßenauswahlfenster aufgerufen, mit dessen Hilfe die Bezugsadresse vervollständigt werden kann.

Nach Auswahl und Übernahme der gewünschten PLZ und Straße in die Bezugsadresse, werden die zuständigen Gerichte und Behörden dann direkt aufgelistet.

Straße

Hier kann die Bezugsadresse eingegeben und die Suche mit  Start gestartet werden.


Wenn nur die Straße eingegeben wurde, ist die Bezugsadresse erst noch durch Eingabe von Postleitzahl oder Ort zu vervollständigen. Andernfalls kann die Suche nicht gestartet werden.



Anzeige

Hier werden die Anschriften sowie die Telefon- und Telefaxnummern der zuständigen Gerichte der ordentlichen Zivilgerichtsbarkeit, sortiert nach Instanz und unter Angabe der jeweiligen Adressnummer sowie das zuständige Finanzamt angezeigt.

Korrespondenzanwalt

Hier kann (mit Ausnahme des Mahngerichtes) für jedes einzelne Gericht ein Korrespondenzanwalt bestimmt werden. Dies kann auf zweierlei Art und Weise geschehen.

1. Ist der gewünschte Korrespondenzanwalt bereits in der Adressverwaltung gespeichert, ist der Nachname oder die entsprechende Adressnummer in das gelb unterlegte Eingabefeld einzugeben.
2. Soll hingegen ein passender Korrespondenzanwalt erst noch gewählt werden, kann hierzu die [Homepage des DASD](#) über die Schaltfläche  aufgerufen werden.

Um diesen anschließend als neue RA-MICRO Adresse im Adressfenster anzulegen, sind die Adressdaten zu notieren oder zu drucken. Über die Tastenkombination   im gelb unterlegten Adresseingabefeld kann das Adressfenster direkt aus der Maske Gerichtsorte aufgerufen werden. Die Adresse des ausgewählten Korrespondenzanwalts wird schließlich neben seiner Adressnummer angezeigt.

Änderungsmitteilung

Ruft eine E-Mail-Nachricht auf, mit der festgestellte Unrichtigkeiten im Datenbestand der Gerichtsorte an uns mitgeteilt werden können.

Finanzamt

Zeigt die Anschrift und Adressnummer des zuständigen Finanzamtes an.

Funktionen in der Abschlussleiste

Drucken



Druckt eine Aufstellung aller ordentlichen Gerichtsbarkeiten sowie des zuständigen Finanzamtes, die zu der eingegebenen Bezugsadresse gefunden wurden.

OK und Schließen



Das Fenster wird geschlossen.

Abbruch und Schließen



Gerichtsorte

Der Vorgang wird abgebrochen und das Fenster wird geschlossen.