

# Influx Nutzungsausfall

Hauptseite > Online Recherchen > influx Nutzungsausfall

**Influx Nutzungsausfall**



**Video:** [Influx Nutzungsausfall](#)

**Kategorie:** Online Recherche

**Support-Hotline:** 030 43598 888

**Support-Internetseite:** <https://www.ra-micro.de/support/>

| Inhaltsverzeichnis                         |   |
|--|---|
| 1 Allgemeines .....                        | 1 |
| 2 Funktionen .....                         | 2 |
| 2.1 Detaillierte Suche .....               | 2 |
| 2.2 HSN/TSN-Suche .....                    | 2 |
| 2.3 Volltextsuche .....                    | 3 |
| 3 Weitere Funktionen und Erklärungen ..... | 4 |
| 3.1 Musterauskunft .....                   | 4 |

## Allgemeines

Die influx Nutzungsausfalltabelle des GPJ-Verlags ermöglicht einen schnellen und unkomplizierten Zugriff auf den Datenbestand von rund 89.000 Pkw, Transportern, Geländewagen und Krafträdern online. Ermittelt wird für nahezu alle Fahrzeugmodelle der im Rahmen einer Schadensabwicklung zu erstattende Entschädigungsbetrag pro Kalendertag. Die Nutzungsausfall-Entschädigungswerte werden auf Grundlage der Vorhaltekosten berechnet.

Wer die Möglichkeit zur Nutzung dieser Recherche hat, kann auf der Hilfeseite bzgl. der [Berufsgruppen](#) nachgelesen werden.

Über das Recherche-Portal von RA-MICRO Online steht ein Formular für den Abruf der Daten zur Verfügung. Dieses ermöglicht den direkten Einzelabruf der Auskunft, alternativ auch aus der Kanzleisoftware oder der Toolbar von RA-MICRO. Benötigt wird lediglich ein Abonnement „influx Nutzungsausfall“ im RA-MICRO Online Store, mit dem beliebig viele Abrufe durchgeführt werden können.

Funktionen

Es stehen drei alternative Suchfunktionen sowohl für die Auswahl Pkw, Transporter und Geländewagen als auch für die beiden anderen Auswahlmöglichkeiten Krafträder und Nutzfahrzeuge zur Verfügung.

Detaillierte Suche

Über die detaillierte Suche erfolgt die Fahrzeugsuche über Hersteller, Modelltyp und kW. Im ersten Feld wird der Hersteller, im zweiten Suchfeld der Fahrzeugtyp und im dritten Feld die kW-Zahl zu der Fahrzeugsuche ausgewählt. Weitere Einschränkungen sind möglich. Die Detailsuche ermöglicht die Recherche nach nahezu sämtlichen Motor- und Karosserievarianten.

Mit einem Klick auf das gewünschte Modell werden die Nutzungsausfallangaben und Vorhaltekosten zu jedem Fahrzeug zur Verfügung gestellt.

RA-MICRO

Online Store

Recherchen

Justus Jura

influx Nutzungsausfall / Vorhaltekosten

Produktbeschreibung

Pkw-Transporter-Geländewagen

Krafträder

Vorhaltekosten Nutzfahrzeuge

Suchhinweise

Allgemeine Suche

Detaillierte Suche

Hersteller

Alfa Romeo

Fahrzeugtyp

166

KW

138

Modell

...

Motor

Otto

Aufbau

Lim

Hubraum

2492

Türen

4

Herstellungszeitraum

1998 - 2007

Suchen

Anzahl Treffer: 3

| Modell   | Hubraum  | KW  | Motor | Aufbau | Türen | seit | HSN-TSN  | EUR/Tag                                   |
|--|----------|-----|-------|--------|-------|------|----------|---|
| <div>Alfa Romeo 166 2.5 V6 24V Distinctive</div>       | 2492 ccm | 138 | Otto  | Lim    | 4     | 1998 | 4136-434 | Vorhaltekosten: 15,88 Nutzungsausfall: 55 |
| <div>Alfa Romeo 166 2.5 V6 24V Edizione Classica</div> | 2492 ccm | 138 | Otto  | Lim    | 4     | 1998 | 4136-434 | Vorhaltekosten: 16,64 Nutzungsausfall: 59 |
| <div>Alfa Romeo 166 2.5 V6 24V Progression</div>       | 2492 ccm | 138 | Otto  | Lim    | 4     | 1998 | 4136-434 | Vorhaltekosten: 16,02 Nutzungsausfall: 55 |

HSN/TSN-Suche

Alternativ steht die Suche über Hersteller- und Schlüsselnummer in der allgemeinen Suche zur Verfügung. Im ersten Feld wird die Herstellerschlüsselnummer (HSN) und im zweiten Suchfeld die Fahrzeugtypenschlüsselnummer (TSN) eingetragen.

Influx Nutzungsausfall

RA-MICRO

Online StoreRecherchen

Justus Jura

influx Nutzungsausfall / Vorhaltekosten

Produktbeschreibung

Pkw-Transporter-GeländewagenKrafräderVorhaltekosten Nutzfahrzeuge

GP Verlag

Suchhinweise

Allgemeine Suche

Detaillierte Suche

HSN-TSN Suche

4136

434

Volltextsuche

z.B. Ford Focus 120 KW Kombi etc.

Suchen

Anzahl Treffer: 5

| Modell                                      | Hubraum  | KW  | Motor | Aufbau | Türen | seit | HSN-TSN  | EUR/Tag                                   |
|---|----------|-----|-------|--------|-------|------|----------|---|
| Alfa Romeo 166 2.5 V6                       | 2492 ccm | 140 | Otto  | Lim    | 4     | 1998 | 4136-434 | Vorhaltekosten: 15,03 Nutzungsausfall: 55 |
| Alfa Romeo 166 2.5 V6 24V Distinctive       | 2492 ccm | 138 | Otto  | Lim    | 4     | 1998 | 4136-434 | Vorhaltekosten: 15,88 Nutzungsausfall: 55 |
| Alfa Romeo 166 2.5 V6 24V Edizione Classica | 2492 ccm | 138 | Otto  | Lim    | 4     | 1998 | 4136-434 | Vorhaltekosten: 16,64 Nutzungsausfall: 59 |
| Alfa Romeo 166 2.5 V6 24V Progression       | 2492 ccm | 138 | Otto  | Lim    | 4     | 1998 | 4136-434 | Vorhaltekosten: 16,02 Nutzungsausfall: 55 |
| Alfa Romeo 166 2.5 V6 Sporttronic           | 2492 ccm | 140 | Otto  | Lim    | 4     | 1998 | 4136-434 | Vorhaltekosten: 15,59 Nutzungsausfall: 55 |

Volltextsuche

Zusätzlich kann entsprechend einer klassischen Suchmaschinensuche nach dem Fahrzeug recherchiert (Volltextsuche) und hier über ein Suchfeld Hersteller, Modell, kW-Zahl, Aufbau etc. eingegeben werden.

Anschließend steht eine Liste der vorhandenen Fahrzeuge zu der Suchanfrage zur Verfügung. Unter den angezeigten Treffern kann ausgewählt werden.

RA-MICRO

Online Store

Recherchen

Justus Jura

influx Nutzungsausfall / Vorhaltekosten

Produktbeschreibung

Pkw-Transporter-Geländewagen

Kraftträder

Vorhaltekosten Nutzfahrzeuge

Suchhinweise

Allgemeine Suche

Detaillierte Suche

HSN-TSN Suche

HSN











TSN

Volltextsuche

Alfa Romeo Distinctive

Suchen

Anzahl Treffer: 60

| Modell  | Hubraum  | KW  | Motor  | Aufbau | Türen | seit | HSN-TSN  | EUR/Tag                                   |
|---|----------|-----|--------|--------|-------|------|----------|---|
|  Alfa Romeo 147 1.6 16V Twin Spark Distinctive         | 1598 ccm | 77  | Otto   | Lim SH | 3     | 2006 | 4136-438 | Vorhaltekosten: 10,58 Nutzungsausfall: 38 |
|  Alfa Romeo 147 1.6 16V Twin Spark Distinctive        | 1598 ccm | 88  | Otto   | Lim SH | 3     | 2006 | 4136-439 | Vorhaltekosten: 10,89 Nutzungsausfall: 38 |
|  Alfa Romeo 147 1.6 16V Twin Spark Distinctive       | 1598 ccm | 88  | Otto   | Lim SH | 5     | 2006 | 4136-439 | Vorhaltekosten: 11,19 Nutzungsausfall: 38 |
|  Alfa Romeo 147 1.6 16V Twin Spark Eco Distinctive   | 1598 ccm | 77  | Otto   | Lim SH | 5     | 2006 | 4136-438 | Vorhaltekosten: 10,88 Nutzungsausfall: 38 |
|  Alfa Romeo 147 1.9 JTD 16V M-Jet Distinctive        | 1910 ccm | 110 | Diesel | Lim SH | 5     | 2000 | 4136-636 | Vorhaltekosten: 13,55 Nutzungsausfall: 47 |
|  Alfa Romeo 147 1.9 JTD 16V M-Jet Distinctive DPF    | 1910 ccm | 110 | Diesel | Lim SH | 3     | 2006 | 4136-636 | Vorhaltekosten: 13,55 Nutzungsausfall: 47 |
|  Alfa Romeo 147 1.9 JTD 16V M-Jet Distinctive Q2 DPF | 1910 ccm | 110 | Diesel | Lim SH | 3     | 2007 | 4136-636 | Vorhaltekosten: 13,85 Nutzungsausfall: 47 |
|  Alfa Romeo 147 1.9 JTD 16V M-Jet Distinctive Q2 DPF | 1910 ccm | 110 | Diesel | Lim SH | 5     | 2007 | 4136-636 | Vorhaltekosten: 14,15 Nutzungsausfall: 47 |
|  Alfa Romeo 147 1.9 JTD 8V M-Jet Distinctive DPF     | 1910 ccm | 88  | Diesel | Lim SH | 3     | 2006 | 4136-ADI | Vorhaltekosten: 12,35 Nutzungsausfall: 43 |
|  Alfa Romeo 147 1.9 JTD 8V M-Jet Distinctive DPF     | 1910 ccm | 88  | Diesel | Lim SH | 5     | 2006 | 4136-ADI | Vorhaltekosten: 12,65 Nutzungsausfall: 43 |

Weitere Funktionen und Erklärungen


Die Abrechnung der Kosten erfolgt über die RA-MICRO Online-Monatsrechnung.

Musterauskunft

Die Auskunft kann als PDF-Datei angezeigt werden, indem das Dokument Icon links neben der Spalte "Modell" im Trefferbereich ausgewählt wird.

Influx Nutzungsausfall

Eine solche Auskunft sieht wie folgt aus:



## RA-MICRO Software AG

**influx Nutzungsausfall / Vorhaltekosten - Pkw-Transporter-  
Geländewagen**



### Alfa Romeo 166 2.5 V6 24V Distinctive

|                      |               |
|----------------------|---------------|
| HSN-TSN              | 4136-434      |
| Herstellungszeitraum | 1998 - 2007   |
| Aufbau               | Lim           |
| Motor                | Otto          |
| Anzahl Türen         | 4             |
| KW                   | 138           |
| Hubraum              | 2492 ccm      |
| Vorhaltekosten       | 15,88 EUR/Tag |
| Nutzungsausfall      | 55,00 EUR/Tag |
| Ausfallgruppe        | H             |

#### **Fahrzeug älter als 5 Jahre**

|                 |               |
|-----------------|---------------|
| Nutzungsausfall | 50,00 EUR/Tag |
| Ausfallgruppe   | G             |

#### **Fahrzeug älter als 10 Jahre**

|                 |               |
|-----------------|---------------|
| Nutzungsausfall | 47,00 EUR/Tag |
| Ausfallgruppe   | F             |

Influx Nutzungsausfall

