

Informationen zur Integration der beA Schnittstelle: Unterschied zwischen den Versionen

Version vom 20. Dezember 2017, 13:09 Uhr (Quelltext anzeigen)

ARuschitzka (Diskussion | Beiträge)

(→Empfang und Verarbeitung von EDA-Nachrichten im RA-MICRO E-Mahnverfahren über beA)

← Zum vorherigen Versionsunterschied

Zeile 114:

""Demnächst im "E Mahnverfahren" verfügbar:"

* Das Senden von EDA-Dateien mit Anträgen auf Erlass eines Mahnbescheids über beA wird im Laufe des Jahres 2018 ermöglicht werden, da es konzeptionelle Änderungen erfordert. Bis dahin empfehlen wir wie bisher, den Versand über EGVP und den Governikus Communicator Justiz Edition durchzuführen.

Version vom 20. Dezember 2017, 13:13 Uhr (Quelltext anzeigen)

ARuschitzka (Diskussion | Beiträge)

(→Empfang und Verarbeitung von EDA-Nachrichten im RA-MICRO E-Mahnverfahren über beA)

Zum nächsten Versionsunterschied →

Zeile 114:

""Demnächst im "E Mahnverfahren" verfügbar:"

* Das Senden von EDA-Dateien mit Anträgen auf Erlass eines Mahnbescheids über beA wird im Laufe des Jahres 2018 ermöglicht werden, da es konzeptionelle Änderungen erfordert. Bis dahin empfehlen wir wie bisher, den Versand über EGVP und den Governikus Communicator Justiz Edition durchzuführen.

- + **=== beA Postausgang im "RA-MICRO Postausgang" ===**
- + **Im "RA-MICRO Postausgang" gibt es einen neuen Bereich "beA Postausgang", über den der Versand von Nachrichten an die beA Schnittstelle erfolgt.**
- + **
**
- + **[[Datei:13_bea_postausgang_ribbon.png]]**
- + **

**
- + **Für jeden in der "RA-MICRO Benutzerverwaltung" gespeicherten anwaltlichen Benutzer mit SAFE-ID, wird ein "beA Postausgangsfach" im "beA Postausgang" angezeigt. In diesem "beA Postausgangsfach" ist das Senden per Karte und Zertifikat möglich.**
- + **
**
- + **Enthalten beA Nachrichten Anlagen, die als Schriftsatz gekennzeichnet sind, ist es notwendig diese für den Versand mit einer Mitarbeiterkarte oder per Zertifikat vor dem Versand an ein Gericht zu signieren.**
- + **
**
- + **Vor der Übergabe der Nachrichten an die beA Schnittstelle der BRAK, werden programmseitig folgende Plausibilitätsprüfungen durchgeführt:**
- + *** Signatur von Schriftsätzen notwendig und enthalten?**
- + *** Gültige Empfängeradresse?**
- + *** Größe der Anlagen gesamt - insgesamt sind 30 MB möglich.**
- + *** Anzahl der Anlagen - insgesamt sind 100 möglich.**

Informationen zur Integration der beA Schnittstelle: Unterschied zwischen den Versionen

+	* Betreffzeile und Aktennummer vorhanden?
+	
+	Nachrichten, die ob vorgenannter Prüfungen nicht gesendet werden können, verbleiben im Postausgang.
+	
+	""Demnächst im "RA-MICRO beA Postausgang" verfügbar:""
+	* Über den Link in der Liste der zu versendeten bzw. gesendeten Nachrichten, können die gespeicherten Daten in der E-Akte eingesehen werden.
+	* Die Nachrichten können im beA Postausgang geändert werden; z. B. Austausch der Anlagen, Zugriff auf weitere Anlagen aus der E-Akte.
+	* Versand mit elektronischem Empfangsbekenntnis (eEB).

Version vom 20. Dezember 2017, 13:13 Uhr

Hauptseite > Informationen zur Integration der beA Schnittstelle

Inhaltsverzeichnis

1 Kanzleischnittstelle der BRAK - Integration in den RA-MICRO E-Workflow	3
1.1 Allgemein	3
1.1.1 Arbeiten mit Karte oder Softwarezertifikat?	3
1.2 beA Konfiguration in der RA-MICRO Benutzerverwaltung	3
1.2.1 Anwaltlicher Benutzer mit SAFE-ID	3
1.2.2 Nicht anwaltlicher Benutzer ohne SAFE-ID	4
1.2.3 Berechtigungen für beA festlegen	5
1.3 Erfassung der beA SAFE-ID und die beA SAFE-ID Suche im RA-MICRO Adressfenster	5
1.4 Empfang von beA Nachrichten im RA-MICRO Posteingang	7
1.5 beA Nachrichten erstellen	7
1.5.1 Allgemeine Informationen	7
1.5.2 E-Brief als beA Trägernachricht	8
1.5.3 Notwendige Ein- und Angaben für den Versand an beA	8
1.6 Versand über den zentralen Versanddialog Senden an beA	10
1.6.1 Senden an beA in der RA-MICRO Word-Schnittstelle	10
1.6.2 Senden an beA aus der RA-MICRO E-Akte und dem RA-MICRO Postkorb	11
1.6.3 Senden an beA aus dem RA-MICRO Gebührenprogramm	11
1.7 Empfang und Verarbeitung von EDA-Nachrichten im RA-MICRO E-Mahnverfahren über beA	12
1.8 beA Postausgang im RA-MICRO Postausgang	12

Kanzleisoftware-Schnittstelle der BRAK - Integration in den RA-MICRO E-Workflow

Allgemein

Die Unterstützung des besonderen elektronischen Anwaltspostfachs (beA) der BRAK in RA-MICRO folgt im Wesentlichen dem E-Workflow mit *Posteingang*, *E-Brief* und *Postausgang*.

Alle beA Berechtigungen für Mitarbeiter/Zertifikate und Anwälte müssen direkt über den beA WebClient der BRAK eingerichtet werden.

Informationen zum besonderen elektronischen Anwaltspostfach:

[Informationen der BRAK](#)

[RA-MICRO FAQ zum ERV](#)

Arbeiten mit Karte oder Softwarezertifikat?

Nachrichten können grundsätzlich mit Karte oder Softwarezertifikat empfangen und gesendet werden. Das Senden bzw. Empfangen von Nachrichten per Karte erfordert die doppelte Eingabe der zur Karte gehörenden PIN. Bei Nutzung eines Softwarezertifikats fällt die Eingabe der PIN weg und die Nachrichten werden automatisch im *RA-MICRO Posteingang* abgerufen, sofern eine Zuordnung von beA Postfach zu einem *RA-MICRO Eingangsfach* erfolgt ist.

beA Konfiguration in der *RA-MICRO Benutzerverwaltung*

Die beA Konfiguration für einen anwaltlichen RA-MICRO Benutzer mit eigenem beA Postfach, kann mit Hilfe der neuen beA Spalte in der *RA-MICRO Benutzerverwaltung* vorgenommen werden:

Anwaltlicher Benutzer mit SAFE-ID

Ein anwaltlicher Benutzer hat zur Adressierung über das beA eine SAFE-ID erhalten. Voraussetzung für das Eintragen dieser SAFE-ID ist, dass der Benutzer eine eigene RA-MICRO Adressnummer mit Anredeschlüssel 3, 5, 6, 7 oder 10 hat, die zum Benutzer in der *Benutzerverwaltung* gespeichert wurde. Fehlt die Adresse, wird das Adressfenster automatisch zur Erfassung der Adressdaten geöffnet.

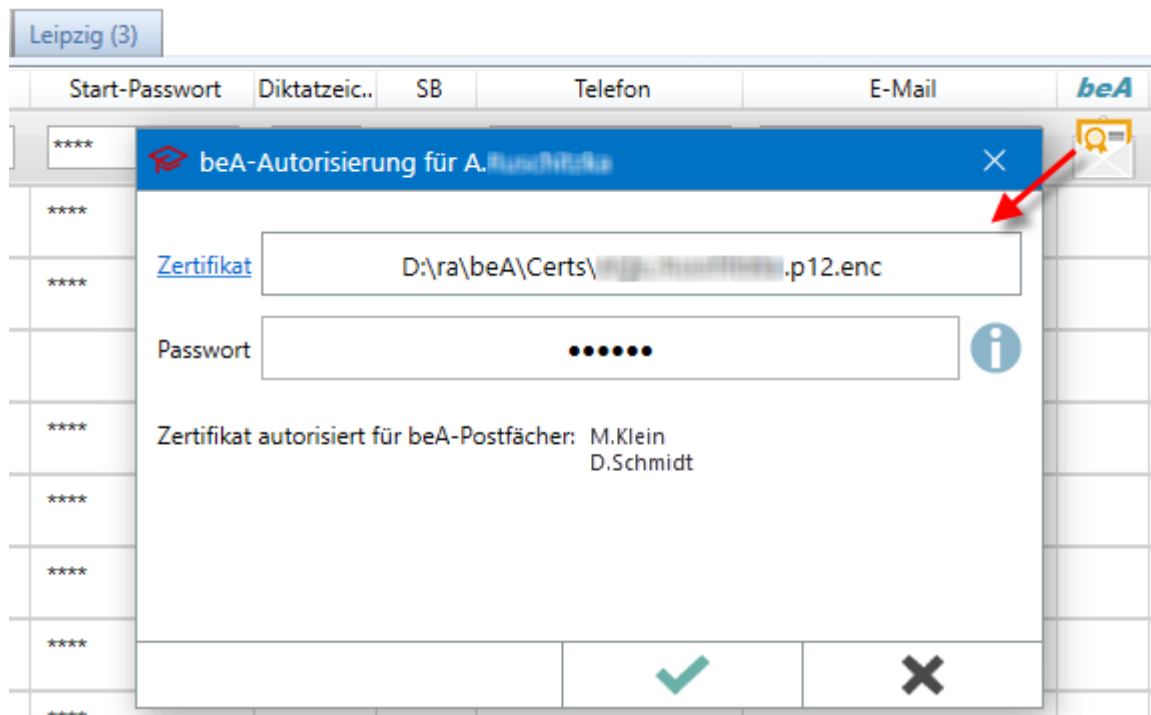
Informationen zur Integration der beA Schnittstelle: Unterschied zwischen den Versionen

Wird hier zusätzlich ein Softwarezertifikat gespeichert, kann der Abruf bzw. der Versand auch ohne die Nutzung der beA Karte erfolgen. Das Zertifikat wird verschlüsselt gespeichert. Wird hier kein Softwarezertifikat ausgewählt und gespeichert, ist der Abruf und Versand von beA Nachrichten ausschließlich mit beA Karte möglich. Hat der Benutzer kein Start-Passwort für RA-MICRO festgelegt, muss dies nach Eintragung von beA Daten nun zwingend erfolgen.

Nicht anwaltlicher Benutzer ohne SAFE-ID

Für nicht anwaltliche Benutzer kann in der *Benutzerverwaltung* ein Zertifikat mit Passwort gespeichert werden oder der Benutzer verwendet die beA Karte für Mitarbeiter. Bei Nutzung der Mitarbeiterkarte sind keine Angaben in der *Benutzerverwaltung* notwendig.

Informationen zur Integration der beA Schnittstelle: Unterschied zwischen den Versionen



Als Passwort ist zwingend das ursprünglich erhaltene Passwort des Zertifikats einzutragen, nicht ein im beA WebClient evtl. neu vergebenes.

Hat der Benutzer kein Start-Passwort für RA-MICRO festgelegt, muss dies nach Eintragung von beA Daten auch hier nun zwingend erfolgen.

Berechtigungen für beA festlegen

Über die KSW-Schnittstelle wird die Zuordnung der Zertifikate zu den beA Postfächern ermittelt und im Fenster zur Autorisierung des Benutzers angezeigt. Der Gesamtberechtigungsumfang kann nicht angezeigt werden. Diese Angaben werden von der KSW-Schnittstelle der BRAK nicht zur Verfügung gestellt und sind somit über den beA WebClient zu prüfen und ggf. anzupassen.

Das Recht zur Nutzung der *beA Postausgangsfächer* im *RA-MICRO Postausgang* wird je Benutzer über die *RA-MICRO Benutzerverwaltung | Rechteverwaltung* im Bereich *E-Workflow | beA Postausgang* festgelegt. Ferner kann pro Benutzer definiert werden, ob das beA Journal eingesehen werden darf.

Erfassung der beA SAFE-ID und die beA SAFE-ID Suche im *RA-MICRO Adressfenster*

Im *Adressfenster* kann zu anwaltlichen Adressen (Anredeschlüssel 3, 5, 6, 7, und 10) die beA SAFE-ID erfasst werden, um sie im Nachgang komfortabel im *RA-MICRO E-Brief* als Empfänger von beA Nachrichten auswählen zu können.

Informationen zur Integration der beA Schnittstelle: Unterschied zwischen den Versionen

Adressfenster (AltGr + a)

Adressnummer: **neu** Neu Kopieren Löschen Adressen: Akten:

Adresse

LKZ | Anrede: **5 - Rechtsanwalt**

1. Adresszeile: **Herrn Rechtsanwalt**

Titel | Vorname:

Adel | Nachname:

Adresszusatz:

Straße:

PLZ | Ort:

Briefanrede: **Sehr geehrter Herr Kollege ,** An.-Partner

1. Telefon:

2. Telefon:

Mobiltelefon:

Telefax:

Homepage:

E-Mail:

beA SAFE-ID:

Kennzeichen 1 - 3:

Staatsangehörigkeit:

Konto

Bank:

BLZ: Nummer:

BIC: BLZ Kontonummer BLZ Kontonummer

IBAN:

Inh:

E-Anwaltspost - Senden an RA-MICRO APP Benutzer

RMO Kundennummer:

RMO Benutzernummer:

RA-MICRO APP E-Mail Konto:

Adressnotiz

neuer Mandant textemail1

Bei Bedarf können pro Adresse auch mehrere Ansprechpartner mit eigener beA SAFE-ID gespeichert werden.

Ansprechpartner zur Adresse

Ansicht

AdressNr.	Anrede	Titel	Vorname	Name	Telefon 1	Mail	Bemerkung	SAFE-ID
								beA

Über die integrierte beA Suche ist die SAFE-ID anhand der eingegebenen Adressdaten schnell ermittelt und kann per Knopfdruck in die RA-MICRO Adresse übernommen werden.

beA Suche beA SAFE-ID

Vorname: **Jochen** Nachname: **Muster**

Postleitzahl: **10117** Ort: **Berlin**

Suche

Nachname	Vorname	Postleitzahl	Ort	SAFE-ID	beA Benutzername	E-Mail	Firma

✓ ✕

Zusätzlich ist es möglich, auch in nicht anwaltlichen Adressen die SAFE-ID zu speichern, um diese ebenfalls im *RA-MICRO E-Brief* als Empfänger auswählen zu können.

Empfang von beA Nachrichten im *RA-MICRO Posteingang*

Um Nachrichten eines beA Postfachs zu empfangen, wird das beA Postfach einem *Eingangsfach* im *RA-MICRO Posteingang* zugeordnet. Dies erfolgt über die Quelle *beA Import mit Zertifikat o. Karte*. Die in der *RA-MICRO Benutzerverwaltung* gespeicherten beA Postfachinhaber stehen zur Auswahl.



Ist für ein beA Postfach auch ein Softwarezertifikat in der *RA-MICRO Benutzerverwaltung* gespeichert worden, erfolgt der Abruf automatisch. Alternativ können beA Nachrichten per Karte und doppelter PIN-Eingabe abgerufen werden. Hierfür steht im *RA-MICRO Posteingang* ein Button mit beA Kennzeichnung in der Toolbar zur Verfügung. Ein Klick bzw. Touch auf diesen startet den Abruf mit Karte.



Demnächst im *RA-MICRO Posteingang* verfügbar:

- Vom *Posteingang* abgerufene beA Nachrichten werden im beA WebClient in einen separaten Ordner für abgerufene Nachrichten verschoben, da sie über die beA Schnittstelle nicht als *Gelesen* markiert werden können.

beA Nachrichten erstellen

Allgemeine Informationen

Alle Dokumente die aus RA-MICRO an die beA Schnittstelle gesendet werden, gehen zusammen mit einem *E-Brief* als erforderlicher Nachrichtenträger über den *RA-MICRO beA Postausgang* an die beA Schnittstelle der BRAK. Vor der Übergabe an die beA Schnittstelle, werden diese *E-Briefe* programmseitig in beA-konforme Nachrichten umgewandelt. Da formatierte Trägernachrichten von der beA Schnittstelle nicht unterstützt werden, kann auf die Verwendung von speziell – z. B. mit Grafiken oder Tabellen – formatierten *E-Brief* Briefköpfen verzichtet werden.

Senden aus dem RA-MICRO beA Postausgang an die beA Schnittstelle der BRAK kann:

- ...der Besitzer des beA Postfachs (der Anwalt) mit seiner beA Karte bzw. beA Signaturkarte. Die Schriftsätze in der Anlage des *E-Briefs* müssen in diesem Fall nicht qualifiziert signiert sein, wenn an ein Gericht gesendet wird.

Informationen zur Integration der beA Schnittstelle: Unterschied zwischen den Versionen

- ...oder ein Benutzer, der die Berechtigung für das *RA-MICRO beA Postausgangsfach* eines beA Postfachinhabers hat (*RA-MICRO Benutzerverwaltung - Rechteverwaltung - E-Workflow*) und über eine Mitarbeiterkarte oder ein Softwarezertifikat mit Berechtigung zum Senden für das entsprechende beA Postfach verfügt. Die Schriftsätze in der Anlage des *E-Briefs* müssen in diesem Fall qualifiziert signiert sein, wenn an ein Gericht gesendet wird.

E-Brief als beA Trägnachricht

Unter den Absendern in der Auswahl unter dem Button *Von:* werden die in der *RA-MICRO Benutzerverwaltung* gespeicherten anwaltlichen Benutzer mit einer SAFE-ID zusätzlich zu den E-Mail-Konten zur Auswahl angeboten. Wird nun ein beA Absender ausgewählt, stehen unter den Empfängern in der Auswahl unter dem Button *An:* nur noch beA Empfänger aus dem RA-MICRO Adressbestand zur Verfügung. Sind Adressen zur Akte gespeichert, die SAFE-IDs enthalten, können diese zur Adressierung der Nachricht bequem über den Beteiligtenbaum durch Klick/Touch dem Empfängerfeld hinzugefügt werden. Zusätzlich kann direkt in den beA Daten der BRAK nach SAFE-IDs von beA Nutzern gesucht werden. Mit Klick/Touch auf den Button *An:* öffnet sich die beA Adress-Suche. Die hierin gefundenen SAFE-IDs können mit Klick/Touch auf *OK* als Empfänger in den *E-Brief* übernommen werden.

Suche beA SAFE-ID

Vorname

Jochen

Nachname

Muster

Postleitzahl

10117

Ort

Berlin

Suche

Nachname	Vorname	Postleitzahl	Ort	SAFE-ID	beA Benutzername	E-Mail	Firma

✓

✗

Notwendige Ein- und Angaben für den Versand an beA

1. Im *E-Brief* ist die Eingabe einer Aktennummer und eines Betreffs erforderlich.
2. Die Schriftsätze in der Anlage des *E-Briefs* müssen als solche markiert werden. Dies ist über eine Auswahl möglich, die per Klick/Touch auf *Anlagen* geöffnet werden kann. Als Schriftsatz gekennzeichnete Anlagen werden grün markiert dargestellt. Ausschließlich Anlagen, die als Schriftsatz markiert sind, werden im *RA-MICRO beA Postausgang* signiert.

Informationen zur Integration der beA Schnittstelle: Unterschied zwischen den Versionen

E-Brief (AltGr + .)

Akten-Nr. 6/23SW01
 Signaturordner SW

Mandanten/Auftraggeber
 Gegner
 Behörden/Gerichte (1)
☒ I1 (1. Instanz): Amtsgeric
 Weitere Beteiligten (1)

SW01 Krüger ./ Rautenberg

Senden
 Zur Genehmigung

Von: beA SAFE-ID
 An: Amtsgericht Sommersturm (beA) (1264) via beA SAFE-ID;
 Cc:
 Betreff: Krüger ./ Neumann
 Anlagen: Schriftsatz.pdf AnlageK1.pdf

Allgemein
☐ Hier klicken für weitere
 Angezeigter Empfänger:
 beA Sendungspriorität:
☐ Nachricht an diesen Em
☐ beA eEB anfordern
☐ beA Vertraulichkeitsstuf

Als Schriftsatz kennzeichnen:

☒ Schriftsatz.pdf
☐ AnlageK1.pdf

Versand über den zentralen Versanddialog *Senden an beA*

Für die Übermittlung von Dokumenten aus den diversen RA-MICRO Programmteilen an die beA Schnittstelle, steht ein zentraler Versanddialog zur Verfügung.

Senden an beA in der *RA-MICRO Word-Schnittstelle*

In der Funktion *RA-MICRO Drucken* kann im Bereich *E-Versand* die Option *beA* aktiviert werden.

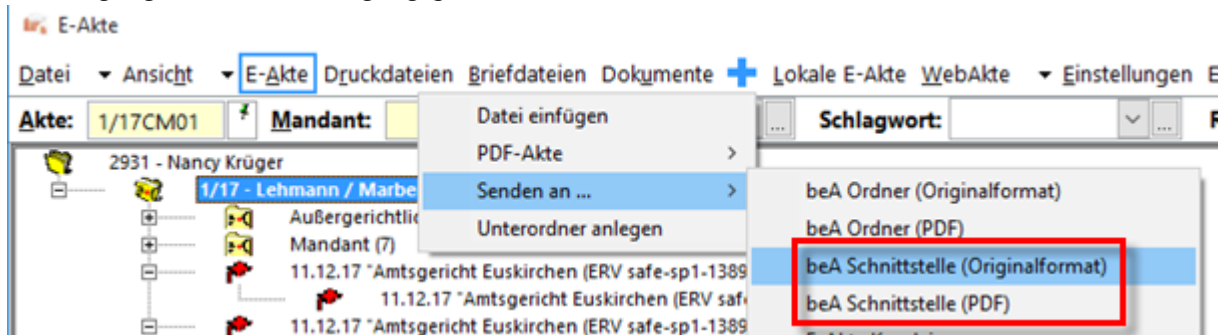
Das in Word erstellte Dokument wird als Schriftsatz, nebst den über die Anlagenfunktion oder die im Bereich *Anlage-Dateien* aus dem Dateisystem/der E-Akte hinzugefügten Anlagen, über den Versanddialog per *E-Brief* an das *RA-MICRO beA Postausgangsfach* im *Postausgang* gesendet.

Informationen zur Integration der beA Schnittstelle: Unterschied zwischen den Versionen

Wird das Dokument über die Beteiligtenauswahl in der Word-Schnittstelle (*B<Aktennummer>) direkt an z. B. ein Gericht adressiert, wird die ID des Gerichts, sowie das Gerichtsaktenzeichen aus der ersten Betreffzeile der Adresse in der Akte, automatisch an den zentralen Dialog und an den *E-Brief* weitergereicht. Lediglich der beA Absender (anwaltlicher RA-MICRO Benutzer mit SAFE-ID in der *Benutzerverwaltung*) ist noch auszuwählen.

Senden an beA aus der **RA-MICRO E-Akte** und dem **RA-MICRO Postkorb**

Dokumente können markiert und mittels des zentralen Versanddialogs per *E-Brief* an das **RA-MICRO beA Postausgangsfach** im *Postausgang* gesendet werden.



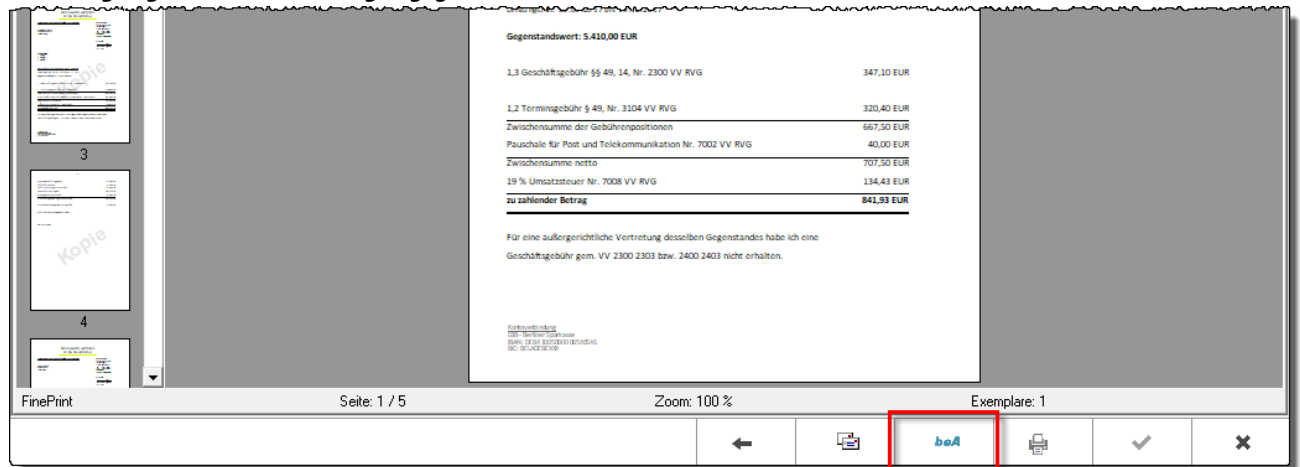
Im Versanddialog werden die Empfänger SAFE-IDs, die in den Adressen der jeweiligen Aktenbeteiligten gespeichert wurden, zur Auswahl vorgeschlagen.

Im *E-Brief* muss in diesem Fall der Schriftsatz in der Anlage händisch als solcher gekennzeichnet werden.

Senden an beA aus dem **RA-MICRO Gebührenprogramm**

Anträge, die aus dem *Gebührenprogramm* an ein Gericht adressiert werden, können direkt an die beA Schnittstelle gesendet werden. In den Gebührenprogrammteilen zur Erstellung von Kostenfestsetzungs-, Prozesskostenhilfe-, Verfahrenskostenhilfe- sowie Beratungshilfeanträgen steht ein beA Button zur Verfügung, mit Hilfe dessen über den zentralen Versanddialog ein *E-Brief* in das **RA-MICRO beA**

Postausgangsfach im *Postausgang* gesendet werden kann.



Wie beim Versand aus der Word-Schnittstelle auch, wird die ID des Gerichts und das Aktenzeichen, sofern es in der Akte zum Aktenbeteiligten in der ersten Betreffzeile gespeichert wurde, automatisch zum *E-Brief* hinzugefügt. so dass lediglich die Auswahl des beA Absenders im Versanddialog erfolgen muss.

Empfang und Verarbeitung von EDA-Nachrichten im *RA-MICRO E-Mahnverfahren* über beA

Eingehende beA Nachrichten des Mahngerichts werden automatisch in das neue Verzeichnis *beA_Eingang* abgelegt und EDA-Dateien im Unterverzeichnis *attachments* gespeichert. Im *E-Mahnverfahren* wird neben dem Verzeichnis *EGVP_Eingang* auch automatisch das Verzeichnis *beA_Eingang* auf neue Nachrichten des Mahngerichts geprüft. Die Verarbeitung der Nachrichten in der Funktion *E-Mahnverfahren* erfolgt wie bisher.

Demnächst im *E Mahnverfahren* verfügbar:

- Das Senden von EDA-Dateien mit Anträgen auf Erlass eines Mahnbescheids über beA wird im Laufe des Jahres 2018 ermöglicht werden, da es konzeptionelle Änderungen erfordert. Bis dahin empfehlen wir wie bisher, den Versand über EGVP und den Governikus Communicator Justiz Edition durchzuführen.

beA Postausgang im *RA-MICRO Postausgang*

Im *RA-MICRO Postausgang* gibt es einen neuen Bereich *beA Postausgang*, über den der Versand von Nachrichten an die beA Schnittstelle erfolgt.



Für jeden in der *RA-MICRO Benutzerverwaltung* gespeicherten anwaltlichen Benutzer mit SAFE-ID, wird ein

Informationen zur Integration der beA Schnittstelle: Unterschied zwischen den Versionen

beA Postausgangsfach im *beA Postausgang* angezeigt. In diesem *beA Postausgangsfach* ist das Senden per Karte und Zertifikat möglich.

Enthalten beA Nachrichten Anlagen, die als Schriftsatz gekennzeichnet sind, ist es notwendig diese für den Versand mit einer Mitarbeiterkarte oder per Zertifikat vor dem Versand an ein Gericht zu signieren.

Vor der Übergabe der Nachrichten an die beA Schnittstelle der BRAK, werden programmseitig folgende Plausibilitätsprüfungen durchgeführt:

- Signatur von Schriftsätzen notwendig und enthalten?
- Gültige Empfängeradresse?
- Größe der Anlagen gesamt - insgesamt sind 30 MB möglich.
- Anzahl der Anlagen - insgesamt sind 100 möglich.
- Betreffzeile und Aktennummer vorhanden?

Nachrichten, die ob vorgenannter Prüfungen nicht gesendet werden können, verbleiben im Postausgang.

Demnächst im *RA-MICRO beA Postausgang* verfügbar:

- Über den Link in der Liste der zu versendeten bzw. gesendeten Nachrichten, können die gespeicherten Daten in der E-Akte eingesehen werden.
- Die Nachrichten können im beA Postausgang geändert werden; z. B. Austausch der Anlagen, Zugriff auf weitere Anlagen aus der E-Akte.
- Versand mit elektronischem Empfangsbekenntnis (eEB).