

KFA PKH Schlusstext

Hauptseite > Gebühren > KFA PKH > KFA PKH Schlusstext


Inhaltsverzeichnis	
1 Allgemeines	2
2 Funktionen im Bearbeitungsteil	2
2.1 Briefkopf	2
2.2 Schlusstext	2
2.3 Grußformel	3
2.4 Entwurf	3
2.5 Rechnungsvorschau	3
3 Funktionen in der Abschlussleiste	3
3.1 Zurück	3
3.2 Weiter	3
3.3 Abbruch	3

Allgemeines



In dieser Maske wird der Schlusstext und die Grußformel für den Kostenfestsetzungsantrag (PKH) ausgewählt.

Funktionen im Bearbeitungsteil


Briefkopf

Mit  kann aus der Liste ein Briefkopf ausgewählt werden.



Schlusstext

Mit  kann aus der Liste der angelegten Texte der gewünschte Schlusstext ausgewählt werden. Der ausgewählte Text wird bei der Erstellung der nächsten Rechnung automatisch wieder vorgeschlagen. Über  kann die entsprechende Kombobox aufgerufen und dort der Auflistung neue Texte hinzugefügen oder vorhandene geändert werden.

KFA PKH Schlusstext

Über  kann ein weiterer Schlusstext eingefügt werden, der jeweils nur für die aktuelle Rechnung verwendet wird.

Grußformel

Mit  können aus einer Liste gespeicherte Grußformeln ausgewählt werden. Die ausgewählte Grußformel wird bei der Erstellung der nächsten Rechnung automatisch wieder vorgeschlagen. Über  kann die entsprechende Komfobox aufgerufen werden und dort der Auflistung neue Grußformeln hinzugefügt werden oder vorhandene geändert werden.

Entwurf

Bei Aktivierung dieser Einstellung wird die Rechnung als Entwurf gespeichert.

Wurde zu dieser Akte bereits eine Kostenrechnung als Entwurf gespeichert, wird durch folgende Frage darauf hingewiesen.

Eine Buchung der Rechnung entfällt in diesem Fall; Sie gelangen direkt zur Druckvorschau.

Ihre gespeicherten Entwürfe können Sie dann über [Rechnungsentwürfe](#) jederzeit weiterbearbeiten.

Rechnungsvorschau

In dieser Rechnungsvorschau wird ein Überblick über die bislang erfassten Rechnungspositionen gegeben.

Funktionen in der Abschlussleiste

Zurück



Öffnet das Fenster [Zusatzkosten](#).

Weiter



Öffnet das Fenster [Buchen](#).

Abbruch



Schließt das Fenster ohne zu Speichern