

Kalender 3

Hauptseite > Termine/Fristen > Kalender (Beta)

Kalender 3
[[Datei: link= rand center alternativtext= Kalender (Beta)]]
Video: [Kalender 3]
Kategorie:
Tastenkombination:
Support-Hotline: 030 43598 888
Support-Internetseite: https://www.ra-micro.de/support/

Inhaltsverzeichnis	
1 Allgemeines	2
2 Funktionen in der Toolbar	2
2.1 Schnellsuche	2
2.2 Neuer Termin	2
2.3 Stapel-Anlage	2
2.4 Suchen	3
2.5 Drucken	3
2.6 Übersichten	3
2.7 Fristen / Wiedervorlagen	3
2.8 Kalender-Einstellungen	3
2.9 Synchronisation	3
2.10 Tage-Rechner	3
3 Funktionen im Bearbeitungsbereich	3
3.1 Kalender-Auswahl	4
3.2 Monatsansichten	4
3.3 Heute	4
3.4 Tag / Woche / Monat	5
3.5 Gerichtstermine	5
3.6 Liste	5
3.7 Kalenderübersicht	5
3.7.1 Terminschnelleingabe	5
4 Weitere Funktionen und Erklärungen	5
4.1 Wie lege ich einen Allgemeinen Termin an?	5
4.2 Wie lege ich einen Gerichtstermin an?	5

Allgemeines

Allen RA-MICRO Benutzern steht automatisch ein Kalender zur Verfügung. Im Kalender können sämtliche Termine mit oder ohne Aktenbezug sowie aktenbezogene Gerichtstermine für alle Benutzer eingetragen und verwaltet werden.

The screenshot displays the RA-MICRO calendar application. The top toolbar contains icons for 'Terminseingang', 'Neuer Termin', 'Stapel-Anlage', 'Suchen', 'Drucken', 'Übersichten', 'Fristen / WV', 'Einstellungen', 'Synchronisation', and 'Tage-Rechner'. The main interface shows a weekly view for the period '6. – 10. Januar 2020'. The left sidebar includes a 'Schnellsuche' (Quick Search) field and a list of calendars: 'Stundenplan Luke + Lea', 'Privater Kalender', 'Dr. Jochen Recht', and 'Sven Falkenberg'. Below this is a monthly calendar for January 2020, with the 6th highlighted. The main calendar grid shows time slots from 7:30 to 15:00. A 'Ganztägig' (Full-day) event 'Heilige Drei Könige' is scheduled for Monday, January 6th. The grid also shows 'Fristen' (Deadlines) and 'WV' (Court sessions) for the week.

Funktionen in der Toolbar

Schnellsuche

Mit der Schnellsuche kann nach Terminen im Kalender gesucht werden. Bei der Suche werden alle Kalender berücksichtigt.

Neuer Termin

Hauptartikel → [Termin hinzufügen](#)

Stapel-Anlage

Hauptartikel → [Stapelanlage](#)

Suchen

Hauptartikel → [Suchen](#)

Drucken

Hauptartikel → [\[\[Drucken\]](#)

Übersichten

Hauptartikel → [Übersichten](#)

Fristen / Wiedervorlagen

Hauptartikel → [Fristen / Wiedervorlagen](#)

Kalender-Einstellungen

Hauptartikel → [Kalender-Einstellungen](#)


Synchronisation

Hauptartikel → [\[\[Synchronisation\]](#)

Tage-Rechner

Tage-Rechner

Zeitraum



01.11.2019

bis

31.12.2019

Tage

61

-

davon Feiertage:

3

Arbeitstage

43

-

davon Feiertage:

3


Wochenend-Tage

18

-

davon Feiertage:

0



Schließen

Durch Festlegen eines Zeitraums wird die Anzahl der Tage, Arbeitstage und Wochenend-Tage berechnet. Zusätzlich wird die Anzahl der Feiertage in dem jeweiligen Abschnitt berechnet.

Funktionen im Bearbeitungsbereich

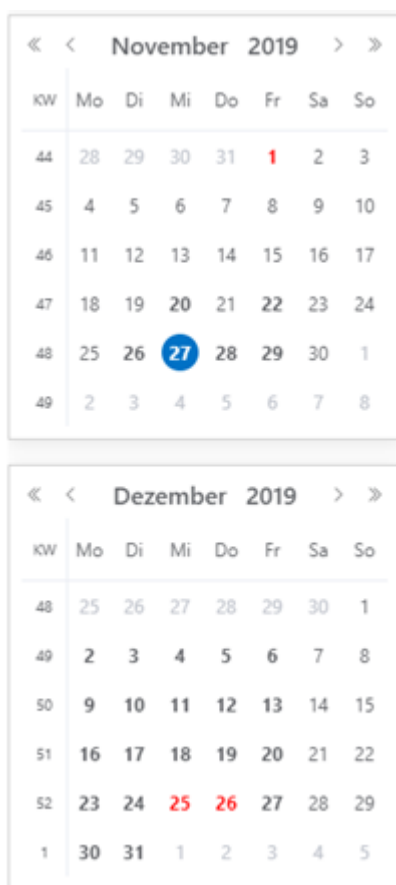
Kalender 3

Kalender-Auswahl



Die Kalender-Auswahl zeigt die zuvor in den Einstellungen ausgewählten Kalender an.

Monatsansichten



Die Monatsansicht zeigt den aktuellen und folgenden Monat an. Der aktuelle Tag ist blau und Feiertage rot markiert.

Heute

Durch Klick auf den Heute-Buttons gelangt man auf das jeweils aktuelle Tagesdatum zurück.

Tag / Woche / Monat

Wird Tag / Woche / Monat ausgewählt, werden die ausgewählten Kalender in der Tagesansicht / Wochenansicht / Monatsansicht angezeigt.

Gerichtstermine

Über diese Einstellung werden ausschließlich die im Kalender vorhandenen Gerichtstermine angezeigt. Ein erneutes Klicken auf "Gerichtstermine" setzt die Einstellung zurück.

Liste

Hier kann die Darstellung des Kalenders als Liste festgelegt werden. Ein erneutes Klicken auf "Liste" setzt die Einstellung zurück.

Kalenderübersicht

In der Übersicht werden alle eingetragenen Termine angezeigt.

Terminschnelleingabe

Im Kalenderblatt kann ein allgemeiner Termin durch Klick/Touch direkt eingetragen werden, ohne die Maske zur Eingabe des Termins aufzurufen. So können Termine schneller direkt in den Kalender eingetragen werden. Per Drag-and-Drop kann ein Termin auf einen anderen Tag/Uhrzeit oder in einen anderen Kalender kopiert werden.

Weitere Funktionen und Erklärungen

Wie lege ich einen Allgemeinen Termin an?

Hauptartikel → [Wie lege ich einen Allgemeinen Termin an?](#)

Wie lege ich einen Gerichtstermin an?

Hauptartikel → [Wie lege ich einen Gerichtstermin an?](#)