

Karteikarte Nachricht

Hauptseite > E-Workflow > E-Brief > Karteikarte Nachricht

Inhaltsverzeichnis

1 Funktionen 1

1.1 an E-Korb intern 1

1.2 an E-Korb extern 2

1.3 Deckungsanfrage 2

1.4 Rotzettel 3

1.5 Aktennummernfeld 3

1.6 Aktennotiz 3

1.7 Letzte Aktennummer 4

1.8 Signaturordner 4

1.9 Beteiligtenbaum 4

1.10 Briefkopf 4

1.11 Textbaustein 5

1.12 Grußformel 6

1.13 Datei 6

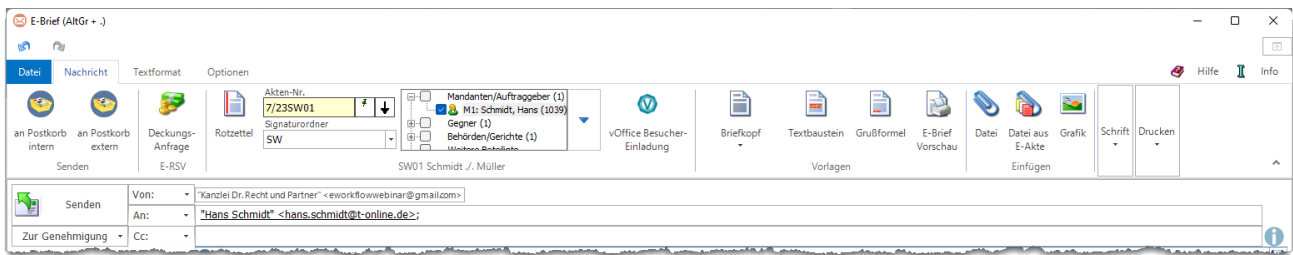
1.14 Datei aus E-Akte 7

1.15 Grafik 7


1.16 Schrift 8

1.17 Drucken 8

Funktionen



an E-Korb intern



Statt einen E-Brief gleich zu versenden, kann dieser vorerst zur [E-Akte](#) gespeichert und optional einem [E-Eingangskorb](#) übergeben werden. Der *E-Brief* kann zu einem späteren Zeitpunkt über das Kontextmenü in der *E-Akte* mit *Öffnen* über die *E-Brief Anzeige* versandt/bearbeitet werden. Er gelangt nicht in den Postausgang des [E-Ausgangsfaches](#).

Karteikarte Nachricht

An *E-Korb intern* dient der kanzleiinternen Nutzung des *E-Briefs*, z. B. für den Fall, dass ein Entwurf zunächst an einen Sachbearbeiter gesendet wird, der diesen dann nach einer weiteren Überarbeitung als *E-Brief* versendet.



Hierzu setzen wir voraus, dass in den [Einstellungen](#) der *E-Akte* das Originalformat als Speicherformat für E-Mails gewählt wurde.

an E-Korb extern



an Postkorb
extern

Sendet den *E-Brief* an einen externen [E-Eingangskorb](#).

Hierzu wird ein Menü zur erforderlichen Strukturierung des Betreffs aufgerufen:

Schmidt ./ Müller Grundstücksvertrag vom 01.0	
Ihre Aktennummer:	8/23
Ihr Sachbearbeiter:	AB
Unsere Aktennummer:	7/23
Unser Sachbearbeiter:	SW

Aktennummer und Sachbearbeiterkürzel der anzuschreibenden Kanzlei müssen eingegeben werden, während die eigenen Angaben zu Aktennummer und Sachbearbeiter automatisiert eingelesen werden. Bereits verwendete Angaben zum Betreff "merkt" sich der *E-Brief* und zeigt diese als Vorschlagswerte in der aufgerufenen Liste an.

RA-MICRO nutzende Anwaltskanzleien können so über einen Benutzer [E-Eingangskorb](#) oder eine [E-Akte](#) miteinander kommunizieren.

Deckungsanfrage



Deckungs-
Anfrage

E-RSV

Für eine teilstrukturierte *Deckungsanfrage* via *E-Brief* genügt im *E-Brief* die Eingabe der Aktennummer und die Auswahl der Rechtsschutzversicherung als Adressat. Vor Versand der ersten Anfrage aus dem *E-Ausgangsfach* ist einmalig das Einverständnis mit der Datenweitergabe der Kanzleistammdaten an die Beteiligten der Übermittlungsschnittstelle erforderlich.

Karteikarte Nachricht

Formelle Falldaten wie

- Informationen zur Aktennummer,
- Aktenkurzbezeichnung,
- Versicherung,
- Versicherungsscheinnummer,
- optional die Schadennummer,
- Mandantenstammdaten

werden an die zur Akte gespeicherte Versicherung übermittelt. Die Deckungsanfrage wird als Dateianlage Nachricht.PDF einem *E-Brief* an die Rechtsschutzversicherung beigefügt.



Das zulässige Datei-Format zusätzlicher Anlagen zur Deckungsanfrage kann von Versicherung zu Versicherung variieren. Im Zweifel sollte die Rechtsschutzversicherung vor dem Versand kontaktiert werden.

Welche Versicherungen über RMO VS im Bereich Rechtsschutz erreichbar sind, ist [hier](#) einsehbar. Vorschüsse können je nach RSV elektronisch angefordert werden. Hierzu besteht im Modul *Gebühren* die Möglichkeit, entsprechende Rechnungen als Anlage an den *E-Brief* zu übergeben. Für vollstrukturierte Deckungsanfragen kann der *E-Rechtsschutz* verwendet werden. Mit *Senden* wird der *E-Brief* mit beigefügter *Deckungsanfrage* automatisch im Postausgang des *E-Ausgangsfachs* gespeichert und dort ebenfalls mit *Senden* oder automatisiert an die Rechtsschutzversicherung übermittelt.



Vor Übergabe der Deckungsanfrage an das [E-Ausgangsfach](#) wird geprüft, ob die notwendigen Angaben - wie Risikoart, Versicherungs- und Schadennummer - vollständig und im erforderlichen Format vorhanden sind. Ist das nicht der Fall, werden in Form von Programmierungen Hinweise zur Vervollständigung der Angaben eingeblendet.

Rotzettel



Rotzettel

Hauptartikel → [Rotzettel](#)

Aktennummernfeld

Dient der Eingabe der Aktennummer.

Aktennotiz

Datei:ebrief.aktennotiz.ewf.png

Wird der Mauszeiger über dieses Feld geführt, wird die Aktennotiz als Tooltipp angezeigt. Klick/Touch auf dieses Feld ruft die Aktennotiz auf.

Letzte Aktennummer

Datei:ebrief.letzteaktennummer.ewf.png

Ruft eine Auswahl der zuletzt verwendeten Akten auf.

Signaturordner

Dient der Auswahl des Signaturordners, in den die Nachricht für die anstehende Signierung der Anlagen verschoben werden soll. Automatisch wird der Signaturordner des Aktensachbearbeiters vorgeschlagen.

Bei Bedarf kann auch zwischen den Signaturordnern der anderen zur Verfügung stehenden Aktensachbearbeiter gewählt werden.

Wenn eine Nachricht ohne Aktenbezug signiert werden soll, besteht hier auch die Möglichkeit, die Nachricht über die Auswahl eines Leereintrags in den übergeordneten Signaturordner zu speichern.

Damit die aktuelle Nachricht beim Senden an den festgelegten Signaturordner im [E-Ausgangsfach](#) übergeben wird, ist die Option *Nachricht an diesen Empfänger zum Signieren in den Signaturordner speichern* zu aktivieren.

Beteiligtenbaum

Zeigt die Aktenbeteiligten zur eingegebenen Aktennummer an. Zur Auswahl des Empfängers ist das entsprechende Symbol [Datei:ebrief.checkbox.ewf.png](#) zu markieren. Der Beteiligte wird automatisch als Empfänger des Anschreibens in das Feld *An:* übernommen.

Briefkopf




Briefkopf

Vor der ersten Nutzung des *E-Briefes* wird dazu aufgefordert, einen der mitgelieferten Briefkopf-Dateien als Vorschlag festzulegen.

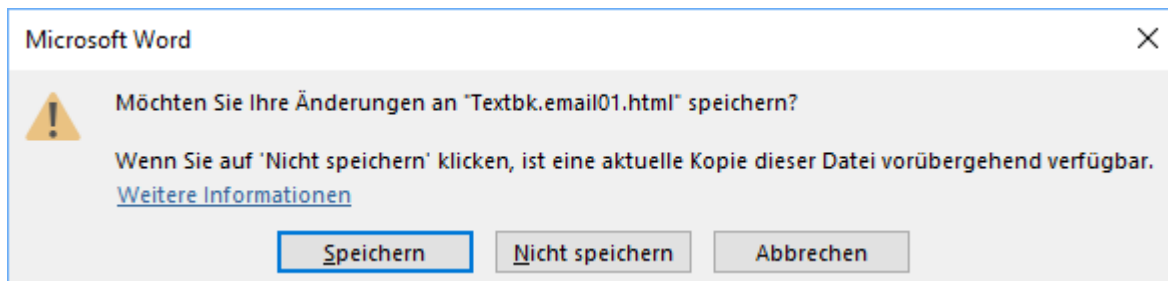
Briefkopfdateien sind im Ordner *ralstandard* mit der Dateinamenerweiterung *.html* gespeichert und können im Modul *Schriftverkehr* über den *Briefkopfdesigner*, Auswahl *Briefköpfe E-Brief*, bearbeitet werden. Zum Einfügen einer Grafik ist die Briefkopfdatei nach Anpassung im Briefkopfdesigner mit einem HTML-

Karteikarte Nachricht

fähigen Editor, z. B. Microsoft Word, zu öffnen und die Grafik über die Word-eigene Funktion einzufügen.

Nach Bearbeitung des Briefkopfs ist die Datei in Word zu schließen, und zwar über  oder über *Datei, Schließen*.

Der Word-Hinweis

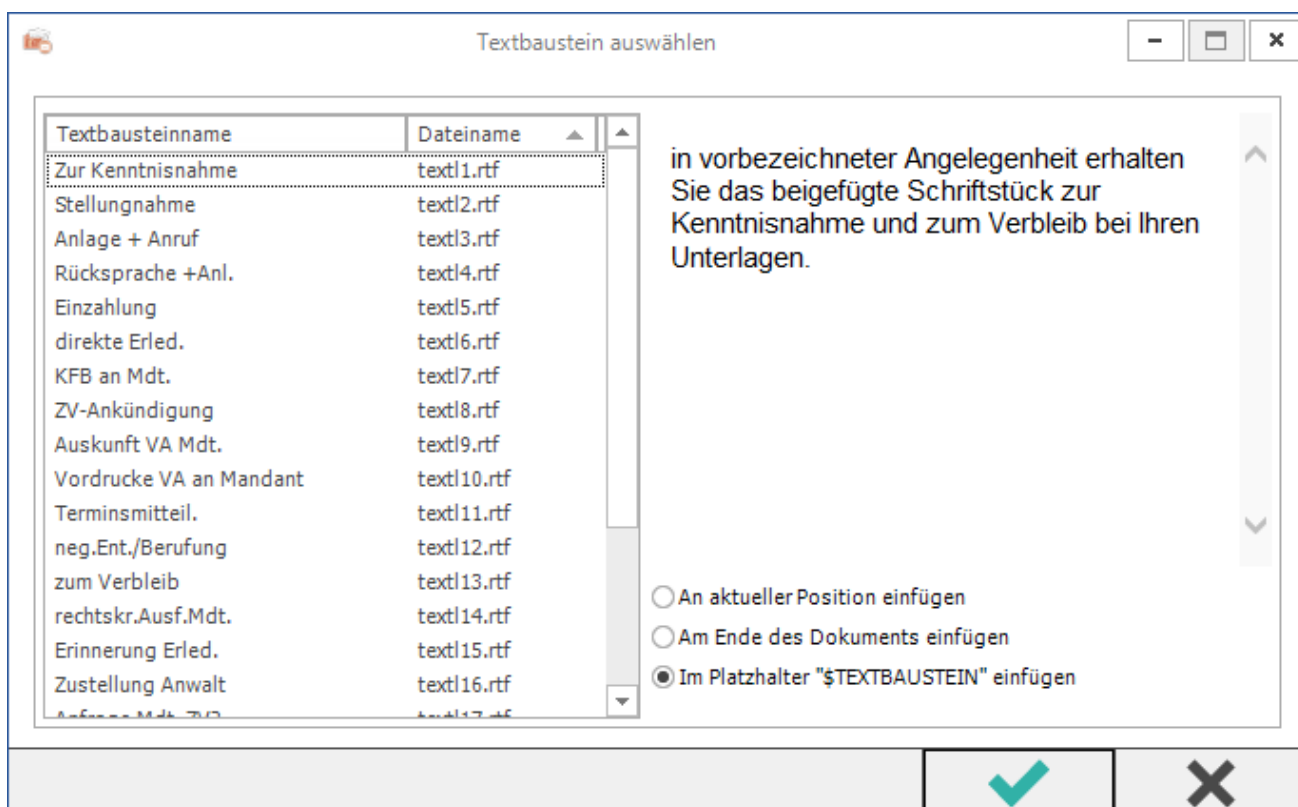


ist mit *Speichern* zu bestätigen.

Textbaustein



Textbaustein



Karteikarte Nachricht

Nach Klick/Touch auf *Textbaustein* wird eine neue Maske angezeigt. In dieser Maske können Textbausteine an gewünschter Position in den *E-Brief* oder die *Deckungsanfrage* eingefügt werden. Hierbei handelt es sich in der Regel um Kurzbriefftexte (*text1* bis *text12*). Die Anpassung von Kurzbriefftexten ist mit der Programmfunktion *Standardtexte* unter *Programmtexte*, *S Schriftverkehr*, *Kanzlei-Textverarbeitung* oder Microsoft Word unter *Kurzbriefprogramm*, *Auswahl Kurzbriege* möglich. Nach Auswahl des gewünschten Textbausteins kann dieser an aktueller Position oder am Ende des Dokuments eingefügt werden. Standardmäßig wird vorgeschlagen, den Textbaustein in den Platzhalter *\$TEXTBAUSTEIN* einzufügen, d. h. den Platzhalter durch den Textbaustein zu ersetzen.

Grußformel



Grußformel

Hauptartikel → [Grußformel einfügen](#)

Datei



Datei

Ermöglicht die Suche nach gespeicherten Dateien, um diese dem *E-Brief* beizufügen.



Alternativ können Dateien auch per Drag & Drop eingefügt werden.

Dies gilt insbesondere für Nachrichten, Anlagen, Kalendereinträge, Aufgaben, Adressen und Notizen aus Microsoft Outlook. Aber auch jeder andere Dateityp ist zulässig.

Das gleichzeitige Einfügen mehrerer Dateien wird unterstützt.

Karteikarte Nachricht

Datei aus E-Akte



Datei aus
E-Akte

Anlage aus E-Akte wählen

Vorschau ein-/ ausblenden Sortierung ▾

Akte: 7/23SW01 SW01 Schmidt, J., Müller

Aktenbemerkung:

Daten zur Akte:

Akte 7/23 - Grundstücksvertrag vom 01.01.2023

Icon	Original	140000200007-00-23--SW-01.pdf	14.03.2023 15:04:27	DispoDatei.pdf	
Original	130003800007-00-23--SW-01.pdf <td>13.03.2023 17:43:48</td> <td>Schmidt, J., Müller Grundstücksvertr...</td> <td>E-B</td> <td></td>	13.03.2023 17:43:48	Schmidt, J., Müller Grundstücksvertr...	E-B	
Original	130003900007-00-23--SW-01.pdf <td>13.03.2023 17:43:48</td> <td>Schriftsatz.pdf</td> <td>E-B</td> <td></td>	13.03.2023 17:43:48	Schriftsatz.pdf	E-B	
Original	130004000007-00-23--SW-01.pdf <td>13.03.2023 17:43:48</td> <td>AnlageK1.pdf</td> <td>E-B</td> <td></td>	13.03.2023 17:43:48	AnlageK1.pdf	E-B	
Original	130004100007-00-23--SW-01.pdf <td>13.03.2023 17:43:48</td> <td>Anlage K2.pdf</td> <td>E-B</td> <td></td>	13.03.2023 17:43:48	Anlage K2.pdf	E-B	
Original	130004200007-00-23--SW-01.pdf <td>13.03.2023 17:43:48</td> <td>Nachrichtentext.pdf</td> <td>E-B</td> <td></td>	13.03.2023 17:43:48	Nachrichtentext.pdf	E-B	
Kopie (.PDF)	130003700007-00-23--SW-01.emessa...	13.03.2023 16:06:20	Schmidt, J., Müller Grundstücksvertr...	E-B	
Original	130003600007-00-23--SW-01.pdf <td>13.03.2023 15:20:32</td> <td>1 C 1/23</td> <td></td> <td></td>	13.03.2023 15:20:32	1 C 1/23		
Kopie (.PDF)	140000100007-00-23--SW-01.docx <td>13.03.2023 15:19:54</td> <td>Schreiben an Mdt.</td> <td></td> <td></td>	13.03.2023 15:19:54	Schreiben an Mdt.		
Kopie (.PDF)	D8-23.DOCX <td>13.03.2023 15:19:54</td> <td>Schreiben an Mdt.</td> <td></td> <td></td>	13.03.2023 15:19:54	Schreiben an Mdt.		
Kopie (.PDF)	130002900007-00-23--SW-01.emessa...	13.03.2023 14:54:27	Schmidt, J., Müller Übersendung. Kla...	E-B	
Original	130003000007-00-23--SW-01.pdf <td>13.03.2023 14:54:27</td> <td>Schriftsatz.pdf</td> <td>E-B</td> <td></td>	13.03.2023 14:54:27	Schriftsatz.pdf	E-B	
Original	130003100007-00-23--SW-01.pdf <td>13.03.2023 14:54:27</td> <td>Nachrichtentext.pdf</td> <td>E-B</td> <td></td>	13.03.2023 14:54:27	Nachrichtentext.pdf	E-B	
Original	130002600007-00-23--SW-01.pdf <td>13.03.2023 14:51:28</td> <td>Übersendung Klageschrift</td> <td>E-B</td> <td></td>	13.03.2023 14:51:28	Übersendung Klageschrift	E-B	
Original	130002700007-00-23--SW-01.pdf <td>13.03.2023 14:51:28</td> <td>Schriftsatz.pdf</td> <td>E-B</td> <td></td>	13.03.2023 14:51:28	Schriftsatz.pdf	E-B	
Original	130002800007-00-23--SW-01.pdf <td>13.03.2023 14:51:28</td> <td>Nachrichtentext.pdf</td> <td>E-B</td> <td></td>	13.03.2023 14:51:28	Nachrichtentext.pdf	E-B	
Original	090001500007-00-23--SW-01.pdf <td>09.03.2023 10:30:55</td> <td>Schmidt, J., Müller Nachricht gg. eEB</td> <td>E-B</td> <td></td>	09.03.2023 10:30:55	Schmidt, J., Müller Nachricht gg. eEB	E-B	
Original	090001600007-00-23--SW-01.pdf <td>09.03.2023 10:30:55</td> <td>Schriftsatz.pdf</td> <td>E-B</td> <td></td>	09.03.2023 10:30:55	Schriftsatz.pdf	E-B	
Original	090001700007-00-23--SW-01.pdf <td>09.03.2023 10:30:55</td> <td>Nachrichtentext.pdf</td> <td>E-B</td> <td></td>	09.03.2023 10:30:55	Nachrichtentext.pdf	E-B	
Original	090001200007-00-23--SW-01.pdf <td>09.03.2023 10:20:08</td> <td>Schmidt, J., Müller</td> <td>E-B</td> <td></td>	09.03.2023 10:20:08	Schmidt, J., Müller	E-B	
Original	090001300007-00-23--SW-01.pdf <td>09.03.2023 10:20:08</td> <td>Schriftsatz.pdf</td> <td>E-B</td> <td></td>	09.03.2023 10:20:08	Schriftsatz.pdf	E-B	
Original	090001400007-00-23--SW-01.pdf <td>09.03.2023 10:20:08</td> <td>Nachrichtentext.pdf</td> <td>E-B</td> <td></td>	09.03.2023 10:20:08	Nachrichtentext.pdf	E-B	
Original	090000900007-00-23--SW-01.pdf <td>09.03.2023 09:48:36</td> <td>Schmidt, J., Müller</td> <td>E-B</td> <td></td>	09.03.2023 09:48:36	Schmidt, J., Müller	E-B	
Original	090001000007-00-23--SW-01.pdf <td>09.03.2023 09:48:36</td> <td>Schriftsatz.pdf</td> <td>E-B</td> <td></td>	09.03.2023 09:48:36	Schriftsatz.pdf	E-B	

Kompatibel zum PDF/A-Standard

"Amtsgericht Berlin (beA) via beA" <DE.Justiztest.cc945fda-b195-4734-ab33-2ec1adfac6ec.2706>

Von: "T. Wimmer" <DE.BRAK_SPT.63c589a1b71-4ee5-8b6-08672b6669.5405>

Datum: 13.03.2023, 17:43 Uhr

Akte: 7/23

Ans: "Amtsgericht Berlin (beA) via beA" <DE.Justiztest.cc945fda-b195-4734-ab33-2ec1adfac6ec.2706>

Betreff: Schmidt, J. Müller Grundstücksvertrag vom 01.01.2023 7/23 1 C 1/23

Anlage: Schriftsatz.pdf, AnlageK1.pdf, Anlage K2.pdf, Nachrichtentext.pdf

Vergrößern +
Verkleinern -
Ganze Seite Strg + 0
Fensterbreite Strg + 2
Fensterhöhe Strg + 3

Ermöglicht die Auswahl des gewünschten Dokuments aus der E-Akte.

Die gewählte E-Akten-Anlage kann als Original, z. B. im Word- oder RTF-Format, oder bei Dokumenten, bei denen eine PDF-Vorschau in der E-Akte existiert, als größenreduzierte Kopie im PDF-Format oder als Original gewählt werden.

Grafik



Grafik

Dient dem Einfügen von Grafiken in den E-Brief.



Alternativ können Grafiken auch per Drag & Drop eingefügt werden. Das gleichzeitige Einfügen mehrerer Grafiken wird unterstützt.

Schrift



Hier können Teile des E-Briefs nach Markieren angepasst werden.

Drucken



Druckt den *E-Brief*z. B. für einen vorgesehenen Postversand. Zur Kontrolle vor dem Druck steht die Druckvorschau zur Verfügung.