

# Kontenplan: Unterschied zwischen den Versionen

Version vom 12. Juni 2017, 12:55 Uhr (Quelltext anzeigen)

PSeidler (Diskussion | Beiträge)  
← Zum vorherigen Versionsunterschied

Version vom 19. November 2020, 21:17 Uhr (Quelltext anzeigen)

ELummert (Diskussion | Beiträge)  
Zum nächsten Versionsunterschied →

(59 dazwischenliegende Versionen von 7 Benutzern werden nicht angezeigt)

Zeile 1:

–

[[Hauptseite]] > [[:Category:**FiBu**|**FiBu**]] > [[Kontenplan]]

{ {Infobox\_4

| Bild =

–

| Icon = Menüicon\_Kontenplan.png

| Bildunterschrift = Kontenplan

| Kategorie = FIBU

Zeile 1:

+

[[Hauptseite]] > [[:Category:**FIBU**|**FIBU**]] > [[Kontenplan]]

{ {Infobox\_4

| Bild =

+

| Icon = Menüicon\_Kontenplan.png|link=

| Bildunterschrift = Kontenplan

| Kategorie = FIBU

Zeile 10:

==Allgemeines==

–

[[Datei:**Finanzbuchhaltung\_Kontenplan**.png]]

Zeile 10:

==Allgemeines==

+

+

<imagemap>

+

Datei:**Finanzbuchhaltung\_Kontenplan\_1**.png|

+

+

rect 6 25 35 53 [[Kontenplan#Ausblenden|Blendet die Auswahl der Kontenbereiche zugunsten einer umfangreicheren Kontenanzeige aus und bei Bedarf wieder ein.]]

+

rect 41 23 145 53 [[Kontenplan#Jahrgang|Der Jahrgang wird gewählt, für den der Kontenplan angezeigt werden soll.]]

+

rect 146 23 166 45 [[Kontenplan#Neu|Eine leere Zeile wird an die Auswertung angehängt, in der ein neues Konto erfassbar ist. Diese Funktion ist nur aktiv, wenn über das Einzelrecht Kontenplan bearbeiten der Finanzbuchhaltung verfügt wird. Bei Neueingabe von vier Ziffern wechselt RA-MICRO automatisch in die Spalte zur Eingabe der Kontobezeichnung. Bei Erfassung von Erlöskonten im Bereich 8001 bis 8099 wird von RA-MICRO automatisch ein Mehrwertsteuersatz von 19 % vorgeschlagen.]]

## Kontenplan: Unterschied zwischen den Versionen

+	rect 166 25 198 50 [[Kontenplan#Löschen Ein markiertes Konto lässt sich löschen, wenn für das Konto noch keine Buchungen erfasst sind. Diese Funktion ist nur aktiv, wenn über das Einzelrecht Kontenplan bearbeiten der Finanzbuchhaltung verfügt wird.]]
+	rect 204 26 289 49 [[Kontenplan#Konten zuordnen Ermöglicht die Zuordnung der Konten.]]
+	rect 17 63 214 465 [[Kontenplan#Kontenbereich Durch Markierung eines Kontenbereiches wird dieser sofort in der Übersicht angezeigt.]]
+	rect 273 69 453 541 [[Kontenplan#Konten Zeigt die Konten (alle angelegten Konten unabhängig von ihren Beständen) zum links gewählten Kontenbereich an. Per Mausklick auf die entsprechende Zeile lassen sich die Kontoeinträge, z. B. die Kontenbezeichnung, ändern. Das Einzelrecht Kontenplan bearbeiten der Finanzbuchhaltung muss dafür gesetzt sein.]]
+	rect 452 54 520 536 [[Kontenplan#Mehrwertsteuer Zeigt den zum Konto erfassten Mehrwertsteuervorschlag in der Spalte MwSt% an. Dieser ist bei Bedarf änderbar. Ein Mehrwertsteuervorschlag wird immer erfasst, wenn zu einem Ausgabekonto (Kontenklasse 4) stets derselbe Steuersatz vorgeschlagen werden soll, was die Arbeit dann wesentlich erleichtert. Bei Einnahmekonten wird von RA-MICRO, wenn zum Konto kein Mehrwertsteuervorschlag erfasst ist, bei der Buchung der allgemeine Steuersatz entsprechend Einstellungen, Finanzbuchhaltung I, vorgeschlagen. Bei Einnahmekonten brauchen nur ggf. abweichende Steuersätze geschlüsselt zu werden.]]
+	rect 524 59 677 543 [[Kontenplan#Jahresanfangsbestand Mit der Programmfunktion Jahresabschluss lässt sich der Wert in der Spalte Jahresanfangsbestand (€) bei den Bestandskonten übernehmen. Hierfür ist ein Durchlauf von Jahresabschluss nötig oder die Funktion Salden Vorjahr vortragen zu nutzen. Wenn ein Anfangsbestand benötigt wird, der vom Endbestand abweicht, wie er in der Finanzbuchhaltung für das Vorjahr erfasst ist, wird er hier eingegeben, beispielsweise, wenn die Finanzbuchhaltung erstmalig genutzt wird. Anlagegüter sind aktivierte Ausgaben, Anfangsbestände deshalb als negative Beträge zu erfassen.]]
+	rect 762 58 828 541 [[Kontenplan#Kontenzuordnung Zeigt die Kontenzuordnung zur BWA oder dem E / Ü-Formular an. Nach Markierung der Zeile kann in die entsprechende Programmfunktion gewechselt und dort ggf. eine Zuordnung geändert werden.]]
+	rect 451 547 530 584 [[Kontenplan#Clipboard Speichert den Kontenplan in die Zwischenablage.]]
+	rect 534 544 607 584 [[Kontenplan#Drucken Druckt die ausgegebenen Daten.]]
+	rect 696 548 769 580 [[Kontenplan#OK Speichert die eingegebenen Daten und beendet die Programmfunktion.]]
+	rect 774 547 849 581 [[Kontenplan#Abbruch Beendet die Programmfunktion. Eine Speicherung erfolgt nicht.]]



## Kontenplan: Unterschied zwischen den Versionen

	+	
	+	Blendet die Auswahl der Kontenbereiche zugunsten einer umfangreicheren Kontenanzeige aus und bei Bedarf wieder ein.
===Jahrgang===		===Jahrgang===
- [[Datei:Jahrgang 1.png]]	+	[[Datei:Gebühren Rechnungsordner Jahrgang.png link=]]
-		
Der Jahrgang wird gewählt, für den der Kontenplan angezeigt werden soll.		Der Jahrgang wird gewählt, für den der Kontenplan angezeigt werden soll.
<b>Zeile 32:</b>		<b>Zeile 55:</b>
===Neu===		===Neu===
- [[Datei:Z_Neu.png]]	+	[[Datei:Z_Neu.png link=]]
- <b>Eine leere Zeile wird an die Auswertung angehängt, in der ein neues Konto erfasst werden kann. Diese Funktion ist nur aktiv, wenn über das Einzelrecht Kontenplan bearbeiten der Finanzbuchhaltung verfügt wird.</b>	+	<b>Eine leere Zeile wird an die Auswertung angehängt, in der ein neues Konto erfassbar ist. Diese Funktion ist nur aktiv, wenn über das Einzelrecht "Kontenplan&amp;nbsp;bearbeiten"&amp;#160;&amp;#160;der Finanzbuchhaltung verfügt wird.</b>
- Bei Neueingabe von vier Ziffern wechselt RA-MICRO automatisch in die Spalte zur Eingabe der Kontobezeichnung. Bei Erfassung von Erlöskonten im Bereich 8001 bis 8099 wird von RA-MICRO automatisch ein Mehrwertsteuersatz von 19 % vorgeschlagen.	+	Bei Neueingabe von vier Ziffern wechselt RA-MICRO automatisch in die Spalte zur Eingabe der Kontobezeichnung. Bei Erfassung von Erlöskonten im Bereich&nbsp;8001 bis&nbsp;8099 wird von RA-MICRO automatisch ein Mehrwertsteuersatz&nbsp;von&nbsp;19&nbsp;% vorgeschlagen.
===Löschen===		===Löschen===
- [[Datei:Z_Löschen.png]]	+	[[Datei:Z_Löschen.png link=]]
	+	<b>Ein markiertes Konto lässt sich löschen, wenn für das Konto noch keine Buchungen erfasst sind.</b>

## Kontenplan: Unterschied zwischen den Versionen

<div></div> <div>– Wenn für das markierte Konto im Buchungsjahr noch keine Buchungen erfasst sind, kann es gelöscht werden.&lt;br /&gt;</div>	<div></div> <div>+ Diese Funktion ist nur aktiv, wenn über das Einzelrecht "Kontenplan bearbeiten" der Finanzbuchhaltung verfügt wird.</div>
<div>– Diese Funktion ist nur aktiv, wenn über das Einzelrecht Kontenplan bearbeiten der Finanzbuchhaltung verfügt wird.</div>	
<div></div> <div>===Konten zuordnen===</div>	<div></div> <div>===Konten zuordnen===</div>
<div>– [[Datei:Finanzbuchhaltung_Kontenplan_Konten_zuordnen.png]]</div>	<div>+ &lt;imagemap&gt;</div> <div>+ Datei:Finanzbuchhaltung_Kontenplan_Konten_zuordnen.png]</div>
<div>– Konten können zugeordnet werden.</div>	<div>+ rect 1 24 200 49 [[Kontenplan#Konten zuordnen UStVA-Formular]]</div> <div>+ rect 2 50 200 73 [[Kontenplan#Konten zuordnen Auslagen / Fremdgeld]]</div> <div>+ </div> <div>+ desc none</div> <div>+ &lt;/imagemap&gt;</div> <div>+ </div> <div>+ Ermöglicht die Zuordnung der Konten.</div>
<div></div> <div>Hauptartikel &amp;rarr; [https://onlinehilfen.ra-micro.de/index.php /Konten_f%C3%BCr_UStVA-Formular_zuordnen UStVA-Formular] &lt;br /&gt;</div>	<div></div> <div>Hauptartikel &amp;rarr; [https://onlinehilfen.ra-micro.de/index.php /Konten_f%C3%BCr_UStVA-Formular_zuordnen UStVA-Formular] &lt;br /&gt;</div>
<b>Zeile 56:</b>	<b>Zeile 85:</b>
<div></div> <div>==Funktionen im Bearbeitungsbereich==</div>	<div></div> <div>==Funktionen im Bearbeitungsbereich==</div>
<div></div> <div>===Kontenbereich===</div>	<div>+ </div> <div>===Kontenbereich===</div>
<div></div> <div>Durch Markierung eines Kontenbereiches wird dieser sofort in der Übersicht angezeigt.</div>	<div>+ </div> <div>Durch Markierung eines Kontenbereiches wird dieser sofort in der Übersicht angezeigt.</div>
<div></div> <div>===Konten===</div>	<div></div> <div>===Konten===</div>
	<div>+ </div>

## Kontenplan: Unterschied zwischen den Versionen

	Zeigt die Konten (alle angelegten Konten unabhängig von ihren Beständen) zum links gewählten Kontenbereich an.		Zeigt die Konten (alle angelegten Konten unabhängig von ihren Beständen) zum links gewählten Kontenbereich an.
-	Per Mausklick auf die entsprechende Zeile <b>können</b> die Kontoeinträge, z. B. die Kontenbezeichnung, <b>geändert werden</b> . Das Einzelrecht Kontenplan bearbeiten der Finanzbuchhaltung muss dafür gesetzt sein.	+	Per Mausklick auf die entsprechende Zeile <b>lassen sich</b> die Kontoeinträge, z. B. die Kontenbezeichnung, <b>ändern</b> . Das Einzelrecht "Kontenplan bearbeiten" der Finanzbuchhaltung muss dafür gesetzt sein.
-	====Mehrwertsteuer====	+	====<u>Mehrwertsteuer</u>====
			Zeigt den zum Konto erfassten Mehrwertsteuervorschlag in der Spalte "MwSt"; an. Dieser ist bei Bedarf änderbar. Ein Mehrwertsteuervorschlag wird immer erfasst, wenn zu einem Ausgabekonto (Kontenklasse 4) stets derselbe Steuersatz vorgeschlagen werden soll, was die Arbeit dann wesentlich erleichtert. Bei Einnahmekonten wird von RA-MICRO, wenn zum Konto kein Mehrwertsteuervorschlag erfasst ist, bei der Buchung der allgemeine Steuersatz entsprechend Einstellungen, Finanzbuchhaltung I, vorgeschlagen. Bei Einnahmekonten brauchen nur ggf. abweichende Steuersätze geschlüsselt zu werden.
-	In der Spalte MwSt% wird der zum Konto erfasste Mehrwertsteuervorschlag angezeigt und kann bei Bedarf geändert werden. Ein Mehrwertsteuervorschlag wird immer erfasst, wenn zu einem Ausgabekonto (Kontenklasse 4) stets derselbe Steuersatz vorgeschlagen werden soll, was die Arbeit dann wesentlich erleichtert. Bei Einnahmekonten wird von RA-MICRO, wenn zum Konto kein Mehrwertsteuervorschlag erfasst ist, bei der Buchung der allgemeine Steuersatz entsprechend Einstellungen, Finanzbuchhaltung I, vorgeschlagen. Bei Einnahmekonten brauchen nur ggf. abweichende Steuersätze geschlüsselt zu werden.	+	====<u>Jahresanfangsbestand</u>====
			Mit der Programmfunktion <a href="https://onlinehilfen.ra-micro.de/index.php/Jahresabschluss%20Jahresabschluss">[https://onlinehilfen.ra-micro.de/index.php/Jahresabschluss Jahresabschluss]</a> lässt sich der Wert in der Spalte "Jahresanfangsbestand(€)" bei den Bestandskonten übernehmen. Hierfür ist ein Durchlauf von Jahresabschluss nötig oder die Funktion "Salden Vorjahr vortragen" zu nutzen. Wenn ein Anfangsbestand benötigt wird, der vom Endbestand abweicht, wie er in der Finanzbuchhaltung für das Vorjahr erfasst ist, wird er hier eingegeben, beispielsweise, wenn die Finanzbuchhaltung erstmalig genutzt wird. Anlagegüter sind aktivierte Ausgaben, Anfangsbestände deshalb als negative Beträge zu erfassen.
		+	===Kontenzuordnung===

## Kontenplan: Unterschied zwischen den Versionen

-	====Jahresanfangsbestand====	+	Zeigt die Kontenzuordnung zur BWA oder dem E&Ü-Formular an. Nach Markierung der Zeile kann in die entsprechende Programmfunktion gewechselt und dort ggf. eine Zuordnung geändert werden.
-	Der Wert in der Spalte Jahresanfangsbestand (€) wird normalerweise bei den Bestandskonten von der Programmfunktion &arr;[https://onlinehilfen.ra-micro.de/index.php/Jahresabschluss] Jahresabschluss übernommen. Es muss ein Durchlauf von Jahresabschluss vorgenommen werden oder Salden Vorjahr vortragen gewählt werden. Wenn ein Anfangsbestand benötigt wird, der vom Endbestand abweicht, wie er in der Finanzbuchhaltung für das Vorjahr erfasst ist, wird er hier eingegeben, beispielsweise, wenn die Finanzbuchhaltung erstmalig genutzt wird. Anlagegüter sind aktivierte Ausgaben, Anfangsbestände deshalb als negative Beträge zu erfassen.	+	==Funktionen in der Abschlussleiste==
		+	===Clipboard===
		+	[[Datei:Z_Clipboard.png link=]]
		+	Speichert den Kontenplan in die Zwischenablage.
		+	===Drucken===
-	====Kontenzuordnung====	+	[[Datei:Z_Drucken.png link=]]
-	Zeigt die Kontenzuordnung zur BWA oder dem E/Ü-Formular an. Nach Markierung der Zeile kann in die entsprechende Programmfunktion gewechselt werden und dort ggf. eine Zuordnung geändert werden.		
-	==Funktionen in der Abschlussleiste==	+	Druckt die ausgegebenen Daten.
-	===Clipboard===		
-	[[Datei:Z_Clipboard.png]]		
-	Der Kontenplan wird in die Zwischenanlage gespeichert.	+	===Speichern===

## Kontenplan: Unterschied zwischen den Versionen

-	===Drucken===	+	[[Datei:Z_Speichern.png link=]]
-	[[Datei:Z_Drucken.png]]		
-	Druckt die ausgegebenen Daten.	+	Speichert neue oder geänderte Konten, die Maske wird nicht geschlossen und steht für weitere Neuerfassungen oder Änderungen zur Verfügung. Speichern ist erst möglich, wenn noch nicht gespeicherte Änderungen vorliegen.
-	===Speichern===	+	===OK und Schließen===
-	[[Datei:Z_Speichern.png]]		
-	Speichert neue oder geänderte Konten, die Maske wird nicht geschlossen und steht für weitere Neuerfassungen oder Änderungen zur Verfügung. Speichern wird erst verfügbar, wenn noch nicht gespeicherte Änderungen vorliegen.	+	[[Datei:Z_Ok.png link=]]
-	===OK===	+	Speichert die eingegebenen Daten und beendet die Programmfunktion.
-	[[Datei:Z_Ok.png]]		
-	Speichert die eingegebenen Daten und beendet die Programmfunktion.	+	===Abbruch und Schließen===
-	===Abbruch===	+	[[Datei:Z_Schließen.png link=]]
-	[[Datei:Z_Schließen.png]]		
	Beendet die Programmfunktion. Eine Speicherung erfolgt nicht.		Beendet die Programmfunktion. Eine Speicherung erfolgt nicht.
	==Weitere Funktionen und Erklärungen==		==Weitere Funktionen und Erklärungen==
-			
	===RA-MICRO - Kontenrahmen===		===RA-MICRO - Kontenrahmen===



Kontenplan: Unterschied zwischen den Versionen

<div><div><div>Im RA-MICRO - Kontenrahmen der Finanzbuchhaltung sind unter den im <b>folgenden</b> aufgeführten Kontenklassen die derzeit vorgegebenen Sachkonten zu finden (Erweiterungen behalten wir uns vor).</div><div></div></div><div><div><div>*Kontenklasse 0 (Anlagevermögen, Eigenkapital, Langfristige Verbindlichkeiten)</div><div>*Kontenklasse 1 (Umlaufvermögen, Kurzfristige Verbindlichkeiten, Privatkonten)</div><div>*Kontenklasse 4 (Ausgaben)</div><div>*Kontenklasse 8 (Einnahmen)</div><div>*Kontenklasse 9 (Vortragskonten)</div><div></div><div>In der Programmfunktion Konten einrichten wird die wesentliche Gliederung des Kontenrahmens wie folgt angezeigt:</div></div></div></div>	+	<div><div><div>Im RA-MICRO - Kontenrahmen der Finanzbuchhaltung sind unter den im <b>Folgenden</b> aufgeführten Kontenklassen die derzeit vorgegebenen Sachkonten zu finden (Erweiterungen behalten wir uns vor).</div><div></div></div><div><div><div>*Kontenklasse&amp;nbsp;0 (Anlagevermögen, Eigenkapital, Langfristige Verbindlichkeiten)</div><div>*Kontenklasse&amp;nbsp;1 (Umlaufvermögen, Kurzfristige Verbindlichkeiten, Privatkonten)</div><div>*Kontenklasse&amp;nbsp;4 (Ausgaben)</div><div>*Kontenklasse&amp;nbsp;8 (Einnahmen)</div><div>*Kontenklasse&amp;nbsp;9 (Vortragskonten)</div><div></div><div>In der Programmfunktion Konten einrichten wird die wesentliche Gliederung des Kontenrahmens wie folgt angezeigt:</div></div></div></div>
<div><div><div><b>Zeile 125:</b></div><div><div>*0001-0999 Bestandskonten</div><div>*1000-1099 Finanzkonten</div><div>*1300-1399 Umbuchungs- und Transitkonten</div><div>*1600-1699 Auslagen</div><div>*1700-1799 Fremdgeld</div></div></div></div>	+	<div><div><div><b>Zeile 156:</b></div><div><div>*0001-0999 Bestandskonten</div><div>*1000-1099 Finanzkonten</div><div>*1300-1399 Umbuchungs-&amp;nbsp;und Transitkonten</div><div>*1600-1699 Auslagen</div><div>*1700-1799 Fremdgeld</div></div></div></div>
<div><div><div><b>Zeile 134:</b></div><div><div>Konten außerhalb der genannten Kontenbereiche sind in der Finanzbuchhaltung nicht vorgesehen und führen zu fehlerhaften Auswertungen.</div><div></div><div></div><div>====Kontenklasse 0====</div></div></div></div>	+	<div><div><div><b>Zeile 165:</b></div><div><div>Konten außerhalb der genannten Kontenbereiche sind in der Finanzbuchhaltung nicht vorgesehen und führen zu fehlerhaften Auswertungen.</div><div></div><div><div>====&lt;u&gt;Kontenklasse&amp;nbsp;0 (Anlagevermögen, Eigenkapital, Langfristige Verbindlichkeiten)&lt;/u&gt;====</div><div>*0011 Immat. Vermögensgeg.</div><div>*0027 Software</div><div>*0050 Grundstücke</div><div>*0200 Techn. Anl. und Masch.</div><div>*0320 Pkw-Anschaffung RA A</div><div>*0321 Pkw-Anschaffung RA B</div><div>*0330 Pkw hälftig RA A 16H</div><div>*0331 Pkw hälftig RA B 16H</div></div></div></div></div>

# Kontenplan: Unterschied zwischen den Versionen

		+	
		+	*0400 Geschäftsausstattung
		+	*0420 Büroeinrichtung Möbel
		+	*0425 Büroeinrichtung Masch.
		+	*0450 Einbauten
		+	*0480 Geringw. Wirtschaftsg.
		+	*0550 Darl. an Arbeitnehmer
		+	*0630 Darlehen von Kreditinst.
		+	*0980 Aktive Rechnungsabgr.
		+	*0990 Passive Rechnungsabgr.
-	*Kontenklasse 0 (Anlagevermögen, Eigenkapital, Langfristige Verbindlichkeiten)	+	Die Kontenklasse&nbsp;0 fließt nicht in die Einnahmen-Überschuss-Rechnung ein. Für die Buchungsjahre ab 2004 dürfen die Konten mit hälftiger Vorsteuer nicht mehr gebucht werden, da die Vorsteuerabzugsbeschränkung zum 01.01.2004 entfallen ist.
		+	*Konten&nbsp;0001 bis&nbsp;0499 Vermögensgegenstände und Sachanlagen 
		+	Hierhin gehören Buchungen, die Anlagegüter bzw. GWG's betreffen. Zu den abschreibungspflichtigen Anschaffungen gehören auch z.&nbsp;B. Installationskosten. Entscheidend für den Beginn der Abschreibungen ist die Anschaffung, unabhängig von der Bezahlung.
-	RA-MICRO - Kontenrahmen: Kontenklasse 0	+	*Konten&nbsp;0500 bis&nbsp;0699&nbsp;Finanzanlagen&nbsp;/&nbsp;Verbindlichkeiten 
-		+	Die Auszahlung eines Darlehens an den Arbeitnehmer wird auf dem Bankkonto und dem "Sachkonto 0550"&nbsp;#160;&nbsp;#160;als Ausgang gebucht. Der Eingang als Einnahme. Die Auszahlung des Darlehens vom Kreditinstitut an die Kanzlei wird auf dem Bankkonto und dem "Sachkonto&nbsp;0630"&nbsp;#160;&nbsp;#160;als Einnahme gebucht. Die Abzahlung als Ausgabe.
-	0011 Immat. Vermögensgeg.		
-	0027 Software		
-	0050 Grundstücke		
-	0200 Techn. Anl. und Masch.		
-	0320 Pkw-Anschaffung RA A		
	0321 Pkw-Anschaffung RA B		

## Kontenplan: Unterschied zwischen den Versionen

–		
–	0330 Pkw hälftig RA A 16H	
–	0331 Pkw hälftig RA B 16H	
–	0400 Geschäftsausstattung	
–	0420 Büroeinrichtung Möbel	
–	0425 Büroeinrichtung Masch.	
–	0450 Einbauten	
–	0480 Geringw. Wirtschaftsg.	
–	0550 Darl. an Arbeitnehmer	
–	0630 Darlehen von Kreditinstitut	
–	0980 Aktive Rechnungsabgr.	
–	0990 Passive Rechnungsabgr.	
–		+ *Konten 0980 und 0990 Rechnungsabgrenzung
–	Die Kontenklasse 0 fließt nicht in die Einnahmen-Überschuss-Rechnung ein.	+ />
–		Erfolgt der Zahlungsausgang der Büromiete bereits im Dezember des alten Jahres so gehört die Buchung nicht auf Konto "4210 Büromiete", sondern auf das Konto 0980. Im neuen Jahr wird der Betrag auf das Konto "4210 Büromiete" & #160; umgebucht.
–	Für die Buchungsjahre ab 2004 dürfen die Konten mit hälftiger Vorsteuer nicht mehr bebucht werden, da die Vorsteuerabzugsbeschränkung zum 01.01.2004 entfallen ist.	
–	*Konten 0001 bis 0499 Vermögensgegenstände und Sachanlagen	
–	Hierhin gehören Buchungen, die Anlagegüter über 410 € netto betreffen. Zu den abschreibungspflichtigen Anschaffungen gehören auch z.B. Installationskosten. Entscheidend für den Beginn der Abschreibungen ist die Anschaffung, unabhängig von der Bezahlung.	
–	*Konten 0500 bis 0699 Finanzanlagen/Verbindlichkeiten	
–	Die Auszahlung eines Darlehens an den Arbeitnehmer wird auf dem Bankkonto und dem Sachkonto 0550 als Ausgang gebucht. Der Eingang als Einnahme.	
–		
–	Die Auszahlung des Darlehens vom Kreditinstitut an die Kanzlei wird auf dem Bankkonto und dem Sachkonto 0630 als Einnahme gebucht. Die Abzahlung als Ausgabe.	
–	*Konten 0980 und 0990 Rechnungsabgrenzung	

# Kontenplan: Unterschied zwischen den Versionen

<p>–</p> <p>Erfolgt der Zahlungsausgang der Büromiete bereits im Dezember des alten Jahres so gehört die Buchung nicht auf Konto 4210 Büromiete, sondern auf das Konto 0980. Im neuen Jahr wird der Betrag auf das Konto 4210 Büromiete umgebucht.</p>	
<p>Erfolgt der Zahlungseingang für vermietete Büroräume bereits im Dezember des alten Jahres so gehört die Buchung nicht auf ein Konto für Mieterträge, sondern auf das Konto 0990. Im neuen Jahr wird der Betrag auf das Konto für Mieterträge umgebucht.</p>	<p>Erfolgt der Zahlungseingang für vermietete Büroräume bereits im Dezember des alten Jahres so gehört die Buchung nicht auf ein Konto für Mieterträge, sondern auf das Konto 0990. Im neuen Jahr wird der Betrag auf das Konto für Mieterträge umgebucht.</p>
	<p>+</p>
	<p>+</p> <p>====&lt;u&gt;Kontenklasse&amp;nbsp;1 (Umlaufvermögen, Kurzfristige Verbindlichkeiten, Privatkonten)&lt;/u&gt;====</p>
	<p>+</p> <p>*1000 Kasse</p>
	<p>+</p> <p>*1001 Postgiro</p>
	<p>+</p> <p>*1002 Sparkasse</p>
	<p>+</p> <p>*1030 Volksbank</p>
	<p>+</p> <p>*1031 Volksbank Festgeld</p>
	<p>+</p> <p>*1040 Commerzbank</p>
	<p>+</p> <p>*1090 Finanz-Zwischenkonto</p>
	<p>+</p> <p>*1300 Sammelgegenkonto</p>
	<p>+</p> <p>*1360 Geldtransit</p>
	<p>+</p> <p>*1399 Dubiose Zahlungen</p>
	<p>+</p> <p>*1600 Auslagen</p>
	<p>+</p> <p>*1700 Fremdgeld</p>
	<p>+</p> <p>*1800 Privatentnahmen RA A</p>
	<p>+</p> <p>*1801 Privatsteuern RA A</p>
	<p>+</p> <p>*1803 Sonderausgaben RA A</p>
	<p>+</p> <p>*1809 Privateinlagen RA A</p>
	<p>+</p> <p>*1810 Privatentnahmen RA B</p>
	<p>+</p> <p>*1811 Privatsteuern RA B</p>
	<p>+</p> <p>*1813 Sonderausgaben RA B</p>
	<p>+</p> <p>*1819 Privateinlagen RA B</p>

## Kontenplan: Unterschied zwischen den Versionen

		+	Die Kontenklasse 1 fließt nicht in die Einnahmen-Überschuss-Rechnung ein.
		+	*Konten 1000 bis 1099 Finanzkonten
		+	Finanzkonten müssen nur in diesem Bereich angelegt werden. Finanzkonten ab 1100 finden in der Vermögensübersicht keine Berücksichtigung.
		+	*Konto 1300 Sammelgegenkonto
		+	Dieses Konto darf nicht geändert werden. Es dient sowohl als Sach- als auch als Finanzkonto bei Umbuchungen. Bei Sachkonto-Umbuchungen wird es als Finanzkonto und bei Finanzkonto-Umbuchungen als Sachkonto vom Programm genutzt. Es muss als Endsaldo immer NULL ausweisen.
-	====Kontenklasse 1====	+	*Konto 1360 Geldtransit
-		+	Dieses Konto dient als Zwischenkonto für den Geldverkehr zwischen Finanzkonten. Z.B. Abhebung von Bank für die Kasse.
-			
-	*Kontenklasse 1 (Umlaufvermögen, Kurzfristige Verbindlichkeiten, Privatkonten)		
-			
-			
-	RA-MICRO - Kontenrahmen: Kontenklasse 1		
-	1000 Kasse	+	*Konto 1399 Dubiose Zahlungen
-	1001 Postgiro	+	Dieses Konto dient zum Buchen von im Augenblick nicht zu klärenden Kosten bzw. Erlösen. Es sollte aber regelmäßig überprüft und ausgebucht werden. Die Ausbuchung erfolgt über den Storno-Assistenten, wo die Zahlung neu auf das richtige Konto bzw. die richtige Akte zu buchen ist.
-			
-	1002 Sparkasse		
-	1030 Volksbank		
-	1031 Volksbank Festgeld		
-	1040 Commerzbank		
-	1090 Finanz-Zwischenkonto		
-	1300 Sammelgegenkonto		

## Kontenplan: Unterschied zwischen den Versionen

–	1360 Geldtransit	
–	1399 Dubiose Zahlungen	
–	1600 Auslagen	
–	1700 Fremdgeld	
–	1800 Privatentnahmen RA A	
–	1801 Privatsteuern RA A	
–	1803 Sonderausgaben RA A	
–	1809 Privateinlagen RA A	
–	1810 Privatentnahmen RA B	
–	1811 Privatsteuern RA B	
–	1813 Sonderausgaben RA B	
–	1819 Privateinlagen RA B	
–		+ *Konten 1600 bis 1799 Auslagen/
–	Die Kontenklasse 1 fließt nicht in die Einnahmen-Überschuss-Rechnung ein.	sp; Fremdgelder
–	Konten 1000 bis 1099 Finanzkonten	
–	Bitte beachten Sie, dass Finanzkonten nur in diesem Bereich angelegt werden müssen. Finanzkonten ab 1100 werden in der Vermögensübersicht nicht berücksichtigt.	
–	*Konto 1300 Sammelgegenkonto	
–	Dieses Konto darf nicht geändert werden. Es dient sowohl als Sach- als auch als Finanzkonto bei Umbuchungen. Bei Sachkonto-Umbuchungen wird es als Finanzkonto und bei Finanzkonto-Umbuchungen als Sachkonto vom Programm genutzt. Es muss als Endsaldo immer NULL ausweisen.	
–	*Konto 1360 Geldtransit	
–	Dieses Konto benötigen Sie als Zwischenkonto für den Geldverkehr zwischen Finanzkonten. Z.B. Abhebung von Bank für die Kasse.	
–	*Konto 1399 Dubiose Zahlungsvorgänge	
–	Dieses Konto dient zum Buchen von im Augenblick nicht zu klärenden Kosten bzw. Erlösen. Es sollte aber regelmäßig überprüft und ausgebucht werden. Rufen Sie für die Ausbuchung den Storno-Assistenten auf und buchen Sie die Zahlung neu auf das richtige Konto bzw. die richtige Akte.	
–	*Konten 1600 bis 1799 Auslagen/Fremdgelder	

## Kontenplan: Unterschied zwischen den Versionen

<p>Hier werden gewinn-neutrale durchlaufende Posten gebucht wie Gerichtskosten oder Verwaltungsgebühren, die der Mandant zu erstatten hat und für die der Anwalt nicht als Kostenschuldner haftet, sowie alle Fremdgelder.</p>	<p>Hier werden gewinn-neutrale durchlaufende Posten gebucht wie Gerichtskosten oder Verwaltungsgebühren, die der Mandant zu erstatten hat und für die der Anwalt nicht als Kostenschuldner haftet, sowie alle Fremdgelder.</p>
<p>Vom Programm ist für die Auslagen das Konto 1600 und für Fremdgeld das Konto 1700 fest vorgesehen. Pro Erlöskonto kann aber jeweils ein eigenes Auslagen- und Fremdgeldkonto zugeordnet werden; siehe Kontenverwaltung, Kontenplan, Konten zuordnen, Auslagen/Fremdgeld.</p>	<p>Vom Programm ist für die Auslagen das Konto 1600 und für Fremdgeld das Konto 1700 fest vorgesehen. Pro Erlöskonto kann aber jeweils ein eigenes Auslagen- und Fremdgeldkonto zugeordnet werden; siehe Kontenverwaltung, Kontenplan, Konten zuordnen, Auslagen/Fremdgeld.</p>
<p>*Konten 1800 bis 1899 Privatkonten</p>	
<p>In der Regel werden bei größeren Kanzleien pro Anwalt entsprechende Konten eingerichtet. Eine Einnahme im steuerlichen Sinne ist nur der Eigenverbrauch durch Minderung des Betriebsvermögens. Durch die Überschussrechnung ist Geld in der Gewinnermittlung bereits Privatvermögen.</p>	<p>In der Regel werden bei größeren Kanzleien pro Anwalt entsprechende Konten eingerichtet. Eine Einnahme im steuerlichen Sinne ist nur der Eigenverbrauch durch Minderung des Betriebsvermögens. Durch die Überschussrechnung ist Geld in der Gewinnermittlung bereits Privatvermögen.</p>
	<p>====&lt;u&gt;Kontenklasse 4 (Ausgaben)&lt;/u&gt;====</p>
	<p>*4000 100 % Vorsteuer</p>
	<p>*4040 USt-Nachzahlung an FA 0</p>
	<p>*4050 USt-Zahlung an FA 0</p>
	<p>*4120 Gehälter 0</p>
	<p>*4121 Lohnsteuer 0</p>
	<p>*4122 Gehälter jur. Mitarb. 0</p>
	<p>*4125 Ehegattengehalt 0</p>
	<p>*4130 Sozialversicherung 0</p>
	<p>*4135 Kirchensteuer 0</p>
	<p>*4138 Beiträge Berufsgenoss. 0</p>
	<p>*4140 Freiw.soz.Aufw. Istfr. 0</p>
	<p>*4145 Freiw.soz.Aufw.Istpfl. 0</p>
	<p>*4170 Vermögensw. Leistungen 0</p>
	<p>*4175 Fahrkosten-Erstattung 0</p>
	<p>*4190 Aushilfslöhne 0</p>
	<p>*4199 Lohnsteuer Aushilfen 0</p>

# Kontenplan: Unterschied zwischen den Versionen

+	*4210 Büromiete
+	*4215 Parkplatzmiete
+	*4230 Heizung
+	*4240 Gas, Wasser, Strom
+	*4250 Reinigung
+	*4260 Instandh. betr. Räume
+	*4280 Sonstige Raumkosten
+	*4281 Häusl.Arb.z.abz.
+	*4282 Häusl.Arb.z.n.abz.
+	*4360 Büroversicherungen 0
+	*4365 Berufshaftpflichtvers. 0
+	*4380 Beiträge Berufsges. 0
+	*4390 Lehrgänge
+	*4500 Kfz-Steuer Pkw 1 0
+	*4501 Kfz-Versicherung Pkw 1 0
+	*4502 Lfd.Betr.kosten Pkw 1
+	*4503 Kfz-Reparaturen Pkw 1
+	*4504 Garagenmiete Pkw 1
+	*4505 Sonst.Kfz-Kosten Pkw 1
+	*4510 Kfz-Steuer Pkw 2 0
+	*4511 Kfz-Versicherung Pkw 2 0
+	*4512 Lfd.Betr.kosten Pkw 2
+	*4513 Kfz-Reparaturen Pkw 2
+	*4514 Garagenmiete Pkw 2
+	*4515 Sonst.Kfz-Kosten Pkw 2
+	*4520 Kfz-Steuer Pkw hälft. 0
+	*4521 Kfz-Versich. Pkw hälft. 0
+	*4522 Lfd.Betrk.Pkw hälft. 16H
+	*4523 Kfz-Repar. Pkw hälft. 16H
+	*4524 Garagenm. Pkw hälft. 16H



# Kontenplan: Unterschied zwischen den Versionen

+	*4525 SonstKfzK.Pkw hälft. 16H
+	*4570 Fremdfahrzeuge
+	*4590 Umb.Whg-Arbeitsst.
+	*4592 Whg.-Arbeitsst.abz.
+	*4595 Whg-Arbeitsst.n.abz.
+	*4630 Geschenke abz.
+	*4635 Geschenke n.abz.
+	*4640 Repräsentation abz.
+	*4645 Repräsentation n.abz.
+	*4650 Bewirtung abz.
+	*4654 Bewirtung n.abz.
+	*4660 Reisekosten AN
+	*4670 Reisekosten Anwalt
+	*4685 Kilometergelderst.
+	*4690 Berufl.Fortbild. AN
+	*4695 Berufl.Fortbild.Anwalt
+	*4699 Schulungen&nbsp;/&nbsp;Seminare
+	*4780 Fremdarbeiten
+	*4800 Reparaturen&nbsp;/&nbsp;Instandh.
+	*4822 AfA Software 0
+	*4824 AfA Kanzleiwert 0
+	*4830 AfA Büroeinrichtung 0
+	*4835 AfA Kfz 0
+	*4836 AfA Kfz f. Eigenverbr. 0
+	*4846 Abg.RBW Buchverl. 0
+	*4847 Abg.RBW Buchgew. 0
+	*4850 Sonderabschreibungen 0
+	*4855 AfA GWG
+	*4891 Ansparabschreib. 0
+	*4892 Existenzgr.rücklage 0

## Kontenplan: Unterschied zwischen den Versionen

	+	*4910 Porto 0
	+	*4920 Telefon
	+	*4921 Telefax
	+	*4930 Bürobedarf
	+	*4940 Fachlit.&nbsp;/&nbsp;Bücher 7
	+	*4950 Steuerberatungskosten
	+	*4955 Buchführungskosten
	+	*4960 Mieten für Einricht.
	+	*4970 Kosten d. Geldverk. 0
	+	*4975 Kreditkosten 0
	+	*4976 Schuldz.kurzfr.abz. 0
	+	*4977 Schuldz.kurzfr.n.abz. 0
	+	*4978 Schuldz.langfr.abz. 0
	+	*4979 Schuldz.langfr.n.abz. 0
	+	*4980 Software-Pflegekosten
	+	*4990 Sonstige Kosten
	+	*4992 Geldbußen abz. 0
	+	*4993 Geldbußen n.abz. 0
	+	*4995 Uneinbringliche Barausl. 0
====Kontenklasse 4====	+	Die Kontenklasse&nbsp;4 enthält Konten für sofort abzugsfähige Ausgaben.
	+	
	+	Bei manchen Ausgabekonten ist ein Vorsteuerabzug der Natur der Sache ausgeschlossen; der vorgegebene Steuersatz soll in solchen Fällen - z.&nbsp;B. bei den Umsatzsteuerzahlungen ans Finanzamt - Fehleingaben verhindern. Für die Buchungsjahre&nbsp;ab&nbsp;2004 dürfen die Konten mit hälftiger Vorsteuer nicht mehr bebucht werden, da die Vorsteuerabzugsbeschränkung zum&nbsp;01.01.2004 entfallen ist.
	+	*Konto&nbsp;4000&nbsp;Vorsteuer&nbsp;/&nbsp;Umsatzsteuer 



## Kontenplan: Unterschied zwischen den Versionen

–	4190 Aushilfslöhne 0
–	4199 Lohnsteuer Aushilfen 0
–	4210 Büromiete
–	4215 Parkplatzmiete
–	4230 Heizung
–	4240 Gas, Wasser, Strom
–	4250 Reinigung
–	4260 Instandh. betr. Räume
–	4280 Sonstige Raumkosten
–	4281 Häusl.Arb.z.abz.
–	4282 Häusl.Arb.z.n.abz.
–	4360 Büroversicherungen 0
–	4365 Berufshaftpflichtvers. 0
–	4380 Beiträge Berufsges. 0
–	4390 Lehrgänge
–	4500 Kfz-Steuer Pkw 1 0
–	4501 Kfz-Versicherung Pkw 1 0
–	4502 Lfd.Betr.kosten Pkw 1
–	4503 Kfz-Reparaturen Pkw 1
–	4504 Garagenmiete Pkw 1
–	4505 Sonst.Kfz-Kosten Pkw 1
–	4510 Kfz-Steuer Pkw 2 0
–	4511 Kfz-Versicherung Pkw 2 0
–	4512 Lfd.Betr.kosten Pkw 2
–	4513 Kfz-Reparaturen Pkw 2
–	4514 Garagenmiete Pkw 2
–	4515 Sonst.Kfz-Kosten Pkw 2
–	4520 Kfz-Steuer Pkw hälft. 0
–	4521 Kfz-Versich. Pkw hälft. 0
–	4522 Lfd.Betr.kosten Pkw hälft. 16H

## Kontenplan: Unterschied zwischen den Versionen

–	4523 Kfz-Repar. Pkw hälft. 16H
–	4524 Garagenm. Pkw hälft. 16H
–	4525 SonstKfzK.Pkw hälft. 16H
–	4570 Fremdfahrzeuge
–	4590 Umb.Whg-Arbeitsst.
–	4592 Whg.-Arbeitsst.abz.
–	4595 Whg-Arbeitsst.n.abz.
–	4630 Geschenke abz.
–	4635 Geschenke n.abz.
–	4640 Repräsentation abz.
–	4645 Repräsentation n.abz.
–	4650 Bewirtung abz.
–	4654 Bewirtung n.abz.
–	4660 Reisekosten AN
–	4670 Reisekosten Anwalt
–	4685 Kilometergelderst.
–	4690 Berufl.Fortbild. AN
–	4695 Berufl.Fortbild.Anwalt
–	4699 Schulungen/Seminare
–	4780 Fremdarbeiten
–	4800 Reparaturen/Instandh.
–	4822 AfA Software 0
–	4824 AfA Kanzleiwert 0
–	4830 AfA Büroeinrichtung 0
–	4835 AfA Kfz 0
–	4836 AfA Kfz f. Eigenverbr. 0
–	4846 Abg.RBW Buchverl. 0
–	4847 Abg.RBW Buchgew. 0
–	4850 Sonderabschreibungen 0
–	4855 AfA GWG

## Kontenplan: Unterschied zwischen den Versionen

-		
-	4891 Ansparabschreib. 0	
-	4892 Existenzgr.rücklage 0	
-	4910 Porto 0	
-	4920 Telefon	
-	4921 Telefax	
-	4930 Bürobedarf	
-	4940 Fachlit./Bücher 7	
-	4950 Steuerberatungskosten	
-	4955 Buchführungskosten	
-	4960 Mieten für Einricht.	
-	4970 Kosten d. Geldverk. 0	
-	4975 Kreditkosten 0	
-	4976 Schuldz.kurzfr.abz. 0	
-	4977 Schuldz.kurzfr.n.abz. 0	
-	4978 Schuldz.langfr.abz. 0	
-	4979 Schuldz.langfr.n.abz. 0	
-	4980 Software-Pflegekosten	
-	4990 Sonstige Kosten	
-	4992 Geldbußen abz. 0	
-	4993 Geldbußen n.abz. 0	
-	4995 Uneinbringliche Barausl. 0	
-		
-		+ *Konten &nbsp;4630 und &nbsp;4635 &nbsp;Geschenke 
-	Die Kontenklasse 4 enthält Konten für sofort abzugsfähige Ausgaben.	
-		
-	Bei manchen Ausgabekonten ist ein Vorsteuerabzug der Natur der Sache ausgeschlossen; der vorgegebene Steuersatz soll in solchen Fällen - z. B. bei den Umsatzsteuerzahlungen ans Finanzamt - Fehleingaben verhindern.	

## Kontenplan: Unterschied zwischen den Versionen

–	Für die Buchungsjahre ab 2004 dürfen die Konten mit hälftiger Vorsteuer nicht mehr gebucht werden, da die Vorsteuerabzugsbeschränkung zum 01.01.2004 entfallen ist.	
–	<b>*Konto 4000 Vorsteuer/Umsatzsteuer</b>	
–	Auf dieses Konto wird nur in Ausnahmefällen direkt gebucht. Z.B. bei größeren Anschaffungen, die netto in der Klasse 0 gebucht werden und die Steuer dann separat.	
–		
–	Bei Buchungen in die Kontenklasse 4 werden alle Beträge brutto gebucht, das Programm rechnet die Vorsteuer im Hintergrund aus und gibt sie im Umsatzsteuerformular gesamt aus.	
–		
–	Die Zahlung an das Finanzamt buchen Sie als Ausgang über das Konto 4050. Eine Steuerrückerstattung für das laufende Jahr wird als Einnahme mit 0 % über das Konto 8550 USt-Erstatt.Voranm. gebucht.	
–	<b>*Konten 4140 und 4145 Freiwillige soziale Aufwendungen</b>	
–	Hier werden Leistungen an Mitarbeiter, wie Geschenke, Feiern, Betriebsausflüge, Beihilfen usw. gebucht.	
–	<b>*Konto 4260 Instandhaltung betrieblicher Räume</b>	
–	Dient für Reparaturen, Anstriche und sonstige Renovierungsmaßnahmen.	
–	<b>*Konten 4630 und 4635 Geschenke</b>	
	Hier werden Geschenke an Dritte gebucht. Geschenke über 40 € sind für den Anwalt nicht abziehbare Ausgaben.	Hier werden Geschenke an Dritte gebucht. Geschenke über 40 € sind für den Anwalt nicht abziehbare Ausgaben.
–	<b>*Konto 4640 Repräsentation/Werbung</b>	+
		+
	Hier werden Kosten für Einträge im Telefonbuch oder gelbe Seiten gebucht. Blumen etc. für Jubiläen, Einweihungsfeiern Dritter, Dekoration Büro (Blumen).	<b>*Konto&amp;nbsp;4640&amp;nbsp;Repräsentation&amp;nbsp;/&amp;nbsp;Werbung&lt;br /&gt;</b>
	Hier werden Kosten für Einträge im Telefonbuch oder gelbe Seiten gebucht. Blumen etc. für Jubiläen, Einweihungsfeiern Dritter, Dekoration Büro (Blumen).	Hier werden Kosten für Einträge im Telefonbuch oder gelbe Seiten gebucht. Blumen etc. für Jubiläen, Einweihungsfeiern Dritter, Dekoration Büro (Blumen).
–	<b>*Konten 4650 und 4654 Bewirtung</b>	
–	Hier werden Belege gebucht, bei denen nicht ausschließlich eigene Arbeitnehmer bewirtet wurden. Von den Netto-Bewirtungskosten sind 20 % nicht abziehbare Betriebsausgaben ohne Vorsteuerabzug. Diese können Sie auf das Konto 4654 mit 0 % buchen.	
–	<b>*Konten 4660 und 4665 Reisekosten</b>	
–	Reisekosten sind Betriebsausgaben auch dann, wenn Sie an die Mandantschaft weiterberechnet werden. Sie unterliegen unterschiedlichen Steuersätzen. Sie können pro Steuersatz ein eigenes Konto anlegen oder beim Buchen eingreifen.	

## Kontenplan: Unterschied zwischen den Versionen

—	<b>*Konto 4780 Fremdleistungen</b>
—	Hier buchen Sie Kosten für selbstständige Urlaubsvertretungen und Kosten für den Korrespondenzanwalt, die Sie aufgrund einer Gebührenvereinbarung schulden, vorausgesetzt, Sie rechnen mit dem Mandanten 100%-ig ab. Als Gebührenrückzahlung darf solch ein Fall nicht über die Akte abgerechnet werden, da dies steuerlich nicht korrekt ist, denn es würde als negative Betriebseinnahme erscheinen.
—	<b>*Konto 4980 Sonstige Kosten</b>
—	Hier buchen Sie Kleinbeträge, für die kein spezielles Konto zur Verfügung steht. Sie sollten es vermeiden, dieses Konto für Buchungen jeglicher Kostenart zu benutzen.
—	<b>*Konto 4995 Abschreibung Auslagen</b>
—	Hier werden Auslagen gebucht, die Ihnen der Mandant nicht mehr erstattet.
—	
—	
—	<b>====Kontenklasse 8====</b>
—	
—	<b>*Kontenklasse 8 (Einnahmen)</b>
—	
—	
—	
—	<b>RA-MICRO - Kontenrahmen: Kontenklasse 8</b>
—	
—	
—	<b>8000 100 % Umsatzsteuer</b>
—	<b>8001 Verschiedene Sachen</b>
—	<b>8002 Familiensachen</b>
—	<b>8003 Mietsachen</b>

- + **\*Konten&nbsp;4650 und&nbsp;4654&nbsp;Bewirtung<br />**  
 Hier werden Belege gebucht, bei denen nicht ausschließlich eigene Arbeitnehmer bewirtet wurden. Von den Netto-Bewirtungskosten sind 20&nbsp;% nicht abziehbare Betriebsausgaben ohne Vorsteuerabzug. Diese können Sie auf das Konto&nbsp;4654 mit 0&nbsp;% buchen.
- + **\*Konten&nbsp;4660 und&nbsp;4665&nbsp;Reisekosten<br />**  
 Reisekosten sind Betriebsausgaben, auch wenn eine Weiterberechnung an die Mandantschaft erfolgt. Sie unterliegen unterschiedlichen Steuersätzen. Es lässt sich pro Steuersatz ein eigenes Konto anlegen oder beim Buchen eingreifen.



## Kontenplan: Unterschied zwischen den Versionen

- 8004 Verkehrsunfallsachen
- 8005 Arbeitsrecht
- 8006 Zivilsachen
- 8007 Strafsachen
- 8008 Sozialgericht
- 8020 Notariat
- 8080 Einnahmen aus Nebentät.
- 8100 Zinserträge 0
- 8540 USt-Erstatt.Jahreserk 0
- 8550 USt-Erstatt.Voranm. 0
- 8801 Erl.Anlagev.Buchverl
- 8802 Erl.Anlagev.Buchgew.
- 8900 Eigenverbrauch
- 8920 Priv.Kfz-Nutz.m.USt
- 8924 Priv.Kfz-Nutz.o.USt 0
- 8925 Priv.Telefonnutzung
- 8940 Aufl.Ansparabschreib. 0
- 8945 Aufl.Existgr.rücklage 0
- 8950 Versicherungsentschäd 0

Die Kontenklasse 8 enthält Konten für Betriebseinnahmen. Die Konten 8001-8099 stellen die Referate dar. Einnahmen, die keine Betriebseinnahmen sind, sind entweder in der Kontenklasse 0 (z. B. für Darlehensrückzahlungen von Arbeitnehmern) oder in der Kontenklasse 1 (für durchlaufende Posten, insbesondere Fremdgeld) zu buchen.

+

\*Konto&nbsp;4780&nbsp;Fremdleistungen<br />

+

Hier sind Kosten für selbstständige Urlaubsvertretungen und Kosten für den Korrespondenzanwalt zu buchen, welche aufgrund einer Gebührenvereinbarung zu schulden sind. Voraussetzung dafür ist die Abrechnung gegenüber dem Mandanten zu&nbsp;100&nbsp;%. Als Gebührensatz darf solch ein Fall nicht über die Akte abgerechnet werden, da dies steuerlich nicht korrekt ist, da es es würde als negative Betriebseinnahme erscheinen.

+

\*Konto&nbsp;4980&nbsp;Sonstige&nbsp;Kosten<br />



## Kontenplan: Unterschied zwischen den Versionen

		+	*8940 Aufl.Ansparabschreib. 0
		+	*8945 Aufl.Existgr.rücklage 0
		+	*8950 Versicherungsentschäd 0
		+	Die Kontenklasse&nbsp;8 enthält Konten für Betriebseinnahmen. Die Konten&nbsp;8001 -&nbsp;8099 stellen die Referate dar. Einnahmen, die keine Betriebseinnahmen sind, sind entweder in der Kontenklasse&nbsp;0 (z.&nbsp;B. für Darlehensrückzahlungen von Arbeitnehmern) oder in der Kontenklasse&nbsp;1 (für durchlaufende Posten, insbesondere Fremdgeld) zu buchen.
-	[[Datei:Referat.gif]]	+	Bei Buchungen auf Einnahmekonten - ob sie nun aus dem Programmbereich Gebühren oder in der Finanzbuchhaltung&nbsp;l erfolgen - wird automatisch der allgemeine Steuersatz vorgeschlagen, wenn beim Sachkonto nichts anderes eingetragen ist. Das Fehlen eines Steuersatzvorschlages weist bei Einnahmekonten nur darauf hin, dass Einnahmen zu anderen Steuersätzen nicht auszuschließen sind.
		+	*Konto&nbsp;8000 Umsatzsteuer 
		+	Wie in der 4-er Klasse sind alle Buchungen brutto einzugeben. Das Programm rechnet die Steuer im Hintergrund und gibt sie im Umsatzsteuerformular gesamt aus.
-	Die Angabe des Referats steuert die Verbuchung von Honorareinnahmen und den Datentransport in der WDM-Textvariablen-Datenbank. Die Geldeingänge werden dann automatisch auf das dem Referat entsprechende Einnahmekonto verbucht.	+	*Konten&nbsp;8001 -&nbsp;8099 
-	Mit Finanzbuchhaltung:	+	Welche Referate bzw. Erlöskonten hier eingerichtet werden, richtet sich nach den Bedürfnissen der Kanzlei. Es lassen sich auch gesonderte Referate für die Weiterberechnung von Kosten einrichten, um nachvollziehen, inwieweit der Kanzlei angefallene Kosten zu erstattet sind.
-	Haben Sie eine Lizenz für die Finanzbuchhaltung erworben, gehen Sie folgendermaßen vor:		
-	Rufen Sie Kontenplan auf und dort Neu. Geben Sie eine Kontonummer von 8001 bis 8099 ein. Die Referatsnummern 1-99 entsprechen den Einnahmekonten 8001 bis 8099 der Buchhaltung.		
-			

## Kontenplan: Unterschied zwischen den Versionen

<p>– Tragen Sie die neue Referatsbezeichnung in die Bearbeitungszeile Kontenbezeichnung ein. Geben Sie anschließend den Mehrwertsteuersatz in das gleichnamige Eingabefeld ein und bestätigen Sie Ihre Eingabe mit <code>[[Datei:Z_Ok.png]]</code>.</p>	
<p>– Der eingegebene Steuersatz wird Ihnen bei Rechnungsstellung und Buchung vorgeschlagen und sollte im Regelfall dem normalen Steuersatz entsprechen.</p>	<p>+ *Konto&amp;nbsp;8080&amp;nbsp;Einnahmen&amp;nbsp;aus&amp;nbsp;Nebentätigkeiten&lt;br /&gt;</p>
<p>– Möchten Sie das Referat ändern, so geben Sie die Kontonummer erneut ein und überschreiben die Kontenbezeichnung und/oder den Mehrwertsteuersatz.</p>	<p>+ Hier sind neben dem Hauptberuf bezogene Gelder zu buchen. Beispiele: Lehr-, Vortrags- oder Treuhändertätigkeit</p>
	<p>+ *Konto&amp;nbsp;8100&amp;nbsp;Zinserträge&lt;br /&gt;</p>
	<p>+ Hier werden Zinserträge aus Kapitalvermögen gebucht.</p>
<p>– Mit Finanzbuchhaltung II:</p>	<p>+ *Konten&amp;nbsp;8540 und&amp;nbsp;8550&lt;br /&gt;</p>
<p>– Arbeiten Sie mit der Finanzbuchhaltung II, geben Sie die Referate unter Finanzbuchhaltung II, Extras, Verwaltung FiBu II, Referate bearbeiten &amp;rarr; <code>[[https://onlinehilfen.ra-micro.de/index.php/Verwaltung (FiBu II)]]</code> ein. Bei diesem Buchhaltungssystem sind die Referate von den Sachkonten unabhängig und es gibt besondere Auswertungen für sie.</p>	<p>+ Umsatzsteuerrückerstattungen und Vorsteuererstattungen lassen sich, wenn sie das laufende Jahr betreffen, auf das Konto "8550 USt-Erstatt.Voranm."&amp;#160;&amp;#160;oder, wenn sie Vorjahre betreffen, auf das Konto "8540 USt-Erstatt. Jahreserk"&amp;#160;&amp;#160;buchen.</p>
	<p>+ *Konto&amp;nbsp;8801&amp;nbsp;/&amp;nbsp;8802&amp;nbsp;Erlöse&amp;nbsp;aus&amp;nbsp;Anlagenverkäufen&lt;br /&gt;</p>
	<p>+ Hier werden die Erlöse aus Verkäufen wie Kfz, Möbel usw. gebucht. Solche Einnahmen sind steuerpflichtig. Eine Unterscheidung nach Vorgängen, die zu einem Veräußerungsgewinn, und Vorgängen, die zu einem Veräußerungsverlust führen, ist in der BWA vorgesehen. Ein Veräußerungsgewinn liegt vor, wenn der Nettoerlös höher ist als der Buchwert zum Veräußerungszeitpunkt. Der Buchwert zum Veräußerungszeitpunkt (nach der zeitanteiligen Abschreibung im Veräußerungsjahr) ist als Anlagenabgang zu buchen.</p>
<p>– Ohne Finanzbuchhaltung:</p>	<p>+ *Konto&amp;nbsp;8900&amp;nbsp;Eigenverbrauch&lt;br /&gt;</p>
<p>– Haben Sie keine Lizenz für die Finanzbuchhaltung oder Finanzbuchhaltung II erworben, beachten Sie folgenden Ablauf:</p>	<p>+ Soll der Eigenverbrauch nicht vom Programm errechnet werden, ist er direkt auf dieses Konto zu buchen.</p>
<p>– Rufen Sie die Grundeinstellungen von Akten, Karteikarte Allgemein (zu erreichen über rechten Mausklick auf Akten im Programmbaum) auf und klicken Sie den Button Referate an.</p>	

## Kontenplan: Unterschied zwischen den Versionen

-	In dem neuen Fenster klicken Sie mit Ihrer Maus auf die zu vergebende Referatsnummer (1-99) und geben in die Eingabemaske das gewünschte Referat ein. Bestimmen Sie den Mehrwertsteuersatz im gleichnamigen Eingabefeld, und klicken Sie auf .	
-	Möchten Sie das Referat ändern, so wählen Sie das Referat durch Mausklick auf die zu ändernde Referatsnummer aus und überschreiben Sie den im Eingabefeld angezeigten Text .	
+		*Konto&nbsp;8950&nbsp;Versicherungsentschädigungen 
+		Versicherungsentschädigungen sind in der Regel als echter Schadensersatz nicht umsatzsteuerbar. Im Zweifelsfall ist dies mit dem Steuerberater abzustimmen. Hinsichtlich der Anlage EÜR sind sie entsprechend zuzuordnen. Gemäß der Anleitung, welche die Finanzverwaltung zum Formular erstellt hat, sind sie aber nicht unter "Zeile&nbsp;51&nbsp; /&nbsp;Kennziffer&nbsp;45 Nicht steuerbare Umsätze&nbsp;"&#160;&#160;der Umsatzsteuer-Voranmeldungen auszuweisen: Im Inland ausgeführte nicht steuerbare Umsätze (z.&nbsp;B. Innenumsätze zwischen Unternehmensteilen) sind nicht anzugeben.
+		====<u>Referate einrichten&nbsp;/&nbsp;ändern</u>====
+		
+		Bevor die Anlage der Akten erfolgt, ist eine Einteilung nach Referaten vorzunehmen. Nachfolgend ein Beispiel:
+		
+		<imagemap>
+		Datei:Referat.gif link=
+		desc none
+		</imagemap>
-		Die Angabe des Referats steuert die Verbuchung von Honorareinnahmen und den Datentransport in der TVM-Textvariablen-Datenbank. Die Geldeingänge werden dann automatisch auf das dem Referat entsprechende Einnahmekonto verbucht.

## Kontenplan: Unterschied zwischen den Versionen

- Bei Buchungen auf Einnahmekonten - ob sie nun aus dem Programmbereich Gebühren/Kosten oder in der Finanzbuchhaltung I erfolgen - wird automatisch der allgemeine Steuersatz vorgeschlagen, wenn beim Sachkonto nichts anderes eingetragen ist. Das Fehlen eines Steuersatzvorschlages weist bei Einnahmekonten nur darauf hin, dass Einnahmen zu anderen Steuersätzen nicht auszuschließen sind.
- **Konto 8000 Umsatzsteuer**
- Wie in der 4-er Klasse geben Sie alle Buchungen brutto ein. Das Programm rechnet die Steuer im Hintergrund und gibt sie im Umsatzsteuerformular gesamt aus.
- **Konten 8001-8099**
- Welche Referate bzw. Erlöskonten hier eingerichtet werden, richtet sich nach den Bedürfnissen der Kanzlei. Sie können auch gesonderte Referate für die Weiterberechnung von Kosten einrichten, wenn Sie so nachvollziehen möchten, inwieweit Ihnen angefallene Kosten erstattet werden.
- **Konto 8080 Einnahmen aus Nebentätigkeiten**
- Hier werden Gelder gebucht, die Sie neben dem Hauptberuf erhalten, z.B. Lehr-, Vortrags- oder Treuhändertätigkeit.
- **Konto 8100 Zinserträge**
- Hier werden Zinserträge aus Kapitalvermögen gebucht.
- **Konten 8540 und 8550**
- Umsatzsteuerrückerstattungen und Vorsteuererstattungen können Sie, wenn Sie das laufende Jahr betreffen, auf das Konto 8550 USt-Erstatt.Voranm. oder, wenn Sie Vorjahre betreffen, auf das Konto 8540 USt-Erstatt.Jahreserk buchen.
- **Konto 8801/8802 Erlöse aus Anlagenverkäufen**
- Hier werden die Erlöse aus Verkäufen wie Kfz, Möbel usw. gebucht. Solche Einnahmen sind steuerpflichtig. Eine Unterscheidung nach Vorgängen, die zu einem Veräußerungsgewinn, und Vorgängen, die zu einem Veräußerungsverlust führen, ist in der BWA vorgesehen. Ein Veräußerungsgewinn liegt vor, wenn der Nettoerlös höher ist als der Buchwert zum Veräußerungszeitpunkt. Der Buchwert zum Veräußerungszeitpunkt (nach der zeitanteiligen Abschreibung im Veräußerungsjahr) ist als Anlagenabgang zu buchen.
- **Konto 8900 Eigenverbrauch**
- Falls Sie den Eigenverbrauch nicht vom Programm errechnen lassen, buchen Sie direkt auf dieses Konto.
- **Konto 8950 Versicherungsentschädigungen**

## Kontenplan: Unterschied zwischen den Versionen


-	<p>Versicherungsentschädigungen sind in der Regel als echter Schadensersatz nicht umsatzsteuerbar; konsultieren Sie im Zweifelsfall Ihren Steuerberater. Hinsichtlich der Anlage EÜR sind sie entsprechend zuzuordnen. Gemäß der Anleitung, welche die Finanzverwaltung zum Formular erstellt hat, sind sie aber nicht unter Zeile 51/Kennziffer 45 Nicht steuerbare Umsätze der Umsatzsteuer-Voranmeldungen auszuweisen: Im Inland ausgeführte nicht steuerbare Umsätze (z.B. Innenumsätze zwischen Unternehmensteilen) sind nicht anzugeben.</p>	
	+	<p>Bei Erwerb einer Lizenz für die Finanzbuchhaltung ist die Anlage über den Kontenplan durchzuführen. Nach Klick auf "Neu" ist eine Kontonummer von 8001 bis 8099 einzugeben. Die Referatsnummern 1-99 entsprechen den Einnahmekonten 8001 bis 8099 der Buchhaltung.</p>
	+	<p>Die neue Referatsbezeichnung ist in die Bearbeitungszeile Kontenbezeichnung einzugeben. Anschließend ist der Mehrwertsteuersatz in das gleichnamige Eingabefeld einzugeben und die Eingabe <code>[[Datei:Z_Ok.png link=]]</code> mit zu bestätigen.</p>
	+	<p>Der eingegebene Steuersatz wird bei Rechnungsstellung und Buchung vorgeschlagen und sollte im Regelfall dem normalen Steuersatz entsprechen. Bei Änderung des Referats ist die Kontonummer erneut einzugeben und die Kontobezeichnung und/oder der Mehrwertsteuersatz zu überschreiben.</p>
	+	<p>Ist die Finanzbuchhaltung II lizenziert, sind die Referate unter <code>[https://onlinehilfen.ra-micro.de/index.php/Verwaltung_(FIBU_II)_Finanzbuchhaltung_II, Extras, Verwaltung FiBu II, Referate bearbeiten]</code> einzugeben. Bei diesem Buchungssystem sind die Referate von den Sachkonten unabhängig und es gibt besondere Auswertungen für sie.</p>
	+	<p>Ist weder die Finanzbuchhaltung II lizenziert, ist die Anlage über <code>[https://onlinehilfen.ra-micro.de/index.php/Akten_(Einstellungen)#Referate_einrichten.2F.C3.A4ndern_Einstellungen_Akten / Referate]</code> durchzuführen. Dort lassen sich das gewünschte Referat und der zugehörige Mehrwertsteuersatz in den jeweiligen Eingabefeldern hinterlegen. Bei Bedarf ist eine Änderung per Mausclick auf die zu ändernde Referatsnummer möglich.</p>
	+	<p>====&lt;u&gt;Kontenklasse 9 (Vortragskonten)&lt;/u&gt;====</p>





Version vom 19. November 2020, 21:17 Uhr

[Hauptseite](#) > [FIBU](#) > [Kontenplan](#)

<b>Kontenplan</b>

<b>Kategorie: FIBU</b>
<b>Support-Hotline: 030 43598 888</b>
<b>Support-Internetseite: <a href="https://www.ra-micro.de/support/">https://www.ra-micro.de/support/</a></b>

### Inhaltsverzeichnis

1 Allgemeines .....	34
2 Funktionen in der Toolbar .....	35
2.1 Ausblenden .....	35
2.2 Jahrgang .....	35
2.3 Neu .....	35
2.4 Löschen .....	35
2.5 Konten zuordnen .....	35
3 Funktionen im Bearbeitungsbereich .....	36
3.1 Kontenbereich .....	36
3.2 Konten .....	36
3.2.1 Mehrwertsteuer .....	36
3.2.2 Jahresanfangsbestand .....	36
3.3 Kontenzuordnung .....	36
4 Funktionen in der Abschlussleiste .....	36
4.1 Clipboard .....	36
4.2 Drucken .....	37
4.3 Speichern .....	37
4.4 OK und Schließen .....	37
4.5 Abbruch und Schließen .....	37
5 Weitere Funktionen und Erklärungen .....	37
5.1 RA-MICRO - Kontenrahmen .....	37
5.1.1 Kontenklasse 0 (Anlagevermögen, Eigenkapital, Langfristige Verbindlichkeiten) .....	38
5.1.2 Kontenklasse 1 (Umlaufvermögen, Kurzfristige Verbindlichkeiten, Privatkonten) .....	39
5.1.3 Kontenklasse 4 (Ausgaben) .....	40
5.1.4 Kontenklasse 8 (Einnahmen) .....	43
5.1.5 Referate einrichten / ändern .....	45
5.1.6 Kontenklasse 9 (Vortragskonten) .....	46

## Allgemeines

Kontenplan					
Jahrgang: 2017		Konten zuordnen			
Alle Konten	Konto	MwSt%	Jahresanfangsbestand €	Saldo €	Zuordnung
0001-0999 Bestandskonten	0011 Immat. Vermögensgeg.			120,00	-
1000-1099 Finanzkonten	0027 Software		10.341,00	10.341,00	-
1300-1399 Umbuchungs- und Transiti	0028 Kanzleisoftware		-240,34	-240,34	-
1600-1699 Auslagen	0050 Grundstücke		6.720,00	6.720,00	-
1700-1799 Fremdgeld	0200 Techn. Anl. und Masch.		2.327,64	2.327,64	-
1800-1999 Privatkonten	0320 Pkw-Anschaffung RA A		15.550,00	15.550,00	-
4000-4999 Aufwand	0321 Pkw-Anschaffung RA B		13.299,00	13.299,00	-
Abschreibungen	0400 Geschäftsausstattung		2.032,20	2.032,20	-
Besondere Kosten	0420 Büroeinrichtung Möbel		2.879,00	2.879,00	-
Bürokosten	0425 Büroeinrichtung Masch.		2.715,97	2.715,97	-
Kfz-Kosten	0450 Einbauten		-134,03	-134,03	-
Personalkosten	0480 GWG bis 410 €		-2.454,00	-2.454,00	-
Raumkosten	0481 GWG bis 150 €				-
Rep./Instandhaltung	0482 GWG Pool bis 1.000 €				-
Sonstige Kosten	0550 Darlehen Arbeitnehmer				-
Übrige Steuern	0630 Darlehen von Kreditinst				-
Versicherungen/Beiträge	0980 Aktive Rechnungsabgr.				-
Werbe- /Reisekosten	0990 Passive Rechnungsabgr.				-
Zinsaufwand	1000 Kasse		271,61	271,61	-
8000-8999 Erlöse/Referate	1001 Postgiro		-51.768,34	98.231,66	-
Sonst. Betriebliche Erlöse	1002 Sparkasse		-21.701,20	-21.701,20	-
Sonst. Neutraler Aufwand	1030 Volksbank		300,00	379,53	-
Sonst. Neutraler Ertrag	1031 Volksbank Festgeld		50,00	50,00	-
Umsatzerlöse	1040 Commerzbank		-466,41	-466,41	-
Zinserträge	1090 Finanz-Zwischenkonto		18.308,21	18.308,21	-
	1091 Kreditkartenabrechnung				-
	1300 Sammelgegenkonto		-250,00	-250,00	-
	1301 Kreditkartenabrechnung		-50,00	-50,00	-

Der Kontenplan ist die Anpassung des [RA-MICRO - Kontenrahmens](#).

Die Spalte *MwSt%* zeigt den zum Konto erfasste Mehrwertsteuervorschlag an. Er lässt sich bei Bedarf ändern. Ein Mehrwertsteuervorschlag wird immer erfasst, wenn zu einem Ausgabekonto (Kontenklasse 4) stets derselbe Steuersatz vorgeschlagen werden soll, was die Arbeit dann wesentlich erleichtert. Sofern kein Mehrwertsteuervorschlag erfasst ist, schlägt RA-MICRO bei der Buchung mit Einnahmekonten den allgemeinen Steuersatz entsprechend der Einstellung Finanzbuchhaltung I vor. Bei Einnahmekonten brauchen nur ggf. abweichende Steuersätze geschlüsselt zu werden.

Mit der Programmfunktion [Jahresabschluss](#) lässt sich der Wert in der Spalte *Jahresanfangsbestand (€)* bei den Bestandskonten übernehmen. Hierfür ist ein Durchlauf von Jahresabschluss nötig oder die Funktion *Salden Vorjahr vortragen* zu nutzen. Wenn ein Anfangsbestand benötigt wird, der vom Endbestand abweicht, wie er in der Finanzbuchhaltung für das Vorjahr erfasst ist, wird er hier eingegeben, beispielsweise, wenn die Finanzbuchhaltung erstmalig genutzt wird. Anlagegüter sind aktivierte Ausgaben, Anfangsbestände deshalb als negative Beträge zu erfassen.

## Funktionen in der Toolbar

---

### Ausblenden

---



Blendet die Auswahl der Kontenbereiche zugunsten einer umfangreicheren Kontenanzeige aus und bei Bedarf wieder ein.

### Jahrgang

---

Jahrgang:  ▼

Der Jahrgang wird gewählt, für den der Kontenplan angezeigt werden soll.

### Neu

---



Eine leere Zeile wird an die Auswertung angehängt, in der ein neues Konto erfassbar ist. Diese Funktion ist nur aktiv, wenn über das Einzelrecht *Kontenplan bearbeiten* der Finanzbuchhaltung verfügt wird.

Bei Neueingabe von vier Ziffern wechselt RA-MICRO automatisch in die Spalte zur Eingabe der Kontobezeichnung. Bei Erfassung von Erlöskonten im Bereich 8001 bis 8099 wird von RA-MICRO automatisch ein Mehrwertsteuersatz von 19 % vorgeschlagen.

### Löschen

---

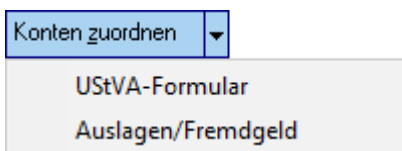


Ein markiertes Konto lässt sich löschen, wenn für das Konto noch keine Buchungen erfasst sind.

Diese Funktion ist nur aktiv, wenn über das Einzelrecht *Kontenplan bearbeiten* der Finanzbuchhaltung verfügt wird.

### Konten zuordnen

---



Ermöglicht die Zuordnung der Konten.

Hauptartikel → [UStVA-Formular](#)

Hauptartikel → [Auslagen / Fremdgeld](#)

## Funktionen im Bearbeitungsbereich

---

### Kontenbereich

---

Durch Markierung eines Kontenbereiches wird dieser sofort in der Übersicht angezeigt.

### Konten

---

Zeigt die Konten (alle angelegten Konten unabhängig von ihren Beständen) zum links gewählten Kontenbereich an.

Per Mausklick auf die entsprechende Zeile lassen sich die Kontoeinträge, z. B. die Kontenbezeichnung, ändern. Das Einzelrecht *Kontenplan bearbeiten* der Finanzbuchhaltung muss dafür gesetzt sein.

### Mehrwertsteuer

---

Zeigt den zum Konto erfassten Mehrwertsteuervorschlag in der Spalte *MwSt %* an. Dieser ist bei Bedarf änderbar. Ein Mehrwertsteuervorschlag wird immer erfasst, wenn zu einem Ausgabekonto (Kontenklasse 4) stets derselbe Steuersatz vorgeschlagen werden soll, was die Arbeit dann wesentlich erleichtert. Bei Einnahmekonten wird von RA-MICRO, wenn zum Konto kein Mehrwertsteuervorschlag erfasst ist, bei der Buchung der allgemeine Steuersatz entsprechend Einstellungen, Finanzbuchhaltung I, vorgeschlagen. Bei Einnahmekonten brauchen nur ggf. abweichende Steuersätze geschlüsselt zu werden.

### Jahresanfangsbestand

---

Mit der Programmfunktion [Jahresabschluss](#) lässt sich der Wert in der Spalte *Jahresanfangsbestand (€)* bei den Bestandskonten übernehmen. Hierfür ist ein Durchlauf von Jahresabschluss nötig oder die Funktion *Salden Vorjahr vortragen* zu nutzen. Wenn ein Anfangsbestand benötigt wird, der vom Endbestand abweicht, wie er in der Finanzbuchhaltung für das Vorjahr erfasst ist, wird er hier eingegeben, beispielsweise, wenn die Finanzbuchhaltung erstmalig genutzt wird. Anlagegüter sind aktivierte Ausgaben, Anfangsbestände deshalb als negative Beträge zu erfassen.

### Kontenzuordnung

---

Zeigt die Kontenzuordnung zur BWA oder dem E / Ü-Formular an. Nach Markierung der Zeile kann in die entsprechende Programmfunktion gewechselt und dort ggf. eine Zuordnung geändert werden.

## Funktionen in der Abschlussleiste

---

### Clipboard

---



Speichert den Kontenplan in die Zwischenablage.

## Kontenplan: Unterschied zwischen den Versionen

### Drucken

---



Druckt die ausgegebenen Daten.

### Speichern

---



Speichert neue oder geänderte Konten, die Maske wird nicht geschlossen und steht für weitere Neuerfassungen oder Änderungen zur Verfügung. Speichern ist erst möglich, wenn noch nicht gespeicherte Änderungen vorliegen.

### OK und Schließen

---



Speichert die eingegebenen Daten und beendet die Programmfunktion.

### Abbruch und Schließen

---



Beendet die Programmfunktion. Eine Speicherung erfolgt nicht.

## Weitere Funktionen und Erklärungen

---

### RA-MICRO - Kontenrahmen

---

Im RA-MICRO - Kontenrahmen der Finanzbuchhaltung sind unter den im Folgenden aufgeführten Kontenklassen die derzeit vorgegebenen Sachkonten zu finden (Erweiterungen behalten wir uns vor).

- Kontenklasse 0 (Anlagevermögen, Eigenkapital, Langfristige Verbindlichkeiten)
- Kontenklasse 1 (Umlaufvermögen, Kurzfristige Verbindlichkeiten, Privatkonten)
- Kontenklasse 4 (Ausgaben)
- Kontenklasse 8 (Einnahmen)
- Kontenklasse 9 (Vortragskonten)

In der Programmfunktion Konten einrichten wird die wesentliche Gliederung des Kontenrahmens wie folgt angezeigt:

- 0001-0999 Bestandskonten
- 1000-1099 Finanzkonten
- 1300-1399 Umbuchungs- und Transitkonten

## Kontenplan: Unterschied zwischen den Versionen

- 1600-1699 Auslagen
- 1700-1799 Fremdgeld
- 1800-1999 Privatkonten
- 4000-4999 Aufwand
- 8000-8999 Erlöse

Konten außerhalb der genannten Kontenbereiche sind in der Finanzbuchhaltung nicht vorgesehen und führen zu fehlerhaften Auswertungen.

## **Kontenklasse 0 (Anlagevermögen, Eigenkapital, Langfristige Verbindlichkeiten)**

---

- 0011 Immat. Vermögensgeg.
- 0027 Software
- 0050 Grundstücke
- 0200 Techn. Anl. und Masch.
- 0320 Pkw-Anschaffung RA A
- 0321 Pkw-Anschaffung RA B
- 0330 Pkw hälftig RA A 16H
- 0331 Pkw hälftig RA B 16H
- 0400 Geschäftsausstattung
- 0420 Büroeinrichtung Möbel
- 0425 Büroeinrichtung Masch.
- 0450 Einbauten
- 0480 Geringw. Wirtschaftsg.
- 0550 Darl. an Arbeitnehmer
- 0630 Darlehen von Kreditinstitut.
- 0980 Aktive Rechnungsabgr.
- 0990 Passive Rechnungsabgr.

Die Kontenklasse 0 fließt nicht in die Einnahmen-Überschuss-Rechnung ein. Für die Buchungsjahre ab 2004 dürfen die Konten mit hälftiger Vorsteuer nicht mehr bebucht werden, da die Vorsteuerabzugsbeschränkung zum 01.01.2004 entfallen ist.

- Konten 0001 bis 0499 Vermögensgegenstände und Sachanlagen

Hierhin gehören Buchungen, die Anlagegüter bzw. GWG's betreffen. Zu den abschreibungspflichtigen Anschaffungen gehören auch z. B. Installationskosten. Entscheidend für den Beginn der Abschreibungen ist die Anschaffung, unabhängig von der Bezahlung.

- Konten 0500 bis 0699 Finanzanlagen / Verbindlichkeiten

Die Auszahlung eines Darlehens an den Arbeitnehmer wird auf dem Bankkonto und dem *Sachkonto 0550* als Ausgang gebucht. Der Eingang als Einnahme. Die Auszahlung des Darlehens vom Kreditinstitut an die Kanzlei wird auf dem Bankkonto und dem *Sachkonto 0630* als Einnahme gebucht. Die Abzahlung als Ausgabe.

- Konten 0980 und 0990 Rechnungsabgrenzung

## Kontenplan: Unterschied zwischen den Versionen

Erfolgt der Zahlungsausgang der Büromiete bereits im Dezember des alten Jahres so gehört die Buchung nicht auf Konto *4210 Büromiete*, sondern auf das Konto 0980. Im neuen Jahr wird der Betrag auf das Konto *4210 Büromiete* umgebucht.

Erfolgt der Zahlungseingang für vermietete Büroräume bereits im Dezember des alten Jahres so gehört die Buchung nicht auf ein Konto für Mieterträge, sondern auf das Konto 0990. Im neuen Jahr wird der Betrag auf das Konto für Mieterträge umgebucht.

## **Kontenklasse 1 (Umlaufvermögen, Kurzfristige Verbindlichkeiten, Privatkonten)**

---

- 1000 Kasse
- 1001 Postgiro
- 1002 Sparkasse
- 1030 Volksbank
- 1031 Volksbank Festgeld
- 1040 Commerzbank
- 1090 Finanz-Zwischenkonto
- 1300 Sammelgegenkonto
- 1360 Geldtransit
- 1399 Dubiose Zahlungen
- 1600 Auslagen
- 1700 Fremdgeld
- 1800 Privatentnahmen RA A
- 1801 Privatsteuern RA A
- 1803 Sonderausgaben RA A
- 1809 Privateinlagen RA A
- 1810 Privatentnahmen RA B
- 1811 Privatsteuern RA B
- 1813 Sonderausgaben RA B
- 1819 Privateinlagen RA B

Die Kontenklasse 1 fließt nicht in die Einnahmen-Überschuss-Rechnung ein.

- Konten 1000 bis 1099 Finanzkonten

Finanzkonten müssen nur in diesem Bereich angelegt werden. Finanzkonten ab 1100 finden in der Vermögensübersicht keine Berücksichtigung.

- Konto 1300 Sammelgegenkonto

Dieses Konto darf nicht geändert werden. Es dient sowohl als Sach- als auch als Finanzkonto bei Umbuchungen. Bei Sachkonto-Umbuchungen wird es als Finanzkonto und bei Finanzkonto-Umbuchungen als Sachkonto vom Programm genutzt. Es muss als Endsaldo immer NULL ausweisen.

- Konto 1360 Geldtransit

## Kontenplan: Unterschied zwischen den Versionen

Dieses Konto dient als Zwischenkonto für den Geldverkehr zwischen Finanzkonten. Z. B. Abhebung von Bank für die Kasse.

- Konto 1399 Dubiose Zahlungsvorgänge

Dieses Konto dient zum Buchen von im Augenblick nicht zu klärenden Kosten bzw. Erlösen. Es sollte aber regelmäßig überprüft und ausgebucht werden. Die Ausbuchung erfolgt über den Storno-Assistenten, wo die Zahlung neu auf das richtige Konto bzw. die richtige Akte zu buchen ist.

- Konten 1600 bis 1799 Auslagen / Fremdgelder

Hier werden gewinn-neutrale durchlaufende Posten gebucht wie Gerichtskosten oder Verwaltungsgebühren, die der Mandant zu erstatten hat und für die der Anwalt nicht als Kostenschuldner haftet, sowie alle Fremdgelder.

Vom Programm ist für die Auslagen das Konto 1600 und für Fremdgeld das Konto 1700 fest vorgesehen. Pro Erlöskonto kann aber jeweils ein eigenes Auslagen- und Fremdgeldkonto zugeordnet werden; siehe Kontenverwaltung, Kontenplan, Konten zuordnen, Auslagen / Fremdgeld.

- Konten 1800 bis 1899 Privatkonten

In der Regel werden bei größeren Kanzleien pro Anwalt entsprechende Konten eingerichtet. Eine Einnahme im steuerlichen Sinne ist nur der Eigenverbrauch durch Minderung des Betriebsvermögens. Durch die Überschussrechnung ist Geld in der Gewinnermittlung bereits Privatvermögen.

## **Kontenklasse 4 (Ausgaben)**

---

- 4000 100 % Vorsteuer
- 4040 USt-Nachzahlung an FA 0
- 4050 USt-Zahlung an FA 0
- 4120 Gehälter 0
- 4121 Lohnsteuer 0
- 4122 Gehälter jur. Mitarb. 0
- 4125 Ehegattengehalt 0
- 4130 Sozialversicherung 0
- 4135 Kirchensteuer 0
- 4138 Beiträge Berufsgenoss. 0
- 4140 Freiw.soz.Aufw. Istfr. 0
- 4145 Freiw.soz.Aufw.Istpfl. 0
- 4170 Vermögensw. Leistungen 0
- 4175 Fahrkosten-Erstattung 0
- 4190 Aushilfslöhne 0
- 4199 Lohnsteuer Aushilfen 0
- 4210 Büromiete
- 4215 Parkplatzmiete
- 4230 Heizung
- 4240 Gas, Wasser, Strom
- 4250 Reinigung
- 4260 Instandh. betr. Räume



## Kontenplan: Unterschied zwischen den Versionen

- 4280 Sonstige Raumkosten
- 4281 Häusl.Arb.z.abz.
- 4282 Häusl.Arb.z.n.abz.
- 4360 Büroversicherungen 0
- 4365 Berufshaftpflichtvers. 0
- 4380 Beiträge Berufsorg. 0
- 4390 Lehrgänge
- 4500 Kfz-Steuern Pkw 1 0
- 4501 Kfz-Versicherung Pkw 1 0
- 4502 Lfd.Betr.kosten Pkw 1
- 4503 Kfz-Reparaturen Pkw 1
- 4504 Garagenmiete Pkw 1
- 4505 Sonst.Kfz-Kosten Pkw 1
- 4510 Kfz-Steuern Pkw 2 0
- 4511 Kfz-Versicherung Pkw 2 0
- 4512 Lfd.Betr.kosten Pkw 2
- 4513 Kfz-Reparaturen Pkw 2
- 4514 Garagenmiete Pkw 2
- 4515 Sonst.Kfz-Kosten Pkw 2
- 4520 Kfz-Steuern Pkw hälft. 0
- 4521 Kfz-Versich. Pkw hälft. 0
- 4522 Lfd.Betrk.Pkw hälft. 16H
- 4523 Kfz-Repar. Pkw hälft. 16H
- 4524 Garagenm. Pkw hälft. 16H
- 4525 SonstKfzK.Pkw hälft. 16H
- 4570 Fremdfahrzeuge
- 4590 Umb.Whg-Arbeitsst.
- 4592 Whg.-Arbeitsst.abz.
- 4595 Whg-Arbeitsst.n.abz.
- 4630 Geschenke abz.
- 4635 Geschenke n.abz.
- 4640 Repräsentation abz.
- 4645 Repräsentation n.abz.
- 4650 Bewirtung abz.
- 4654 Bewirtung n.abz.
- 4660 Reisekosten AN
- 4670 Reisekosten Anwalt
- 4685 Kilometergelderst.
- 4690 Berufl.Fortbild. AN
- 4695 Berufl.Fortbild.Anwalt
- 4699 Schulungen / Seminare
- 4780 Fremdarbeiten
- 4800 Reparaturen / Instandh.
- 4822 AfA Software 0
- 4824 AfA Kanzleiwert 0
- 4830 AfA Büroeinrichtung 0

## Kontenplan: Unterschied zwischen den Versionen

- 4835 AfA Kfz 0
- 4836 AfA Kfz f. Eigenverbr. 0
- 4846 Abg.RBW Buchverl. 0
- 4847 Abg.RBW Buchgew. 0
- 4850 Sonderabschreibungen 0
- 4855 AfA GWG
- 4891 Ansparabschreib. 0
- 4892 Existenzgr.rücklage 0
- 4910 Porto 0
- 4920 Telefon
- 4921 Telefax
- 4930 Bürobedarf
- 4940 Fachlit. / Bücher 7
- 4950 Steuerberatungskosten
- 4955 Buchführungskosten
- 4960 Mieten für Einricht.
- 4970 Kosten d. Geldverk. 0
- 4975 Kreditkosten 0
- 4976 Schuldz.kurzfr.abz. 0
- 4977 Schuldz.kurzfr.n.abz. 0
- 4978 Schuldz.langfr.abz. 0
- 4979 Schuldz.langfr.n.abz. 0
- 4980 Software-Pflegekosten
- 4990 Sonstige Kosten
- 4992 Geldbußen abz. 0
- 4993 Geldbußen n.abz. 0
- 4995 Uneinbringliche Barausl. 0

Die Kontenklasse 4 enthält Konten für sofort abzugsfähige Ausgaben.

Bei manchen Ausgabekonten ist ein Vorsteuerabzug der Natur der Sache ausgeschlossen; der vorgegebene Steuersatz soll in solchen Fällen - z. B. bei den Umsatzsteuerzahlungen ans Finanzamt - Fehleingaben verhindern. Für die Buchungsjahre ab 2004 dürfen die Konten mit hälftiger Vorsteuer nicht mehr bebucht werden, da die Vorsteuerabzugsbeschränkung zum 01.01.2004 entfallen ist.

- Konto 4000 Vorsteuer / Umsatzsteuer

Auf dieses Konto wird nur in Ausnahmefällen direkt gebucht. Z. B. bei größeren Anschaffungen, die netto in der Klasse 0 gebucht werden und die Steuer dann separat.

Bei Buchungen in die Kontenklasse 4 werden alle Beträge brutto gebucht, das Programm rechnet die Vorsteuer im Hintergrund aus und gibt sie im Umsatzsteuerformular gesamt aus.

Die Zahlung an das Finanzamt ist als Ausgang über das Konto 4050 zu buchen. Eine Steuerrückerstattung für das laufende Jahr wird als Einnahme mit 0 % über das Konto *8550 USt-Erstatt.Voranm.* gebucht.

- Konten 4140 und 4145 Freiwillige soziale Aufwendungen

## Kontenplan: Unterschied zwischen den Versionen

Hier werden Leistungen an Mitarbeiter, wie Geschenke, Feiern, Betriebsausflüge, Beihilfen usw. gebucht.

- Konto 4260 Instandhaltung betrieblicher Räume

Dient für Reparaturen, Anstriche und sonstige Renovierungsmaßnahmen.

- Konten 4630 und 4635 Geschenke

Hier werden Geschenke an Dritte gebucht. Geschenke über 40 € sind für den Anwalt nicht abziehbare Ausgaben.

- Konto 4640 Repräsentation / Werbung

Hier werden Kosten für Einträge im Telefonbuch oder gelbe Seiten gebucht. Blumen etc. für Jubiläen, Einweihungsfeiern Dritter, Dekoration Büro (Blumen).

- Konten 4650 und 4654 Bewirtung

Hier werden Belege gebucht, bei denen nicht ausschließlich eigene Arbeitnehmer bewirtet wurden. Von den Netto-Bewirtungskosten sind 20 % nicht abziehbare Betriebsausgaben ohne Vorsteuerabzug. Diese können Sie auf das Konto 4654 mit 0 % buchen.

- Konten 4660 und 4665 Reisekosten

Reisekosten sind Betriebsausgaben, auch wenn eine Weiterberechnung an die Mandantschaft erfolgt. Sie unterliegen unterschiedlichen Steuersätzen. Es lässt sich pro Steuersatz ein eigenes Konto anlegen oder beim Buchen eingreifen.

- Konto 4780 Fremdleistungen

Hier sind Kosten für selbstständige Urlaubsvertretungen und Kosten für den Korrespondenzanwalt zu buchen, welche aufgrund einer Gebührenvereinbarung zu schulden sind. Voraussetzung dafür ist die Abrechnung gegenüber dem Mandanten zu 100 %. Als Gebührenrückzahlung darf solch ein Fall nicht über die Akte abgerechnet werden, da dies steuerlich nicht korrekt ist, denn es würde als negative Betriebseinnahme erscheinen.

- Konto 4980 Sonstige Kosten

Hier sind Kleinbeträge zu buchen, für die kein spezielles Konto zur Verfügung steht. Dieses Konto nicht für Buchungen jeglicher Kostenart zu nutzen.

- Konto 4995 Abschreibung Auslagen

Hier sind Auslagen zu buchen, die der Mandant nicht mehr erstattet.

## **Kontenklasse 8 (Einnahmen)**

- 8000 100 % Umsatzsteuer
- 8001 Verschiedene Sachen
- 8002 Familiensachen
- 8003 Mietsachen
- 8004 Verkehrsunfallsachen

## Kontenplan: Unterschied zwischen den Versionen

- 8005 Arbeitsrecht
- 8006 Zivilsachen
- 8007 Strafsachen
- 8008 Sozialgericht
- 8020 Notariat
- 8080 Einnahmen aus Nebentät.
- 8100 Zinserträge 0
- 8540 USt-Erstatt.Jahreserk 0
- 8550 USt-Erstatt.Voranm. 0
- 8801 Erl.Anlagev.Buchverl
- 8802 Erl.Anlagev.Buchgew.
- 8900 Eigenverbrauch
- 8920 Priv.Kfz-Nutz.m.USt
- 8924 Priv.Kfz-Nutz.o.USt 0
- 8925 Priv.Telefonnutzung
- 8940 Aufl.Ansparabschreib. 0
- 8945 Aufl.Existgr.rücklage 0
- 8950 Versicherungsentschäd 0

Die Kontenklasse 8 enthält Konten für Betriebseinnahmen. Die Konten 8001 - 8099 stellen die Referate dar. Einnahmen, die keine Betriebseinnahmen sind, sind entweder in der Kontenklasse 0 (z. B. für Darlehensrückzahlungen von Arbeitnehmern) oder in der Kontenklasse 1 (für durchlaufende Posten, insbesondere Fremdgeld) zu buchen.

Bei Buchungen auf Einnahmekonten - ob sie nun aus dem Programmbereich Gebühren oder in der Finanzbuchhaltung I erfolgen - wird automatisch der allgemeine Steuersatz vorgeschlagen, wenn beim Sachkonto nichts anderes eingetragen ist. Das Fehlen eines Steuersatzvorschlages weist bei Einnahmekonten nur darauf hin, dass Einnahmen zu anderen Steuersätzen nicht auszuschließen sind.

- Konto 8000 Umsatzsteuer

Wie in der 4-er Klasse sind alle Buchungen brutto einzugeben. Das Programm rechnet die Steuer im Hintergrund und gibt sie im Umsatzsteuerformular gesamt aus.

- Konten 8001 - 8099

Welche Referate bzw. Erlöskonten hier eingerichtet werden, richtet sich nach den Bedürfnissen der Kanzlei. Es lassen sich auch gesonderte Referate für die Weiterberechnung von Kosten einrichten, um nachvollziehen, inwieweit der Kanzlei angefallene Kosten zu erstattet sind.

- Konto 8080 Einnahmen aus Nebentätigkeiten

Hier sind neben dem Hauptberuf bezogene Gelder zu buchen. Beispiele: Lehr-, Vortrags- oder Treuhändertätigkeit

- Konto 8100 Zinserträge

Hier werden Zinserträge aus Kapitalvermögen gebucht.

- Konten 8540 und 8550

## Kontenplan: Unterschied zwischen den Versionen

Umsatzsteuerrückerstattungen und Vorsteuererstattungen lassen sich, wenn sie das laufende Jahr betreffen, auf das Konto *8550 USt-Erstatt.Voranm.* oder, wenn sie Vorjahre betreffen, auf das Konto *8540 USt-Erstatt.Jahreserk* buchen.

### ■ Konto 8801 / 8802 Erlöse aus Anlagenverkäufen

Hier werden die Erlöse aus Verkäufen wie Kfz, Möbel usw. gebucht. Solche Einnahmen sind steuerpflichtig. Eine Unterscheidung nach Vorgängen, die zu einem Veräußerungsgewinn, und Vorgängen, die zu einem Veräußerungsverlust führen, ist in der BWA vorgesehen. Ein Veräußerungsgewinn liegt vor, wenn der Nettoerlös höher ist als der Buchwert zum Veräußerungszeitpunkt. Der Buchwert zum Veräußerungszeitpunkt (nach der zeitanteiligen Abschreibung im Veräußerungsjahr) ist als Anlagenabgang zu buchen.

### ■ Konto 8900 Eigenverbrauch

Soll der Eigenverbrauch nicht vom Programm errechnen werden, ist er direkt auf dieses Konto zu buchen.

### ■ Konto 8950 Versicherungsentschädigungen

Versicherungsentschädigungen sind in der Regel als echter Schadensersatz nicht umsatzsteuerbar. Im Zweifelsfall ist dies mit dem Steuerberater abzustimmen. Hinsichtlich der Anlage EÜR sind sie entsprechend zuzuordnen. Gemäß der Anleitung, welche die Finanzverwaltung zum Formular erstellt hat, sind sie aber nicht unter *Zeile 51 / Kennziffer 45 Nicht steuerbare Umsätze* der Umsatzsteuer-Voranmeldungen auszuweisen: Im Inland ausgeführte nicht steuerbare Umsätze (z. B. Innenumsätze zwischen Unternehmensteilen) sind nicht anzugeben.

## Referate einrichten / ändern


Bevor die Anlage der Akten erfolgt, ist eine Einteilung nach Referaten vorzunehmen. Nachfolgend ein Beispiel:

Referat	Bezeichnung
01	Allg. Zivilrecht
02	Verkehrsrecht
03	Mietrecht
04	Verkehrsrecht
05	Arbeitsrecht
06	Zivilrecht allgemein
07	Strafsachen
08	SGB-Sachen
09	Öffentliches Recht allg.

Die Angabe des Referats steuert die Verbuchung von Honorareinnahmen und den Datentransport in der TVM-Textvariablen-Datenbank. Die Geldeingänge werden dann automatisch auf das dem Referat entsprechende Einnahmekonto verbucht.

Bei Erwerb einer Lizenz für die Finanzbuchhaltung ist die Anlage über den Kontenplan durchzuführen. Nach Klick auf *Neu* ist eine Kontonummer von 8001 bis 8099 einzugeben. Die Referatsnummern 1 - 99 entsprechen den Einnahmekonten 8001 bis 8099 der Buchhaltung.

## Kontenplan: Unterschied zwischen den Versionen

Die neue Referatsbezeichnung ist in die Bearbeitungszeile Kontenbezeichnung einzugeben. Anschließend ist der Mehrwertsteuersatz in das gleichnamige Eingabefeld einzugeben und die Eingabe  mit zu bestätigen.

Der eingegebene Steuersatz wird bei Rechnungsstellung und Buchung vorgeschlagen und sollte im Regelfall dem normalen Steuersatz entsprechen. Bei Änderung des Referats ist die Kontonummer erneut einzugeben und die Kontobezeichnung und / oder der Mehrwertsteuersatz zu überschreiben.

Ist die Finanzbuchhaltung II lizenziert, sind die Referate unter [Finanzbuchhaltung II, Extras, Verwaltung FiBu II, Referate bearbeiten](#) einzugeben. Bei diesem Buchungssystem sind die Referate von den Sachkonten unabhängig und es gibt besondere Auswertungen für sie.

Ist weder die Finanzbuchhaltung noch die Finanzbuchhaltung II lizenziert, ist die Anlage über [Einstellungen Akten / Referate](#) durchzuführen. Dort lassen sich das gewünschte Referat und der zugehörige Mehrwertsteuersatz in den jeweiligen Eingabefeldern hinterlegen. Bei Bedarf ist eine Änderung per Mausklick auf die zu ändernde Referatsnummer möglich.

## Kontenklasse 9 (Vortragskonten)

- 9000 Vortrag Anlagekonten 0
- 9010 Vortrag Kapitalkonten 0

Die Kontenklasse 9 enthält die Vortragskonten. Die Finanzbuchhaltung sieht keine Saldenvorträge durch Buchungen vor; Salden sollen vielmehr durch die Programmfunktion *Jahresabschluss* oder unter *Konten einrichtenvor*getragen werden. Dennoch besteht die Möglichkeit abweichend von dem vorgesehenen Vorgehen Saldenvorträge zu buchen. Der Steuersatz-Vorschlag dient hier nur zur Vermeidung von Fehlbuchungen. Bei Saldenvorträgen darf nie eine Steuerberechnung erfolgen.

- Konto 9000 bis 9050 Vortragskonten

Diese Konten sind bei Beginn der Buchhaltung nötig, falls die Anfangsbestände des Kontenrahmens als Buchung im *Journal* erscheinen sollen.