

Kurzbrief Speichern E-Akte: Unterschied zwischen den Versionen





Version vom 1. Oktober 2020, 10:24 Uhr (Quelltext anzeigen)	Version vom 6. Oktober 2020, 11:04 Uhr (Quelltext anzeigen)
SKunick (Diskussion Beiträge) (→Allgemeines) ← Zum vorherigen Versionsunterschied	SKunick (Diskussion Beiträge) (→Allgemeines) Zum nächsten Versionsunterschied →
Zeile 11: <div>rect 539 645 631 673 [[Kurzbrief_Speichern_E-Akte#Abbruch und Schließen Schließt den Kurzbrief. Änderungen werden nicht gespeichert.]]</div> <div></div> <div>– desc none</div> <div></imagemap></div> <div></div>	Zeile 11: <div>rect 539 645 631 673 [[Kurzbrief_Speichern_E-Akte#Abbruch und Schließen Schließt den Kurzbrief. Änderungen werden nicht gespeichert.]]</div> <div></div> <div>+ desc bottom-left</div> <div></imagemap></div> <div></div>


Version vom 6. Oktober 2020, 11:04 Uhr


Hauptseite > Schriftverkehr > Kurzbrief > Kurzbrief Speichern E-Akte



Inhaltsverzeichnis	
1 Allgemeines	2
2 Funktionen im Bearbeitungsbereich	3
2.1 Speicherung in E-Akte	3
2.2 Anlagendatei nach Speicherung in E-Akte löschen	3
3 Funktionen in der Abschlussleiste	3
3.1 OK und Schließen	3
3.2 Abbruch und Schließen	3



Allgemeines


Kurzbrief (AltGr + Shift + F3)      



 Adress-Anschreiben Kurzbrief (keine Auswahl) 

 Anlagen-Dateien 



 Dokument drucken (Dokument drucken, HPCLJ 4730-03) 

 E-Dokument intern senden an (keine Auswahl) 

 E-Dokument extern senden an (keine Auswahl) 


 **Speichern E-Akte (Speichern in E-Akte)** 

☒ Speicherung in E-Akte
 ☐ Anlagendateien nach Speicherung in E-Akte löschen

 Abschriften an Beteiligte (keine Auswahl) 

(V 20.8.10.0)





Hierüber speichern Sie den Kurzbrief in der E-Akte. Zum leichteren Wiederfinden Ihres Dokuments in der E-Akte - besonders bei größeren Datenmengen - stehen die Auswahl einer Bemerkung, eines Schlagworts und einer Rubrik bei der Speicherung zur Verfügung.

Funktionen im Bearbeitungsbereich

Speicherung in E-Akte

Ermöglicht die Archivierung des E-Dokuments inkl. Anlagen in der *E-Akte*.

Anlagendatei nach Speicherung in E-Akte löschen

Löscht Anlagendateien nach Archivierung des E-Dokuments in der zugeordneten E-Akte.

Funktionen in der Abschlussleiste

OK und Schließen



Speichert Ihre Eingaben und löst die von Ihnen gewählten Aktionen aus. Anschließend wird der Kurzbrief beendet.

Abbruch und Schließen



Schließt den Kurzbrief. Änderungen werden nicht gespeichert.