

Monatsgehalt am Bildschirm berechnen: Unterschied zwischen den Versionen

Version vom 9. Juni 2017, 12:56 Uhr (Quelltext anzeigen)

ARizzin (Diskussion | Beiträge)

← Zum vorherigen Versionsunterschied

Aktuelle Version vom 22. März 2018, 12:05 Uhr (Quelltext anzeigen)

AGörllich (Diskussion | Beiträge)

(Eine dazwischenliegende Version von einem anderen Benutzer wird nicht angezeigt)

Zeile 1:

– `[[Hauptseite]] > [[:Category:FiBu|FiBu]] > [[Lohn/Gehalt]] > [[Monatsgehalt am Bildschirm berechnen]]
`

– `[[Hauptseite]] > [[:Category:FiBu ||FiBu ||]] > [[Lohn/Gehalt]] > [[Monatsgehalt am Bildschirm berechnen]]`

{{Infobox_4

| Bild =

– `| Icon = Menüicon_Monatsgehalt_Am_Bildschirm_Berechnen.png`

| Bildunterschrift = Monatsgehalt am Bildschirm berechnen

– `| Kategorie = FiBu`

| Support =

}}

Zeile 12:

==Allgemeines==

– `[[Datei:Berechnungsdatum Bildschirm.gif]]`

Mit dieser Programmfunktion lassen sich - unabhängig von gespeicherten Mitarbeiterdaten - Lohnberechnungen für einen Monat direkt und schnell am Bildschirm durchführen.

Zeile 22:

OK öffnet die nachstehende Maske

– `[[Datei:Monatsgehalt Eingabe.gif]]`

Zeile 1:

+ `[[Hauptseite]] > [[:Category:FIBU|FIBU]] / [[:Category:FIBU ||FIBU ||]] > [[Lohn/Gehalt]] > [[Monatsgehalt am Bildschirm berechnen]]`

{{Infobox_4

| Bild =

+ `| Icon = Menüicon_Monatsgehalt_Am_Bildschirm_Berechnen.png|link=`

| Bildunterschrift = Monatsgehalt am Bildschirm berechnen

+ `| Kategorie = FIBU`

| Support =

}}

Zeile 11:

==Allgemeines==

+ `[[Datei:Berechnungsdatum Bildschirm.gif|link=]]`

Mit dieser Programmfunktion lassen sich - unabhängig von gespeicherten Mitarbeiterdaten - Lohnberechnungen für einen Monat direkt und schnell am Bildschirm durchführen.

Zeile 21:

OK öffnet die nachstehende Maske

+ `[[Datei:Monatsgehalt Eingabe.gif|link=]]`

Monatsgehalt am Bildschirm berechnen: Unterschied zwischen den Versionen

Mit dieser Funktion lassen sich für ein Monatsgehalt die Abzüge und der verbleibende Auszahlungsbetrag ermitteln.

Zeile 42:

===OK===

– [[Datei:Z_Ok.png]]

Nach Betätigung dieser Taste wird das Monatsgehalt berechnet. Sie bekommen das Ergebnis der Berechnung angezeigt.

– [[Datei:Monatsgehalt Ergebnis.gif]]

Hier wird Ihnen das Berechnungsergebnis angezeigt. Auf dem Ausdruck für die Akten wird der Zeitraum, für den die Berechnung erfolgt ist, vermerkt.

Zeile 54:

===Clipboard===

– [[Datei:Z_Clipboard.png]]

Die obige Berechnung wird in der Zwischenablage gespeichert und kann dann in andere Programme eingefügt werden.

Zeile 60:

===Drucken===

– [[Datei:Z_Drucken.png]]

Druckt die ausgegebenen Daten.

Zeile 66:

===Abbruch===

– [[Datei:Z_Schließen.png]]

Beendet die Programmfunktion. Eine Speicherung erfolgt nicht.

Mit dieser Funktion lassen sich für ein Monatsgehalt die Abzüge und der verbleibende Auszahlungsbetrag ermitteln.

Zeile 41:

===OK===

+ [[Datei:Z_Ok.png|link=]]

Nach Betätigung dieser Taste wird das Monatsgehalt berechnet. Sie bekommen das Ergebnis der Berechnung angezeigt.

+ [[Datei:Monatsgehalt Ergebnis.gif|link=]]

Hier wird Ihnen das Berechnungsergebnis angezeigt. Auf dem Ausdruck für die Akten wird der Zeitraum, für den die Berechnung erfolgt ist, vermerkt.

Zeile 53:

===Clipboard===

+ [[Datei:Z_Clipboard.png|link=]]

Die obige Berechnung wird in der Zwischenablage gespeichert und kann dann in andere Programme eingefügt werden.

Zeile 59:

===Drucken===

+ [[Datei:Z_Drucken.png|link=]]

Druckt die ausgegebenen Daten.

Zeile 65:

===Abbruch===

+ [[Datei:Z_Schließen.png|link=]]

Beendet die Programmfunktion. Eine Speicherung erfolgt nicht.

Monatsgehalt am Bildschirm berechnen: Unterschied zwischen den Versionen

-

[[Category:FIBu]]

+

[[Category:FIBU]]

Aktuelle Version vom 22. März 2018, 12:05 Uhr

Hauptseite > FIBU / FIBU II > Lohn/Gehalt > Monatsgehalt am Bildschirm berechnen

Monatsgehalt am Bildschirm berechnen



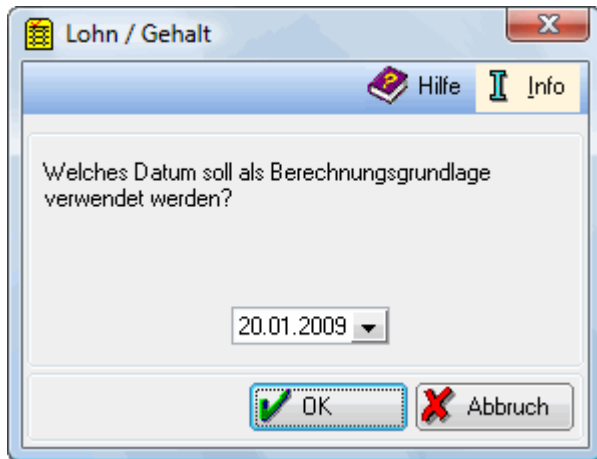
Kategorie: FIBU

Support-Hotline: 030 43598 888

Support-Internetseite: <https://www.ra-micro.de/support/>

Inhaltsverzeichnis	
1 Allgemeines	4
2 Funktionen im Bearbeitungsbereich	5
2.1 1.- 24. Steuerklasse/Kinderfreibetrag/Gehalt	5
2.2 12. Krankenkasse	5
3 Funktionen in der Abschlussleiste	5
3.1 OK	5
3.2 Drucken in Briefdatei	6
3.3 Clipboard	6
3.4 Drucken	7
3.5 Abbruch	7

Allgemeines



Mit dieser Programmfunktion lassen sich - unabhängig von gespeicherten Mitarbeiterdaten - Lohnberechnungen für einen Monat direkt und schnell am Bildschirm durchführen.

Berechnungen, bei denen auf Vormonate zurückgegriffen muss, wie es bei Einmalzahlungen der Fall ist, können mit dieser Programmfunktion nicht genau berechnet werden.

Es ist das Systemdatum vorgegeben. Bei Bedarf ändern Sie das Datum. Beachten Sie, dass die folgende Berechnung auf den zu diesem Datum gültigen Allgemeindaten beruht.

OK öffnet die nachstehende Maske

Monatsgehalt am Bildschirm berechnen: Unterschied zwischen den Versionen

Mit dieser Funktion lassen sich für ein Monatsgehalt die Abzüge und der verbleibende Auszahlungsbetrag ermitteln.

Funktionen im Bearbeitungsbereich

1.- 24. Steuerklasse/Kinderfreibetrag/Gehalt

Tragen Sie die notwendigen Daten ein. Für die Eingaben und Schlüsselungen gelten die Ausführungen zu den entsprechenden Mitarbeiterdaten.

12. Krankenkasse

Beachten Sie bitte, dass in [Allgemeine Grunddaten ändern](#) zumindest eine Krankenkasse eingerichtet sein muss. Die Beitragssätze für die Krankenkasse müssen unter [Monatliche Grunddaten ändern](#) eingetragen sein.

Funktionen in der Abschlussleiste

OK






Monatsgehalt am Bildschirm berechnen: Unterschied zwischen den Versionen

Nach Betätigung dieser Taste wird das Monatsgehalt berechnet. Sie bekommen das Ergebnis der Berechnung angezeigt.

Monatsgehalt am Bildschirm berechnen für: 2/2005

Hilfe Info


Steuerklasse: 1 Kinder: 0,0	
ohne Kirchensteuerabzug	
Freibetrag: 0,00/0,00	
Gehalt	2.369,88 €
Bruttolohn	2.369,88 €
Lohnsteuer	366,50 €
Solidaritätszuschlag	20,15 €
Krankenversicherung 7.75%	183,67 €
Pflegeversicherung 1.1%	26,07 €
Rentenversicherung 9.75%	231,06 €
Arbeitslosenversicherung 3.25%	77,02 €
Gesetzliche Abzüge	904,47 €
Auszahlung	1.465,41 €

☐ Drucken in Briefdatei  Clipboard  OK  Abbruch

Hier wird Ihnen das Berechnungsergebnis angezeigt. Auf dem Ausdruck für die Akten wird der Zeitraum, für den die Berechnung erfolgt ist, vermerkt.

Drucken in Briefdatei

Clipboard



Die obige Berechnung wird in der Zwischenablage gespeichert und kann dann in andere Programme eingefügt werden.

Monatsgehalt am Bildschirm berechnen: Unterschied zwischen den Versionen

Drucken



Druckt die ausgegebenen Daten.

Abbruch



Beendet die Programmfunktion. Eine Speicherung erfolgt nicht.