

Notar Kostenrechnung: Unterschied zwischen den Versionen

Version vom 16. März 2018, 13:31 Uhr (Quelltext anzeigen)	Version vom 16. März 2018, 14:22 Uhr (Quelltext anzeigen)
KHampf (Diskussion Beiträge)	KHampf (Diskussion Beiträge)
(→Allgemeines)	(→Hinweisfenster)
← Zum vorherigen Versionsunterschied	Zum nächsten Versionsunterschied →
Zeile 51:	Zeile 51:
<div>====Hinweisfenster====</div> <div>Über das [[Datei:GNotKG_Hinweis.png]] wird das Hinweisfenster geöffnet. Die noch vorhandenen Hinweise können in einer Liste eingesehen werden. Sofern ein Verarbeitungshinweis behoben wurde, wird der Hinweis aus der Liste gelöscht.</div> <div>====KostO starten====</div>	<div>====Hinweisfenster====</div> <div>Über das [[Datei:GNotKG_Hinweis.png]] wird das Hinweisfenster geöffnet. Die noch vorhandenen Hinweise können in einer Liste eingesehen werden. Sofern ein Verarbeitungshinweis behoben wurde, wird der Hinweis aus der Liste gelöscht.</div> <div>====KostO starten====</div>

Version vom 16. März 2018, 14:22 Uhr

Hauptseite > Gebühren > Notar Kostenrechnung

Notar Kostenrechnung

Kategorie: Gebühren

Support-Hotline: 030 43598 888

Support-Internetseite: <https://www.ra-micro.de/support/>

Inhaltsverzeichnis	
1 Allgemeines	2
2 Funktionen im Bearbeitungsbereich	2
2.1 Vorschussrechnung	2
2.2 Akte	3
2.3 Empfänger	3
2.4 Umsatzsteuer-ID	3
2.5 Anteil	3

Notar Kostenrechnung: Unterschied zwischen den Versionen

2.6 Betreff

2.7 Leistungszeit

3 Funktionen in der Abschlussleiste

3.1 Hinweisfenster

3.2 KostO starten

3.3 Entwürfe

3.4 Weiter

33344444

Allgemeines

Kostenrechnung GNotKG

←

☐ VSR

Akte

3/18RR20N

↓

Maier / Müller

Daten

Rechnungskörper

Textbausteine

Buchung/Druck

Empfänger

ausgewählte Empfänger

USTID

Anteil

M2: Ralf Müller

100,00

Betreff

Ehevertrag

Leistungszeitraum

31.01.2018

bis

14.03.2018

i

KostO starten

Rechnungen

Entwürfe

Weiter


Mit dieser Programmfunktion kann eine Notarkostenrechnung nach dem Gerichts- und Notarkostengesetz (GNotKG) in Verbindung mit dem Kostenrechtsmodernisierungsgesetz II als Endabrechnung oder als Vorschussrechnung deklariert werden. Die Kostenrechnung GNotKG besteht aus den Masken [Daten](#), [Rechnungskörper](#), [Textbausteine](#) und [Buchung/Druck](#). Diese Masken können jeweils direkt durch Klick auf die entsprechende Schaltfläche direkt angesteuert werden. In dieser Maske werden die Stammdaten (Aktenangaben) erfasst.

Funktionen im Bearbeitungsbereich

Vorschussrechnung

Die Rechnung wird als Vorschussrechnung gestellt.

Akte

Zur Akte gespeicherten Daten werden automatisch in die Rechnung eingelesen, sie können durch Überschreiben geändert werden. In der  [Aktennotiz](#) können Notizen zur Akte erfasst, bearbeitet, gedruckt, gespeichert und gesendet werden. In der Aktenhistorie kann eine der zuletzt verwendeten Akten ausgewählt werden. Die Aktenkurzbezeichnung wird angezeigt.


Empfänger

Nach Auswahl einer Akte stehen alle zur Akte gespeicherten Beteiligten als Empfänger zur Verfügung; der 1. Beteiligte ist zur Auswahl vorgeschlagen. Ein anderer Rechnungsempfänger kann aus der Liste gewählt werden. Soll eine Kostenrechnung an einen Beteiligten erstellt werden, der nicht zur Akte gespeichert ist, kann im Adressnummernfeld oberhalb des Beteiligtenbaumes entweder die Adressnummer oder der entsprechende Nachname eingetragen werden.

Umsatzsteuer-ID

Ist zum gewählten Empfänger im [Adressfenster](#) eine Umsatzsteuer-ID-Nummer hinterlegt, wird diese hier eingelesen.

Anteil

Sofern einem Beteiligten nur ein Anteil in Rechnung gestellt werden soll, ist dieser hier einzutragen und mit  zu bestätigen. Der Anteil wird im Rechnungskörper als Abzug vom Netto automatisch errechnet.

Betreff


Eingabe des Betreffs der Rechnung. Maximal können drei Zeilen berücksichtigt werden. Wurde als Rechnungsempfänger ein Aktenbeteiligter gewählt, wird der zu diesem Beteiligten zur Akte gespeicherte Betreff vorgeschlagen.

Leistungszeit

Nach § 14 UStG besteht die Verpflichtung, auf Rechnungen den Leistungszeitraum anzugeben, sofern dieser nicht mit dem Rechnungsdatum übereinstimmt. Vorgeschlagen wird der Zeitraum von der Aktenanlage bis zum aktuellen Tagesdatum. Diese Angaben können geändert werden. Ist der Leistungszeitraum z. B. bei einer Beratung auf ein Datum beschränkt, ist dasselbe Datum auch bei Leistungszeit-Ende einzutragen. In der Rechnung erscheint es nur ein Mal. Das Ende der Leistungszeit hat Einfluss auf den in der Rechnung vorgeschlagenen Steuersatz.

Funktionen in der Abschlussleiste

Hinweisfenster

Über das  wird das Hinweisfenster geöffnet. Die noch vorhandenen Hinweise können in einer Liste eingesehen werden. Sofern ein Verarbeitungshinweis behoben wurde, wird der Hinweis aus der Liste gelöscht.

KostO starten

Sofern der Auftrag vor dem Inkrafttreten des GNotKG angenommen ist, kann über diese Schaltfläche die Abrechnung nach **KostO** gestartet werden.

Entwürfe

Zur Akte abgespeicherte Entwürfe können unter der Schaltfläche *Entwürfe* gewählt und mit Doppelklick eingelesen werden. Vorhandene Entwürfe können über ein Kontextmenü gelöscht werden. Ein eingelesener Entwurf berücksichtigt lediglich die Tatbestände; die Auslagen und weiteren Rechnungspositionen werden erneut nach Aktenstand eingelesen. Es können mehrere Entwürfe zu einer Akte abgespeichert werden.

Weiter

Weiter wechselt zu **Rechnungskörper**.