

Online Patch: Unterschied zwischen den Versionen

Version vom 6. Juli 2020, 14:53 Uhr (Quelltext anzeigen)
[AGörllich \(Diskussion | Beiträge\)](#)
[← Zum vorherigen Versionsunterschied](#)

Aktuelle Version vom 6. Juli 2020, 14:53 Uhr (Quelltext anzeigen)
[AGörllich \(Diskussion | Beiträge\)](#)
(Die Kategorien wurden geändert.)

Zeile 58:
[[Datei: terminalserver_update.jpg|link=]]

– [[Category:**Kanzlei**]]


Zeile 58:
[[Datei: terminalserver_update.jpg|link=]]

+
+ [[Category:**Kanzleiverwaltung**]]

Aktuelle Version vom 6. Juli 2020, 14:53 Uhr

[Hauptseite](#) > [Kanzleiverwaltung](#) > [Online Patch](#)

Online Patch



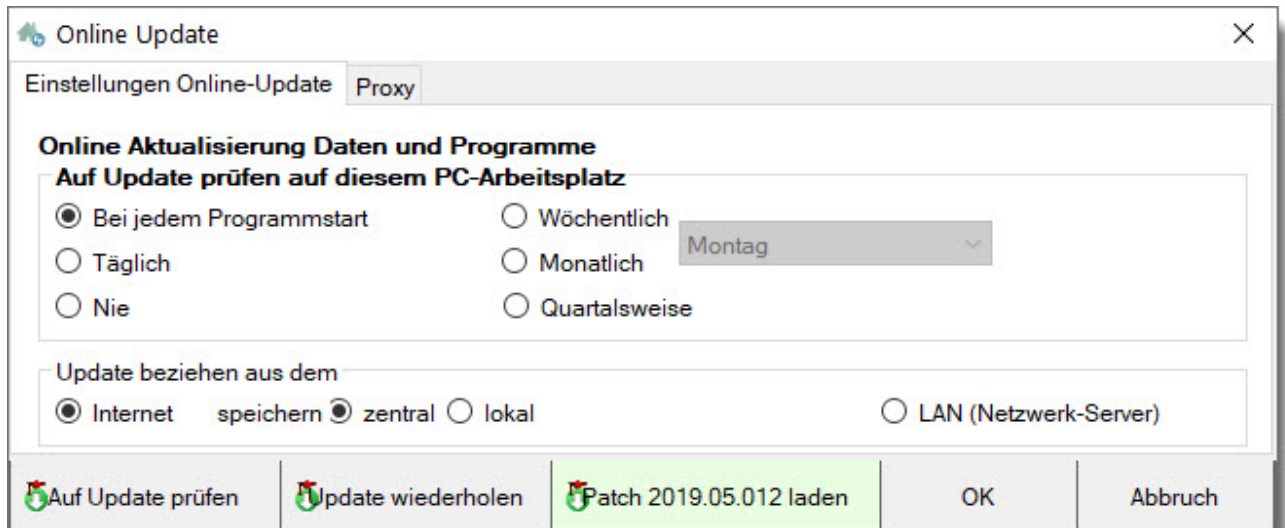
Kategorie: Kanzlei

Support-Hotline: 030 43598 888

Support-Internetseite: <https://www.ra-micro.de/support/>

Inhaltsverzeichnis	
1 Allgemeines	2
2 Funktionen in der Toolbar	2
2.1 Einstellungen Online-Update	2
2.2 Proxy	2
3 Funktionsweise	2
4 Funktionen in der Abschlussleiste	3
5 Weitere Funktionen und Erklärungen	3

Allgemeines



RA-MICRO Online-Patches werden unseren Kunden mehrmals im Jahr ausschließlich als Download über das Internet zur Verfügung gestellt. Patches beinhalten Neuerungen und Versionsmerkmale, welche nur einzelne Programmmodule betreffen und deshalb nicht allen Kunden automatisch zur Verfügung gestellt werden. RA-MICRO Patches müssen manuell über die Funktion „Patch laden“ bezogen werden, dafür benötigt der RA-MICRO-Benutzer Verwalterrechte im Programm.

Funktionen in der Toolbar

Einstellungen Online-Update

Hier können lokale Einstellungen zur Art und Weise sowie Häufigkeit des Updates vorgenommen werden.

Proxy

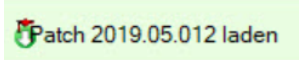
Wird in der Kanzlei ein Proxy-Server für den Aufbau des Kanzleinetzwerks zum Internet eingesetzt, muss dieser in der Toolbar unter dem Reiter „Proxy“ mit den entsprechenden Informationen eingetragen werden.

Funktionsweise

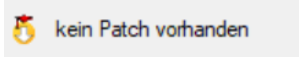
Nach erfolgreichem Herunterladen erscheint der Hinweis, dass ein neues Patch eingetroffen ist, dieses wird an allen Arbeitsplätzen beim Schließen von RA-MICRO automatisch installiert.

Hinweis: bei einem sog. Datenupdate (Gerichtsorte, Bankleitzahlen usw.) ändert sich die Versionsnummer im RA-MICRO-Hauptmenü nicht!

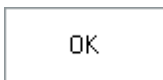
Funktionen in der Abschlussleiste



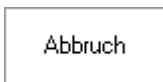
Mit Klick auf diesen Button kann das Patch geladen werden.
Steht kein aktuelleres Patch zur Verfügung, wird dieser Button mit:



angezeigt.



Speichert die Einstellungen und beendet die Programmfunktion.



Beendet die Programmfunktion. Eine Speicherung der Einstellungen erfolgt nicht.

Weitere Funktionen und Erklärungen

Nutzt die Kanzlei einen sogenannten Terminalserver gibt es beim RA-MICRO Online Patch eine Besonderheit. Hier kann der Download und Installation der RA-MICRO Patches manuell gesteuert werden. Diese Einstellung sollte nach gemeinsamer Rücksprache mit der Kanzlei, Systembetreuer und RA-MICRO VorOrt-Partner gesetzt werden.

