

# Online Update

Hauptseite > Kanzleiverwaltung > Online Update

Online Update

Kategorie: Kanzlei

Support-Hotline: 030 43598 888

Support-Internetseite: <https://www.ra-micro.de/support/>

Inhaltsverzeichnis

1 Allgemeines .....	1
2 Funktionen in der Toolbar .....	2
2.1 Einstellungen Online-Update .....	2
2.2 Proxy .....	2
3 Funktionsweise .....	2
4 Funktionen in der Abschlussleiste .....	2
5 Weitere Funktionen und Erklärungen .....	3

## Allgemeines

Online Update

Einstellungen Online-Update

Proxy

Online Aktualisierung Daten und Programme

Auf Update prüfen auf diesem PC-Arbeitsplatz

☒ Bei jedem Programmstart

☐ Wöchentlich

☐ Täglich

☐ Monatlich

☐ Nie

☐ Quartalsweise

Update beziehen aus dem

☒ Internet

speichern

☒ zentral

☐ lokal

☐ LAN (Netzwerk-Server)

Auf Update prüfen

Update wiederholen

Patch 2019.05.012 laden

OK

Abbruch

## Online Update

RA-MICRO Online-Updates werden unseren Kunden mindestens einmal im Jahr ausschließlich als Download über das Internet zur Verfügung gestellt. Ein Online-Update beinhaltet alle RA-MICRO Online-Patchversionen, welche zuvor veröffentlicht wurden. Bei besonders wichtigen Erweiterungen bzw. erforderlichen Anpassungen bei gesetzlichen Änderungen in der RA-MICRO Kanzleisoftware kann es auch zu einer häufigeren Veröffentlichung von Online-Updates kommen. RA-MICRO Updates werden automatisch von einem Arbeitsplatz der Kanzlei heruntergeladen und für alle weiteren Arbeitsplätze in der Kanzlei zur Verfügung gestellt, wenn in der Funktion „Online Update“ die folgenden Einstellungen gesetzt sind. Dafür benötigt der RA-MICRO-Benutzer Verwalterrechte im Programm.

## Funktionen in der Toolbar

### Einstellungen Online-Update

Hier können lokale Einstellungen zur Art und Weise sowie Häufigkeit des Updates vorgenommen werden.

### Proxy

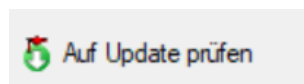
Wird in der Kanzlei ein Proxy-Server für den Aufbau des Kanzleinetzwerks zum Internet eingesetzt, muss dieser in der Toolbar unter dem Reiter „Proxy“ mit den entsprechenden Informationen eingetragen werden.

## Funktionsweise

Nach erfolgreichem Herunterladen erscheint der Hinweis, dass ein neues Update eingetroffen ist, dieses wird an den Arbeitsplätzen beim Schließen von RA-MICRO installiert.

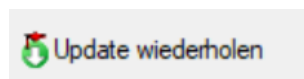
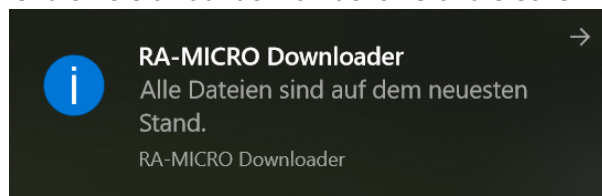
**Hinweis:** bei einem sog. Datenupdate (Gerichtsorte, Bankleitzahlen usw.) ändert sich die Versionsnummer im RA-MICRO-Hauptmenü nicht!

## Funktionen in der Abschlussleiste

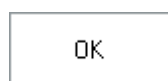


Prüft, ob eine neue Update-Version zum Download zur Verfügung steht.

Ist die Version auf dem aktuellen Stand erscheint folgende Slidermeldung:



Mit dieser Funktion kann das Update wiederholt werden.



Speichert die Einstellungen und beendet die Programmfunktion.

## Online Update

Abbruch

Beendet die Programmfunktion. Eine Speicherung der Einstellungen erfolgt nicht.

## Weitere Funktionen und Erklärungen

---

Nutzt die Kanzlei einen sogenannten Terminalserver gibt es beim RA-MICRO Online Update eine Besonderheit. Hier kann der Download und Installation der RA-MICRO Updates manuell gesteuert werden. Diese Einstellung sollte nach gemeinsamer Rücksprache mit der Kanzlei, Systembetreuer und RA-MICRO Vor-Ort-Partner gesetzt werden.

### Terminalserver

☒ Update durchführen

☐ Update gesperrt

☐ Download ohne Update