

# Orte austauschen: Unterschied zwischen den Versionen

Version vom 8. November 2016, 17:29 Uhr (Quelltext anzeigen)

DCamacho (Diskussion | Beiträge)

← Zum vorherigen Versionsunterschied

Aktuelle Version vom 28. Januar 2019, 18:54 Uhr (Quelltext anzeigen)

AGörrlich (Diskussion | Beiträge)

(9 dazwischenliegende Versionen von 2 Benutzern werden nicht angezeigt)

Zeile 1:

```
{{Infobox_4
| Bild = Adressen_Orte_Austauschen.png
```

Zeile 4:

```
| Bildunterschrift = Orte Austauschen
| Kategorie = Adressen
- | Support = support@ra-micro.de
}}
==Allgemeines==
```

Zeile 1:

```
+ [[Hauptseite]] > [[Category:Adressen|Adressen]] > [[Orte austauschen]]
+
{{Infobox_4
| Bild = Adressen_Orte_Austauschen.png
```

Zeile 6:

```
| Bildunterschrift = Orte Austauschen
| Kategorie = Adressen
+ | Support-Hotline = 030/43598888
+ | Support Formular = https://www.ra-micro.de/support/
}}
+
+ <imagemap>
+ Datei:Orte_Austauschen.png|
+
rect 14 82 382 107
[[Orte austauschen#In den Adressen gespeicherte Orte|In diesem Bereich werden alle in Ihrem Adressbestand gefundene Orte angezeigt. Wählen Sie durch Doppelklick aus, welchen Ort Sie ändern möchten.]]
+
rect 19 124 387 539 [[Orte austauschen#Anzeige . 28|In den Adressen gespeicherte Orte.29|In diesem Bereich werden alle in Ihrem Adressbestand gefundenen Orte angezeigt. Wählen Sie durch Doppelklick aus, welchen Ort Sie ändern möchten.]]
+
rect 412 84 784 109
[[Orte austauschen#Austauschen gegen|Wählen Sie aus dieser Liste, die auch der von RA-MICRO gepflegten Postleitzahlendatenbank beruht, den Ort aus, der den links ausgewählten Ort ersetzen soll.]]
```

## Orte austauschen: Unterschied zwischen den Versionen

Wenn sich beispielsweise bedingt durch eine Gemeindegebietsreform die Ortsbezeichnung oder Postleitzahl eines Ortes ändert, brauchen Sie die Änderungen in Ihrem Adressdatenbestand nicht für jede einzelne Adresse durchzuführen. Mit dieser Programmfunktion können Sie die Ortsänderung zentral vollziehen.

**Zeile 13:**

==Funktionen im Bearbeitungsfeld==

""In den Adressen gespeicherte Orte""

In diesem Bereich werden alle in Ihrem Adressbestand gefundene Orte angezeigt. Wählen Sie durch Doppelklick aus, welchen Ort Sie ändern möchten.

""Austauschen gegen""

rect 414 121 779 536 [[Orte\_austauschen#Anzeige\_28Austausch\_gegen.29|Wählen Sie aus dieser Liste, die auf der von RA-MICRO gepflegten Postleitzahlendatenk beruht, den Ort aus, der den links ausgewählten Ort ersetzen soll.]]

rect 6 562 212 594 [[Orte\_austauschen#Anzahl\_Orte|Hier  
sehen Sie die Anzahl der in Ihrem Adressbestand  
gespeicherten Orte.]]

```
rect 637 561 714 597 [[Orte austauschen#OK und Schlie.  
C3.9Fen|Bestätigt die Eingabe und die Maske wird  
geschlossen.]]
```

rect 717 562 794 596  
[[Orte austauschen#Abbruch und Schlie.C3.9Fen|Hiermit  
schließen Sie die Maske. Änderungen werden nicht  
gespeichert.]]

desc none

&lt;/imagemap&gt;

Wenn sich beispielsweise bedingt durch eine Gemeindegebietsreform die Ortsbezeichnung oder Postleitzahl eines Ortes ändert, brauchen Sie die Änderungen in Ihrem Adressdatenbestand nicht für jede einzelne Adresse durchzuführen. Mit dieser Programmfunktion können Sie die Ortsänderung zentral vollziehen.

**Zeile 30:**

==Funktionen im Bearbeitungsfeld==

===In den Adressen gespeicherte Orte===

In diesem Bereich werden alle in Ihrem Adressbestand gefundene Orte angezeigt. Wählen Sie durch Doppelklick aus, welchen Ort Sie ändern möchten.

===Anzeige (In den Adressen gespeicherte Orte)===

In diesem Bereich werden alle in Ihrem Adressbestand gefundenen Orte angezeigt. Wählen Sie durch Doppelklick aus, welchen Ort Sie ändern möchten.

===Austauschen gegen===

## Orte austauschen: Unterschied zwischen den Versionen

Wählen Sie aus dieser Liste, die auch der von RA-MICRO gepflegten Postleitzahlendatenbank beruht, den Ort aus, der den links ausgewählten Ort ersetzen soll.	Wählen Sie aus dieser Liste, die auch der von RA-MICRO gepflegten Postleitzahlendatenbank beruht, den Ort aus, der den links ausgewählten Ort ersetzen soll.
	+
	+++Anzeige&nbsp;(Austausch&nbsp;gegen)+++
	+
	+
	Wählen Sie aus dieser Liste, die auf der von RA-MICRO gepflegten Postleitzahlendatenbank beruht, den Ort aus, der den links ausgewählten Ort ersetzen soll.
==Funktionen in der Abschlussleiste==	==Funktionen in der Abschlussleiste==
- ""Ok + Schließen""  	+++Anzahl Orte+++
- [[Datei:Z_Ok.png]]  	+
	+
	Hier sehen Sie die Anzahl der in Ihrem Adressbestand gespeicherten Orte.
	+
	+++OK und Schließen+++
	+
	[[Datei:Z_Ok.png link=]]  
	+
Bestätigt die Eingabe und die Maske wird geschlossen.	Bestätigt die Eingabe und die Maske wird geschlossen.
- ""Abbruch + Schließen""  	+++Abbruch und Schließen+++
- [[Datei:Z_Schließen.png]]  	+
	[[Datei:Z_Schließen.png link=]]  
	+
Hiermit schließen Sie die Maske. Änderungen werden nicht gespeichert.	Hiermit schließen Sie die Maske. Änderungen werden nicht gespeichert.
	+
	[[Category:adressen]]

Aktuelle Version vom 28. Januar 2019, 18:54 Uhr

[Hauptseite](#) > [Adressen](#) > [Orte austauschen](#)

Orte austauschen: Unterschied zwischen den Versionen

Orte austauschen



Kategorie: Adressen


Support-Hotline: 030 43598 888

Support-Internetseite: <https://www.ra-micro.de/support/>

Inhaltsverzeichnis	
1 Allgemeines .....	5
2 Funktionen im Bearbeitungsfeld .....	5
2.1 In den Adressen gespeicherte Orte .....	5
2.2 Anzeige (In den Adressen gespeicherte Orte) .....	5
2.3 Austauschen gegen .....	6
2.4 Anzeige (Austausch gegen) .....	6
3 Funktionen in der Abschlussleiste .....	6
3.1 Anzahl Orte .....	6
3.2 OK und Schließen .....	6
3.3 Abbruch und Schließen .....	6

## Orte austauschen: Unterschied zwischen den Versionen

# Allgemeines


**Orte austauschen**
?
i



**In den Adressen gespeicherte Orte**

	PLZ	Ort
▶	14469	Potsdam

**Austauschen gegen**

	PLZ	Ort
▶	14467	Potsdam
	14469	Potsdam
	14471	Potsdam
	14473	Potsdam
	14476	Potsdam
	14478	Potsdam
	14480	Potsdam
	14482	Potsdam

33 Orte gefunden (0,11 Sekunden)

Wenn sich beispielsweise bedingt durch eine Gemeindegebietsreform die Ortsbezeichnung oder Postleitzahl eines Ortes ändert, brauchen Sie die Änderungen in Ihrem Adressdatenbestand nicht für jede einzelne Adresse durchzuführen. Mit dieser Programmfunktion können Sie die Ortsänderung zentral vollziehen.

## Funktionen im Bearbeitungsfeld

## In den Adressen gespeicherte Orte

In diesem Bereich werden alle in Ihrem Adressbestand gefundene Orte angezeigt. Wählen Sie durch Doppelklick aus, welchen Ort Sie ändern möchten.

### Anzeige (In den Adressen gespeicherte Orte)

In diesem Bereich werden alle in Ihrem Adressbestand gefundenen Orte angezeigt. Wählen Sie durch Doppelklick aus, welchen Ort Sie ändern möchten.

Orte austauschen: Unterschied zwischen den Versionen

## Austauschen gegen

---

Wählen Sie aus dieser Liste, die auch der von RA-MICRO gepflegten Postleitzahlendatenbank beruht, den Ort aus, der den links ausgewählten Ort ersetzen soll.

## Anzeige (Austausch gegen)

---

Wählen Sie aus dieser Liste, die auf der von RA-MICRO gepflegten Postleitzahlendatenbank beruht, den Ort aus, der den links ausgewählten Ort ersetzen soll.

## Funktionen in der Abschlussleiste

---

### Anzahl Orte

---

Hier sehen Sie die Anzahl der in Ihrem Adressbestand gespeicherten Orte.

### OK und Schließen

---



Bestätigt die Eingabe und die Maske wird geschlossen.

### Abbruch und Schließen

---



Hiermit schließen Sie die Maske. Änderungen werden nicht gespeichert.