

Quellen: Unterschied zwischen den Versionen

Version vom 15. November 2018, 11:36 Uhr (Quelltext anzeigen)	Aktuelle Version vom 14. Mai 2019, 17:33 Uhr (Quelltext anzeigen)
ARuschitzka (Diskussion Beiträge)	AGörllich (Diskussion Beiträge)
(→Allgemein)	(→Allgemein)
← Zum vorherigen Versionsunterschied	
Zeile 6:	Zeile 6:
[[Datei:posteingang-quellen.png link=]]	[[Datei:posteingang-quellen.png link=]]
<div>Quellen können für das jeweils aktive "Eingangsfach" über Klick&nbsp;&nbsp; Touch auf das Symbol [[Datei:efach. quellehaken1.ewf.png link=]] aktiviert bzw. auf das Symbol [[Datei:efach. quellehaken2.ewf.png link=]] wieder entfernt werden.</div>	<div>Quellen können für das jeweils aktive "Eingangsfach" über Klick&nbsp;&nbsp; Touch auf das Symbol [[Datei:efach. quellehaken1.ewf.png link=]] aktiviert werden. Im aktivierten Zustand wechselt dieses Symbol in einen gefüllten Haken [[Datei:efach. quellehaken2.ewf.png link=]].
 Mit Klick&nbsp;&nbsp; Touch auf das Symbol [[Datei:efach. quellehaken2.ewf.png link=]] können die Quellen für das jeweils aktive "Eingangsfach" auch jeder Zeit wieder entfernt werden und das Symbol wechselt auf einen ungefüllten Haken[[Datei:efach. quellehaken1.ewf.png link=]].</div>
Der Programmbereich kann in der Toolbar des "Posteingangs" über den Menüpunkt "Ansicht - Quellen" ein- bzw. ausgeblendet werden.	Der Programmbereich kann in der Toolbar des "Posteingangs" über den Menüpunkt "Ansicht - Quellen" ein- bzw. ausgeblendet werden.
[[Category:E-Workflow]]	[[Category:E-Workflow]]

Aktuelle Version vom 14. Mai 2019, 17:33 Uhr

Hauptseite > E-Workflow > E-Eingangsfach > Quellen

Allgemein

In diesem Bereich werden die Importquellen angezeigt, die für jedes *Eingangsfach* individuell einstellbar sind.

Quellen: Unterschied zwischen den Versionen

Posteingang

Quellen


Ansicht

Eingangsfach: 00 beA/EGVP

Quellen Eingangsfach 00 (beA/EGVP)


☒

Scan Ordner Zentral/Netzwerk Scan




☐

Scan Ordner Arbeitsplatz/Lokal




☒

Importordner Fax Import Fax



☒

Importordner EGVP EGVP_Eingang




☒

Import E-Mail


☒

Importordner \Aktuell\Posteingang




☐

E-Mail Konten



☐

Importordner RDP




☒

e.Consult WebAkte


☒

beA Import manuell







☒

beA Import mit Zertifikat oder Karte (1)



Quellen: Unterschied zwischen den Versionen

Quellen können für das jeweils aktive *Eingangsfach* über Klick / Touch auf das Symbol  aktiviert werden. Im aktivierten Zustand wechselt dieses Symbol in einen gefüllten Haken .

Mit Klick / Touch auf das Symbol  können die Quellen für das jeweils aktive *Eingangsfach* auch jeder Zeit wieder entfernt werden und das Symbol wechselt auf einen ungefüllten Haken .

Der Programmbereich kann in der Toolbar des *Posteingangs* über den Menüpunkt *Ansicht - Quellen* ein- bzw. ausgeblendet werden.