

# RA-MICRO EA E-Akte: Unterschied zwischen den Versionen

Version vom 14. Dezember 2020, 11:00 Uhr (Quelltext anzeigen)	Version vom 14. Dezember 2020, 11:01 Uhr (Quelltext anzeigen)
SKunick (Diskussion   Beiträge)	SKunick (Diskussion   Beiträge)
(→Funktionen bei einer neuen E-Mail / Weiterleitung einer vorhandenen E-Mail)	(→Funktionen bei einer neuen E-Mail / Weiterleitung einer vorhandenen E-Mail)
← Zum vorherigen Versionsunterschied	Zum nächsten Versionsunterschied →
<b>Zeile 70:</b>	<b>Zeile 70:</b>
Aus der Empfängerliste kann ein Empfänger gewählt und gleichzeitig festgelegt werden, ob dieser die E-Mail direkt, in Cc oder Bcc erhalten soll.	Aus der Empfängerliste kann ein Empfänger gewählt und gleichzeitig festgelegt werden, ob dieser die E-Mail direkt, in Cc oder Bcc erhalten soll.
Für die Auswahl "An" kann nur ein Empfänger gewählt werden, da von diesem Empfänger der E-Mailbetreff, u. a. aus den Betreffzeilen, zusammengestellt wird.	Für die Auswahl "An" kann nur ein Empfänger gewählt werden, da von diesem Empfänger der E-Mailbetreff, u. a. aus den Betreffzeilen, zusammengestellt wird.
	+ <input type="text"/>
	+ <b>===Einstellungen===</b>
	+ <input type="text"/>
	+ <input type="text"/>
	+ <b>===Texteingabebereich===</b>
<input type="text"/>	<input type="text"/>
==Funktionen bei einer vorhandenen E-Mail==	==Funktionen bei einer vorhandenen E-Mail==

## Version vom 14. Dezember 2020, 11:01 Uhr

Hauptseite > RA-MICRO Outlookschnittstellen > RA-MICRO EA E-Akte

Inhaltsverzeichnis	
1 Allgemeines .....	2
2 Funktionen bei einer neuen E-Mail / Weiterleitung einer vorhandenen E-Mail .....	2
2.1 Senden und Speichern in E-Akte / Speichern in E-Akte und senden .....	3
2.2 Datei aus E-Akte anfügen .....	3
2.3 vOffice Besucher-Einladung .....	3
2.4 Adressnummer .....	4
2.5 Aktennummer .....	4
2.6 Aktenhistorie .....	4
2.7 Empfänger .....	4
2.8 An / Cc / Bcc .....	4
2.9 Einstellungen .....	4
2.10 Texteingabebereich .....	4
3 Funktionen bei einer vorhandenen E-Mail .....	4
3.1 Speichern in E-Akte .....	5
3.2 Speichern in E-Akte und Schließen .....	5

## RA-MICRO EA E-Akte: Unterschied zwischen den Versionen

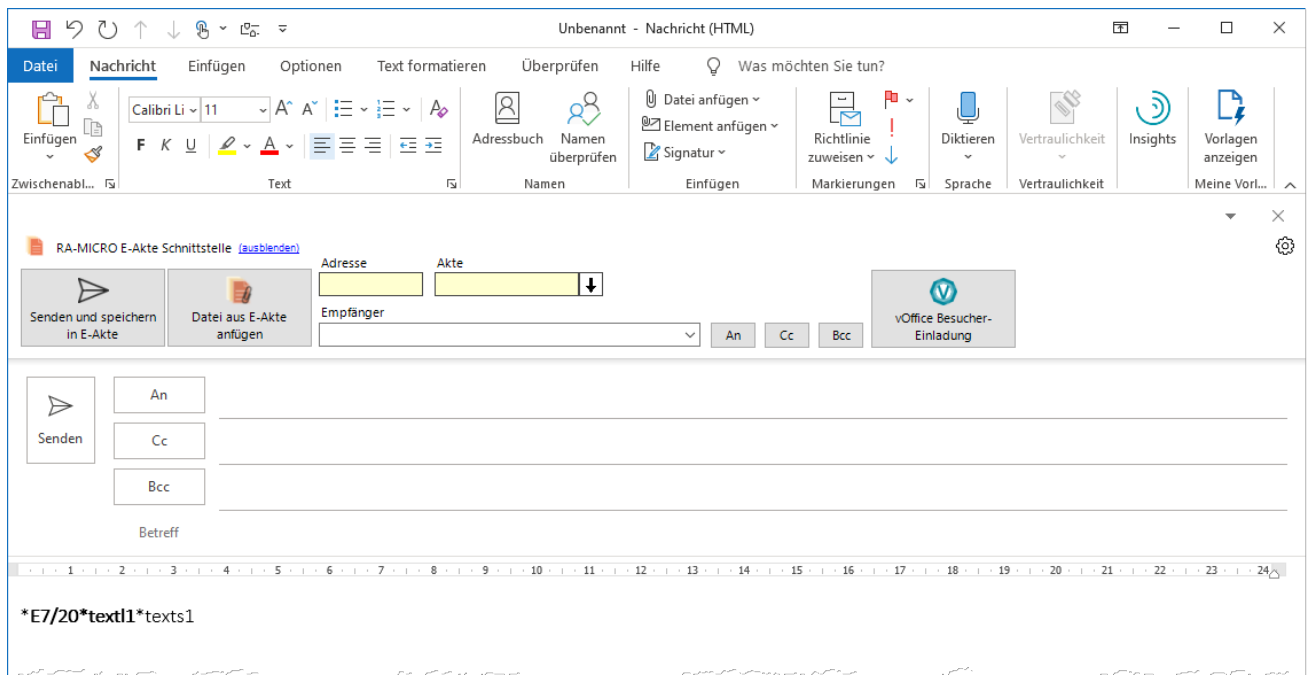
4 Weitere Funktionen und Erklärungen .....	6
4.1 mehrere E-Mails über Kontextmenü in E-Akte speichern .....	6

## Allgemeines

Die RA-MICRO E-Akte Schnittstelle in Outlook bietet verschiedene Funktion zum Senden und Speichern einer neuen E-Mail bzw. einer vorhandenen E-Mail zur E-Akte an. Bei Erstellung einer neuen E-Mail kann ein E-Mail-Empfänger aus den Adress-/Akten-Daten übernommen werden. Weiterhin ist das Beifügen von Anlagen aus der E-Akte möglich.

### Einfügen von Textbausteinen und Grußformeln

## Funktionen bei einer neuen E-Mail / Weiterleitung einer vorhandenen E-Mail

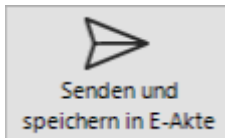


## RA-MICRO EA E-Akte: Unterschied zwischen den Versionen

Über die *RA-MICRO E-Akte-Schnittstelle* können E-Mails unter Beifügung von Anlagen über die Option *Datei aus E-Akte anfügen* zur E-Akte gespeichert und gleichzeitig versandt werden.

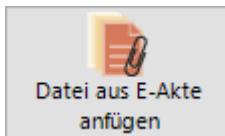
Aus den RA-MICRO Adressen bzw. Akten kann über die Adressnummer- bzw. Aktennummer-Eingabe ein Empfänger gewählt werden.

## Senden und Speichern in E-Akte / Speichern in E-Akte und senden



Die E-Mail kann hierüber versandt und gleichzeitig zur E-Akte gespeichert werden.

## Datei aus E-Akte anfügen

[illegible]

Ermöglicht die Auswahl des gewünschten Dokuments aus der E-Akte.

Die gewählte E-Akten-Anlage kann als Original, z. B. im Word- oder RTF-Format, oder bei Dokumenten, bei denen eine PDF-Vorschau in der **E-Akte** existiert, als größenreduzierte Kopie im PDF-Format beigefügt werden.

## vOffice Besucher-Einladung

Hierüber wird ein Einladungslink zu einem vOffice VideoCall mit einem RA-MICRO Benutzer in den E-Mail-Text eingefügt.

## RA-MICRO EA E-Akte: Unterschied zwischen den Versionen

Die Funktion ist erst nach erfolgter vOffice Einrichtung sicht- bzw. nutzbar. Diese erfolgt über die Auswahl von vOffice im RA-MICRO Hauptmenü.

## Adressnummer

Eingabe einer Adressnummer oder Eingabe des Namens der gesuchten Person möglich. Bei Eingabe eines Namens listet RA-MICRO nach Bestätigung mit  alle Adressen auf, die der Eingabe entsprechen.

## Aktennummer

Dient der Eingabe einer Aktennummer. Anstelle der Aktennummer kann auch der Auftraggeber- oder Gegnername aus der Aktenkurzbezeichnung eingegeben werden, sh. auch [zusätzliche Hinweise zur Aktennummerneingabe](#)

## Aktenhistorie



Ruft eine Historie für den schnellen Aufruf bereits verwendeter Aktennummern auf.

## Empfänger

In der Empfängerliste werden bei Aktennummerneingabe alle Beteiligte mit E-Mail-Adresse zur Akte angezeigt. Bei Eingabe einer Adressnummer wird die zur Adresse hinterlegte E-Mail in der Liste ausgewiesen und zusätzlich - falls vorhanden - die E-Mail-Adressen der hinterlegter Ansprechpartner.

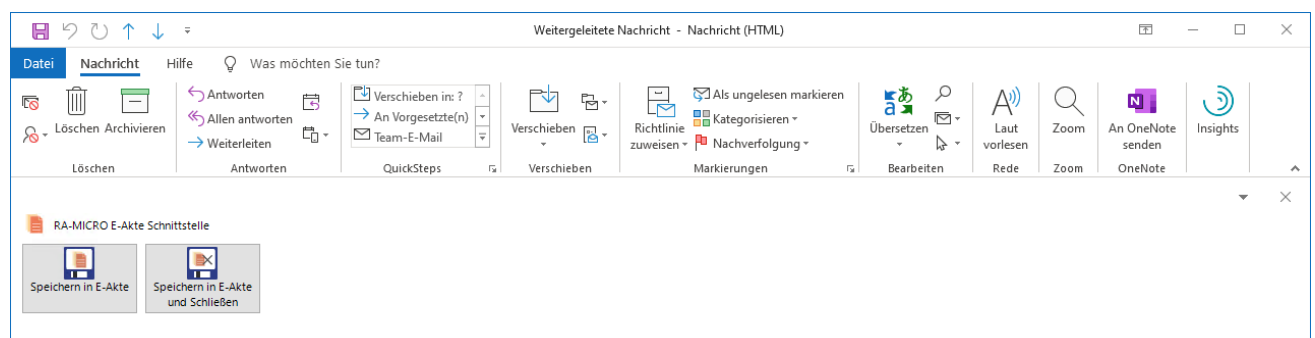
## An / Cc / Bcc

Aus der Empfängerliste kann ein Empfänger gewählt und gleichzeitig festgelegt werden, ob dieser die E-Mail direkt, in Cc oder Bcc erhalten soll. Für die Auswahl *An* kann nur ein Empfänger gewählt werden, da von diesem Empfänger der E-Mailbetreff, u. a. aus den Betreffzeilen, zusammengestellt wird.

## Einstellungen

## Texteingabebereich

## Funktionen bei einer vorhandenen E-Mail

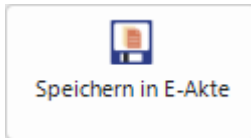


## RA-MICRO EA E-Akte: Unterschied zwischen den Versionen

Eine vorhandene E-Mail kann über die RA-MICRO Funktionen *Speichern in E-Akte* bzw. *Speichern in E-Akte und Schließen* zur E-Akte gespeichert werden.

### Speichern in E-Akte

---

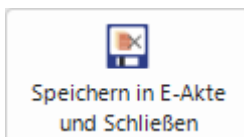


Hierüber können E-Mails mit/ohne oder nur die Anlagen in die E-Akte gespeichert werden (sh. [Speicherung von E-Mails in die E-Akte](#)).

Gleichzeitig ist ein Ausdruck der E-Mail möglich und die E-Mail kann nach dem Speichern aus dem Posteingang in Outlook gelöscht werden.

### Speichern in E-Akte und Schließen

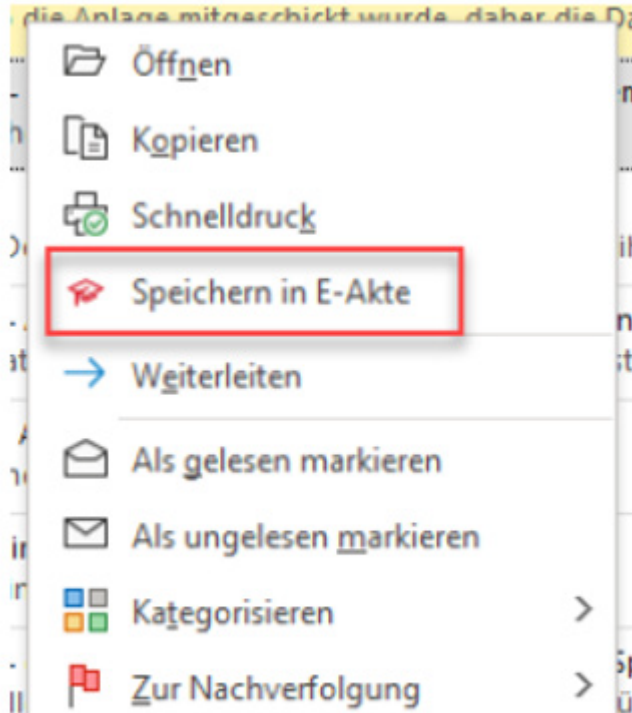
---



Nach dem Speichern von E-Mails in die E-Akte optional mit/ohne Druck und Löschung der Mail nach Speicherung aus dem Posteingang wird das E-Mail-Fenster geschlossen.

## Weitere Funktionen und Erklärungen

### mehrere E-Mails über Kontextmenü in E-Akte speichern



Sollte mehr als eine E-Mail in MS Outlook zu einer E-Akte gespeichert werden, so konnte dies bisher nur einzeln und nacheinander erfolgen. Um ein schnelleres und effizienteres Arbeiten zu ermöglichen, können mehrere markierte E-Mails gleichzeitig in einer E-Akte gespeichert werden.

Nach dem Markieren mehrerer E-Mails über das Kontextmenü (rechte Maustaste) und Auswahl *Speichern in E-Akte* wird nachfolgender Dialog aufgerufen:

Akte:		5/23JM03V	Meier ./ Winkelmann
Dokumentenkennzeichen:	a	M1	Mandant 1
Beteiligter:	Sabine Meier		
<input checked="" type="checkbox"/> Bemerkung aus E-Mail-Betreff:			
Schlagwort:			
Rubrik:			
Versandweg:			
Unterordner:			
		✓	✗

Nach Eingabe einer Aktennummer ist die Auswahl eines Schlagwortes, einer Rubrik und/oder eines Unterordners möglich.

## RA-MICRO EA E-Akte: Unterschied zwischen den Versionen

Die Option *Bemerkung aus E-Mail-Betreff* ist standardmäßig gesetzt. Hierbei wird der jeweilige E-Mail-Betreff als Bemerkung zu den in der E-Akte zu speichernden E-Mail-Dokumenten übernommen.

Soll für alle E-Mails eine identische Bemerkung zur Akte gespeichert werden, so ist die Option *Bemerkung aus E-Mail-Betreff* abzuwählen und ein eigener Betreff zu erfassen, der für die gewünschten E-Mail-Dokumente als einheitliche Bemerkung übernommen wird.

Bei nur einer markierten E-Mail erfolgt der Aufruf des Standard-Speicherdialogs zur E-Akte.