

RA-MICRO Mobil AP Exporter: Unterschied zwischen den Versionen

Version vom 3. September 2019, 10:06 Uhr (Quelltext anzeigen)	Version vom 3. September 2019, 10:07 Uhr (Quelltext anzeigen)
ARuschitzka (Diskussion Beiträge) (→Allgemeines) ← Zum vorherigen Versionsunterschied	ARuschitzka (Diskussion Beiträge) (→Allgemeines) Zum nächsten Versionsunterschied →
Zeile 28: <div>rect 825 317 1022 358 [[RA-MICRO_Mobil_AP_Exporter#Mobil_AP_Import_aktiv Datenimport vom Mobil AP zum Basis RA-MICRO aktivieren]]</div> <div>rect 1173 284 1377 323 [[RA-MICRO_Mobil_AP_Exporter#Mobil_AP_freigegeben Mobil AP Export-Ordner zur Synchronisation über das Internet mit Resilio Sync freigeben]]</div> <div></div> <div>desc bottom-right</div>	Zeile 28: <div>rect 825 317 1022 358 [[RA-MICRO_Mobil_AP_Exporter#Mobil_AP_Import_aktiv Datenimport vom Mobil AP zum Basis RA-MICRO aktivieren]]</div> <div>rect 1173 284 1377 323 [[RA-MICRO_Mobil_AP_Exporter#Mobil_AP_freigegeben Mobil AP Export-Ordner zur Synchronisation über das Internet mit Resilio Sync freigeben]]</div> <div>+ rect 1387 282 1438 325 [[RA-MICRO_Mobil_AP_Exporter#Mobil_AP_I.C3.B6schen Inhalt des Mobil AP Export-Ordners löschen]]</div> <div></div> <div>desc bottom-right</div>

Version vom 3. September 2019, 10:07 Uhr

Hauptseite > E-Workflow > RA-MICRO Mobil AP Exporter

RA-MICRO Mobil AP Exporter



Kategorie: E-Workflow

Support-Hotline: 030 43598 888


Support-Internetseite: <https://www.ra-micro.de/support/>

Inhaltsverzeichnis	
1 Allgemeines	2
2 Funktionen in der Toolbar	3
2.1 Dienste Starter	3

RA-MICRO Mobil AP Exporter: Unterschied zwischen den Versionen

2.2 Sicherheitshinweis	4
3 Funktionen im Bearbeitungsbereich	4
3.1 Mobil AP Benutzer	4
3.2 Mobil AP Export-Ordner	4
3.3 Arbeitsplatzinstallationsdateien in Mobil AP Ordner einfügen	4
3.4 Mobil AP Export aktiv	5
3.5 Mobil AP Import aktiv	5
3.6 Mobil AP freigeben	5
3.7 Mobil AP löschen	6
4 Funktionen in der Abschlussleiste	6
4.1 OK und Schließen	6
4.2 Abbruch und Schließen	6

Allgemeines



Mobil AP Exporter


Einrichtung des Mobil Arbeitsplatzes und Datenexport-Abonnement Einstellungen [Mediathek](#)

Mobil AP Benutzer:

☒ Mobil AP Export-Ordner:

☒ Mobil AP angelegt

☐ Arbeitsplatz-Installationsdateien in Mobil AP Ordner einfügen

☒ Mobil AP Export aktiv ☒ Mobil AP freigeben 

☒ Mobil AP Import aktiv

☐ Mobil AP LAN Sync-Ordner (Arbeitsplatz-PC):

Auswahl laufende RA-MICRO Datenexporte zum Mobil AP des Benutzers

☒ Akten / Wiedervorlagen

☒ Adressen

☐ Aktenkonten ☐ Offene Posten

☐ Forderungskonten

☒ E-Akten ab Jahrgang:

☐ Abgelegte archivierte E-Akten ab Jahrgang:

☐ Kalender / Fristen



☐ ZH I / Auslagenerfassungen

☒ Druckdateiordner Benutzer:

Aktualisierungsintervall: Minuten

Mobil AP Export-Jobs anzeigen

Benutzerauswahl:

Der *RA-MICRO Mobil AP* eignet sich insbesondere dafür, offline und mobil außerhalb der Kanzlei zu arbeiten. Hierfür werden im *Mobil AP Exporter* die RA-MICRO Daten (*Akten, Adressen, Akten-/Forderungskonten, E-Akte* usw.) für diejenigen Benutzer ausgewählt, die in der [Benutzerverwaltung](#) als Mobil AP - Benutzer gekennzeichnet wurden.

Voraussetzung hierfür ist eine gültige RMO-Kennung, die ebenfalls zum Benutzer in der [Benutzerverwaltung](#) zu speichern ist.

Steht eine stabile Internetverbindung zur Verfügung, ist es selbstverständlich möglich mit dem *Mobil AP*, unter Zuhilfenahme der nachfolgend aufgelisteten zusätzlichen Programme, außerhalb des Büros online zu arbeiten.

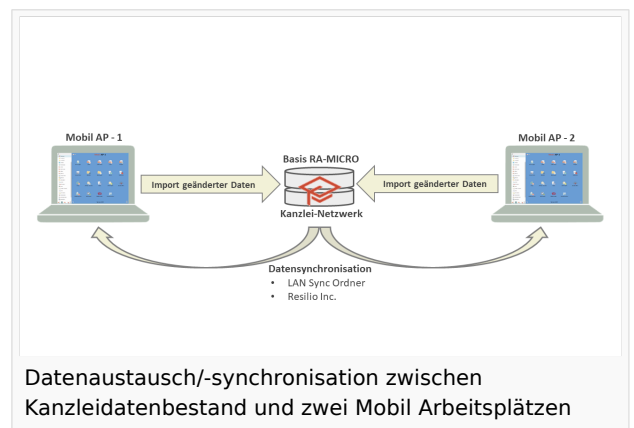
- *Resilio Sync* (Firma Resilio Inc.) zum Austausch von auf dem *Mobil AP* und im Basis RA-MICRO geänderter Daten über das Internet (Synchronisation).
- *Boxcryptor* (Firma Secomba GmbH) zur Verschlüsselung der zu synchronisierenden Daten.

Der *Mobil AP* kann direkt über das *RA-MICRO Hauptmenü* sowie im Programmbereich [E-Workflow](#) gestartet werden.

Funktionen in der Toolbar

Dienste Starter

Sollen vom *Mobil AP* aus geänderte Daten (z. B. neu erstellte oder geänderte Dokumente) ins Basis RA-MICRO übernommen werden, ist es erforderlich den Kanzlei-Dienst [RA-MICRO Mobil AP Synchronisation](#) im *RA-MICRO Dienste Starter* zu aktivieren. Der *Dienste Starter* kann hierfür über diese Schaltfläche oder im Info-Bereich der Windows Taskleiste aufgerufen werden.



Sicherheitshinweis

Aus Sicherheitsgründen können die zu synchronisierenden Daten für den *Mobil AP* mittels des zwischengeschalteten Programms *boxcryptor* der Firma Secomba GmbH verschlüsselt werden. Hilfestellung bei der Einrichtung erfolgt durch den RA-MICRO Vor-Ort-Partner.

Funktionen im Bearbeitungsbereich

Mobil AP Benutzer

In der Liste werden alle RA-MICRO Benutzer angezeigt, für die in der [Benutzerverwaltung](#) der *Mobil AP* aktiviert wurde (Mobil AP Benutzer).

Für den ausgewählten Benutzer bzw. dessen *Mobil Box* gelten die nachfolgenden Einstellungen.

Mobil AP Export-Ordner

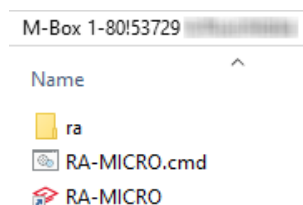
Der Speicherort des Export-Ordners für den *Mobil AP* wird informativ angezeigt. Er wird nach Anlage des *Mobil AP* mit allen notwendigen und im Folgenden ausgewählten RA-MICRO Daten bestückt.

Arbeitsplatzinstallationsdateien in Mobil AP Ordner einfügen

Ist auf dem mobilen Endgerät, auf welchem der *Mobil AP* genutzt werden soll, noch kein RA-MICRO installiert, empfiehlt es sich, die Installationsdateien für den Arbeitsplatz ebenfalls zu übertragen. Die in diesem Fall auszuführende RA-MICRO Verknüpfung kann sich, je nach aktiver Einstellungen im *Mobil AP Exporter*, an folgenden Speicherorten befinden:

Mobil AP Export-Ordner:	Mobil AP
Mobil AP Benutzer: <input type="text" value="001 F.Recht"/>	
<input checked="" type="checkbox"/> Mobil AP Export-Ordner: <input type="text" value="D:\ra\de-sync\M-Box 1-80153729 F.Recht"/>	<input type="checkbox"/> Mobil AP LAN Sync-Ordner (Arbeitsplatz-PC):

Die jeweils gültigen Pfadangaben können der Programmoberfläche des Exporters entnommen werden. Alternativ kann die ebenfalls dort gespeicherte Datei *RA-MICRO.cmd* zum Start der Arbeitsplatzinstallation ausgeführt werden.



Mobil AP Export aktiv

In den Mobil AP Ordner werden die im Bereich *Auswahl laufende RA-MICRO Datenexporte zum Mobil AP des Benutzers* ausgewählten Daten exportiert. Folgende Vorschlagswerte werden zusätzlich mit dem Aktivieren der Einstellung gesetzt:

- Akten / Wiedervorlagen
- Adressen
- E-Akten des aktuellen und der letzten beiden Jahrgänge

Ändern sich Daten im Basis RA-MICRO (z. B. Anlage einer neuen Akte, neuer Adressen oder Dokumente), werden diese geänderten Daten bei aktiver Einstellung regelmäßig automatisch an den *Mobil AP* exportiert. Damit ist sichergestellt, dass auf dem *Mobil AP*, je nach ausgewähltem Aktualisierungsintervall, jederzeit der aktuelle Datenbestand der Kanzlei abgebildet wird.

Ist die Einstellung aktiv, wird zusätzlich der [Mobil AP Import](#) aktiviert. Diese Kombination ist obligatorisch und kann nicht geändert werden.

Mobil AP Import aktiv

Werden auf dem *Mobil AP* Daten geändert (z. B. Erfassung von Zeithonoraren), werden sie automatisch zurück ins Basis RA-MICRO übertragen, sofern diese Einstellung aktiv ist. Zur weiteren Verarbeitung in der Kanzlei ist es hier erforderlich, den *Kanzlei Dienst* [RA-MICRO Mobil AP Synchronisation](#) bei mindestens einem Benutzer, der RA-MICRO regelmäßig startet und offen lässt, zu aktivieren.

Der *Mobil AP Import* kann auch unabhängig vom *Mobil AP Export* aktiviert werden; bspw. dann, wenn nicht regelmäßig aktuelle RA-MICRO Daten auf dem mobilen Endgerät benötigt aber zeitnah an das Basis RA-MICRO übermittelt werden sollen.



Ist oben genannter *Kanzlei Dienst* aktiv, ist zu beachten, dass die an den *Mobil AP* exportierten und hier geänderten Daten nicht zu alt sind, da die automatische Verarbeitung durch den Dienst im Kanzleidatenbestand keine Versionskontrolle der zu speichernden Daten vornimmt.

Mobil AP freigeben

Um den Datenex- und -import zwischen *Mobil AP* und Kanzleidatenbestand außerhalb des Büros über das Internet zu nutzen, ist es möglich, den *Mobil AP Export-Ordner* mittels der vorab zu installierenden Synchronisationssoftware *Resilio Sync* (Firma Resilio Inc.) freizugeben. Zusätzlich sollte der Ordner zuvor aus sicherheitstechnischen Gründen verschlüsselt werden. Hierfür ist das Verschlüsselungsprogramm *Boxcryptor* (Firma Secomba GmbH) zu nutzen. Die Einrichtung nimmt der RA-MICRO Vor-Ort-Partner oder Systemadministrator vor.

Mobil AP löschen

Ein Klick / Touch auf das Mülleimer-Symbol löscht den Inhalt des *Mobil AP Export-Ordners* des Benutzers nach Bestätigung einer Sicherheitsabfrage.



Es wird lediglich der Inhalt des *Mobil AP Export-Ordners* im Kanzleidatenbestand und auf dem mobilen Endgerät gelöscht. Letzteres sofern der Export bzw. die Datensynchronisation via *Resilio Sync* aktiv ist. Die RA-MICRO Software auf dem mobilen Endgerät ist separat zu deinstallieren, sofern sie hier nicht mehr verwendet werden soll.

Funktionen in der Abschlussleiste

OK und Schließen



Legt den *Mobil AP* an bzw. speichert die geänderten Einstellungen und das Fenster wird geschlossen. Hiernach ist ein Neustart des *RA-MICRO Hauptmenüs* erforderlich.

Abbruch und Schließen



Das Fenster wird ohne Speicherung geänderter *Mobil AP* Export-Einstellungen geschlossen.