

RA-MICRO Online Store: Unterschied zwischen den Versionen

Version vom 7. Januar 2019, 19:10 Uhr (Quelltext anzeigen)	Version vom 7. Januar 2019, 19:16 Uhr (Quelltext anzeigen)
DCamacho (Diskussion Beiträge) (→Funktionen in der Menüleiste) ← Zum vorherigen Versionsunterschied	DCamacho (Diskussion Beiträge) Zum nächsten Versionsunterschied →
Zeile 138: <div></div> <div>Die Sortierreihenfolge wird unter diesem Punkt angezeigt. Diese ist je nach gestarteter Suche auf- oder absteigend.</div> <div></div>	Zeile 138: <div></div> <div>Die Sortierreihenfolge wird unter diesem Punkt angezeigt. Diese ist je nach gestarteter Suche auf- oder absteigend.</div> <div>+ <div></div></div> <div>+ <div>==Funktionen je Benutzer==</div></div> <div>+ <div></div></div> <div>+ <div>===RA-MIRCO Online Store===</div></div> <div>+ <div></div></div> <div>+ <div>===Single-Sign-On Direktzugang===</div></div> <div>+ <div></div></div> <div>+ <div>===Benutzerdaten anzeigen/ändern===</div></div> <div>+ <div></div></div> <div>+ <div>===Kosten-Übersicht===</div></div> <div>+ <div></div></div> <div>+ <div>===RA-MICRO APP===</div></div> <div>+ <div></div></div> <div>+ <div>===DASD Aufrufstatistik===</div></div> <div></div> <div></div>
<div></div> <div>[[Category:Online Recherchen]]</div>	<div></div> <div>[[Category:Online Recherchen]]</div>

Version vom 7. Januar 2019, 19:16 Uhr















[Hauptseite](#) > [Online Recherchen](#) > [Konto](#) > [RA-MICRO Online Store](#)

Inhaltsverzeichnis	
1 Allgemeines	2

RA-MICRO Online Store: Unterschied zwischen den Versionen

2 Funktionen in der Menüleiste	3
2.1 Benutzer anlegen	3
2.1.1 Anrede	3
2.1.2 Vorname / Nachname	3
2.1.3 Benutzername	4
2.1.4 E-Mail	4
2.1.5 Telefon mobil	4
2.1.6 Verwalter	4
2.1.7 Referendar	4
2.1.7.1 Station von bis	5
2.1.7.2 OLG	5
2.1.8 Benutzerfoto	5
2.2 Sortieren nach Benutzer-Name	5
2.3 Sortieren nach Nachname	5
2.4 Sortieren nach Benutzer-Nummer	5
2.5 Sortieren nach RA-MICRO Benutzernummer	5
2.6 Suchen	6
2.7 Alle Benutzer anzeigen	6
2.8 Suchbegriff	6
2.9 Sortierkriterium	6
2.10 Sortierreihenfolge	6
3 Funktionen je Benutzer	6
3.1 RA-MIRCO Online Store	6
3.2 Single-Sign-On Direktzugang	6
3.3 Benutzerdaten anzeigen/ändern	6
3.4 Kosten-Übersicht	6
3.5 RA-MICRO APP	6
3.6 DASD Aufrufstatistik	6


Allgemeines

	 Sortieren nach Benutzer-Name	 Sortieren nach Nachname	 Sortieren nach Benutzer-Nummer	 Sortieren nach Benutzer-Nr.	<input type="text"/> 
Alle 4 Benutzer anzeigen		Suchbegriff: 107142		Sortierkriterium: Nachname	Sortierreihenfolge: aufsteigend
BENUTZER-NAME: MONIKA RECHT VERWALTER		BENUTZER-E-MAIL-ADRESSE: m.recht@recht.de		BENUTZER-NUMMER: 107142	 BENUTZER-NR: 1
	RA-MICRO Online Store 	Single-Sign-On Direktzugang 	Benutzerdaten anzeigen / ändern 	 Kosten-Übersicht Abonnierte Produkte: 3 Kosten pro Monat: 9,00 €	 RA-MICRO APP kein Gerät registriert
 DASD Aufrufstatistik					

Im Online Store werden die angelegten Benutzer untereinander aufgelistet und zu jedem Benutzer die Optionen angezeigt. Die benutzerspezifischen Daten und Informationen können entsprechend angepasst werden. Zusätzlich können die Benutzer sortiert oder nach Benutzern gesucht werden.

Funktionen in der Menüleiste

Benutzer anlegen



Anrede

Herr

Frau

RA

RAin

Vorname

Nachname

Benutzername

E-Mail

Telefon mobil

Verwalter

nein

ja

Referendar

nein

ja

Benutzerfoto

Benutzerfoto hier ablegen

OK

Abbrechen

Anrede

Die Angabe der Anrede ist Pflicht, wobei *RA* für Rechtsanwalt und *RAin* für Rechtsanwältin steht.

Vorname / Nachname

Der Vor- und Nachname kann hier eingetragen werden. Bei diesen Feldern handelt es sich um Pflichtangaben.

Benutzername

Die Angabe eines Benutzernamens ist Pflicht und muss für jeden Benutzer eindeutig sein. Der Benutzername wird in der RA-MICRO Benutzerverwaltung übernommen, sobald zu einem Benutzer RMO Zugangsdaten zugeordnet sind. Demnach ist die Änderung eines Benutzernamens mit verknüpften RMO Zugangsdaten nur in Online-Konto möglich.

E-Mail

Die Angabe einer E-Mail Adresse ist dann zwingend erforderlich, wenn dem Benutzer Verwalterrechte gegeben werden sollen. Wenn eine E-Mail Adresse hinterlegt wird, wird diese für Benachrichtigungen bei neuen EMA-Ergebnissen verwendet. Sie kann auch zur Anmeldung im RA-MICRO Online Store genutzt werden. Bei der Funktion **Zugangsdaten per E-Mail zusenden** wird auch auf die hinterlegte E-Mail Adresse zurückgegriffen.

Telefon mobil

Verwalter

Die Auswahl ob ein Benutzer Verwalterrechte erteilt bekommen soll, kann hier getroffen werden. Mit Verwalterrechten im Online-Konto kann ein Benutzer neue Benutzer anlegen, Benutzerdaten aller vorhandenen Benutzern einsehen und ändern, Passwörter verwalten, Kundenstammdaten im Kunden-Konto aktualisieren und Produkte lizenzieren und abonnieren.

Referendar

Referendar

Station von **bis**

OLG

RA-MICRO unterstützt Anwaltskanzleien bei der Ausbildung angehender Juristen und bietet für Referendare während der Rechtsanwalts- oder Wahlstation einen kostenlosen Arbeitsplatz an. Dieser enthält die üblicherweise von Referendaren benötigten Programmfunktionen in RA-MICRO.

Die Aktivierung des Referendar-Arbeitsplatzes erfolgt in der [Benutzerverwaltung](#).

Der Referendar kann sich nun zusätzlich zu der Anzahl lizenzierter Arbeitsplätze in RA-MICRO anmelden. Jeder Kanzlei mit einer RA-MICRO Vollversion steht ein kostenfreier Referendar-Zugang zur Verfügung. Ab 11 lizenzierten Arbeitsplätzen stellt RA-MICRO zwei Referendar-Arbeitsplätze bereit.

Station von bis

Die Angabe des Zeitraums des Referendar-Arbeitsplatzes ist Pflicht und richtet sich nach der Dauer der *Station*. RA-MICRO empfiehlt den Referendar-Arbeitsplatz am Tag vor dem eigentlichen Beginn zu lizenzieren und das Datum entsprechend anzupassen um die Einrichtung vorher abzuschließen. Damit wird garantiert, dass der Arbeitsplatz zum Beginn sofort genutzt werden kann.

OLG

Die Angabe des zugeordneten Oberlandesgerichts kann hier getroffen werden.

Benutzerfoto

Mit *Drag&Drop* kann eine Bilddatei als Benutzerfoto hinterlegt werden.

Sortieren nach Benutzer-Name

Die Benutzer werden nach dem Benutzer-Namen alphabetisch sortiert, wobei abwechselnd die Sortierreihenfolge ab- oder aufsteigend gewählt werden kann. Welche Sortierreihenfolge gerade aktiv ist, ist im Bereich [Sortierreihenfolge](#) zu sehen.

Sortieren nach Nachname

Die Benutzer werden nach dem Nachnamen alphabetisch sortiert, wobei abwechselnd die Sortierreihenfolge ab- oder aufsteigend gewählt werden kann. Welche Sortierreihenfolge gerade aktiv ist, ist im Bereich [Sortierreihenfolge](#) zu sehen.

Sortieren nach Benutzer-Nummer

Die Benutzer werden nach der Benutzer-Nummer numerisch sortiert, wobei abwechselnd die Sortierreihenfolge ab- oder aufsteigend gewählt werden kann. Welche Sortierreihenfolge gerade aktiv ist, ist im Bereich [Sortierreihenfolge](#) zu sehen.

Die Benutzernummer ist die von RA-MICRO automatisch vergebene, bis zu 6-stellige, Zahl. Diese wird auch RMO-Nummer oder RMO-Benutzer-Nummer genannt.

Sortieren nach RA-MICRO Benutzernummer

Die Benutzer werden nach der RA-MICRO Benutzer-Nummer numerisch sortiert, wobei abwechselnd die Sortierreihenfolge ab- oder aufsteigend gewählt werden kann. Welche Sortierreihenfolge gerade aktiv ist, ist im Bereich [Sortierreihenfolge](#) zu sehen.

Die RA-MICRO Benutzer-Nummer ist jene Nummer die dem Benutzer in der RA-MICRO Benutzerverwaltung zugeordnet wurde. Die Nummer wird im Zahlenbereich 1 bis 250 vergeben.

Suchen

Über die Funktion *Suchen* kann ein Benutzer nach einem Stichwort wie Name, Nachname, Benutzername oder Benutzernummer gesucht werden.

Alle Benutzer anzeigen

Durch Klick auf *Alle Benutzer anzeigen* werden alle im Konto hinterlegten Benutzer angezeigt. Diese Funktion bedarf das Verwalterrecht im Online Konto.

Suchbegriff

Wurde nach einem Suchbegriff gesucht, wird dieser nach der Suche unter *Suchbegriff* angezeigt.

Sortierkriterium

Hier wird angezeigt nach welchem Kriterium sortiert wurde.

Sortierreihenfolge

Die Sortierreihenfolge wird unter diesem Punkt angezeigt. Diese ist je nach gestarteter Suche auf- oder absteigend.

Funktionen je Benutzer

RA-MIRCO Online Store

Single-Sign-On Direktzugang

Benutzerdaten anzeigen/ändern

Kosten-Übersicht

RA-MICRO APP

DASD Aufrufstatistik
