

Rechnung RVG Schlusstext: Unterschied zwischen den Versionen

Version vom 16. August 2017, 17:26 Uhr (Quelltext anzeigen)

ARizzin (Diskussion | Beiträge)

(→Funktionen der Abschlussleiste)

← Zum vorherigen Versionsunterschied

Zeile 2:

==Allgemeines==

<imagemap>

Datei:Gebühren_Rechnung_RVG_Schlusstext.png|

Zeile 20:

==Funktionen im Bearbeitungsteil==

===Schlusstext===

Mit [[Datei:Z_DD.png]] kann aus der Liste der angelegten Texte der gewünschte Schlusstext ausgewählt werden. Der ausgewählte Text wird bei der Erstellung der nächsten Rechnung automatisch wieder vorgeschlagen. Über [[Datei:Z_3P.png]] kann die entsprechende Komfobox aufgerufen und dort der Auflistung neue Texte hinzugefügen oder vorhandene geändert werden. Über [[Datei:TK_Plus.png]] kann ein weiterer Schlusstext eingefügt werden, der jeweils nur für die aktuelle Rechnung verwendet wird.

===Grußformel===

Version vom 6. Mai 2019, 17:32 Uhr (Quelltext anzeigen)

AGörllich (Diskussion | Beiträge)

Zum nächsten Versionsunterschied →

Zeile 2:

==Allgemeines==

+

<imagemap>

Datei:Gebühren_Rechnung_RVG_Schlusstext.png|

Zeile 21:

==Funktionen im Bearbeitungsteil==

+

===Schlusstext===

+

Mit [[Datei:Z_DD.png|link=]] kann aus der Liste der angelegten Texte der gewünschte Schlusstext ausgewählt werden. Der ausgewählte Text wird bei der Erstellung der nächsten Rechnung automatisch wieder vorgeschlagen. Über [[Datei:Z_3P.png|link=]] kann die entsprechende Komfobox aufgerufen und dort der Auflistung neue Texte hinzugefügen oder vorhandene geändert werden. Über [[Datei:TK_Plus.png|link=]] kann ein weiterer Schlusstext eingefügt werden, der jeweils nur für die aktuelle Rechnung verwendet wird.

===Grußformel===

Rechnung RVG Schlusstext: Unterschied zwischen den Versionen

-	Mit <code>[[Datei:Z_DD.png]]</code> können aus einer Liste gespeicherte Grußformeln ausgewählt werden. Die ausgewählte Grußformel wird bei der Erstellung der nächsten Rechnung automatisch wieder vorgeschlagen. Über <code>[[Datei:Z_3P.png]]</code> kann die entsprechende Komfobox aufgerufen werden und dort der Auflistung neue Grußformeln hinzugefügt werden oder vorhandene geändert werden.	+	
		+	Mit <code>&nbsp;[[Datei:Z_DD.png link=]]</code> können aus einer Liste gespeicherte Grußformeln ausgewählt werden. Die ausgewählte Grußformel wird bei der Erstellung der nächsten Rechnung automatisch wieder vorgeschlagen. Über <code>&nbsp;[[Datei:Z_3P.png link=]]</code> kann die entsprechende Komfobox aufgerufen werden und dort der Auflistung neue Grußformeln hinzugefügt werden oder vorhandene geändert werden.
	===Entwurf===		===Entwurf===
		+	
	Bei Aktivierung dieser Einstellung wird die Rechnung als Entwurf gespeichert. Wurde zu dieser Akte bereits eine Kostenrechnung als Entwurf gespeichert, wird durch folgende Frage darauf hingewiesen. Eine Buchung der Rechnung entfällt in diesem Fall; Sie gelangen direkt zur Druckvorschau. Ihre gespeicherten Entwürfe können Sie dann über https://onlinehilfen.ra-micro.de/index.php/Rechnungsentw%C3%BCrfe jederzeit weiterbearbeiten.		Bei Aktivierung dieser Einstellung wird die Rechnung als Entwurf gespeichert. Wurde zu dieser Akte bereits eine Kostenrechnung als Entwurf gespeichert, wird durch folgende Frage darauf hingewiesen. Eine Buchung der Rechnung entfällt in diesem Fall; Sie gelangen direkt zur Druckvorschau. Ihre gespeicherten Entwürfe können Sie dann über https://onlinehilfen.ra-micro.de/index.php/Rechnungsentw%C3%BCrfe jederzeit weiterbearbeiten.
	===Rechnungsvorschau===		===Rechnungsvorschau===
		+	
	In dieser Rechnungsvorschau wird ein Überblick über die bislang erfassten Rechnungspositionen gegeben.		In dieser Rechnungsvorschau wird ein Überblick über die bislang erfassten Rechnungspositionen gegeben.
	==Funktionen der Abschlussleiste==		==Funktionen der Abschlussleiste==
		+	
	===Zurück===		===Zurück===
-	<code>[[Datei: Z_Zurück.png]]</code>	+	
		+	<code>[[Datei: Z_Zurück.png link=]]</code>
	Öffnet das Fenster https://onlinehilfen.ra-micro.de/index.php/Rechnung_RVG_Zusatzkosten Zusatzkosten].		Öffnet das Fenster https://onlinehilfen.ra-micro.de/index.php/Rechnung_RVG_Zusatzkosten Zusatzkosten].
	===Weiter===		===Weiter===
-	<code>[[Datei: Z_Weiter.png]]</code>	+	

Rechnung RVG Schlusstext: Unterschied zwischen den Versionen

			+	[[Datei: Z_Weiter.png link=]]	
	Öffnet das Fenster [https://onlinehilfen.ra-micro.de/index.php /Rechnung_RVG_RVG_Buchen Rechnung RVG - RVG Buchen].			Öffnet das Fenster [https://onlinehilfen.ra-micro.de/index.php /Rechnung_RVG_RVG_Buchen Rechnung RVG - RVG Buchen].	
	===Abbruch===			===Abbruch===	
-	[[Datei:Z_Schließen.png]]		+		
			+	[[Datei:Z_Schließen.png link=]]	
	Schließt das Fenster.			Schließt das Fenster.	
	[[Category:Gebühren]]			[[Category:Gebühren]]	

Version vom 6. Mai 2019, 17:32 Uhr

Hauptseite > Gebühren > Rechnung RVG > Rechnung RVG Schlusstext

Inhaltsverzeichnis	
1 Allgemeines	4
2 Funktionen im Bearbeitungsteil	4
2.1 Schlusstext	4
2.2 Grußformel	5
2.3 Entwurf	5
2.4 Rechnungsvorschau	5
3 Funktionen der Abschlussleiste	5
3.1 Zurück	5
3.2 Weiter	5
3.3 Abbruch	5

Allgemeines

Gebühren / Kosten - Kostenrechnung RVG 1/11 Maier ./ Müller; an: Maier, Erika

Briefkopf:
1 Musterbriefkopf

Schlusstext:
Schlusstext Guthaben textg3

Grüßformel:
Mit freundl. Grüßen RA texts1

☐ Als Entwurf zur Aktennummer 1/11 speichern

☒ Vorschau

Arial 11.0 F X U 100 %

Zwischensumme netto	520,00 €
19 % Umsatzsteuer Nr. 7008 VV RVG	98,80 €
Zwischensumme brutto	618,80 €
Auslagen gemäß Anlage	-196,00 €
Fremdgeldguthaben Aktenkonto	-200,00 €
zu zahlender Betrag	222,80 €

Ihr Guthaben geht Ihnen kurzfristig zu.




Mit freundlichen Grüßen

Rechnungs-Nr.



In dieser Maske stehen die Schlusstexte für die Kostenrechnung zur Verfügung.

Funktionen im Bearbeitungsteil

Schlusstext

Mit  kann aus der Liste der angelegten Texte der gewünschte Schlusstext ausgewählt werden. Der ausgewählte Text wird bei der Erstellung der nächsten Rechnung automatisch wieder vorgeschlagen. Über  kann die entsprechende Kombobox aufgerufen und dort der Auflistung neue Texte hinzugefügen oder vorhandene geändert werden. Über  kann ein weiterer Schlusstext eingefügt werden, der jeweils nur für die aktuelle Rechnung verwendet wird.

Grußformel

Mit  können aus einer Liste gespeicherte Grußformeln ausgewählt werden. Die ausgewählte Grußformel wird bei der Erstellung der nächsten Rechnung automatisch wieder vorgeschlagen. Über  kann die entsprechende Komfobox aufgerufen werden und dort der Auflistung neue Grußformeln hinzugefügt werden oder vorhandene geändert werden.

Entwurf

Bei Aktivierung dieser Einstellung wird die Rechnung als Entwurf gespeichert. Wurde zu dieser Akte bereits eine Kostenrechnung als Entwurf gespeichert, wird durch folgende Frage darauf hingewiesen. Eine Buchung der Rechnung entfällt in diesem Fall; Sie gelangen direkt zur Druckvorschau. Ihre gespeicherten Entwürfe können Sie dann über [Rechnungsentwürfe](#) jederzeit weiterbearbeiten.

Rechnungsvorschau

In dieser Rechnungsvorschau wird ein Überblick über die bislang erfassten Rechnungspositionen gegeben.

Funktionen der Abschlussleiste

Zurück



Öffnet das Fenster [Zusatzkosten](#).

Weiter



Öffnet das Fenster [Rechnung RVG - RVG Buchen](#).

Abbruch



Schließt das Fenster.