

# Rechnung online einsehen und ausdrucken

Hauptseite > Online Recherchen > Rechnung online einsehen und ausdrucken

Inhaltsverzeichnis	
1 Allgemeines .....	1
2 Über die Benachrichtigungs-E-Mail .....	2
3 In RA-MICRO über die Funktion Online Kosten .....	2
4 Im RA-MICRO Online Store .....	3
5 Über die RA-MICRO Toolbar .....	3


## Allgemeines

Rechnungen für die Nutzung der Online-Dienste von RA-MICRO können auf verschiedene Wege aufgerufen werden. Voraussetzung für das Abrufen der Rechnungen ist ein RA-MICRO Online Zugang und - sofern ein Abrufen über RA-MICRO erfolgen soll - die Hinterlegung der Zugangsdaten in der RA-MICRO Zugangsverwaltung. Sind die Zugangsdaten nicht hinterlegt oder griffbereit, können diese im Login-Bereich des Online Stores mit der Funktion *Passwort vergessen*, an die zum Benutzer hinterlegte E-Mail-Adresse gesendet werden.

Den Login finden Sie unter [www.ra-micro-online.de](http://www.ra-micro-online.de)

Rechnung online einsehen und ausdrucken

Melden Sie sich mit Ihren Zugangsdaten an.



angemeldet bleiben


Noch keine Zugangsdaten?

Jetzt registrieren

## Über die Benachrichtigungs-E-Mail

Sobald eine neue Rechnung abgerufen werden kann, werden Sie von uns mit einer E-Mail darüber benachrichtigt. Ein Link führt Sie direkt zur Kostenübersicht.

## In RA-MICRO über die Funktion Online Kosten

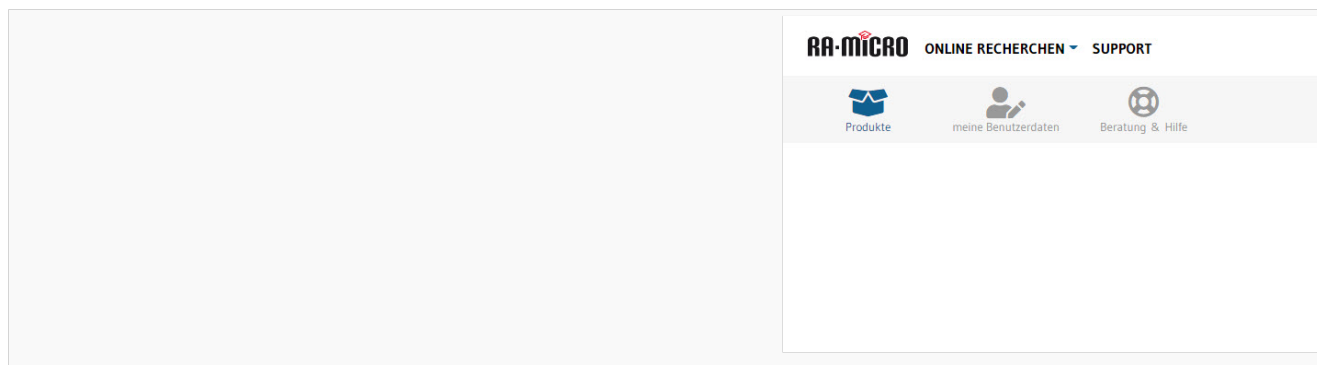


Im Modul *Online Services* steht unter dem Punkt **Online Kosten** die Rechnung zur Verfügung. Rechnungen können eingesehen, ausgedruckt oder in die E-Akte gespeichert werden. Auch die Rechnungen von vergangenen Monaten sind hier aufgelistet.

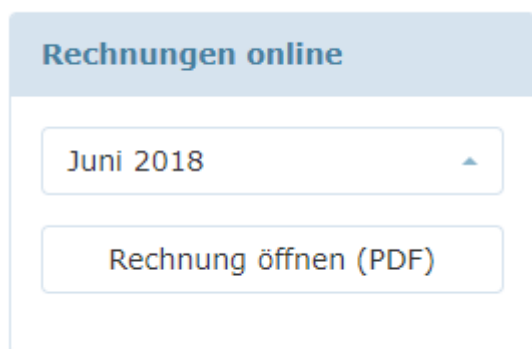
Rechnung online einsehen und ausdrucken

## Im RA-MICRO Online Store

Im Modul *Online Services* unter dem Punkt Konto wird der RA-MICRO Online Store im Internet Browser geöffnet. Über ein Drop-Down Menü oben rechts neben dem Benutzernamen gelangt man mit dem Auswahlpunkt *Kostenübersicht* zu den Rechnungen.



Im Kunden-Konto befinden sich die Rechnungen im Bereich *Rechnungen online*.



## Über die RA-MICRO Toolbar

Mit Hilfe der Toolbar kann die Rechnung aufgerufen werden, indem zunächst *Benutzer-Verwaltung* und dann in dem sich öffnenden Browser-Fenster rechts unten *Kostenübersicht* ausgewählt werden.

Rechnung online einsehen und ausdrucken

### Kanzleitools

- Korrespondenzanwälte suchen
- DASD Blog
- RA-MICRO Recht
- Berechnungen und Tabellen

---

- RMO Store
- Kanzlei-Verwaltung
- Benutzer-Verwaltung**
- Zeitschriften

---

### Info

- RA-MICRO Mediathek
- Online Produktinfo
- Online Preisliste
- Hilfe

---

### Support

- Infoline: 030 43598-801
- Support: 030 43598-793
- Systemstatus

---

### RMO Toolbar 22063.01

- Auf Update prüfen

### Adressermittlung

- EMA-Anfrage
- EMA-Auftragsverwaltung
- Supercheck Ermittlungen
- Adress-Formprüfung
- Umzugsdatenbank

---

### Konsumentenauskünfte/Bonität

- CRIF Konsumentenauskunft
- Boniversum Personenauskunft
- Supercheck Ermittlungen

---

### Firmenauskünfte/Bonität

- CRIF Firmenauskunft
- Creditreform Wirtschaftsauskunft
- D&B Firmenauskunft
- Supercheck Ermittlungen

---

### Firmenauskünfte/Register

- Handelsregister Bundesanzeiger
- Insolvenz bekanntmachungen
- Register bekanntmachungen

---

### Nutzungsausfallentschädigung

- influx Nutzungsausfall



Kostenübersicht