

SCHUFA Bonitätsanfrage

Hauptseite > Online Recherchen > SCHUFA Bonitätsanfrage

SCHUFA Bonitätsanfrage



Bonitätsanfrage

Kategorie: Online Recherche

Support-Hotline: 030 43598 888

Support-Internetseite: <https://www.ra-micro.de/support/>

Inhaltsverzeichnis	
1 Allgemeines	1
1.1 Einmalige Registrierung	2
1.2 SCHUFA-Bonitätsanfrage	3
1.2.1 Beteiligtenauswahl	4
1.2.2 Anfrage/Meldung	5
1.2.3 Musterauskunft	7
1.2.4 Meldung	12
2 Weitere Funktionen und Erklärungen	13
2.1 Kosten	13
2.2 Nutzungsvoraussetzungen	14

Allgemeines

SCHUFA-Recherchen können direkt aus dem *Adressfenster* und aus dem Modul *Online Recherchen* heraus genutzt werden. Die RA-MICRO Online (RMO) SCHUFA-Schnittstelle geht dabei weit über den bloßen Aufruf einer Webseite mit automatischem Login und Übergabe der Adressdaten hinaus. Die RMO SCHUFA-Integration nutzt vielmehr konsequent den *RA-MICRO E-Workflow*. Bonitätsanfragen und Meldungen werden über den *Postausgang* versendet, Übermittlungsbestätigungen und Ermittlungsergebnisse automatisch an den *Posteingang* übermittelt. Die Kosten können in das *Forderungskonto* gebucht und in das *Kostenblatt* gespeichert werden.

Wer die Möglichkeit zur Nutzung dieser Recherche hat, kann auf der Hilfeseite bzgl. der [Berufsgruppen](#) nachgelesen werden.

Einmalige Registrierung

SCHUFA Registrierung

Hinweise und AGB

Nutzungsvoraussetzung

Kanzleidataen

Zur Nutzung der SCHUFA-Schnittstelle müssen Sie sich bei der SCHUFA registrieren. Bitte füllen Sie hierzu die nachfolgenden Seiten vollständig aus (*Pflichtfelder).

Im Anschluss werden 4 Registrierungsdokumente (SCHUFA-Firmenfragebogen, Anschlussvertrag B , Prozessorvertrag, SCHUFA-AGB) erzeugt.

Alle Dokumente müssen anschließend im Postausgang von Ihnen elektronisch qualifiziert signiert und von dort direkt an die SCHUFA übermittelt werden.

Nachdem die SCHUFA den Antrag geprüft und angenommen hat, erhalten Sie die Zugangsdaten von der SCHUFA mittels elektronisch verschlüsselter Nachricht.

Mit der Nutzung erklären Sie sich mit den [Allgemeinen Geschäftsbedingungen](#) von RA-MICRO Online einverstanden:

☒ Ich habe die Hinweise und AGB gelesen und bin mit diesen einverstanden.

Schritt 1 von 11

←

→

×

Zur Nutzung der RMO SCHUFA-Schnittstelle in RA-MICRO ist ein Vertragsabschluss mit der SCHUFA erforderlich. Beim erstmaligen Start der RMO SCHUFA-Schnittstelle startet ein Registrierungsassistent, der beim elektronischen Vertragsschluss mit der SCHUFA weitgehend unterstützt.

Für die Registrierung für SCHUFA-Bonitätsanfragen muss ein E-Mail Konto unter [E-Mail Konten](#) vorhanden sein.


Die mit Hilfe des Assistenten gefertigten Antragsunterlagen werden automatisch in den Signaturordner des *RA-MICRO Postausgangs* gespeichert und können dort signiert und an die SCHUFA versendet werden. Nach erfolgter Vertragsannahme durch die SCHUFA und Empfang der Vertragsunterlagen müssen die SCHUFA-Zugangsdaten im RA-MICRO Online-Konto gespeichert werden.

SCHUFA Bonitätsanfrage

SCHUFA-Bonitätsanfrage

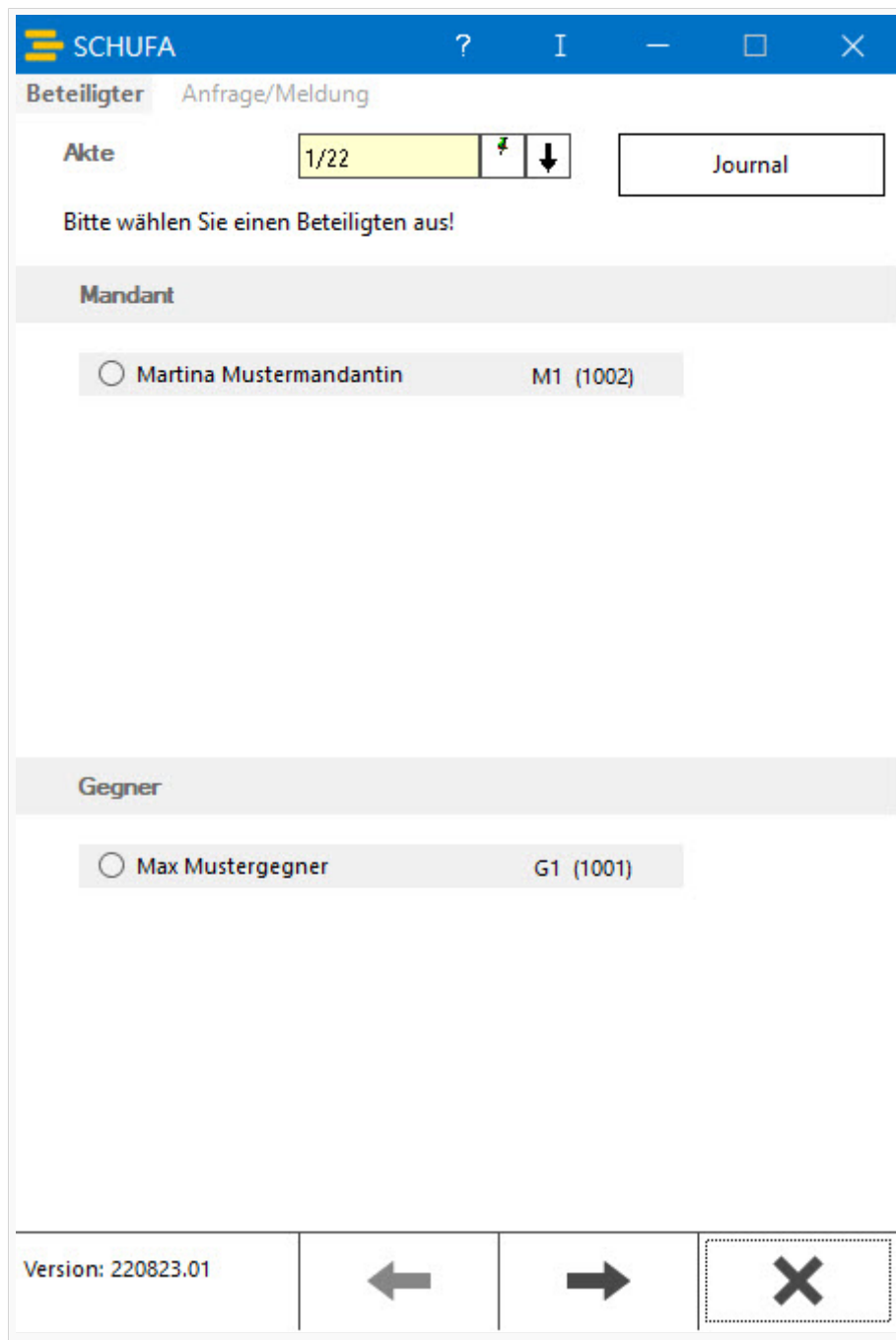


Die SCHUFA-Bonitätsanfrage wird aus der Abschlussleiste des *Adressfensters* durchgeführt (sowie alternativ über das Modul *Online Recherchen* im *Hauptmenü (PD)*).




Beteiligtenauswahl

Über die Schaltfläche *SCHUFA Bonitätsanfrage* des Menüs *Online Recherchen* im [Adressfenster](#) werden nach Eingabe einer Aktennummer die zur Akte gespeicherten Beteiligten angezeigt.



SCHUFA ? I — □ ×

Beteiligter Anfrage/Meldung

Akte 1/22  ↓ **Journal**

Bitte wählen Sie einen Beteiligten aus!

Mandant

☐ Martina Mustermantantin M1 (1002)


Gegner

☐ Max Mustergegner G1 (1001)

Version: 220823.01 ← → ×

Es ist der Beteiligte zu wählen, für den eine SCHUFA-Bonitätsanfrage eingeholt bzw. eine SCHUFA-Meldung vorgenommen werden soll.

Anfrage/Meldung


SCHUFA

? I - □ ×

Beteiligter
Anfrage/Meldung

Anfrage/Meldung

☐
Anfrage Inkasso (Gegner)

☐
Kontrollanfrage (Gegner)

☐
Mandantenanfrage

☐
Meldung

Version: 220823.01

←

→

×

SCHUFA Bonitätsanfrage

Danach kann zwischen den Anfragearten *Anfrage Inkasso* oder *Kontrollanfrage* für Gegner und *Mandantenanfrage* oder *Meldung* gewählt werden.

SCHUFA		?	I	—	□	×
Beteiligter	Anfrage/Meldung	Anfrage	Zusammenfassung			
Personendaten						
Akte	1/22		↓			
Adressnummer	1001					
Adressdaten	Herr Max Mustergegner Potsdamer Allee 567 12345 Berlin Deutschland					
Voranschrift	Berliner Allee 12345 Potsdam					
Kosten						
Betrag			11,50 €			
Buchungstext	SCHUFA Kontrollanfrage					
<input checked="" type="checkbox"/> Buchen ins Kostenblatt <input checked="" type="checkbox"/> Buchen ins Forderungskonto						
Version: 220823.01		←		→		×


Nach Auswahl einer Anfrageart wird das Anfragefenster aufgerufen.


Die Adressdaten, zu denen die Anfrage durchgeführt werden soll, werden übersichtlich im Bereich *Personendaten* angezeigt. Über die Schaltfläche *Weiter* wird noch einmal eine Zusammenfassung und ein SCHUFA-Nutzungshinweis angezeigt, mit dem man sich einverstanden erklären muss. Durch eine weitere Bestätigung wird die SCHUFA-Bonitätsanfrage als E-Brief in den *Postausgang* gespeichert und von dort aus entweder automatisch oder manuell direkt über die SCHUFA-Schnittstelle an die SCHUFA versendet. Eine Abschrift wird wie gewohnt in der *E-Akte*, eine Übermittlungsbestätigung automatisch im *Posteingang* gespeichert. Die jeweiligen SCHUFA-Ergebnisse inkl. SCHUFA-Score und optional Nachmeldungen werden ebenfalls an den *Posteingang* übermittelt. Im *Posteingang* können diese dann wie gewohnt verarbeitet werden. Hierbei erfolgt auch immer eine automatische Speicherung in die *E-Akte*.

SCHUFA Bonitätsanfrage

Musterauskunft

Positive Auskunft

A large, empty rectangular box with a thin grey border, intended for the content of a positive credit report.



Wir schaffen Vertrauen



SCHUFA-Auskunft

Kennung: Karola, gedruckt am 19.01.2023

Anfrage

Absender: WIESBADEN

Kennziffer: 600/00686

Erstellungsdatum: 19.01.2023

Verbraucher: Anke GEB.DATUM 28.10. 402

Duesseldorf / AI

Stammdaten und Identifikation

Name:

Geburtsdatum: 28.10.

Vorname: ANKE

Geburtsort: DUESSELDORF

SCHUFA-Key: CU08XT1ZAH

Adresse: VOLKSGARTENSTR. 402

DUESSELDORF

Score-Informationen

Merkmal	Scorewert	Risikoquote	Scorebereich	Text
Score	805	0,00	B	INKASSO B, INKASSO INDEX 236
Merkmal	Text			
Score-Info	24 GEPRUEFTE IDENTITAET			

Detail-Informationen

Verträge, Ereignisse und Einträge in öffentlichen Verzeichnissen

Vertragsart/-verlauf, Ereignis	Betrag (in Euro)	Ratenzahl/-art	Datum	Vertrag/Konto/Az/Verfahrensnr.	Eigen
AD Anfrage zur Dienstleistung	-	-	17.01.2023	-	x
AI Anfrage Inkasso	-	-	19.01.2023	-	x

Ende der Information

Vorsitzender des Aufsichtsrats: Christian Polenz

Vorstand: Tanja Birkholz (Vorsitzende), Dr. Ole Schröder, Johannes Stoll


SCHUFA Holding AG • Sitz Wiesbaden • HRB 12286 Amtsgericht Wiesbaden

1 von 1


SCHUFA Bonitätsanfrage

SCHUFA Bonitätsanfrage

Negative Auskunft



Wir schaffen Vertrauen



SCHUFA-Auskunft

Kennung: KarolaHaeuser, gedruckt am 17.01.2023

Anfrage

Absender:

WIESBADEN

Kennziffer:

600/00686

Erstellungsdatum:

17.01.2023

Verbraucher:

Marius

GEB.DATUM 18.01.

990

Erfurt / AI

Stammdaten und Identifikation

Name:

Vorname:

MARIUS

SCHUFA-Key:

DMT0XN7FDH

Geburtsdatum:

18.01.

Geburtsort:

HAMBURG

Adresse:

SAALFELDER STR.

990

ERFURT

Score-Informationen

Merkmal	Scorewert	Risikoquote	Scorebereich	Text
Score	670	0,00	E	INKASSO E, INKASSO INDEX 148

Merkmal	Text
Score-Info	24 GEPRUEFTE IDENTITAET

Detail-Informationen

Verträge, Ereignisse und Einträge in öffentlichen Verzeichnissen

Vertragsart/-verlauf, Ereignis	Betrag (in Euro)	Ratenzahl/-art	Datum	Vertrag/Konto/Az/Verfahrensnr.	Eigen
KW Abwicklungskonto	-	-	16.06.2021	-	-
SG Saldo nach Gesamtfälligungstellung	3.250	-	16.06.2021	-	-
ER Erledigt	-	-	06.09.2021	-	-

Ende der Information

Vorsitzender des Aufsichtsrats: Christian Polenz
Vorstand: Tanja Birkholz (Vorsitzende), Dr. Ole Schröder, Johannes Stoll
SCHUFA Holding AG • Sitz Wiesbaden • HRB 12286 Amtsgericht Wiesbaden

1 von 1

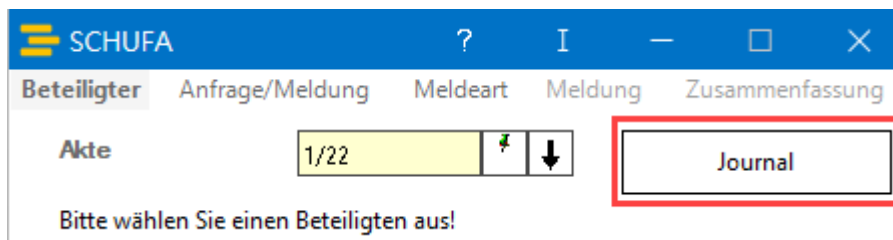
SCHUFA Bonitätsanfrage

(SCHUFA-Score = Grad der Kreditwürdigkeit der angefragten Person; je höher der Scorewert von 0 - 999, desto höher ist die Beitreibungswahrscheinlichkeit bzw. die Kreditwürdigkeit; Nachmeldungen = automatisierte Benachrichtigung bei Statusänderungen, z. B. Änderungen Bonität/Score).

Die nutzungsabhängigen Kosten für alle von der Kanzlei durchgeführten SCHUFA-Bonitätsauskünfte werden (für jeden Benutzer, der über eigene RMO-Zugangsdaten verfügt, einzeln ausgewiesen) über die übersichtliche monatliche Gesamtrechnung eingezogen.

Meldung

Das SCHUFA-System ist ein System auf Gegenseitigkeit. Um den gegenseitigen Austausch zu gewährleisten, sind die Vertragspartner der SCHUFA verpflichtet, selbst entsprechende Meldungen über den Stand der Forderung oder den Forderungsschuldner an die SCHUFA vorzunehmen.



The screenshot shows the SCHUFA application window. At the top is a blue header bar with the SCHUFA logo and several icons. Below the header is a tabbed menu with five tabs: 'Beteiligter', 'Anfrage/Meldung', 'Meldeart', 'Meldung', and 'Zusammenfassung'. The 'Meldung' tab is currently selected. In the main area, there is a label 'Akte' followed by a text input field containing '1/22'. To the right of this field is a small icon of a person and a dropdown arrow. Further right, a button labeled 'Journal' is highlighted with a red rectangular border. Below the input field, there is a prompt: 'Bitte wählen Sie einen Beteiligten aus!'.

Die Meldung an die SCHUFA kann über das *Journal* bzw. über die Anfrageart *Meldung* vorgenommen werden.

Nach Eingabe einer Aktennummer kann der zur Akte gespeicherte Beteiligte gewählt werden, zu dem eine SCHUFA-Meldung durchgeführt werden soll.

SCHUFA Bonitätsanfrage

SCHUFA		?	I	—	□	×
Beteiligter	Anfrage/Meldung	Meldeart	Meldung	Zusammenfassung		
Bonitätsmeldungen						
<input type="radio"/>	Saldo aus gesamtfälliger oder titulierter Forderung	SD				
<input type="radio"/>	Widerspruch des Betroffenen gegen Saldo	WS				
<input type="radio"/>	Saldo nach gerichtl. Entscheidung/Titulierung	SE				
<input type="radio"/>	Uneinbringlicher nicht titulierter Saldo	US				
<input type="radio"/>	Uneinbringliche titulierte Forderung	UF				
<input type="radio"/>	Forderungsübergabe an Inkasso zur Beitreibung	UI				
<input type="radio"/>	Forderungsrückgabe vom Inkasso an Gläubiger	RI				
<input type="radio"/>	Saldo durch Forderungszession verkauft	SZ				
<input type="radio"/>	Konto in Abwicklung	KW				
<input type="radio"/>	Neumeldung einer Adresse	NA				
Personenmeldungen						
<input type="radio"/>	Korrektur einer Adresse	KA				
<input type="radio"/>	Namensänderung	NN				
<input type="radio"/>	Korrektur von Verbraucherdaten	KV				
Version: 220823.01		←	→	×		

Die SCHUFA-Meldung kann aus dem *Journal* heraus direkt zu einer durchgeführten Bonitätsanfrage vorgenommen werden.

Weitere Funktionen und Erklärungen

Die Nutzung der RMO SCHUFA-Schnittstelle ist nur mit SCHUFA-Zugangsdaten zulässig, die aufgrund einer aus RA-MICRO durchgeführten Registrierung von der SCHUFA zugesandt wurden. Wenn dagegen andere SCHUFA-Zugangsdaten genutzt werden, ist eine einwandfreie Funktionsweise der SCHUFA-Schnittstelle nicht gewährleistet; zudem werden Kosten für SCHUFA-Anfragen möglicherweise doppelt berechnet (einmal durch RA-MICRO und einmal durch die SCHUFA).

Kosten

Entstehende Kosten für

- einmalige Anmeldung,
- Bonitätsauskunft,
- optional automatisierte Nachmeldung,

SCHUFA Bonitätsanfrage

- Anschriftenermittlung,
- Nachmeldung einer neuen Anschrift und
- Rückfragegebühren im Rahmen einer Verbraucherreklamation

sind der [RMO-Preisliste](#) zu entnehmen.

Nutzungsvoraussetzungen

- Registrierung bei RA-MICRO Online (RMO), passend zur RA-MICRO Kunden-Nummer
- RMO-Zugangsdaten müssen in der *RA-MICRO Benutzerverwaltung* eingetragen sein
- Vertragsschluss (elektronische Registrierung) über RMO bei der SCHUFA
- SCHUFA-Zugangsdaten müssen in der Kanzleiverwaltung im RA-MICRO Online-Konto unter "Einstellungen zu Drittanbietern" eingetragen sein

Weitere Informationen stehen [hier](#) zur Verfügung.