

# SCHUFA Bonitätsanfrage

Hauptseite > Online Recherchen > SCHUFA Bonitätsanfrage

SCHUFA Bonitätsanfrage



Video: [SCHUFA Bonitätsanfrage](#)

Kategorie: Online Recherche

Support-Hotline: 030 43598 888

Support-Internetseite: <https://www.ra-micro.de/support/>

Inhaltsverzeichnis	
1 Allgemeines .....	1
1.1 Einmalige Registrierung .....	2
1.2 SCHUFA-Bonitätsanfrage .....	2
1.2.1 Beteiligtenauswahl .....	4
1.2.2 Anfrage/Meldung .....	5
1.2.3 Auskunft .....	7
1.2.4 Meldung .....	7
2 Weitere Funktionen und Erklärungen .....	8

## Allgemeines

SCHUFA-Recherchen können direkt aus dem *Adressfenster* und aus dem Modul *Online Recherchen* heraus genutzt werden. Die RA-MICRO Online (RMO) SCHUFA-Schnittstelle geht dabei über den bloßen Aufruf einer Webseite mit automatischem Login und Übergabe der Adressdaten weit hinaus. Die RMO SCHUFA-Integration nutzt vielmehr konsequent den *RA-MICRO E-Workflow*. Bonitätsanfragen und Meldungen werden über das *E-Ausgangsfach* versendet, Übermittlungsbestätigungen und Ermittlungsergebnisse automatisch an das *E-Eingangsfach* übermittelt. Die Kosten können in das *Forderungskonto* gebucht und in das *Kostenblatt* gespeichert werden.

## Einmalige Registrierung

**SCHUFA Registrierung**

Hinweise und AGB    Nutzungsvoraussetzung    Kanzleidataen

Zur Nutzung der SCHUFA-Schnittstelle müssen Sie sich bei der SCHUFA registrieren. Bitte füllen Sie hierzu die nachfolgenden Seiten vollständig aus (\*Pflichtfelder).

Im Anschluss werden 4 Registrierungsdokumente (SCHUFA-Firmenfragebogen, Anschlussvertrag B, Prozessorvertrag, SCHUFA-AGB) erzeugt.

Alle Dokumente müssen anschließend im Postausgang von Ihnen elektronisch qualifiziert signiert und von dort direkt an die SCHUFA übermittelt werden.

Nachdem die SCHUFA den Antrag geprüft und angenommen hat, erhalten Sie die Zugangsdaten von der SCHUFA mittels elektronisch verschlüsselter Nachricht.

Mit der Nutzung erklären Sie sich mit den [Allgemeinen Geschäftsbedingungen](#) von RA-MICRO Online einverstanden:

☒ Ich habe die Hinweise und AGB gelesen und bin mit diesen einverstanden.

Schritt 1 von 11

Zur Nutzung der RMO SCHUFA-Schnittstelle in RA-MICRO ist ein Vertragsabschluss mit der SCHUFA erforderlich. Beim erstmaligen Start der RMO SCHUFA-Schnittstelle startet ein Registrierungsassistent, der beim elektronischen Vertragsschluss mit der SCHUFA weitgehend unterstützt.

Die mithilfe des Assistenten gefertigten Antragsunterlagen werden automatisch in den Signaturordner des *RA-MICRO E-Ausgangsfachs* gespeichert und können dort signiert und an die SCHUFA versendet werden. Nach erfolgter Vertragsannahme durch die SCHUFA und Empfang der Vertragsunterlagen müssen die SCHUFA-Zugangsdaten im RA-MICRO Online-Konto gespeichert werden.

## SCHUFA-Bonitätsanfrage

St.ID:    W-IdNr / USt-IdNr:

Icons: Magnifying glass (highlighted), Document, Folder, Printer, Checkmark, Close button.

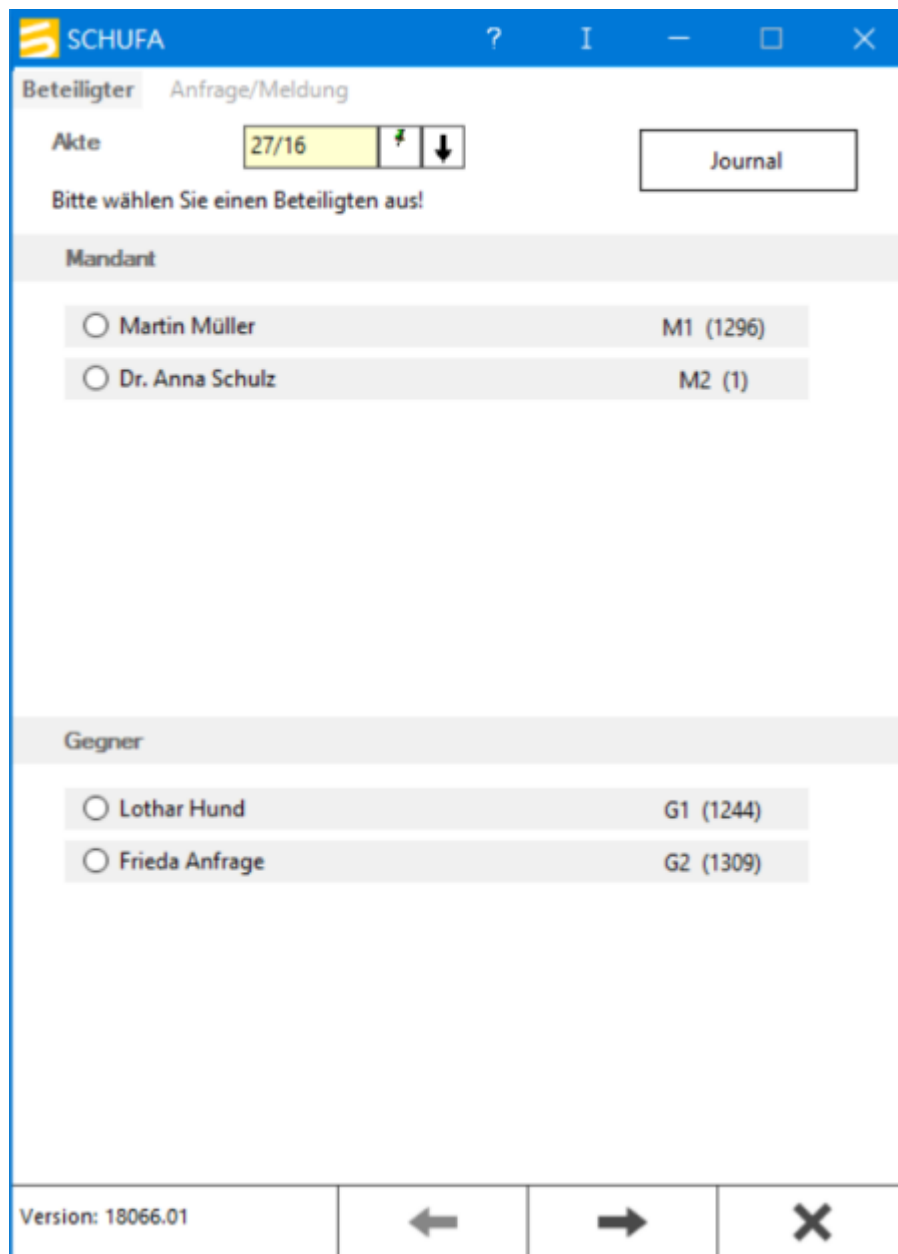
## SCHUFA Bonitätsanfrage

Die SCHUFA-Bonitätsanfrage wird aus der Abschlussleiste des *Adressfensters* durchgeführt (sowie alternativ über das Modul *Online Recherchen* im *PD +* bzw. *PD Quick*).



Über die Schaltfläche *Bonitätsanfrage* des Menüs *RA-MICRO Online Anfragen* im *Adressfenster* werden nach Eingabe einer Aktennummer die zur Akte gespeicherten Beteiligten angezeigt.

## Beteiligtauswahl



**SCHUFA**

**Beteiligter** Anfrage/Meldung

Akte 27/16 Journal

Bitte wählen Sie einen Beteiligten aus!

**Mandant**

- ☐ Martin Müller M1 (1296)
- ☐ Dr. Anna Schulz M2 (1)

**Gegner**

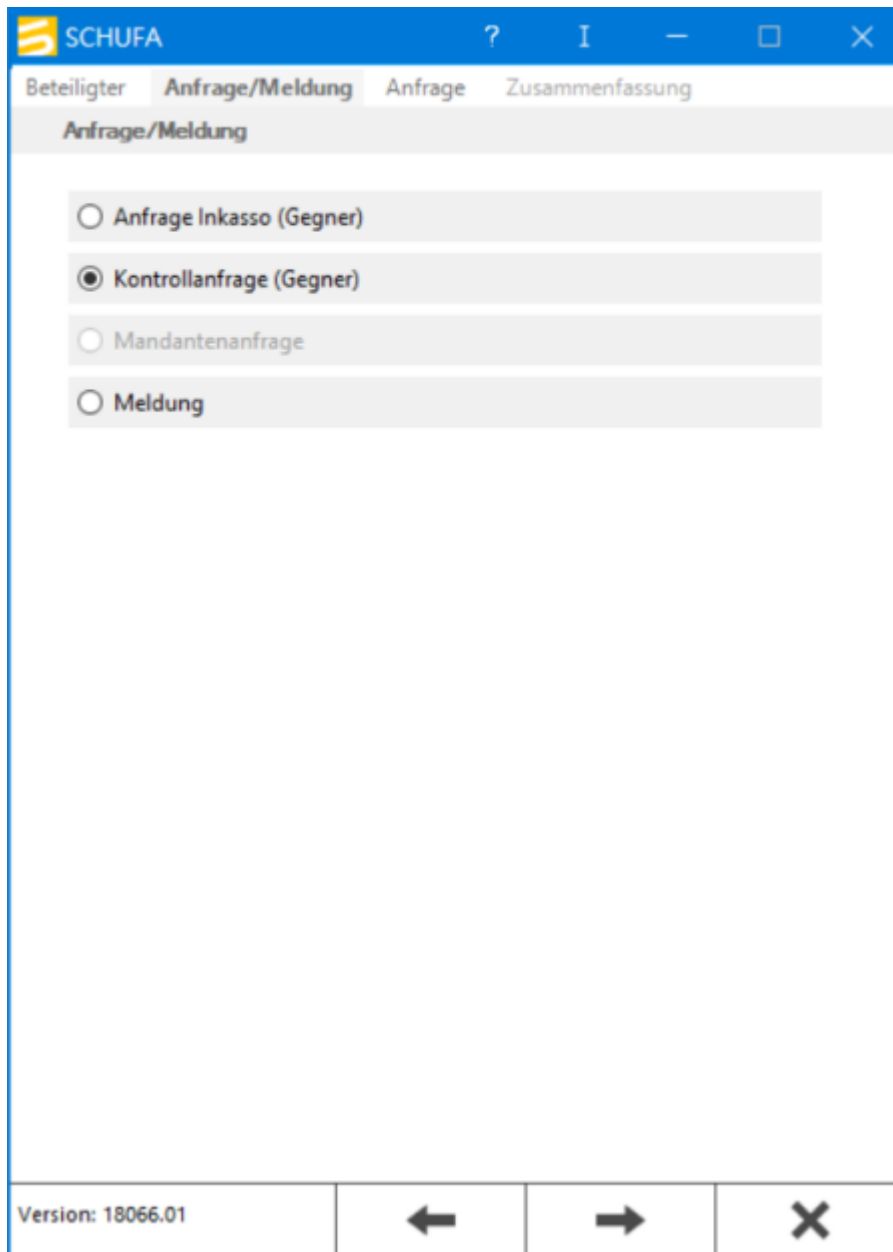
- ☐ Lothar Hund G1 (1244)
- ☐ Frieda Anfrage G2 (1309)

Version: 18066.01

Es ist der Beteiligte zu wählen, für den eine SCHUFA-Bonitätsanfrage eingeholt bzw. eine SCHUFA-Meldung vorgenommen werden soll.

## Anfrage/Meldung

---



SCHUFA

Beteiligter Anfrage/Meldung Anfrage Zusammenfassung

Anfrage/Meldung

☐ Anfrage Inkasso (Gegner)

☒ Kontrollanfrage (Gegner)

☐ Mandantenanfrage

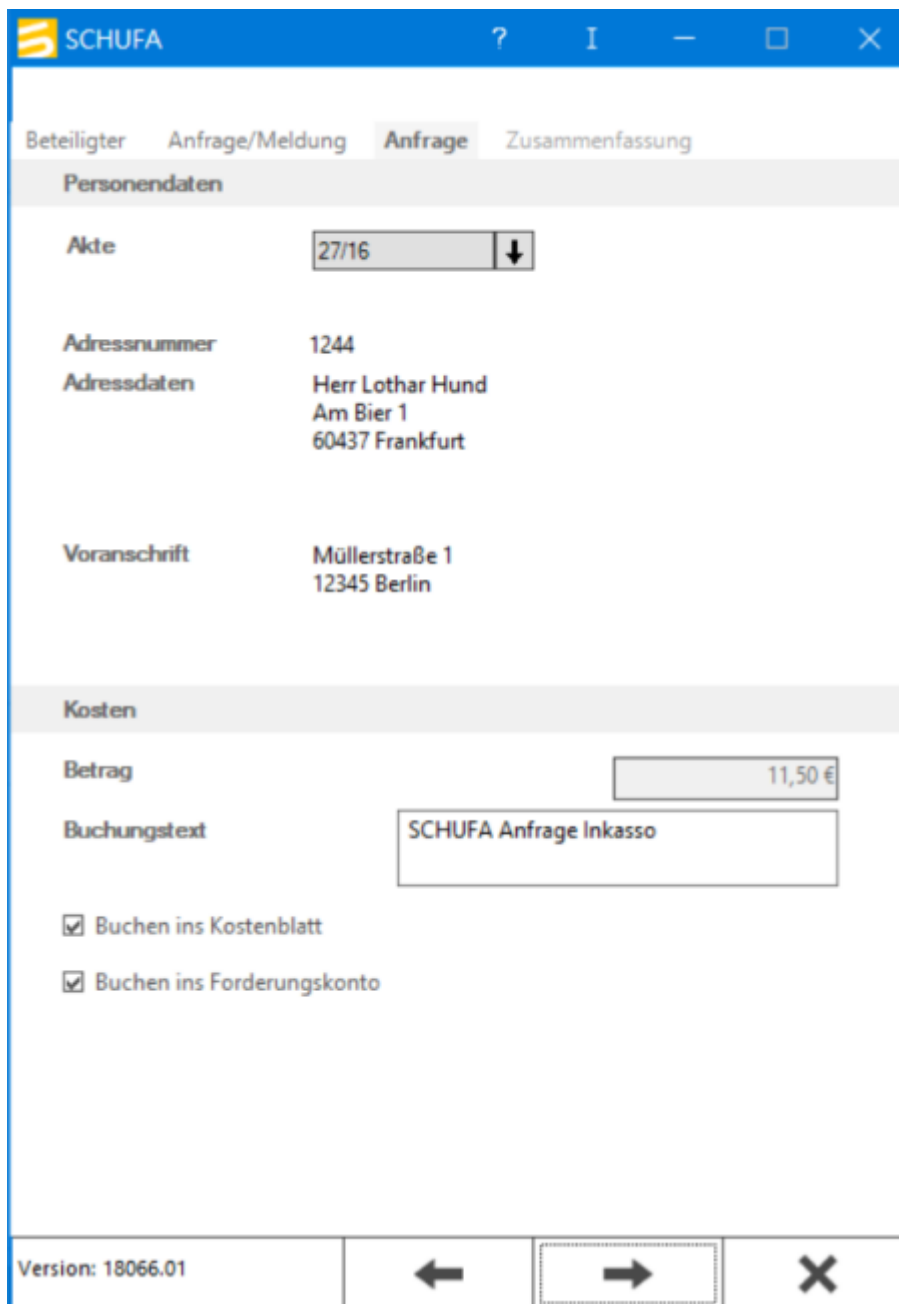
☐ Meldung

Version: 18066.01

← → ✕

Nach Auswahl einer [Anfrageart](#) wird das Anfragefenster aufgerufen.

## SCHUFA Bonitätsanfrage



**SCHUFA**

Beteiligter   Anfrage/Meldung   **Anfrage**   Zusammenfassung

**Personendaten**

Akte   27/16   ↓

Adressnummer   1244

Adressdaten   Herr Lothar Hund  
Am Bier 1  
60437 Frankfurt

Voranschrift   Müllerstraße 1  
12345 Berlin

**Kosten**

Betrag   11,50 €

Buchungstext   SCHUFA Anfrage Inkasso

☒ Buchen ins Kostenblatt

☒ Buchen ins Forderungskonto

Version: 18066.01   ←   →   X

Die Adressdaten, zu denen die Anfrage durchgeführt werden soll, werden übersichtlich im Bereich *Personendaten* angezeigt. Über die Schaltfläche *Weiter* wird noch einmal eine Zusammenfassung und ein SCHUFA-Nutzungshinweis angezeigt, mit dem man sich einverstanden erklären muss. Durch eine weitere Bestätigung wird die SCHUFA-Bonitätsanfrage als E-Brief in den Postausgang des *E-Ausgangsfachs* gespeichert und von dort aus entweder automatisch oder manuell direkt über die SCHUFA-Schnittstelle an die SCHUFA versendet. Eine Abschrift wird wie gewohnt in der *E-Akte*, eine Übermittlungsbestätigung automatisch im *E-Eingangsfach* gespeichert. Die jeweiligen SCHUFA-Ergebnisse inkl. SCHUFA-Score und optional Nachmeldungen werden ebenfalls an das *E-Eingangsfach* übermittelt. Im *E-Eingangsfach* können diese dann wie gewohnt verarbeitet werden. Hierbei erfolgt auch immer eine automatische Speicherung in die *E-Akte*.

## Auskunft

---

Datei: SCHUFA Ergebnis.png

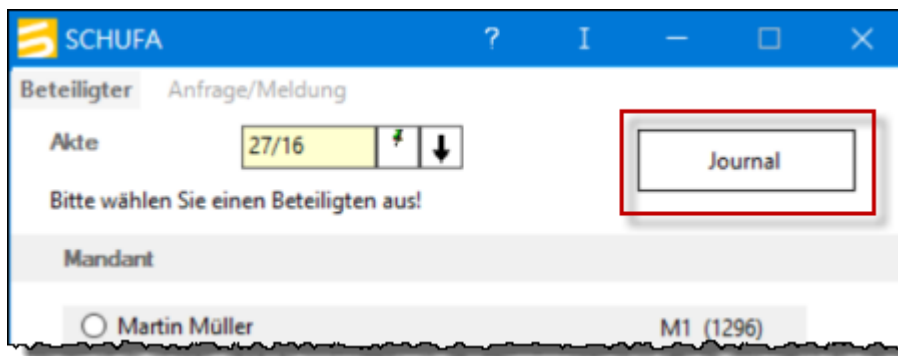
(SCHUFA-Score = Grad der Kreditwürdigkeit der angefragten Person; je höher der Scorewert von 0 - 999, desto höher ist die Beitreibungswahrscheinlichkeit bzw. die Kreditwürdigkeit; Nachmeldungen = automatisierte Benachrichtigung bei Statusänderungen, z. B. Änderungen Bonität/Score).

Die nutzungsabhängigen Kosten für alle von der Kanzlei durchgeführten SCHUFA-Bonitätsauskünfte werden (für jeden Benutzer, der über eigene RMO Zugangsdaten verfügt, einzeln ausgewiesen) über die übersichtliche monatliche Gesamtrechnung eingezogen.

## Meldung

---

Das SCHUFA-System ist ein System auf Gegenseitigkeit. Um den gegenseitigen Austausch zu gewährleisten, sind die Vertragspartner der SCHUFA verpflichtet, selbst entsprechende Meldungen über den Stand der Forderung oder den Forderungsschuldner an die SCHUFA vorzunehmen.



Die Meldung an die SCHUFA kann über das Journal bzw. durch Auswahl der Anfrageart *Meldung* über die Schaltfläche *Bonitätsanfrage* vorgenommen werden.

Nach Eingabe einer Aktennummer kann der zur Akte gespeicherte Beteiligte gewählt werden, zu dem eine SCHUFA-Meldung durchgeführt werden soll.

## SCHUFA Bonitätsanfrage

Beteiligter	Anfrage/Meldung	Meldeart	Meldung	Zusammenfassung
<b>Bonitätsmeldungen</b>				
<input type="radio"/>	Saldo aus gesamtfälliger oder titulierter Forderung	SD		
<input type="radio"/>	Widerspruch des Betroffenen gegen Saldo	WS		
<input type="radio"/>	Saldo nach gerichtl. Entscheidung/Titulierung	SE		
<input type="radio"/>	Uneinbringlicher nicht titulierter Saldo	US		
<input type="radio"/>	Uneinbringliche titulierte Forderung	UF		
<input type="radio"/>	Forderungsübergabe an Inkasso zur Beitreibung	UI		
<input type="radio"/>	Forderungsrückgabe vom Inkasso an Gläubiger	RI		
<input type="radio"/>	Saldo durch Forderungszession verkauft	SZ		
<input type="radio"/>	Konto in Abwicklung	KW		
<input type="radio"/>	Auftrag zur Anschriftenermittlung mit Schuldsaldo	SU		
<b>Personenmeldungen</b>				
<input type="radio"/>	Neumeldung einer Adresse	NA		
<input type="radio"/>	Korrektur einer Adresse	KA		
<input type="radio"/>	Namensänderung	NN		
<input type="radio"/>	Korrektur von Verbraucherdaten	KV		
<input type="radio"/>	Neumeldung Todesfall	PV		
<input type="radio"/>	Löschung Todesfall	PL		
<input type="radio"/>	Zusatzinformationen	ZU		

Version: 18066.01

Navigation: ⬅ ➡ ✕

Die SCHUFA-Meldung kann aus dem *Journal* heraus direkt zu einer durchgeführten Bonitätsanfrage vorgenommen werden.

## Weitere Funktionen und Erklärungen

Die Nutzung der RMO SCHUFA-Schnittstelle ist nur mit SCHUFA-Zugangsdaten zulässig, die aufgrund einer aus RA-MICRO durchgeführten Registrierung von der SCHUFA zugesandt wurden. Wenn dagegen andere SCHUFA-Zugangsdaten genutzt werden, ist eine einwandfreie Funktionsweise der SCHUFA-Schnittstelle nicht gewährleistet; zudem werden Kosten für SCHUFA-Anfragen möglicherweise doppelt berechnet (einmal durch RA-MICRO und einmal durch die SCHUFA).