


# SQL-Modulverwaltung (HTML): Unterschied zwischen den Versionen

Version vom 6. Oktober 2020, 11:36 Uhr (Quelltext anzeigen)	Version vom 6. Oktober 2020, 11:37 Uhr (Quelltext anzeigen)
<a href="#">AVillwock (Diskussion   Beiträge)</a> (→Weitere Funktionen und Erklärungen) <a href="#">← Zum vorherigen Versionsunterschied</a>	<a href="#">AVillwock (Diskussion   Beiträge)</a> (→Weitere Funktionen und Erklärungen) <a href="#">Zum nächsten Versionsunterschied →</a>
<b>Zeile 38:</b>	<b>Zeile 38:</b>
<div>* Kalender HTML</div>	<div>* Kalender HTML</div>
<div>* Neue Aktenbeteiligtenstruktur</div>	<div>* Neue Aktenbeteiligtenstruktur</div>
<div>– * TVM</div>	
<div>– </div>	
<div>– Sofern lizenziert können zusätzlich folgende Module konvertiert werden:</div>	
<div>– </div>	
<div>– * Kollisionsvorprüfung</div>	
<div>– * Kostenerfassung</div>	
<div>* Notariat Bücher</div>	<div>* Notariat Bücher</div>
	<div>+ * TVM</div>
<div></div>	<div></div>
<div>==Schritt für Schritt Anleitung==</div>	<div>==Schritt für Schritt Anleitung==</div>

## Version vom 6. Oktober 2020, 11:37 Uhr

Hauptseite > Kanzleiverwaltung > Einstellungen > SQL-Modulverwaltung (HTML)

SQL-Modulverwaltung (HTML)











Kategorie: Kanzlei

Support-Hotline: 030 43598 888

**Support-Internetseite:** <https://www.ra-micro.de/support/>

## Allgemeines

Die RA-MICRO SQL-Modulverwaltung dient dazu einzelne Programmmodule von RA-MICRO, auf SQL-Datenbankhaltung zu konvertieren.

SQL Modulverwaltung			?	I	—	□	×
Modul	Aktiv	Info					
Adressen	<input checked="" type="checkbox"/>						
Aktenregister/Stammdaten	<input checked="" type="checkbox"/>						
Anlagenbuchhaltung	<input type="checkbox"/>						
Auslagenerfassung/ZH I	<input checked="" type="checkbox"/>						
E-Akte	<input checked="" type="checkbox"/>						
Finanzbuchhaltung II	<input type="checkbox"/>						
Kalender HTML	<input checked="" type="checkbox"/>						
Kollisionsvorprüfung	<input checked="" type="checkbox"/>						
Neue Aktenbeteiligtenstruktur	<input checked="" type="checkbox"/>						
Notariat Bücher	<input checked="" type="checkbox"/>						
TVM	<input checked="" type="checkbox"/>						
Zeithonorar ZH II	<input checked="" type="checkbox"/>						
 Status			 Aktivierung starten  Abbrechen				

## Weitere Funktionen und Erklärungen

Voraussetzung dafür ist eine, wie von RA-MICRO vorgegebene Installation und Einrichtung eines MICROSOFT SQL Servers. Auf der RA-MICRO Homepage kann eine kostenlose Microsoft SQL Server Express Version heruntergeladen werden von [www.ra-micro.de/downloads](http://www.ra-micro.de/downloads), die mithilfe des RA-MICRO Technischen Supportes bei kleineren, einfach gelagerten Anlagen installiert werden kann, ansonsten installieren die RA-MICRO Vertragshändler SQL.

Vor der Konvertierung sollten die entsprechenden Datenbanken gewartet und überprüft werden, dabei unterstützt Sie ihr RA-MICRO Vertragshändler.

## SQL-Modulverwaltung (HTML): Unterschied zwischen den Versionen

Folgende RA-MICRO Programmodule können auf SQL umgestellt werden:

- Adressen
- Aktenregister/Stammdaten
- Anlagenbuchhaltung
- Auslagenerfassung/ZH I
- E-Akte
- Finanzbuchhaltung II (für die Nutzung der FiBU II ist SQL unbedingt erforderlich)
- Kalender HTML
- Neue Aktenbeteiligtenstruktur
- Notariat Bücher
- TVM

## Schritt für Schritt Anleitung

---

1. "SQL-Modulverwaltung" öffnen.
2. Abfrage mit OK bestätigen.
3. Startscreen mit "Weiter" bestätigen.
4. Nutzer-Bestätigung ausfüllen.
5. Module auswählen, die konvertiert werden sollen.
6. Konvertierung starten, indem auf "Aktivierung starten" geklickt wird.
7. Nach Abschluss RA-MICRO neu starten.