


# SQL-Modulverwaltung (HTML): Unterschied zwischen den Versionen

Version vom 7. Oktober 2020, 09:19 Uhr (Quelltext anzeigen)	Version vom 7. Oktober 2020, 09:19 Uhr (Quelltext anzeigen)
<a href="#">AVillwock (Diskussion   Beiträge)</a> (→Weitere Funktionen und Erklärungen) ← Zum vorherigen Versionsunterschied	<a href="#">AVillwock (Diskussion   Beiträge)</a> (→Weitere Funktionen und Erklärungen) Zum nächsten Versionsunterschied →
<b>Zeile 21:</b> <div>==Weitere Funktionen und Erklärungen==</div> <div></div> <div>Voraussetzung dafür ist eine, wie von RA-MICRO vorgegebene Installation und Einrichtung eines MICROSOFT SQL Servers. Auf der RA-MICRO Homepage kann eine kostenlose Microsoft SQL Server Express Version heruntergeladen werden <b>von</b><a href="https://wissenspool.ra-micro.de/downloads/">https://wissenspool.ra-micro.de/downloads/</a>, die mithilfe des RA-MICRO Technischen Supportes bei kleineren, einfach gelagerten Anlagen installiert werden kann, ansonsten installieren die RA-MICRO Vertragshändler SQL.</div> <div></div> <div>Vor der Konvertierung sollten die entsprechenden Datenbanken gewartet und überprüft werden, dabei unterstützt Sie ihr RA-MICRO Vertragshändler.</div>	<b>Zeile 21:</b> <div>==Weitere Funktionen und Erklärungen==</div> <div></div> <div>Voraussetzung dafür ist eine, wie von RA-MICRO vorgegebene Installation und Einrichtung eines MICROSOFT SQL Servers. Auf der RA-MICRO Homepage kann eine kostenlose Microsoft SQL Server Express Version heruntergeladen werden <b>von</b> <a href="https://wissenspool.ra-micro.de/downloads/">https://wissenspool.ra-micro.de/downloads/</a>, die mithilfe des RA-MICRO Technischen Supportes bei kleineren, einfach gelagerten Anlagen installiert werden kann, ansonsten installieren die RA-MICRO Vertragshändler SQL.</div> <div></div> <div>Vor der Konvertierung sollten die entsprechenden Datenbanken gewartet und überprüft werden, dabei unterstützt Sie ihr RA-MICRO Vertragshändler.</div>

## Version vom 7. Oktober 2020, 09:19 Uhr

Hauptseite > Kanzleiverwaltung > Einstellungen > SQL-Modulverwaltung (HTML)

SQL-Modulverwaltung (HTML)



Kategorie: Kanzlei

Support-Hotline: 030 43598 888

Support-Internetseite: <https://www.ra-micro.de/support/>

Inhaltsverzeichnis	
1 Allgemeines .....	2




## SQL-Modulverwaltung (HTML): Unterschied zwischen den Versionen

2 Weitere Funktionen und Erklärungen .....	3
2.1 Status .....	3
2.2 Aktivierung starten .....	3
2.3 Abbrechen .....	3
3 Schritt für Schritt Anleitung .....	4

## Allgemeines

Die RA-MICRO SQL-Modulverwaltung dient dazu die Programmmodule von RA-MICRO, auf SQL-Datenbankhaltung zu konvertieren.

SQL Modulverwaltung					
Modul	Aktiv	Info			
Adressen	<input checked="" type="checkbox"/>				
Aktenregister/Stammdaten	<input checked="" type="checkbox"/>				
Anlagenbuchhaltung	<input type="checkbox"/>	<a href="#">i</a>			
Auslagenerfassung/ZH I	<input checked="" type="checkbox"/>				
E-Akte	<input checked="" type="checkbox"/>	<a href="#">i</a>			
Finanzbuchhaltung II	<input type="checkbox"/>	<a href="#">i</a>			
Kalender HTML	<input checked="" type="checkbox"/>				
Kollisionsvorprüfung	<input checked="" type="checkbox"/>	<a href="#">i</a>			
Neue Aktenbeteiligtenstruktur	<input checked="" type="checkbox"/>				
Notariat Bücher	<input checked="" type="checkbox"/>	<a href="#">i</a>			
TVM	<input checked="" type="checkbox"/>				
Zeithonorar ZH II	<input checked="" type="checkbox"/>				

 Status
 Aktivierung starten
 Abbrechen

## Weitere Funktionen und Erklärungen

---

Voraussetzung dafür ist eine, wie von RA-MICRO vorgegebene Installation und Einrichtung eines MICROSOFT SQL Servers. Auf der RA-MICRO Homepage kann eine kostenlose Microsoft SQL Server Express Version heruntergeladen werden von <https://wissenspool.ra-micro.de/downloads/>, die mithilfe des RA-MICRO Technischen Supportes bei kleineren, einfach gelagerten Anlagen installiert werden kann, ansonsten installieren die RA-MICRO Vertragshändler SQL.

Vor der Konvertierung sollten die entsprechenden Datenbanken gewartet und überprüft werden, dabei unterstützt Sie ihr RA-MICRO Vertragshändler.

Folgende RA-MICRO Programmodule können auf SQL umgestellt werden:

- Adressen
- Aktenregister/Stammdaten
- Anlagenbuchhaltung
- Auslagenerfassung/ZH I
- E-Akte
- Finanzbuchhaltung II (für die Nutzung der FiBU II ist SQL unbedingt erforderlich)
- Kalender HTML
- Kollisionsvorprüfung
- Neue Aktenbeteiligtenstruktur
- Notariat Bücher
- TVM

## Status

---



Status

Hier wird der Status der SQL Installation aufgeführt, u.a. Benutzer, Arbeitsplatz, Windowsaccount und Datum.

## Aktivierung starten

---



Aktivierung starten

Mit der Tastenkombination alt+s bzw. Klick auf 'Aktivierung starten' wird die Umstellung der zuvor gewählten Module auf die SQL Datenhaltung gestartet.

## Abbrechen

---



Abbrechen

Das Fenster wird geschlossen.

## Schritt für Schritt Anleitung

---

1. "SQL-Modulverwaltung" öffnen.
2. Abfrage mit OK bestätigen.
3. Startscreen mit "Weiter" bestätigen.
4. Nutzer-Bestätigung ausfüllen.
5. Module auswählen, die konvertiert werden sollen.
6. Konvertierung starten, indem auf "Aktivierung starten" geklickt wird.
7. Nach Abschluss RA-MICRO neu starten.

