


SQL-Modulverwaltung (HTML)









[Hauptseite](#) > [Kanzleiverwaltung](#) > [Einstellungen](#) > [SQL-Modulverwaltung \(HTML\)](#)

SQL-Modulverwaltung (HTML)

Kategorie: Kanzlei
Support-Hotline: 030 43598 888
Support-Internetseite: https://www.ra-micro.de/support/

Allgemeines

Die RA-MICRO SQL-Modulverwaltung dient dazu einzelne Programmmodule von RA-MICRO, auf SQL-Datenbankhaltung zu konvertieren.

SQL-Modulverwaltung (HTML)

SQL Modulverwaltung					
Modul	Aktiv	Info			
Adressen	<input checked="" type="checkbox"/>				
Aktenregister/Stammdaten	<input checked="" type="checkbox"/>				
Anlagenbuchhaltung	<input type="checkbox"/>				
Auslagenerfassung/ZH I	<input checked="" type="checkbox"/>				
E-Akte	<input checked="" type="checkbox"/>				
Finanzbuchhaltung II	<input type="checkbox"/>				
Kalender HTML	<input checked="" type="checkbox"/>				
Kollisionsvorprüfung	<input checked="" type="checkbox"/>				
Neue Aktenbeteiligtenstruktur	<input checked="" type="checkbox"/>				
Notariat Bücher	<input checked="" type="checkbox"/>				
TVM	<input checked="" type="checkbox"/>				
Zeithonorar ZH II	<input checked="" type="checkbox"/>				
 Status			 Aktivierung starten		
			 Abbrechen		

Weitere Funktionen und Erklärungen

Voraussetzung dafür ist eine, wie von RA-MICRO vorgegebene Installation und Einrichtung eines MICROSOFT SQL Servers. Auf der RA-MICRO Homepage kann eine kostenlose Microsoft SQL Server Express Version heruntergeladen werden von www.ra-micro.de/downloads, die mithilfe des RA-MICRO Technischen Supportes bei kleineren, einfach gelagerten Anlagen installiert werden kann, ansonsten installieren die RA-MICRO Vertragshändler SQL.

Vor der Konvertierung sollten die entsprechenden Datenbanken gewartet und überprüft werden, dabei unterstützt Sie ihr RA-MICRO Vertragshändler.

Folgende RA-MICRO Programmodule können auf SQL umgestellt werden:

- Adressen
- Aktenregister
- Anlagenbuchhaltung
- E-Akte
- Finanzbuchhaltung II (für die Nutzung der FiBU II ist SQL unbedingt erforderlich)

SQL-Modulverwaltung (HTML)

- Kollisionsvorprüfung
- Kostenerfassung
- Notariat Bücher
- TVM
- Kalender

Schritt für Schritt Anleitung

1. "SQL-Modulverwaltung" öffnen.
2. Abfrage mit OK bestätigen.
3. Startscreen mit "Weiter" bestätigen.
4. Nutzer-Bestätigung ausfüllen.
5. Module auswählen, die konvertiert werden sollen.
6. Konvertierung starten, indem auf "Aktivierung starten" geklickt wird.
7. Nach Abschluss RA-MICRO neu starten.