

SQL-Modulverwaltung (HTML)

Hauptseite > Kanzleiverwaltung > Einstellungen > SQL-Modulverwaltung (HTML)

SQL-Modulverwaltung (HTML)



Kategorie: Kanzlei

Support-Hotline: 030 43598 888









Support-Internetseite: <https://www.ra-micro.de/support/>

Inhaltsverzeichnis	
1 Allgemeines	1
2 Weitere Funktionen und Erklärungen	2
2.1 Status	3
2.2 Aktivierung starten	3
2.3 Abbrechen	3
3 Schritt für Schritt Anleitung	3

Allgemeines

Die RA-MICRO SQL-Modulverwaltung dient dazu einzelne Programmmodule von RA-MICRO, auf SQL-Datenbankhaltung zu konvertieren.

SQL-Modulverwaltung (HTML)

SQL Modulverwaltung					
Modul	Aktiv	Info			
Adressen	<input checked="" type="checkbox"/>				
Aktenregister/Stammdaten	<input checked="" type="checkbox"/>				
Anlagenbuchhaltung	<input type="checkbox"/>				
Auslagenerfassung/ZH I	<input checked="" type="checkbox"/>				
E-Akte	<input checked="" type="checkbox"/>				
Finanzbuchhaltung II	<input type="checkbox"/>				
Kalender HTML	<input checked="" type="checkbox"/>				
Kollisionsvorprüfung	<input checked="" type="checkbox"/>				
Neue Aktenbeteiligtenstruktur	<input checked="" type="checkbox"/>				
Notariat Bücher	<input checked="" type="checkbox"/>				
TVM	<input checked="" type="checkbox"/>				
Zeithonorar ZH II	<input checked="" type="checkbox"/>				
 Status			 Aktivierung starten		
			 Abbrechen		

Weitere Funktionen und Erklärungen

Voraussetzung dafür ist eine, wie von RA-MICRO vorgegebene Installation und Einrichtung eines MICROSOFT SQL Servers. Auf der RA-MICRO Homepage kann eine kostenlose Microsoft SQL Server Express Version heruntergeladen werden von www.ra-micro.de/downloads, die mithilfe des RA-MICRO Technischen Supportes bei kleineren, einfach gelagerten Anlagen installiert werden kann, ansonsten installieren die RA-MICRO Vertragshändler SQL.

Vor der Konvertierung sollten die entsprechenden Datenbanken gewartet und überprüft werden, dabei unterstützt Sie ihr RA-MICRO Vertragshändler.

Folgende RA-MICRO Programmodule können auf SQL umgestellt werden:

- Adressen
- Aktenregister/Stammdaten
- Anlagenbuchhaltung
- Auslagenerfassung/ZH I
- E-Akte

SQL-Modulverwaltung (HTML)

- Finanzbuchhaltung II (für die Nutzung der FiBU II ist SQL unbedingt erforderlich)
- Kalender HTML
- Kollisionsvorprüfung
- Neue Aktenbeteiligtenstruktur
- Notariat Bücher
- TVM

Status



Status

Hier wird der Status der SQL Installation aufgeführt, u.a. Benutzer, Arbeitsplatz, Windowsaccount und Datum.

Aktivierung starten



Aktivierung starten

Mit der Tastenkombination alt+s bzw. Klick auf 'Aktivierung starten' wird die Umstellung der zuvor gewählten Module auf die SQL Datenhaltung gestartet.

Abbrechen



Abbrechen

Das Fenster wird geschlossen.

Schritt für Schritt Anleitung

1. "SQL-Modulverwaltung" öffnen.
2. Abfrage mit OK bestätigen.
3. Startscreen mit "Weiter" bestätigen.
4. Nutzer-Bestätigung ausfüllen.
5. Module auswählen, die konvertiert werden sollen.
6. Konvertierung starten, indem auf "Aktivierung starten" geklickt wird.
7. Nach Abschluss RA-MICRO neu starten.

SQL-Modulverwaltung (HTML)



Willkommen bei der SQL-Modulverwaltung



[→ Weiter](#) [✕ Schließen](#)