



Sachbearbeiter (Benutzerverwaltung)

Hauptseite > Kanzlei > Benutzerverwaltung > Sachbearbeiter (Benutzerverwaltung)



Inhaltsverzeichnis	
1 Allgemeines	2
2 Funktionen im Bearbeitungsbereich	2
2.1 Benutzer Nr.	2
2.2 Vorname / Nachname	3
2.3 SB-Kürzel	3
2.4 Akten-SB	3
2.5 WV-SB	3
2.6 Neu	3
2.7 Löschen	3
2.8 Suchen	3
3 Funktionen in der Abschlussleiste	3
3.1 OK und Schließen	3
3.2 Abbruch und Schließen	3

Allgemeines

Sachbearbeiterverwaltung						
Benutzer Nr.	Vorname	Nachname	SB-Kürzel	Akten-SB	WV-SB	
1	Uwe	Recht	RU	✓	✓	
1	Friedrich	Recht	AR	✓	✓	
	Sylvia	Kühne	SK		✓	
	Rudi	Schulz	RS		✓	
	Iris	Winter	IW		✓	
	EG	Empfang	EG		✓	
7	Elke	Köhler	EK	✓	✓	
6	Elke	Meier	MK	✓	✓	
6	Elke	Meier	ML	✓	✓	
	OG	Empfang	OG		✓	
	Prof.Dr. Heiner	Mueller	HM	✓	✓	

 **Neu**
 **Löschen**

Suchen

Auf die hier angelegten Sachbearbeiter nebst ihren Kürzeln greifen diverse Programm-Module zurück, um z. B. **Akten** einem Bearbeiter zuweisen, Auswertungen nach Aktensachbearbeitern vornehmen, Sachbearbeiter bestimmten **Ablagenummernkreise** zuordnen zu können oder auch Listen (**OP-Liste**, **Kostenblatt** usw.) nach Sachbearbeitern zu filtern.

Funktionen im Bearbeitungsbereich

Benutzer Nr.

Aus der Liste kann die Nummer des RA-MICRO Benutzers ausgewählt werden, der dem jeweiligen Sachbearbeiter zugeordnet werden soll. Einem Benutzer können mehrere Sachbearbeiter beigeordnet werden, um bspw. eine dezernatsweise Rechtsanwalt/Notar - Fachkraft Zuordnung herzustellen.



Eine Benutzernummer-Zuordnung ist obligatorisch, sofern diese einmal zu einem Sachbearbeiter erfolgt ist. Die Benutzernummer kann geändert aber nicht mehr leeresetzt werden.

Sachbearbeiter (Benutzerverwaltung)

Vorname / Nachname

Vor- und Nachname des Sachbearbeiters sind Pflichteingaben. Wird bei einer Neuanlage zuerst eine Benutzernummer in der Spalte [Benutzer Nr.](#) ausgewählt, wird der Name desjenigen automatisch aus der [Benutzerverwaltung](#) übernommen.

SB-Kürzel

Akten-SB

WV-SB

Neu

Löschen

Suchen

Funktionen in der Abschlussleiste

OK und Schließen



Die Änderungen werden gespeichert und die Sachbearbeiterverwaltung wird geschlossen.

Abbruch und Schließen



Die Sachbearbeiterverwaltung wird ohne Speicherung der Änderungen geschlossen.