

# Schlusstext ZV-Kosten

[Hauptseite](#) > [Gebühren](#) > [Schlusstext ZV-Kosten](#)

Inhaltsverzeichnis	
1 Allgemeines .....	2
2 Funktionen im Bearbeitungsbereich .....	3
2.1 Schlusstext .....	3
2.2 Grußformel .....	3
2.3 Rechnungsvorschau .....	3
3 Funktionen in der Abschlussleiste .....	3

## Allgemeines

Gebühren / Kosten - ZV-Kosten 1/11 Maier ./ Müller; an: Maier, Erika

Hilfe Info

Standardtexte

Schlusstext:

Berechnungsgrundlage § 2 RVG textg40

Grußformel:

Mit freundl. Grüßen RA texts1

Rechnungsvorschau

Unfalltag/-ort: 16.01.11/Berlin, Kaiserdamm 112 Kennz.: B-NV-1120  
Unfallgegner: Ralf Müller, Heidelberger Platz 4, 10551 Berlin

Sehr geehrte Frau Maier,

**Kostenfestsetzungsantrag**

In dem Verfahren

**Erika Maier,  
Ringstr. 17, 10034 Berlin,**

Kläger

gegen

**Ralf Müller,  
Heidelberger Platz 4, 10551 Berlin,**

Beklagter

**zum Aktenzeichen: 2233445/14**

wird beantragt,  
die Kosten gegen den Verfahrensgegner gemäß §§ 103 ff ZPO festzusetzen.

berechnet nach § 2 RVG

➤ ➤ ✕


Die Schlusstexte für die Kostenrechnung werden ausgewählt.


## Funktionen im Bearbeitungsbereich


---

### Schlusstext

---



Hier können Sie durch Mausklick auf  aus der Liste der angelegten Texte den gewünschten Schlusstext auswählen. Der ausgewählte Text wird bei der Erstellung der nächsten Rechnung automatisch wieder vorgeschlagen.

Über  können Sie die entsprechende Komfobox aufrufen und dort dann der Auflistung neue Texte hinzufügen oder vorhandene ändern.

Über den  Button können Sie einen weiteren Schlusstext einfügen, der jeweils nur für die aktuelle Rechnung verwendet wird.

### Grußformel

---

Mit  wird aus einer Liste gespeicherter Grußformeln die gewünschte ausgewählt. Die ausgewählte Grußformel wird bei der Erstellung der nächsten Rechnung automatisch wieder vorgeschlagen. Über  kann die entsprechende Komfobox aufgerufen und dort der Auflistung neue Grußformeln hinzugefügt werden oder vorhandene geändert werden.

## Rechnungsvorschau

---

In dieser Rechnungsvorschau wird ein Überblick über die bislang erfassten Rechnungspositionen gegeben.

## Funktionen in der Abschlussleiste

---



Geht zurück auf das Fenster [Übertrag der Rechnungspositionen ZV](#).



Öffnet das Fenster [ZV Buchen](#).



Schließt die Seite.