

Schnelleingabe (FIBU): Unterschied zwischen den Versionen

Version vom 16. Juni 2017, 15:01 Uhr (Quelltext anzeigen)

DCamacho (Diskussion | Beiträge)

← Zum vorherigen Versionsunterschied

Aktuelle Version vom 17. Juni 2019, 15:03 Uhr (Quelltext anzeigen)

GWachtendorf (Diskussion | Beiträge)

(→ Speichern)

(7 dazwischenliegende Versionen von 2 Benutzern werden nicht angezeigt)

Zeile 1:

[[Hauptseite]] > [[[:Category:FIBU|FIBU]] > [[Buchen]] > [[Schnelleingabe (FIBU)|Schnelleingabe]]

– ==Kompaktdarstellung==

– Wenn "Buchen in Aktenkonto" ausgewählt wird, können mit "Schnelleingabe" in einer verkürzten Eingabemaske Buchungen in das "Journal" vorgenommen werden.

– [[Datei:Buchen_Schnelleinagbe.png]]

Zeile 1:

[[Hauptseite]] > [[[:Category:FIBU|FIBU]] > [[Buchen]] > [[Schnelleingabe (FIBU)|Schnelleingabe]]

+ ==Allgemeines==

+ <imagemap>

+ Datei:Buchen_Schnelleinagbe_2.png|

+ rect 12 175 714 237 [[Schnelleingabe (FIBU) #Buchungstext|Im Buchungsstapel werden bereits erfasste Buchungen angezeigt. Der Buchungsstapel dient als Zwischenspeicher für erfasste Buchungen. Diese Buchungen sind noch nicht in der Finanzbuchhaltung gebucht, Korrekturen im Stapel sind mit Bearbeiten / Löschen jederzeit möglich. Erst mit Speichern werden alle Buchungen in das Journal gespeichert und sind nicht mehr änderbar.]]

+ rect 144 340 557 359 [[Schnelleingabe (FIBU) #Buchungstext|Der Buchungstext wird eingegeben. Über können häufig wiederkehrende Buchungstexte vorbelegt werden, um die manuelle Eingabe zu vermeiden. Die Auswahl vorgegebener Buchungstexte erfolgt über]]

+ rect 147 494 377 512 [[Schnelleingabe (FIBU) #Belegnummer|Hier wird die Belegnummer für die Buchung vergeben. Die Belegnummer wird aus der eingegebenen Auszug-, Blatt- und der laufenden Nummer gebildet. Wenn ein n eingegeben wird, wird automatisch die nächste laufende Journalnummer vergeben.]]





+ rect 407 524 479 554 [[Schnelleingabe (FIBU)#Zur.C3.BCck|Die Eingabe wird Abgebrochen.]]

+ rect 485 525 557 557 [[Schnelleingabe (FIBU) #Speichern|Alle im Buchungsstapel erfassen Buchungen werden in das Journal gespeichert. Sobald die Speicherung erfolgt ist, können keine Änderungen an den Buchungen mehr vorgenommen werden.]]

Schnelleingabe (FIBU): Unterschied zwischen den Versionen

- + rect 567 524 639 557 [[Schnelleingabe_(FIBU)
#OK_und_Schlie.C3.9Fen|Die eingegebene Buchung wird in
den Buchungsstapel übernommen.]]
- + rect 647 524 717 557 [[Schnelleingabe_(FIBU)
#Abbruch_und_Schlie.C3.9Fen|Das Fenster wird
geschlossen.]]
- +
- + desc none
- + </imagemap>
- +
- + Wenn "Buchen in Aktenkonto" abgewählt
wird, können mit "Schnelleingabe" in einer
verkürzten Eingabemaske Buchungen in
das "Journal" vorgenommen werden.
- +
- + ==Funktionen im Bearbeitungsbereich==
- +
- + ===Buchungsstapel===
- +
- + Im Buchungsstapel werden bereits erfasste Buchungen
angezeigt.
- + Der Buchungsstapel dient als Zwischenspeicher für erfasste
Buchungen. Diese Buchungen sind noch nicht in
der "Finanzbuchhaltung" gebucht, Korrekturen im
Stapel sind mit "Bearbeiten / Löschen"
jederzeit möglich.
- +
- + Erst mit "Speichern" werden alle Buchungen
in das "Journal" gespeichert und sind nicht
mehr änderbar.
- +
- + ===Buchungstext===
- +
- + Der Buchungstext wird eingegeben.
- +
- + Über [[Datei:Z_3P.png|link=]] können häufig
wiederkehrende Buchungstexte vorgelegt werden, um die
manuelle Eingabe zu vermeiden.
- +

Schnelleingabe (FIBU): Unterschied zwischen den Versionen

| | |
|---|---|
| + | Die Auswahl vorgegebener Buchungstexte erfolgt über  . |
| + | |
| + | ===Belegnummer=== |
| + | |
| + | Hier wird die Belegnummer für die Buchung vergeben. |
| + | Die Belegnummer wird aus der eingegebenen Auszug-, Blatt- und der laufenden Nummer gebildet. |
| + | |
| + | Wenn ein "n" eingegeben wird, wird automatisch die nächste laufende Journalnummer vergeben. |
| + | |
| + | ==Funktionen in der Abschlussleiste== |
| + | |
| + | ===Zurück=== |
| + | |
| + |  |
| + | |
| + | Die Eingabe wird Abgebrochen. |
| + | |
| + | ===Speichern=== |
| + | |
| + |  |
| + | |
| + | Alle im Buchungsstapel erfassen Buchungen werden in das Journal gespeichert. |
| + | Sobald die Speicherung erfolgt ist, können keine Änderungen an den Buchungen mehr vorgenommen werden. |
| + | |
| + | ===OK und Schließen=== |
| + | |
| + |  |
| + | |

Schnelleingabe (FIBU): Unterschied zwischen den Versionen

| | | |
|-------------------|---|--|
| | + | Die eingegebene Buchung wird in den Buchungsstapel übernommen. |
| | + | |
| | + | ===Abbruch und Schließen=== |
| | + | |
| | + | [[Datei:Z_Schließen.png link=]] |
| | + | |
| | + | Das Fenster wird geschlossen. |
| | | |
| | | |
| [[Category:FIBU]] | | [[Category:FIBU]] |

Aktuelle Version vom 17. Juni 2019, 15:03 Uhr

Hauptseite > FIBU > Buchen > Schnelleingabe

| Inhaltsverzeichnis | |
|---|---|
| 1 Allgemeines | 5 |
| 2 Funktionen im Bearbeitungsbereich | 5 |
| 2.1 Buchungsstapel | 5 |
| 2.2 Buchungstext | 5 |
| 2.3 Belegnummer | 6 |
| 3 Funktionen in der Abschlussleiste | 6 |
| 3.1 Zurück | 6 |
| 3.2 Speichern | 6 |
| 3.3 OK und Schließen | 6 |
| 3.4 Abbruch und Schließen | 6 |

Schnelleingabe (FIBU): Unterschied zwischen den Versionen

Allgemeines

[illegible]

Wenn *Buchen in Aktenkonto* abgewählt wird, können mit *Schnelleingabe* in einer verkürzten Eingabemaske Buchungen in das *Journal* vorgenommen werden.

Funktionen im Bearbeitungsbereich

Buchungsstapel


Im Buchungstapel werden bereits erfasste Buchungen angezeigt. Der Buchungstapel dient als Zwischenspeicher für erfasste Buchungen. Diese Buchungen sind noch nicht in der *Finanzbuchhaltung* gebucht, Korrekturen im Stapel sind mit *Bearbeiten / Löschen* jederzeit möglich.


Erst mit *Speichern* werden alle Buchungen in das *Journal* gespeichert und sind nicht mehr änderbar.

Buchungstext

Der Buchungstext wird eingegeben.

Schnelleingabe (FIBU): Unterschied zwischen den Versionen

Über  können häufig wiederkehrende Buchungstexte vorbelegt werden, um die manuelle Eingabe zu vermeiden.

Die Auswahl vorgegebener Buchungstexte erfolgt über .

Belegnummer

Hier wird die Belegnummer für die Buchung vergeben. Die Belegnummer wird aus der eingegebenen Auszug-, Blatt- und der laufenden Nummer gebildet.

Wenn ein *n* eingegeben wird, wird automatisch die nächste laufende Journalnummer vergeben.

Funktionen in der Abschlussleiste

Zurück



Die Eingabe wird Abgebrochen.

Speichern



Alle im Buchungsstapel erfassen Buchungen werden in das Journal gespeichert. Sobald die Speicherung erfolgt ist, können keine Änderungen an den Buchungen mehr vorgenommen werden.

OK und Schließen



Die eingegebene Buchung wird in den Buchungsstapel übernommen.

Abbruch und Schließen



Das Fenster wird geschlossen.