

Senden an Postkorb (Word): Unterschied zwischen den Versionen

Version vom 14. März 2018, 11:18 Uhr (Quelltext anzeigen)	Version vom 3. April 2018, 16:54 Uhr (Quelltext anzeigen)
ASchmoll (Diskussion Beiträge)	AGörlich (Diskussion Beiträge)
(→Funktionen in der Abschlussleiste)	Zum nächsten Versionsunterschied →
← Zum vorherigen Versionsunterschied	
Zeile 12:	Zeile 12:
</imagemap>	</imagemap>
<div><div>Zur weiteren Bearbeitung kann das aktuelle Dokument über die Hauptregisterkarte "RA-MICRO", Gruppe "Senden", "Menü E-Workflow", [[Datei:Schriftverkehr_word_splitworkflow.png]], in den Postkorb eines Benutzers oder auch den "Zentralen Postkorb" gelegt werden.</div></div>	<div><div>Zur weiteren Bearbeitung kann das aktuelle Dokument über die Hauptregisterkarte "RA-MICRO", Gruppe "Senden", "Menü E-Workflow", [[Datei:Schriftverkehr_word_splitworkflow.png link=]], in den Postkorb eines Benutzers oder auch den "Zentralen Postkorb" gelegt werden.</div></div>
==Funktionen im Bearbeitungsbereich==	==Funktionen im Bearbeitungsbereich==
===Korb von Benutzer===	===Korb von Benutzer===
Ruft eine Liste mit allen zur Verfügung stehenden Postkörben auf.	Ruft eine Liste mit allen zur Verfügung stehenden Postkörben auf.
==Funktionen in der Abschlussleiste==	==Funktionen in der Abschlussleiste==
===OK und Schließen===	===OK und Schließen===
<div><div>[[Datei:Z_Ok_4.png]]</div></div>	<div><div>[[Datei:Z_Ok_4.png link=]]</div></div>
Das Dokument wird an den gewählten Postkorb gesandt.	Das Dokument wird an den gewählten Postkorb gesandt.
===Abbruch und Schließen===	===Abbruch und Schließen===
<div><div>[[Datei:Z_Schließen_4.png]]</div></div>	<div><div>[[Datei:Z_Schließen_4.png link=]]</div></div>

Senden an Postkorb (Word): Unterschied zwischen den Versionen

Schließt das Fenster.

–

[[Category:Schriftverkehr]]

Schließt das Fenster.

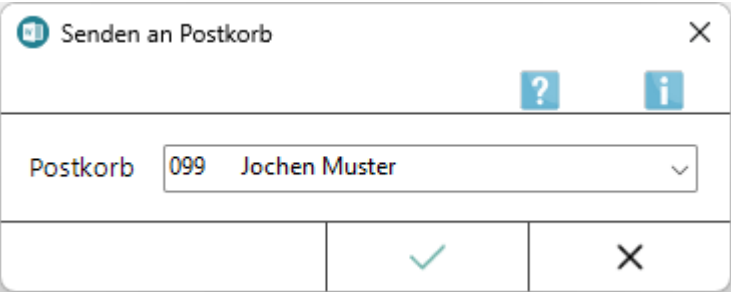
[[Category:Schriftverkehr]]


Version vom 3. April 2018, 16:54 Uhr

Hauptseite > Schriftverkehr > Word > Senden an Postkorb (Word)

Inhaltsverzeichnis	
1 Allgemeines	2
2 Funktionen im Bearbeitungsbereich	2
2.1 Korb von Benutzer	2
3 Funktionen in der Abschlussleiste	3
3.1 OK und Schließen	3
3.2 Abbruch und Schließen	3

Allgemeines



Zur weiteren Bearbeitung kann das aktuelle Dokument über die Hauptregisterkarte *RA-MICRO*, Gruppe *Senden*, Menü *E-Workflow*, , in den Postkorb eines Benutzers oder auch den *Zentralen Postkorb* gelegt werden.

Funktionen im Bearbeitungsbereich

Korb von Benutzer

Ruft eine Liste mit allen zur Verfügung stehenden Postkörben auf.

Senden an Postkorb (Word): Unterschied zwischen den Versionen


Funktionen in der Abschlussleiste

OK und Schließen



Das Dokument wird an den gewählten Postkorb gesandt.

Abbruch und Schließen



Schließt das Fenster.