


Sonstiges (Automatischer Vollzug)

Hauptseite > Notariat > Automatischer Vollzug > Sonstiges (Automatischer Vollzug)

Sonstiges (Automatischer Vollzug)



Kategorie: Notariat

Support-Hotline: 030 43598 888

Support-Internetseite: <https://www.ra-micro.de/support/>

Inhaltsverzeichnis	
1 Sonstiges	2
1.1 Allgemeines	2
1.2 Funktionen in der Toolbar	2
1.2.1 Notarauswahl	2
1.2.2 Aktennummer	3
1.2.3 UR-Nr.	3
1.2.4 vom	3
1.3 Funktionen im Bearbeitungsbereich	3
1.3.1 Aktennummer	3
1.3.2 Urkundenvorblatt	4
1.3.2.1 Entwurf	4
1.3.2.2 1. Seite	4
1.3.2.3 Folgeseiten	4
1.3.2.4 Verhandelt zu	5
1.3.2.5 am	5
1.3.2.6 Adressnr.	5
1.3.2.7 Beteiligte	5
1.3.2.8 Ausgewiesen durch	5
1.3.3 Urkundstext	5
1.4 Funktionen in der Abschlussleiste	5
1.4.1 OK und Schließen	5
1.4.2 Abbruch und Schließen	5

Sonstiges (Automatischer Vollzug)

Sonstiges

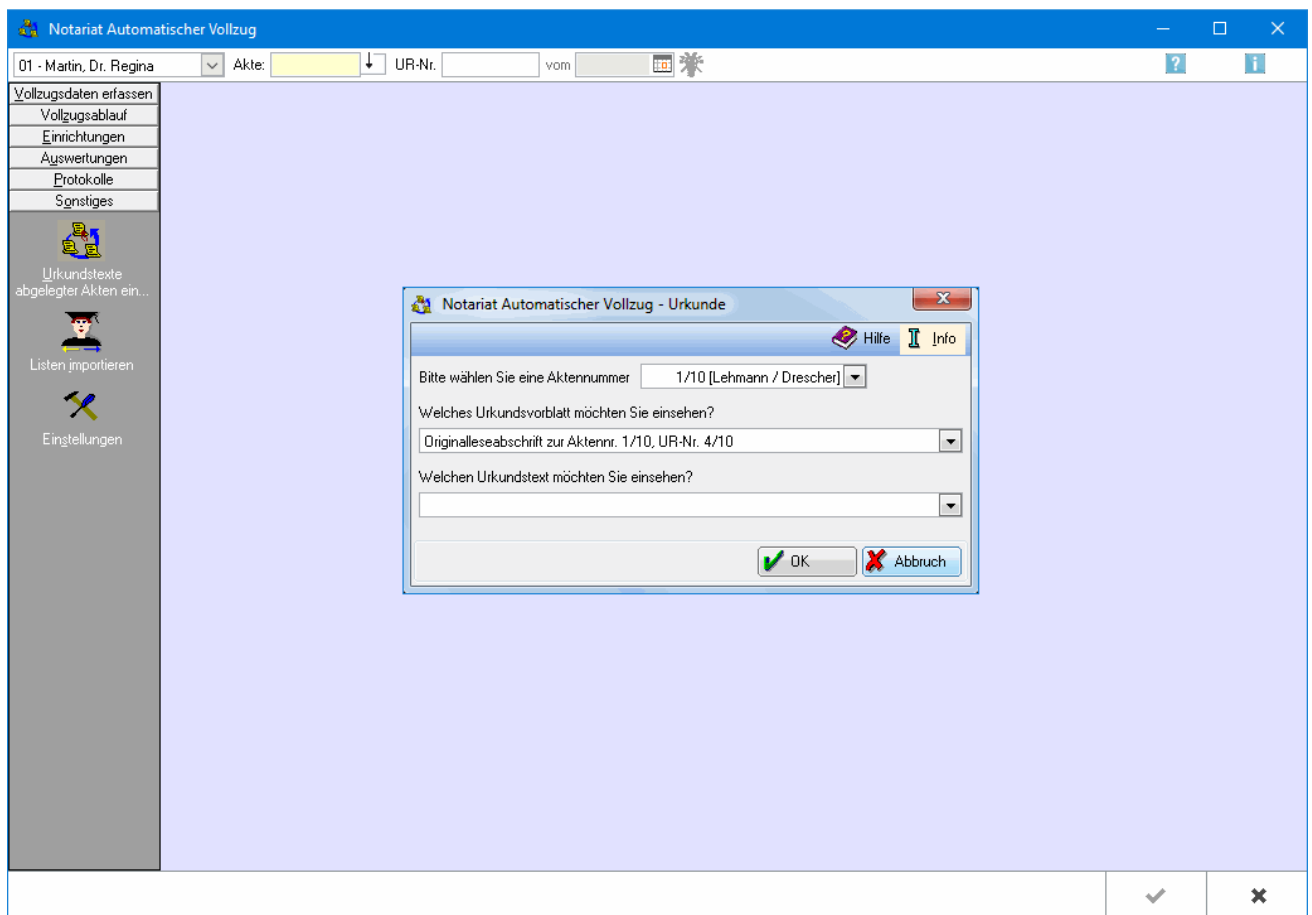
Der Bereich Sonstiges unterteilt sich in drei Bereiche

[Urkundstexte abgelegter Akten einsehen \(diese Seite\)](#)

[Sonstiges \(Automatischer Vollzug\) - Listen importieren](#)


[Sonstiges \(Automatischer Vollzug\) - Einstellungen](#)

Allgemeines



Funktionen in der Toolbar

Notarauswahl


Klick auf , um eine Liste der Notare zu öffnen. Mit Mausklick auf die entsprechende Zeile den Notar auswählen, zu dem die Auswertungen eingesehen werden sollen.

Sonstiges (Automatischer Vollzug)


Aktennummer

Eingabe der Aktennummer.

UR-Nr.


Klick auf  öffnet eine Liste der gespeicherten Urkundenrollen-Nummern. Mit Mausklick auf eine Zeile kann die entsprechende Urkundenrollen-Nummer ausgewählt werden.

vom

Klick auf  öffnet den Kalender, in dem das Datum ausgewählt werden kann.

Funktionen im Bearbeitungsbereich

Aktennummer

Mit Klick auf  öffnet sich eine Auswahlliste, aus der per Mausklick die Akte ausgewählt werden kann, zu der die Urkundenvorblätter oder -texte angezeigt werden sollen.

Urkundenvorblatt

Notariat Automatischer Vollzug - Urkundenvorblätter

Entwurf:

1. Seite:

Folgeseiten:

Verhandelt zu: am

Adressnr.	Beteiligte	Ausgewiesen durch
202875	Beteiligte Horst Wendland, 12247 Berlin	von Person bekannt
202866	Beteiligte Klara Wendland, 52156 Monschau	Personalausweis der Bundesrepublik Deutschland
202865	Beteiligte Klaus Wendland, 52156 Monschau	Personalausweis der Bundesrepublik Deutschland

Hier ist eine Zusammenfassung des Inhalts eines Urkundenvorblatts zu sehen.

Entwurf

Hier ist die Bezeichnung unter der das Urkundenvorblatt gespeichert ist zu sehen.

1. Seite

Hier ist die Bezeichnung der 1. Seite des Urkundenvorblatts zu sehen.

Folgeseiten

Hier ist die Bezeichnung der Folgeseiten des Urkundenvorblatts zu sehen.

Sonstiges (Automatischer Vollzug)

Verhandelt zu

Hier ist der Verhandlungsort zu sehen.

am

Hier ist das Datum der Verhandlung zu sehen.

Adressnr.

In dieser Spalte sind die Adressnummern der Beteiligten zu sehen.

Beteiligte

In dieser Spalte sind die Namen und der Wohnort der Beteiligten mit der vorangestellten Bezeichnung zu sehen.

Ausgewiesen durch

In dieser Spalte ist zu sehen, wie sich die Beteiligten ausgewiesen haben.

Urkundstext

Funktionen in der Abschlussleiste

OK und Schließen



Die Eingabe wird gespeichert und das Fenster wird geschlossen.

Abbruch und Schließen



Der Vorgang wird abgebrochen und das Fenster wird geschlossen.