

# Spezielle Fenster-Icon

[Hauptseite](#) > [Vorlagen](#) > [Zentrale Icons](#) > [Spezielle Fenster-Icon](#)

**DIESE SEITE WIRD NUR VOM ADMIN BEARBEITET!**

Inhaltsverzeichnis	
1 Adressen .....	3
1.1 Adressfenster / Adressfenster (Beta) .....	3
1.1.1 Adressen exportieren .....	4
1.1.2 Arbeitsbereich .....	4
1.1.3 Toolbar Adressfenster .....	5
1.2 Adressliste .....	7
1.3 Einstellungen Adressen .....	7
1.4 Kollisionsvorprüfung .....	8
1.5 Kontaktefenster .....	8
2 Akten .....	8
2.1 Akten - Allgemein .....	8
2.2 Aktenregister .....	16
2.3 Aktenstandort .....	16
2.4 Aktenstatistik .....	17
2.5 Aktenwächter .....	17
2.6 Einstellungen Akten .....	17
3 Aktenkonto .....	18
3.1 Aktenkonto Fenster .....	18
3.2 Mandatssaldenliste .....	18
4 Berechnungen .....	20
4.1 Blutalkohol .....	20
4.2 Kostenrisiko .....	21
5 Cube .....	21
6 DictaNet / Dragon .....	27
7 DiensteStarter .....	35
8 E-Versand .....	36
9 E-Workflow .....	37
9.1 App Akten-Sender .....	37
9.2 Einstellungen .....	39
9.3 E-Brief / Postausgang .....	40
9.3.1 weitere Bilder Sidebar E-Brief .....	75
9.4 E-Akte / Postkorb .....	80
9.4.1 Lesemodus .....	91
9.4.2 Volltextsuche .....	92
9.5 E-Akte Fenster .....	93
9.6 Legende .....	95
9.7 PDF-E-Akte Exporter .....	96
9.8 Posteingang .....	96
9.9 Postausgang .....	98
9.10 Postkorb .....	98

## Spezielle Fenster-Icon

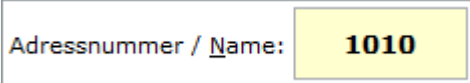

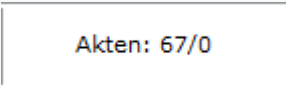




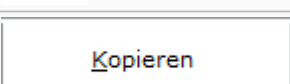

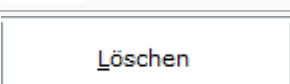


9.11 WebAkte .....	98
10 Fibu / Fibu II .....	98
10.1 Auswertungen .....	98
10.1.1 BWA .....	98
10.1.2 E-Ü Rechnung .....	98
10.1.3 Finanzkonten .....	99
10.1.4 Kontenblätter .....	99
10.2 Jahresabschluss .....	99
10.3 Sachkonten .....	99
10.3.1 Sachkontenliste .....	99
10.4 Buchen .....	100
10.5 Chiffre / Lizenzierung .....	100
10.6 Einstellungen .....	100
10.7 Kontoimport .....	100
10.8 Monatsabschluss .....	101
10.9 Offen Posten Liste / Rechnungsausgabenbuch .....	101
10.10 Verwaltung (Fibu II) .....	101
11 Gebühren .....	102
11.1 Allgemein .....	102
11.2 Honorarschlüssel .....	103
11.3 Rechnungsordner .....	103
11.4 Zeithonorar I / II .....	104
12 Info-Desk .....	104
12.1 Entscheidungsfinder .....	104
13 Insolvenz .....	105
14 Kanzlei .....	106
14.1 Benutzer- und Sachbearbeiterverwaltung .....	106
14.2 Videos .....	110
15 Kostenblatt .....	110
16 Lösch-Assistent .....	110
17 Mahnverfahren .....	110
18 Notariat .....	111
19 Offene Posten .....	112
20 Online Recherchen .....	113
20.1 RA-MICRO Online Store .....	113
20.2 Schufa Bonitätsanfrage .....	113
20.3 SMS .....	114
20.4 Supercheck .....	114
21 RA-MICRO Outlookschnittstellen .....	115
21.1 RA-MICRO Krypt .....	115
22 Schriftverkehr / Office (Word, Outlook, KTV) .....	115
22.1 Briefköpfe / Aktenvorblätter / TVM .....	115
22.2 Standardtexte .....	122
22.3 Textbausteine .....	123
22.4 Toolbar Schnittstellen .....	125
22.5 Word .....	127
22.6 KTV .....	137
23 Task4U .....	156
24 Telefonassistent .....	157

## Spezielle Fenster-Icon








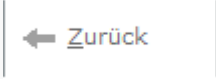
25 Termine / Fristen .....	158
25.1 Fristenliste .....	158
25.2 neue Kalender .....	158
26 Zahlungen .....	162
26.1 Überweisungen / Dispodatei .....	162
27 Zwangsvollstreckung .....	163
27.1 Forderungskonto .....	163
27.2 Pfüb .....	163

## Adressen




### Adressfenster / Adressfenster (Beta)

Name	Icon	Dateiname
Adressnummer		Adressfenster Adressnummer.png link=
Adressnummer (Beta)		adressnummernfeld. png link=
Aktenbezeichnung		Adressfenster Akten. png link=
Aktenbezug		adfb aktenbezug. png link=
Gerichtsorte (Adressfenster - Beta)		adfb gerichtsorte. png link=
Historie / Adresshistorie		Adressfenster Adresshistorie Icon. png link=
Historie / Adresshistorie (Adressfenster - Beta)		adfb adresshistorie. png link=
Kopieren		Adressfenster Kopieren. png link=
Kopieren (Adressfenster - Beta)		adfb adresse kopieren. png link=
Löschen		Adressfenster Löschen. png link=
Löschen (Adressfenster - Beta)		adfb adresse löschen. png link=
Meldeämter		MeldeämterOnlineEMA. png link=




## Spezielle Fenster-Icon

Neu		Adressfenster Neu. png link=
Neu (Adressfenster - Beta)		adfb adresse anlegen. png link=
Online-EMA		OnlineEMA.png link=
Online Recherchen		OnlineRecherchen. png link=
Sofort-EMA		SofortEMA.png link=
Speichern		adfb speichern.png link=
Suchen (Adressfenster - Beta)		adfb adresssuche. png link=
Zurück		Adressfenster Zurück. png link=










## Adressen exportieren

Name	Icon	Dateiname
Adressen exportieren		Adressen Adressen exportieren Protokolle anzeigen. png link=
Adressen exportieren (Beta)		adfb.adressexport.png link=
Adressen nach Outlook exportieren (Beta)		adfb outlook export.png link=

## Arbeitsbereich

Name	Icon	Dateiname
Ansprechpartner (nicht hinterlegt)		adfb.ansp. png link=
beA (Suchen)		bea.png link=
E-Mail		adfb.e.mail. png link=
		Adressfenster Explorer.









Spezielle Fenster-Icon

Homepage		png link=
Kennzeichen 2	Kennzeichen 2: <input type="text"/> 	Adressen Adressen exportieren Kennzeichen 2. png link=
Schriftverkehr		Adressfenster Word.png link=
Telefonassistent		Adressfenster Telefon Button. png link=
Website		adfb.url. png link=
Vertreter für Korrespondenz abwählen		adfb.vertreter1. png link=
Vertreter für Korrespondenz anwählen		adfb.vertreter2. png link=
Vorsteuerabzug (berechtigt)		adfb. vorsteuerabzug. ein.png link=
Vorsteuerabzug (nicht berechtigt)		adfb. vorsteuerabzug. png link=

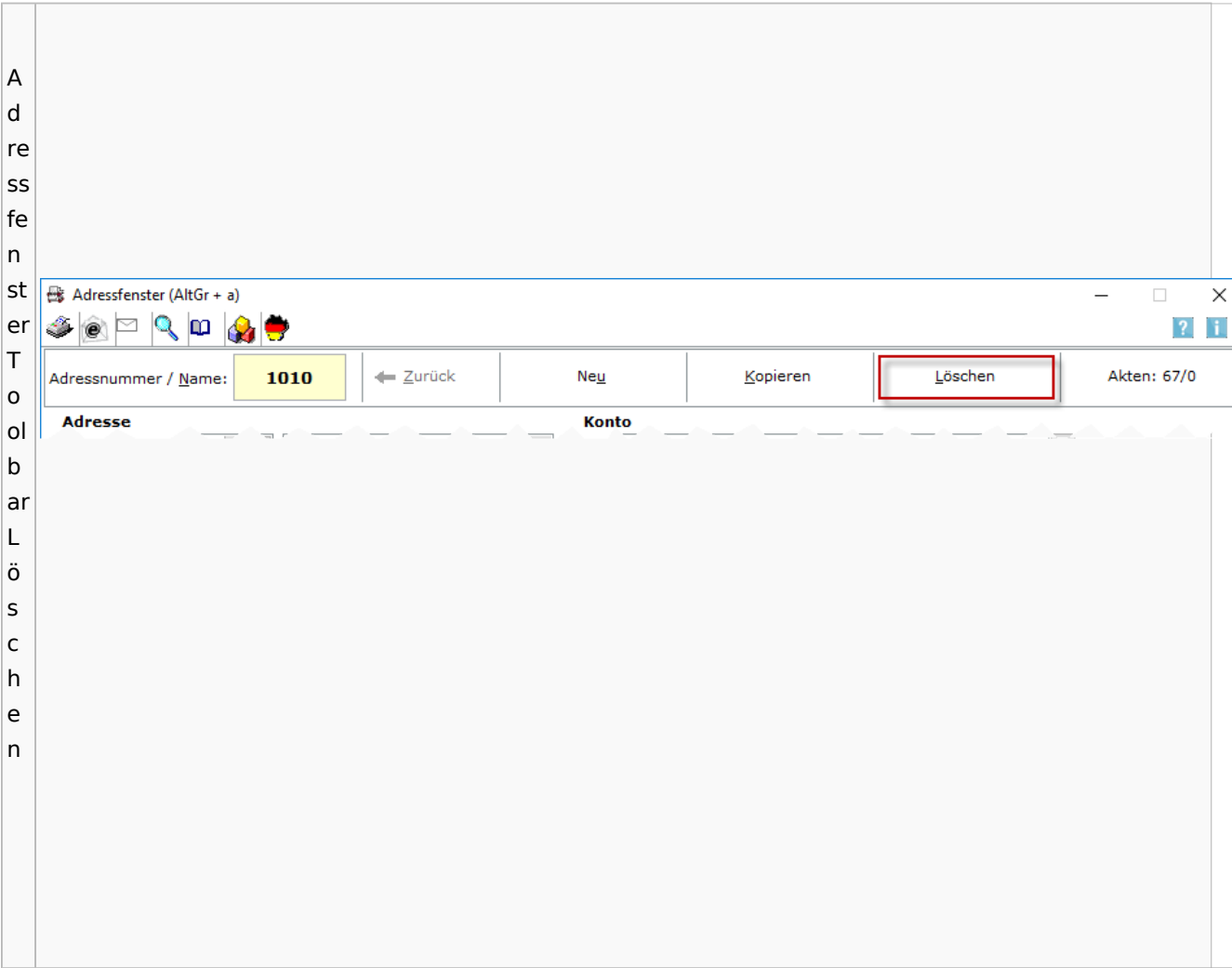
Toolbar Adressfenster

N a m e	Icon	
A d r e s s		


Spezielle Fenster-Icon

fenster Toolbar EMAC.	<div><div>EMA-Anfrage... GewA-Anfrage... Anschriftenprüfung...</div></div>
Adressfenster Toolbar Drucke	<div><div></div><div>EMA-Anfrage... GewA-Anfrage... Anschriftenprüfung...</div></div>



Spezielle Fenster-Icon



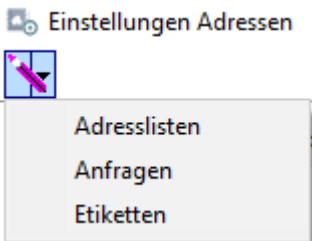
Adressliste

Nam e	Icon	Dateiname
Extras	 Kennzeichenstatistik	Adressliste Extras 1. png link=



Einstellungen Adressen

Name	Icon	Dateiname
Einstellungen Toolbar		Stift.png link=
Drucken		Z_Toolbar_Drucken.png link=






Spezielle Fenster-Icon

Kontextmenü		Einstellung Adressen Kontextmenü. png link=
-------------	---	--

Kollisionsvorprüfung

Name	Icon	Dateiname
Kollisionsvorprüfung Button		Kollisionsvorprüfung Button. png link=
Kollisionsvorprüfung Icon		Kollisionsvorprüfung Icon.png link=

Kontaktefenster

Name	Icon	Dateiname
Drucken	 Drucken	kontaktefenster drucken. png link=
Einstellungen Kontaktefenster	 Einstellungen	efach.seitezurück.ewf.png link=
neue Adresse	 Neue Adresse	kontaktefenster neueadr. png link=
OK (ohne Rahmen)		Ok & Schließen.png link=
Schließen		Abbruch & Schließen.png link=

Akten

Akten - Allgemein

Name	Icon	Dateiname
------	------	-----------



Spezielle Fenster-Icon

		e
Akte anlegen	<div><div><div>✓ Aktennummer automatisch vergeben</div><div>✓ RA Insolvenz Notar</div></div></div>	Optionen · p n g l i n k =
Aktenablage Bestätigung	<div><div>+ Akte wird nach Bestätigung abgelegt.</div></div>	Akte n a b l a g e - A k t e w i r d n a c h B e s t ä t i g u n g a b g e l


Spezielle Fenster-Icon

		e gt . jp gl li n k =
Akten- kontrolle	<div>Akte <input type="text"/> <input type="button" value="v"/> <input type="button" value="↓"/></div>	F o k o A nl e g e n A kt e n c o nt ro l. p n gl li n k =
Akten- kontrolle (aufgeklappt)		A kt e n c o nt ro l 3. p

Spezielle Fenster-Icon

	<div><div>Akte: 2/17-<div>↓</div></div><div><div>2/17 Felsmann./Pfeifer Nachbarschaftsstreit</div><div>2/17-1 Felsmann./Pfeifer -1 Nachbarschaftsstreit</div></div></div>	n g l i n k =
Aktennotiz	<div><div>Farb-Kategorie x</div><div><div>Standardfarbe</div><div><div><div></div></div><div><div></div></div><div><div></div></div><div><div></div></div><div><div></div></div><div><div></div></div><div><div></div></div><div><div></div></div><div><div></div></div><div><div></div></div><div><div></div></div><div><div></div></div></div></div></div>	A k t e n c o n t r o l F a r b e. p n g l i n k =
Akte reaktivieren	<div><div>Akte reaktivieren</div></div>	A k t e r e a k t i v i e r e n B u t t o n. j p g l i n k =

Spezielle Fenster-Icon

Akte reaktivieren (Leiste)	<div><div>Ablagenummer: 2017000045</div><div><input checked="" type="checkbox"/> Mandat beendet</div><div>Ablagedatum: 13.03.2017 </div><div>Akte reaktivieren</div></div>	Darstellung Akte reaktiviert 1. jpg link =
Aktennummer automatisch vergeben	<div><input checked="" type="radio"/> Aktennummer automatisch vergeben</div>	Aktennummer automatisch vergeben

Spezielle Fenster-Icon

		n. jp gl li n k =
Aktennummer manuell vergeben	<div><input checked="" type="radio"/> Aktennummer manuell vergeben</div>	A k t e n n u m m e r m a n u e l l v e r g e b e n. jp gl li n k =
Aktenre gister - Drucksc hema	<div><div>Druckschema umbenennen</div><div>Druckschema löschen</div></div>	E x t r a s. p n g l i n k =

Spezielle Fenster-Icon

Anzahl noch einzuge- bender Zeichen	Z:50	A k t e ä n d e r n- A n z a h l d e r n o c h e i n z u g e b e n d e n Z e i c h e n. j p g l i n k =
		K o n t

Spezielle Fenster-Icon

Kontext menü Akte ändern	<div>Hinzufügen... Ändern... Unterbeteiligten eingeben Löschen... Deaktivieren Ausschneiden Kopieren Einfügen Aktenbeteiligte drucken Akteninfo anzeigen Adresse bearbeiten</div>	e x t m e n ü A k t e ä n d e r n. j p g l i n k =
Kontext menü Toolbar - Akte ändern	<div><div>✓</div> RA Insolvenz Notar</div>	A k t e ä n d e r n O p t i o n e n. p n g l i n k =
		O p t i o n e

Spezielle Fenster-Icon

Optionen	<div>Optionen</div>	n 1. p n g  li n k =
----------	---------------------	--

Aktenregister






Name	Icon	Dateiname
Ansicht-Kontextmenü	<div><div>Ansicht</div><div><div>Spalten auswählen...</div><div>Optimale Spaltenbreite</div><div>Spalten zurücksetzen</div><div><input checked="" type="checkbox"/> Gitterlinien anzeigen</div><div><input checked="" type="checkbox"/> Tabellier-Ansicht</div></div></div>	Aktenregister Ansicht 2. png link=
Listendruck - Neu (mit blauem Hintergrund)	<div>Neu</div>	Neu.png link=
Listendruck - Speichern Akten (mit blauem Hintergrund)	<div></div>	Speichern Akten.png link=

Aktenstandort







Name	Icon	Dateiname
Auswahl Aktenstandort (Allg. Einstellungen)	<div>Aktenstandort: <div><div>0</div><div>1 Vorlage Recht</div><div>2 Vorlage Müller</div><div>3 Regal Dezernat Recht I</div><div>4 Regal Dezernat Recht II</div><div>5 Regal Dezernat Recht III</div><div>6 Regal Dezernat Müller A-S</div><div>7 Regal Dezernat Müller T-Z</div><div>8 Archiv</div></div></div>	auswahl aktenstandort. png link=
Aktenstandort (alternatives Fenster)	<div>Alternatives Fenster verwenden</div>	Aktenstandort- Alternatives Fenster. jpg link=





## Aktenstatistik

Name	Icon	Dateiname
Aktenstatistik Referate		Aktenstatistik Referate.png link=
Aktenstatistik Referate grafisch		Aktenstatistik_Referate_grafisch.png link=
Aktenstatistik Referatskreisdiagramm		Aktenstatistik Referat Kreis.png link
Aktenstatistik Sachbearbeiterkreisdiagramm		Aktenstatistik Akten SB Kreis.png link
Aktenstatistik Sachbearbeiter grafisch		Aktenstatistik_Akten_SB_grafisch.png link

## Aktenwächter

Name	Icon	Dateiname
Akten (Toolbar)		Aktenwächter Toolbarlinks Akten.png link=
Aktenkonto (Toolbar)		Aktenwächter Toolbarlinks Aktenkonto.png link=
E-Akte (Toolbar)		Aktenwächter Toolbarlinks E-Akte.png link=
Einstellungen (Toolbar)		Aktenwächter Toolbarlinks Einstellungen.png link=
Forderungskonto (Toolbar)		Aktenwächter Toolbarlinks Foko.png link=
Protokoll		Aktenwächter Protokoll.png link=

## Einstellungen Akten

Name	Icon	Dateiname
Drucker		Einstellungen Aken Drucker.jpg link=
Formular		Einstellungen Akten Formular.jpg link=

Spezielle Fenster-Icon

Schacht	Schacht	Einstellungen Akten Schacht.jpg link=
10 Jahre DropDown	10	10Jahre.jpg link=

Aktenkonto

Aktenkonto Fenster

Name	Icon	Dateiname
Aktenkonto		Z Aktenkonto2.png link=
Aktenkonto (in Schrift)	Aktenkonto	Z_Toolbar_Aktenkonto.png link=
Menü	<div><input checked="" type="checkbox"/> Kontenblatt anzeigen <input checked="" type="checkbox"/> Kostenblatt anzeigen</div>	Aktko Fenster Ansicht 2.png link=
Aktenkonto Fenster Journal		Aktko Fenster Ansicht Journal. png link=

Mandatssaldenliste

N a m e	Icon
A n s i c	<div>Ansicht</div> <div><input checked="" type="checkbox"/> Spaltenbreite zurücksetzen <input checked="" type="checkbox"/> Zeilen färben</div>

Spezielle Fenster-Icon

ht - M e n ü	
E xt ra - M e n ü	<div>Extras ▼<div>Aktenkonto mit Journal abstimmen Übernommene Mandantensalden Auslagen und Auslagenvorauszahlungen abstimmen</div></div>

Spezielle Fenster-Icon

M  
a  
n  
d  
a  
t  
s  
s  
a  
l  
d  
e  
n  
l  
i  
s  
t  
e




Statistik Forderungen	Auslagen EUR	Gebühren EUR	Fremdgeld EUR	Saldo EUR	Geb.Umsatz EUR
Gesamt	0,00	-18.441,21	6.296,00	-12.145,21	6.275,11
Selektion	0,00	-922,45	6.296,00	5.373,55	2.110,41
Anteil %	0,00%	5,00%	100,00%	-44,24%	33,63%
	Aktenzahl	Aktenumsatz EUR	Aktenalter	Umsatz/Monat EUR	
Gesamt	14	448,23	8,36	53,63	
Selektion	11	191,86	3,09	62,07	
Anteil %	78,57%	42,80%	36,99%	115,74%	

Berechnungen

Blutalkohol

Name	Icon	Dateiname
A	<i>A</i>	Blutalkohol A.png link=
Beta	<i>β</i>	Blutalkohol Beta.png link=
ct	<i>ct</i>	Blutalkohol ct.png link=
Formel	$ct = \frac{A}{p \cdot r} * \beta * t$	Blutalkohol Formel.png link=
p	<i>p</i>	Blutalkohol p.png link=
r	<i>r</i>	Blutalkohol r.png link=
t	<i>t</i>	Blutalkohol t.png link=


## Cube

Name	Icon	Dateiname
Pfeiltaste nach oben		Berechnungen Kostenrisiko Pfeiltasten oben.png link=
Pfeiltaste nach unten		Berechnungen Kostenrisiko Pfeiltasten unten.png link=
Tabelle (Quotentabelle)		Berechnungen Kostenrisiko button Quotentabelle.png link=

## Name

## Icon

# CubeLeiste markieren



## Spezielle Fenster-Icon

A screenshot of a Windows taskbar. The taskbar is light blue and contains several icons from left to right: a black left-pointing arrow, a green 'I' icon with a red graduation cap, a blue 'W' icon with a red graduation cap, a red flame icon, a blue 'W' icon, a black monitor icon, the Windows logo (a white four-pane window on a light blue background), a black monitor icon with a white window, and a black right-pointing arrow. Above the icons, the text 'RA-MICRO CUBE' is visible. To the right of the icons are standard window controls: a book icon, a magnifying glass icon, a question mark icon, a minus sign icon, and a close 'X' icon. Below the icons, the text 'ALLGEMEINE TASTENKOMBINATIONEN WINDOWS' is displayed.

## Spezielle Fenster-Icon




A screenshot of a Windows taskbar. The taskbar is blue and contains several icons: a left arrow, a teal 'I' with a graduation cap, a blue 'W' with a graduation cap, a red flame, a blue 'W' with a graduation cap, a black monitor icon, the Windows logo, and a right arrow. The Windows logo icon is highlighted with a white square. Above the taskbar, the text 'RA-MICRO CUBE' is visible. Below the taskbar, the text 'TASTENKOMBINATIONEN WINDOWS-LOGO-TASTE' is visible.

Spezielle Fenster-Icon



T a s t e n k o m b i n a t i o n e n W o r d	<div><div>RA-MICRO CUBE</div><div><div></div><div></div><div></div><div></div><div></div><div></div><div></div><div></div></div><div>TASTENKOMBINATIONEN MICROSOFT WORD</div></div>
D i c t a n e t - S p r a c h b e f e h l e	<div><div>RA-MICRO</div><div><div></div><div></div><div></div></div><div>DICTANET SPRACHBEFEHLE</div></div>



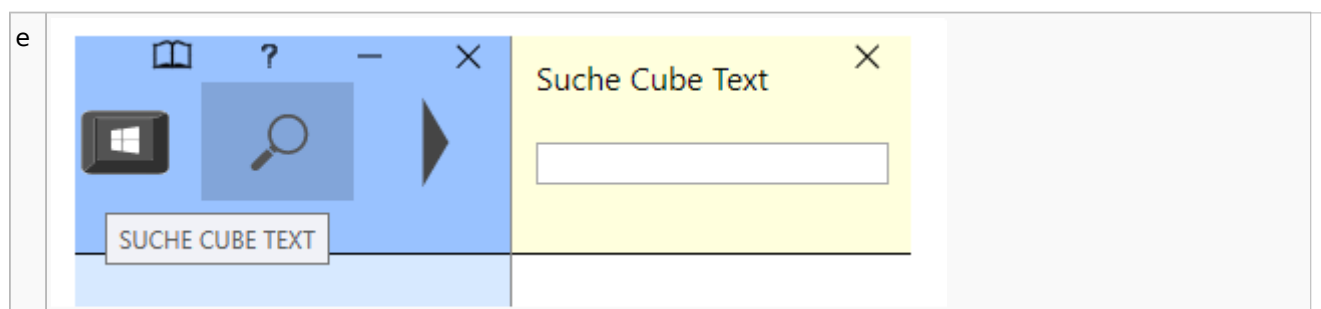
Spezielle Fenster-Icon

H a n d b u c h	
Hi lf e	
In fo D e s k	

Spezielle Fenster-Icon

Pfeile	
Sternchenbefehle	
Suche	















## Spezielle Fenster-Icon















## DictaNet / Dragon

Name	Icon	Dateiname
Abspielgeschwindigkeit		Button Abspielgeschwindigkeit.gif link=
Aktenanlage im RA-MICRO		ra-micro- aktenanlage.gif link=
Aktuelle Hinweise		Aktuelle Hinweise. jpg link=
Arbeitsblatt - grün		Arbeitsblatt-gruen.gif link=
Arbeitsblatt - weiß		Arbeitsblatt-weiss.gif link=
Aufnahme (Rec)		ProMic840 Rec. gif link=
Ausschneiden (Dragon)		Dragon Ausschneiden.gif link=
Begleitinfo		begleitinfo.gif link=
Diktat		SPALTE1. JPG link=
		Dragon











## Spezielle Fenster-Icon

Diktat - alles abspielen (Dragon)		Abspielen alles. png link=
Diktat erneut bearbeiten		sk korr. gif link=
Diktat nur im Player		Senden an BGSR manuel. gif link=
Diktat nur im Player (inaktiv)		Senden an BGSR automatisch. gif link=
Diktat per E-Mail		Spalte5. gif link=
Diktat per E-Mail (klein)		LBRIEF. GIF link=
Diktat zur Korrektur		aut korr. gif link=
Diktat mit spracherkannten Text		Spalte2. gif link=
Diktat mit spracherkannten Text (klein)		LBLATT. gif link=
Diktatabspielen (Dragon)		Abspielen. png link=
Diktatanfang (Dragon)		Dragon zum Anfang des Diktates. png link=
Diktatbaum		diktatbaum. png link=
Diktatende (Dragon)		Dragon zum Ende des Diktates. png link=
Diktatstop (Dragon)		Dragon Stopp. png link=










## Spezielle Fenster-Icon

Diktatvorlauf - schnell (Dragon)		Abspielen schnell. png link=
Diktatverwaltung öffnen		Diktatverwaltung-Symbol. gif link=
Dokument einem Diktat zugewiesen		Blatt. gif link=
Dragon (Flamme)		Dragon icon. gif link=
Dragon (Mikrofon)		Dragon Mic. gif link=
Drucker		Schriftverkehr button druck. png link=
Drucker (mit blauem Hintergrund)		drucker2. gif link=
E-Mail abrufen		E-Mail abrufen Button. gif link=
E-Mail-Button		Optionen Benutzer Mailbutton. gif link=
Einfügen		ProMic840 INS. gif link=
Einfügen (DPMBUTTON)		dpm9600 INS. GIF link=
Einfügen (Dragon)		Dragon Einfuegen. gif link=




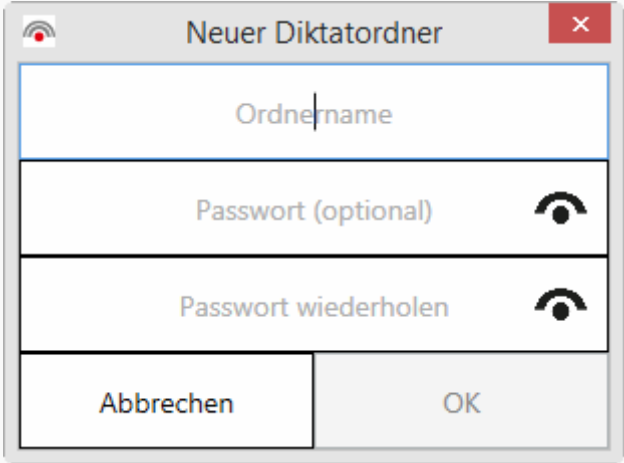






## Spezielle Fenster-Icon

Einfügen (INSButton)		Button INS. gif link=
Einstellungen (DictaNet)		6 Settings. png link=
Einzug größer (Dragon)		Dragon Einzug groesser. gif link=
Einzug kleiner (Dragon)		Dragon Einzug kleiner. gif link=
EOL (Speichern)		Button EOL. gif link=
Ergebnisbox (Dragon)		result box. gif link=
Fett - weißer Hintergrund (Dragon)	<b>F</b>	F.gif link=
Funktionsleiste		16 Funkt. png link=
Fwd		Button FWD. gif link=
Fwd (SMBButton)		SMBButton FWD. gif link=
Grundig (linke Funktionstaste)		grundig links key. GIF link=
Import		ImportButt on. gif link=
Kontakte		11 user- contacts. png link=
Kopieren (Dragon)		Dragon Kopieren. gif link=

## Spezielle Fenster-Icon




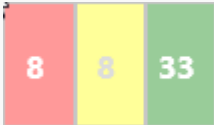









Kursiv - weißer Hintergrund (Dragon)		K.gif link=
Lautstärke		Button Laustärke. gif link=
Lautstärke (Dragon)		Dragon Lautstärke. gif link=
Mail		Button Mail. gif link=
Menü einblenden (DictaNet)		5 Roll In. png link=
Mic an		Dragon Mic an. gif link=
Mikrofon		Mikro- Button. GIF link=
Mikrofon (gelb)		Mikro- Button- Yellow. gif link=
Mikrofon (grau)		Mikro- Button- grau. GIF link=

## Spezielle Fenster-Icon

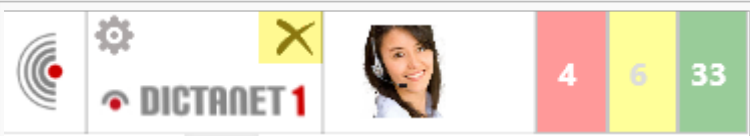



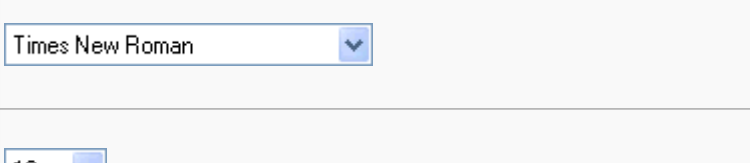






Mikrofon (grün)		Mikro-Button-Green. gif link=
Mikrofon (rot)		Mikro-Button-Red. gif link=
Mülleimer (klein)		Muelleimer Textverwerfen. gif link=
neue Diktierordner		Ordner anlegen2. gif link=
neues Dokument (blauer Hintergrund)		Neues Dokument. gif link=
OSE-Übergabe-Button		20 OSEbutton. png link=
Papierkorb		Button Papierkorb .gif link=
Pause		Button PAUSE. gif link=
Play DPM		DPM9000i Play. gif link=
Play ProMic		ProMic840 PLAY. gif link=











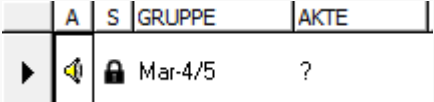
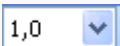
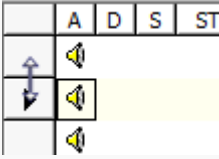

## Spezielle Fenster-Icon

Play SButton		SButton PLAY. gif link=
Play (grün)		Button PLAY. gif link=
Plus / Minus Abspielgeschwindigkeit		Button Abspielges chwindigkeit. gif link=
Posteingang		13 Inbox flag. png link=
Priorität F		PrioritaetF. gif link=
Priorität 2		Prioritaet2. gif link=
Rec		ProMic840 Rec. gif link=
Rec		Button REC. gif link=
Radio-Button		radio. gif link=
Rec (SButton)		SButton REC. gif link=
Rew		SButton REW. gif link=
Rew		Button REW. gif link=
Rückgängig (Dragon)		Dragon Rueckgaen gig. gif link=

## Spezielle Fenster-Icon

Schließen (DictaNet)		10 close. png link=
Schrift links (Dragon)		Dragon Schrift links. gif link=
Schrift rechts (Dragon)		Dragon Schrift rechts. gif link=
Schrift zentriert (Dragon)		Dragon Schrift zentriert. gif link=
Schriftart (Dragon)	<input type="text" value="Times New Roman"/>	Dragon Schriftart. gif link=
Schriftgröße (Dragon)	<input type="text" value="12"/>	Dragon SchriftSize. gif link=
Sicherung (Dragon)		Stift-black. gif link=
Sicherung erfolgt (Dragon)		Stift-blue. gif link=
Speichern		ProMic840 EOL. gif link=
Speichern (EOL)		Button EOL. gif link=
Speichern im Zwischenspeicher (Dragon)		Dragon Zwischens peichern. gif link=
Sperren (gesperrt durch anderen Benutzer)		SPALTE3. GIF link=
Sprechblase		Button Sprechblas e. jpg link=

Spezielle Fenster-Icon

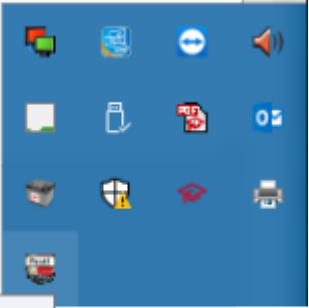
Sprechblase (klein)		kl Sprechblas e.gif link=
Statistik		StatistikBu tton. gif link=
Stop-Taste		SMButton Stop. gif link=
Stop-Taste DPM		DPM9400i STOP. gif link=
Stop-Taste ProMic		ProMic840 STOP. gif link=
Textsuche (Dragon)		Dragon Textsuche. gif link=
Unterstrichen - weißer Hintergrund (Dragon)		U.gif link=
verschlüsselt		Verschlüss elt. gif link=
verschlüsselt Spalte S		Verschlüss elt Spalte S.gif link=
Zeilenabstand (Dragon)		Dragon Zeile. png link=
Zeilenhöhe ändern		Zeilenhöhe n ändern. gif link=
Zoom (Dragon)		Dragon Zoom. gif link=

DiensteStarter

Name	Icon	Dateiname
------	------	-----------

Spezielle Fenster-Icon

Postkorb  
Nachricht



0 neue Nachrichten

pk nachricht.  
png|link=

E-Versand

Name	Icon	Dateiname
Anlagen entfernen	-	Schriftverkehr word Anlagen entfernen drucken. png link=
Anlagen hinzufügen	+	Schriftverkehr word Anlagen hinzufügen drucken. png link=
Ordner / Dateiname	<input checked="" type="checkbox"/> Ordner/Dateiname	Schriftverkehr word ordner-

Spezielle Fenster-Icon



		dateiname eversand. png link=
Word-Dokument + PDF archiviert		Schriftverkehr word pdf-archiviert. png link=
Word-Dokument + PDF verlinkt		Schriftverkehr word pdf-verlinkt. png link=

E-Workflow

App Akten-Sender

Name	Icon	
Forts		

Spezielle Fenster-Icon


c h r i t t s a n z e i g e	
	<div><div></div><div>E-Aktenarchiv für '14/11' wird aktualisiert...</div><div> Senden</div></div>
v e r s c h l ü s s e l t s e n d e n	<div><div> Senden</div></div>

Einstellungen

Name	Icon	D a t e i n a m e
Schwarz anteil Duplex	<div><div>Bis Schwarzanteil</div><div><div></div><div>0,4 %</div></div></div>	e w f e i n s t e l l u n g e n d u p l e x s c h w a r z a n t e i l. p n g l i n k =


Spezielle Fenster-Icon

E-Brief / Postausgang

Name	Icon	
An		
	<div>An: ▾</div>	
Anlagenkommentar		
	<div><div></div>Anlagen komprimieren (Zip)</div>	



Spezielle Fenster-Icon

p ri m ie re n	
A nl a g e n v er s c hl ü ss el n	<div>Anlagen verschlüsseln</div>

Spezielle Fenster-Icon

A u s bl e n d e n (E - W or kf lo w )	
B e A	

Spezielle Fenster-Icon

Karte

beA

Karte

beA

Zertifikat

Signieren

Zurückstellen

Upload

beA

Zustellstatus aktualisieren

Nur im beA Postausgang markierte Nachrichten senden (Karte)

Postausgang

Datei

Postausgang (24)

beA Postausgang (11)

eEB Ausgangsliste

beA

Karte

beA

Zertifikat

Signieren

Zurückstellen

Upload

beA

Zustellstatus aktualisieren

beA

beA Refresh

Abgemeldet

Einstellungen

Journal

Beenden

beA Nachrichten



beA Verbindungsstatus

Programm


Ausgabe: 02.05.2024

Seite 43 von 163

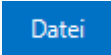
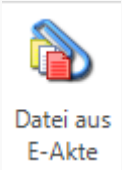
Spezielle Fenster-Icon

B e e n d e n	<div><div>Beenden</div></div>
B e s t ä t i g u n g	<div><div></div><div>Bestätigung anfordern</div></div>

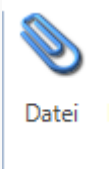

Spezielle Fenster-Icon

B r i e f k o p f	<div> Briefkopf ▼</div>
C o u n t e r	13


Spezielle Fenster-Icon

D at ei	
D at ei a u s E- A kt e	

Spezielle Fenster-Icon

D at ei ei nf ü g e n	
D r u c k e n (E - B ri ef )	

Spezielle Fenster-Icon


D r u c k e n (P o s t a u s g a n g)	 Drucken
e E B	





Spezielle Fenster-Icon

g r ü n		
e E B ro t		


Spezielle Fenster-Icon

Ei n bl e n d e n	
Ei n st el lu n g e n	 Einstellungen



Spezielle Fenster-Icon

E-Korb extern	 an Postkorb extern
E-Korb intern	 an Postkorb intern



Spezielle Fenster-Icon

E- R S V D e c k u n g s a n f r a g e	<div><div>Deckungs- Anfrage E-RSV</div></div>
F o r m a t i e r	



Spezielle Fenster-Icon

u n g e n t f e r n e n	
G e n e h m i g e n	<div> Genehmigen</div>

Spezielle Fenster-Icon

G e n e h m i g e n (g r a u)	 Genehmigen
G r a f i k	 Grafik

Spezielle Fenster-Icon

G r u ß f o r m e l	 Grußformel
J o u r n a l	 Journal

Spezielle Fenster-Icon

Jo  
u  
r  
n  
a  
l  
L  
e  
i  
s  
t  
e  
(b  
e  
A  
)

Postausgang

Datei

Postausgang (24)

beA Postausgang (11)

eEB Ausgangsliste

beA

Karte

beA

Zertifikat

Signieren

Zurückstellen

Upload

beA

Zustellstatus  
aktualisieren

beA

Refresh

Abgemeldet

Einstellungen

Journal

Beenden

beA Nachrichten

beA Verbindungstatus

Programm

beA Postausgangsfächer

Postausgang [11]

[1]

[1]

Datum: Heute (1)

143 KB

6/23

Krüger ./ Rautenberg



Krüger ./ Neuma

Ausgabe: 02.05.2024



Seite 56 von 163





Spezielle Fenster-Icon

K e n n w o r t	<div><div></div><div>Kennwort f. RA-MICRO E-Brief Decrypter</div></div>
L ö s c h e n	<div><div></div><div>Löschen</div></div>



Spezielle Fenster-Icon

M ar ki er e n	
N e u (E - B ri ef a u s s p o st a u	


Spezielle Fenster-Icon

s g a n g)	
Pl at z h al te r a n z ei g e n	 Alle Platzhalter anzeigen
Pl u s	


Spezielle Fenster-Icon

R ot z et te l	 Rotzettel
R ü c k g ä n g i g	



Spezielle Fenster-Icon

S c h r i f t	<div>Schrift</div>
S e n d e n	<div> Senden</div>

Spezielle Fenster-Icon

(E - B ri ef )	
S e n d e n (P o st a u s g a n g)	
S e n d e n m it b e A (P	

Spezielle Fenster-Icon








o st a u s g a n g)	<div><div><div>Karte</div></div><div>Nur im beA Postausgang markierte Nachrichten senden (Karte)</div></div>	
Si g ni er e n	<div><div><div>Signieren</div></div></div>	

Spezielle Fenster-Icon



Si g ni er e n	<div> Nachricht signieren</div>
Si g n at u rz er tif ik at	<div>Signaturzertifikat ▾</div>




Spezielle Fenster-Icon

S p a l t e S i g n a t u r /A n l a g e	    
S p a l t e n	 

Spezielle Fenster-Icon

S p e i c h e r n	<div><span>Speichern</span></div>
T a b e l l e n a n z e i g e n	<div><span>Tabellen anzeigen</span></div>

Spezielle Fenster-Icon

T e x t b a u s t e i n b u t t o n	 Textbaustein
T e x t	

Spezielle Fenster-Icon




fa r b e		
V er s c hl ü ss el n		

Spezielle Fenster-Icon


V o n	<div>Von: "Ludwig Recht" &lt;LRecht@gmail.com&gt; zur Genehmigung an: SR (Sabrina Sidrig)</div>
w e i t e r e O p t i o n e n	<div>+ Hier klicken für weitere Optionen</div>

## Spezielle Fenster-Icon

Spezielle Fenster-Icon








W ic ht ig k ei t	<div><div> Wichtigkeit: Hoch</div><div> Wichtigkeit: Niedrig</div></div>
W ie d er	<div></div>

Spezielle Fenster-Icon

h er st el le n	
Z er tif ik at b e A	<div><div><div>Zertifikat</div></div><div>Nur im beA Postausgang markierte Nachrichten senden (Zertifikat)</div></div>
Z er tif ik	






Spezielle Fenster-Icon

at b e A 2	<div><div> Zertifikat</div><div> Signieren</div><div> Zurückstellen</div><div> Upload</div><div> Zustellstatus aktualisieren</div><div> beA Refresh</div></div> <div>Nur im beA Postausgang markierte Nachrichten senden (Zertifikat)</div>
Z u r ü c k s t e l l e n b e A	<div> Zurückstellen</div>

Spezielle Fenster-Icon

Z u s t e l l u n g s s t a t u s a k t u a l i s i e r e n	<div> Zustellstatus aktualisieren</div>
Z u s t e l l u n g s s t a t u s b e a	<div><div>beA Empfang</div><div></div><div>Mo 13.03.2023 14:31 ✓</div><div>Mo 13.03.2023 12:34 ✓</div><div>Erfolgreich zugestellt</div></div>

weitere Bilder Sidebar E-Brief

Name	Icon
Anlagen	<div><div>Betreff:  Schmidt ./ Müller Grundstücksve</div><div>Anlagen:  Schriftsatz.pdf</div><div> Wählen Sie die zu signierenden Anlagen</div><div><div>Alle auswählen</div><div>Alle abwählen</div></div><div><div><input checked="" type="checkbox"/> Schriftsatz.pdf</div></div></div>
Anlage	

## Spezielle Fenster-Icon

Anlage aus E-Akte wählen

[Vorschau ein-/ausblenden](#)

Sortierung ▾

**Akte:**  
**Aktenbemerkung:**  
**Dateien zur Akte:**

7/23SW01

SW01 Schmidt ./, Müller

Akte 7/23 - Grundstücksvertrag vom 01.01.2023

Original	Datei	Datum	Name	Status
	1400002000007-00-23--SW-01.pdf	14.03.2023 15:04:27	DispoDatei.pdf	
	1300038000007-00-23--SW-01.pdf	13.03.2023 17:43:48	Schmidt ./, Müller Grundstücksvertr...	E-B
	1300039000007-00-23--SW-01.pdf	13.03.2023 17:43:48	Schriftsatz.pdf	E-B
	1300040000007-00-23--SW-01.pdf	13.03.2023 17:43:48	AnlageK1.pdf	E-B
	1300041000007-00-23--SW-01.pdf	13.03.2023 17:43:48	Anlage K2.pdf	E-B
	1300042000007-00-23--SW-01.pdf	13.03.2023 17:43:48	Nachrichtentext.pdf	E-B
	Kopie (.PDF)	1300037000007-00-23--SW-01.emessa...	Schmidt ./, Müller Grundstücksvertr...	E-B
	Kopie (.PDF)	1300036000007-00-23--SW-01.pdf	1 C 1/23	
	Kopie (.PDF)	1400001000007-00-23--SW-01.docx	Schreiben an Mdt.	
	Kopie (.PDF)	D6-23.DOCX	Schreiben an Mdt.	
	Kopie (.PDF)	1300029000007-00-23--SW-01.emessa...	Schmidt ./, Müller Übersendung Kla...	E-B
	Original	1300030000007-00-23--SW-01.pdf	Schriftsatz.pdf	E-B
	Original	1300031000007-00-23--SW-01.pdf	Nachrichtentext.pdf	E-B
	Original	1300026000007-00-23--SW-01.pdf	Übersendung Klageschrift	E-B
	Original	1300027000007-00-23--SW-01.pdf	Schriftsatz.pdf	E-B
	Original	1300028000007-00-23--SW-01.pdf	Nachrichtentext.pdf	E-B
	Original	0900015000007-00-23--SW-01.pdf	Schmidt ./, Müller Nachricht gg. eEB	E-B
	Original	0900016000007-00-23--SW-01.pdf	Schriftsatz.pdf	E-B
	Original	0900017000007-00-23--SW-01.pdf	Nachrichtentext.pdf	E-B
	Original	0900012000007-00-23--SW-01.pdf	Schmidt ./, Müller	E-B
	Original	0900013000007-00-23--SW-01.pdf	Schriftsatz.pdf	E-B
	Original	0900014000007-00-23--SW-01.pdf	Nachrichtentext.pdf	E-B
	Original	0900009000007-00-23--SW-01.pdf	Schmidt ./, Müller	E-B
	Original	0900010000007-00-23--SW-01.pdf	Schriftsatz.pdf	E-B

Kompatibel zum PDF/A-Standard

**"Amtsgericht Berlin (beA) via beA" <DE.Justiztest.cc945fda-b195-4734-ab33-2ec1adfac6ec.2706>**

Von: "T. Wimmer" <DE.BRAK\_SPT.03c5c89a-b671-4ae6-8b6-080727d6a88f.5d05>

Datum: 13.03.2023, 17:43 Uhr

Akte: 7/23

An: "Amtsgericht Berlin (beA) via beA" <DE.Justiztest.cc945fda-b195-4734-ab33-2ec1adfac6ec.2706>

Betreff: Schmidt ./, Müller Grundstücksvertrag vom 01.01.2023 7/23 1 C 1/23

Anlage: Schriftsatz.pdf, AnlageK1.pdf, Anlage K2.pdf, Nachrichtentext.pdf

Vergrößern +


Verkleinern -

Ganze Seite Strg + 0

Fensterbreite Strg + 2


Fensterhöhe Strg + 3

E-Brief erstellen



Von:

An:

 Wählen Sie RA-MICRO Benutzer als Empfänger

Benutzername	Benutzernummer
<input checked="" type="checkbox"/> Gesine Merkle	1
<input type="checkbox"/> HeinzHellmich	2
<input checked="" type="checkbox"/> Annelene Reutal	3
<input type="checkbox"/> EmilieMeierlink	4

Spezielle Fenster-Icon

E-Briefkasten

Schmidt ./ Müller Grundstücksvertrag vom 01.0

Ihre Aktennummer: 8/23

Ihr Sachbearbeiter: AB

Unsere Aktennummer: 7/23

Unser Sachbearbeiter: SW

Statustaste

Zoom: 110%

1 Anlage: 85,28 KB





Signaturordner

EGVP

E-RSV

beA

Spezielle Fenster-Icon

S y m b o l m e n ü	<div><div>Datei</div><div><div>an Postkorb intern</div><div>Entwurf speichern</div><div>Entwurf laden ▶</div><div>Desktop Button erstellen</div><div>Schließen</div></div><div>Version: 23.02.15.0</div></div>
T e x t b a	

Spezielle Fenster-Icon

u  
st  
ei  
n  
e  
a  
u  
s  
w  
ä  
hl  
e  
n

Textbaustein auswählen

Textbausteinname	Dateiname
Zur Kenntnisnahme	textl1.rtf
Stellungnahme	textl2.rtf
Anlage + Anruf	textl3.rtf
Rücksprache +Anl.	textl4.rtf
Einzahlung	textl5.rtf
direkte Erled.	textl6.rtf
KFB an Mdt.	textl7.rtf
ZV-Ankündigung	textl8.rtf
Auskunft VA Mdt.	textl9.rtf
Vordrucke VA an Mandant	textl10.rtf
Terminsmittel.	textl11.rtf
neg.Ent./Berufung	textl12.rtf
zum Verbleib	textl13.rtf
rechtskr.Ausf.Mdt.	textl14.rtf
Erinnerung Erled.	textl15.rtf
Zustellung Anwalt	textl16.rtf
Auftrag Mdt. BÜ	textl17.rtf

in vorbezeichneter Angelegenheit erhalten Sie das beigefügte Schriftstück zur Kenntnisnahme und zum Verbleib bei Ihren Unterlagen.

☐ An aktueller Position einfügen

☐ Am Ende des Dokuments einfügen

☒ Im Platzhalter "\$TEXTBAUSTEIN" einfügen

✓

✗

V  
or  
ei  
n  
st  
el  
lu  
n  
g

AaBbCcDd

AaBbCcDd

AaBb

AaBb

Normal

Markieren

Überschrift 1



Überschrift 2

Voreinstellungen

Spezielle Fenster-Icon

--	--

E-Akte / Postkorb







N a m e	Icon	
A k t e		3/16 - von Menninghaus/Müller (9)
A k t u a l i s i e r e n		



Spezielle Fenster-Icon

An sicht drehen	
An sicht e n E- A kte	

Spezielle Fenster-Icon

B a u m a n s i c h t	
D o k u m e n t e n a u s w a h l	<div>Alle auswählen Alle abwählen Auswahl umkehren </div> <div><div><input type="checkbox"/>  Sofortnachricht E-Fach</div><div><input type="checkbox"/>  Sofortnachricht E-Nachricht</div><div><input type="checkbox"/>  Sofortnachricht Telefonnotiz</div><div><input type="checkbox"/> <span>Unzugeordnet</span></div></div>
D o k u m e n t e n s t a t u s	<div>Alle auswählen Alle abwählen Auswahl umkehren </div> <div><div><input checked="" type="checkbox"/> <span>Erledigt</span></div><div><input checked="" type="checkbox"/> <span>In Bearbeitung</span></div><div><input checked="" type="checkbox"/> <span>Überfällig</span></div><div><input checked="" type="checkbox"/> <span>Unzugeordnet</span></div></div>

Spezielle Fenster-Icon

Dokument-Metadaten

Akte:

3/15

↓

Akten-SB:

LR

▼

Datum:

10.09.2015

📅

14:38

⌵

Dokumentenkennzeichen:

▼

...

Beteiligter:

auer@auer.de

Bemerkung:

Zusatzblatt individuelle Vollmacht

...

Schlagwort:

Kenntnisnahme

▼

...

Rubrik:

▼

...

Versandweg:

▼

▶▶




✓

✕

Fragezeichen

?

Spezielle Fenster-Icon

laufende Nummer	
Lesemodus Icon	
erste Seite des D	



Spezielle Fenster-Icon

o k u m e n t s	
K o n t e x t m e n ü A k t e n	<div><div>Datei einfügen</div><div>Senden an ... &gt;</div><div>Unterordner anlegen</div><div>Umbenennen</div><div>Kopieren</div><div>Verschieben</div><div>Ordner löschen</div></div>
K o n t e x t m e	<div><div>E-Akte PDF</div><div>E-Akte Text</div><div>Druckdatei</div><div>in Word</div><div>in KTV</div></div>

Spezielle Fenster-Icon

n ü öf fn e n	
le tz te S ei te d e s D o k u m e nt s	
N ot iz	 <div>Zusätzliche U... 27.01.2016 17:11</div>

Spezielle Fenster-Icon


N ot iz fl a g g e	
Pl u s (b la u)	
S c h ri ft g rö ß e	<div><div><input checked="" type="checkbox"/> 8 pt</div><div><input type="checkbox"/> 10 pt</div><div><input type="checkbox"/> 12 pt</div><div><input type="checkbox"/> 14 pt</div></div>

Spezielle Fenster-Icon

S ei te v or	
S ei te z u r ü c k	
S ei te n z a hl	



Spezielle Fenster-Icon

U nt er or d n er	<div>Unterordner E-Akte: <input type="text"/></div>
T a b el le n a n s i c ht	<div></div>
T a b	

Spezielle Fenster-Icon

el le n s p al te n	<div><div><div>✓</div><div>Dokumentenkenneichen</div></div><div><div>✓</div><div>E-Postkorb Status</div></div><div><div>✓</div><div>Aktennummer</div></div><div><div>✓</div><div>Aktenkenneichen</div></div><div><div>✓</div><div>Rubrik</div></div><div><div>✓</div><div>Datum</div></div><div><div>✓</div><div>E-Mail</div></div><div><div>✓</div><div>Beteiligter</div></div><div><div>✓</div><div>Schlagwort</div></div><div><div>✓</div><div>Bemerkung</div></div><div><div>✓</div><div>Sachbearbeiter</div></div><div><div>✓</div><div>Diktatzeichen</div></div><div><div>✓</div><div>Dateiname</div></div><div><div>✓</div><div>Sofortnachricht</div></div><div><div>✓</div><div>Versandweg</div></div><div><div>✓</div><div>Speicherformat</div></div></div>	
T a b el le ei n z ei li g ( A n si c ht )	<div><div><div></div><div></div><div></div></div><div><div></div></div></div>	

Spezielle Fenster-Icon

V  
er  
fü  
g  
u  
n  
g



Stellungnahme  
an AR  
27.01.2016  
16:37



Stellungnahme  
an AR  
27.01.2016  
17:30

Z  
o  
o  
m

Zoom: 130%









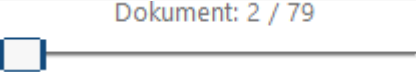

-

+

Lesemodus

Name	Icon	Dateiname
Einstellung Zoom	<div><div>200 %</div><div>100 %</div><div>Seitenbreite</div><div><input checked="" type="checkbox"/> Seitenhöhe</div><div>Zwei Seiten</div></div>	lesemodus.zoom.einstellung.ewf.png link=
eine Seite vor	<div><div><div><div></div><div></div><div></div><div></div></div><div></div></div></div>	lesemodus.vor.ewf.png link=

Spezielle Fenster-Icon

eine Seite zurück		lesemodus.zurückseite.ewf.png link=
erstes Dokument		lesemodus.erstes.ewf.png link=
letztes Dokument		lesemodus.letztes.ewf.png link=
erste Seite des Dokuments		erstesdok.ewf.png link=
letzte Seite des Dokuments		letztesdoc.ewf.png link=
Seite vor		rechtsdoc.ewf.png link
Seite zurück		zurückdoc.ewf.png link
Seitenzahl		zahl.ewf.png link
Seitenzahlen		lesemodus.seitenzahl.ewf.png link=
Zoom		lesemodus.zoom.ewf.png link=

Volltextsuche

Name	Icon	
Volltextsuchen		

Spezielle Fenster-Icon

er  
g  
e  
b  
ni  
s

Akte: 13/11 - RU04 Meier/Müller

Absender/Empfänger: Meier, Max (Mandant)

Bemerkung

[Zusatzblatt Vollmacht](#)

Dokumentdatum  
20.08.2011 09:03:

... **Meier/Müller** Frau VOLLMACHT Anna Gersinske Zustellungen werden nur an den /die Bevollmächtigte(n) erbeten!  
Tel.: Fax: (Kanzleistempel) wird hiermit in Sachen **Meier/Müller** wegen...

Rubrik

Schlagwort

SB

DZ

FO

Vollmacht

RU

RU

V  
ol  
lt  
e  
xt  
s  
ei  
te  
n  
s  
u  
c  
h  
e




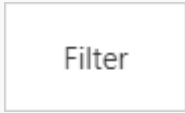









[Zurück](#) [8](#) [9](#) [10](#) [11](#) [12](#) **13**

**1** [2](#) [3](#) [4](#) [5](#) [6](#) [7](#) [8](#) [9](#) [10](#) [Weiter](#)

E-Akte Fenster

Name	Icon	Dateiname
		E-Akte Fenster

## Spezielle Fenster-Icon

Aktualisieren		Schaltfläche Aktualisieren. png link=
Ansicht drehen		drehen.ewf.png link=
Datum / Rubrik / Schlagwort		E-Akte Fenster Schaltfläche Datum. png link=
Filter		E-Akte Fenster Schaltfläche Filter. png link=
Lesemodus		E Akten Fenster Lesemodus 2. png link=
Maus-Bedienung		E-Akte Fenster Schaltfläche Einstellung Bedienung Maus Touch.png link=
Navigationsleiste		E Akten Fenster Navigation.png link=
Notiz rot		eaktenfenster.notiz. ewf.png link=
Notiz schwarz		eaktenfenster. notizschwarz.ewf. png link=
PDF Annotation		E-Akte Fenster Schaltfläche PDF- Annotation.png link=
Pfeil nach oben		eaktenfenster.pfeilrauf. ewf.png link=
Pfeil nach unten		eaktenfenster. pfeilrunter.ewf. png link=
Senden (E-Mail / E-Brief)		E_Akten_Fenster_Send en.png link=

Spezielle Fenster-Icon

Speichern (grau)		E_Akten_Fenster_Speichern.png link=
Touch-Bedienung		E-Akte Fenster Schaltfläche Einstellung Bedienung Maus Touch 2. png link=
Verfügungsnotiz		eaktenfenster. verfügung.notiz.ewf. png link=
Zoom		E Akten Fenster Zoom. png link=

Legende

Name	Icon	

Spezielle Fenster-Icon

L  
e  
g  
e  
n  
d  
e

Von/An/Zuordnung

Eingang

von Gegner

von Gericht

von Mandant

von Dritten

Ausgang

an Gegner

an Gericht

an Mandant

an Dritten

Zuordnung

interner Druck

ra-micro Memo-Clip / Notiz

ra-micro Telefonnotiz

erledigte Verfügung

erledigte Verfügung + Notiz

unerledigte Verfügung

unerledigte Verfügung + Notiz

Versandweg

Eingang

Eingefügt / Importiert

E-Brief

E-Brief Anhang

E-Mail

ERV

Fax

Lotus Notes

Scanner

SMS

Web-Akte

Ausgang

E-Brief

E-Brief Anhang

E-Mail

ERV

Lotus Notes

ra-micro Programme

Kfz-Schadenversicherung

Web-Akte

Speicherformat

Audio

eMessage

Excel

Grafik

HTML Datei

KTV-Dokument

KTV-Dokument + PDF archiviert

KTV Dokument verlinkt

KTV-Dokument + PDF verlinkt

MSG-Datei

PDF-Dokument

Telefonnotiz

Word-Dokument

Word-Dokument + PDF archiviert

Word-Dokument verlinkt

Word-Dokument + PDF verlinkt

Briefdateien

Briefdatei gedruckt

Briefdatei gelesen

Briefdatei neu

PDF-E-Akte Exporter



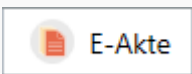




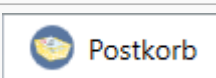



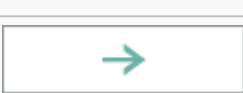
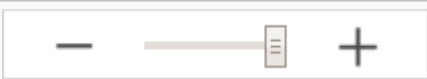
Name	Icon	Dateiname
Einstellungen		PDF E-Akte Exporter Einstellungen.png link=

Posteingang

Name	Icon	Dateiname
aktuelle Seite	<div>1 / 5</div>	efach.aktuelleseite.ewf.png link=
Anhang einfügen		Posteingang Spalte Anhang



## Spezielle Fenster-Icon

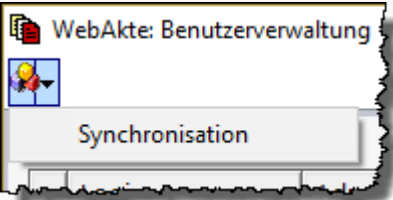
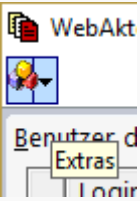
(Spalte)		einfügen.png link=
Ansicht drehen		E_Akten_Fenster_Drehen.png link=
E-Akte		Posteingang Schaltfläche E-Akte.png link=
E-Akte (Spalte)		Posteingang Spalte E-Akte.png link=
E-Akte Fenster		Posteingang Schaltfläche E-Akte Fenster.png link=
erste Seite des Dokuments		efach.seitezurück.ewf.png link=
letzte Seite des Dokuments		efach.seitevor.ewf.png link=
Postkorb		Posteingang Schaltfläche Postkorb.png link=
Quellen (beA)		6 bea posteingang quellen.png link=
Seite weiter vor		efach.seitevorpfeil.ewf.png link=
Seite weiter zurück		efach.seitezurückpfeil.ewf.png link=
Start / Weiter		efach.speichern.ewf.png link=
Zoom		E Akten Fenster Zoom.png link=

Spezielle Fenster-Icon

Postausgang

Postkorb






WebAkte

Name	Icon	Dateiname
WebAkte: Benutzerverwaltung (Synchronisation)		webakte.synchronisation.ewf.png link=
WebAkte: Benutzerverwaltung (Extras)		webakte.extras.ewf.png link=

Fibu / Fibu II

Auswertungen

BWA

Name	Icon	Dateiname
BWA Grafik		fibu2 bwa2.png link=
BWA Kontenzuordnung		fibu2 bwa1.png link=
BWA Standard		BWA Kontenzuordnung II. gif link=
Navigationsleiste		fibu2 bwa8.png link=
Verschieben (in Schrift)		fibu2 bwa9.png link=

E-Ü Rechnung

Name	Icon	Dateiname
------	------	-----------

Spezielle Fenster-Icon

Pfeile zum Blättern	<div><div>←</div><div>→</div></div>	Pfeile zum Blättern. png link=
---------------------	-------------------------------------	-----------------------------------

Finanzkonten

Name	Icon	Dateiname
Buchungsjahr	<div>Buchungsjahr:<div>20162017</div></div>	Finanzkonten Buchungsjahr. png link=
Finanzkonto	<div>Finanzkonto<div>1000 Kasse*keine Journalbuchung1000 Kasse*1001 Konto 11002 Konto 21021 Bank1090 Finanz-Zwischenkonto1300 Sammelgegenkonto</div></div>	Finanzkonto.png link=

Kontenblätter

Name	Icon	Dateiname
Kontenblätter - Anzeige tageweise		fibu2 auswertungen1. png link=
Kontenblätter - Auswertungen		fibu2 auswertungen2. png link=

Jahresabschluss

Name	Icon	Dateiname
Jahresabschluss		Sachfort txt.png link=
Salden Vorjahr vortragen		Salden Vorjahr vortragen. png link=

Sachkonten

Sachkontenliste

Name	Icon	Dateiname
Ansicht Sachkontenliste	<div>Ansicht<div>Soll-Haben</div></div>	Finanzbuchhaltung Sachkontenliste Ansicht. png link=
Haken blau		

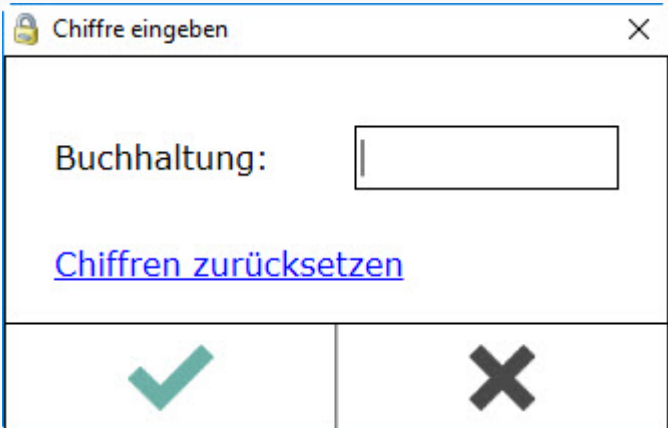
Spezielle Fenster-Icon

(Sachkontenliste)		Sachkonten Saldenliste abstimmen.png link=
-------------------	---	--

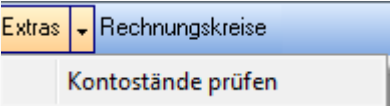
Buchen

Name	Icon	Dateiname
Extras	Extras ▾	Finanzbuchhaltung Buchen Extras dd.png link=
Kontenplan - Jahrgang	Jahrgang: 2017 ▾	Gebühren Rechnungsordner Jahrgang.png link=



Chiffre / Lizenzierung

Name	Icon	Dateiname
Chiffre eingeben		Chiffre eingeben.jpg link=

Einstellungen

Nam e	Icon	Dateiname
Extras		Ein Extras.gif link=

Kontoimport

Name	Icon	Dateiname
Auswahl Kontoimport	Kontoimport ▾	Finanzbuchhaltung Buchen Kontoimport dd.png link=
B Buchen aus Legende		Finanzbuchhaltung Kontoimport buchen Legende B.png link=
Haken aus Legende		Finanzbuchhaltung Kontoimport buchen Legende Haken.png link=


Spezielle Fenster-Icon

Hand aus Legende		Finanzbuchhaltung Kontoimport buchen Legende Hand.png link=
Pfeil aus Legende		Finanzbuchhaltung Kontoimport buchen Legende Pfeil.png link=
U Buchen aus Legende		Finanzbuchhaltung Kontoimport buchen Legende U.png link=

Monatsabschluss

Name	Icon	Dateiname
Chiffre eingeben		Monat abschliessen Monat.gif link=

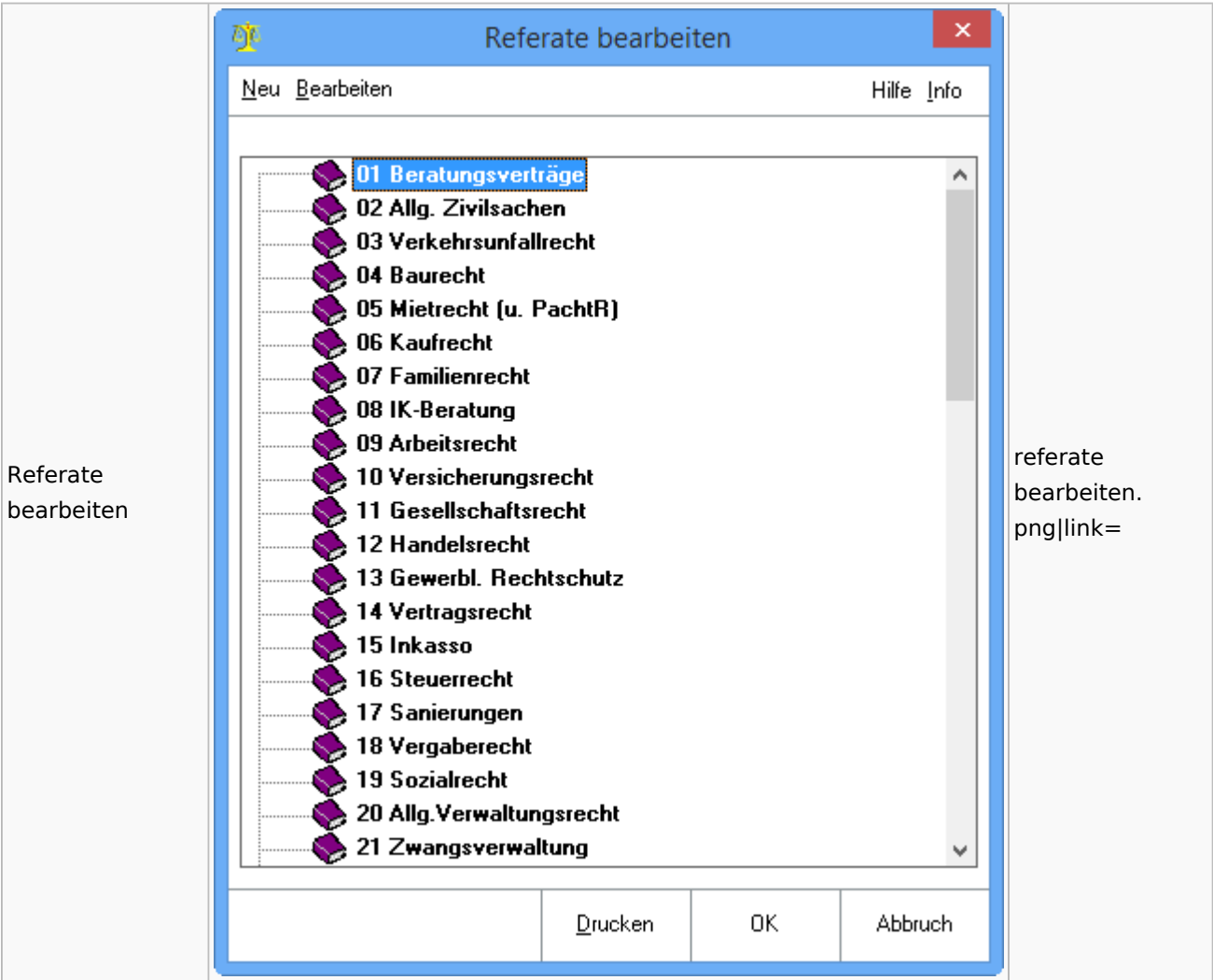
Offen Posten Liste / Rechnungsausgabenbuch

Name	Icon	Dateiname
Kalenderblatt VB6		kalender.png link=

Verwaltung (Fibu II)

Name	Icon	Dateiname
------	------	-----------

Spezielle Fenster-Icon




Gebühren

Allgemein

Name	Icon	Dateiname
Automatisch Button (Rechnungsnummernvergabe)		gebühren automatisch. png link=
Kontextmenü Tatbestand		G33 TBVolltext. gif link=
Manuell Button (Rechnungsnummernvergabe)		gebühren manuell. png link=
Ohne Button (Rechnungsnummernvergabe)		gebühren ohne. png link=



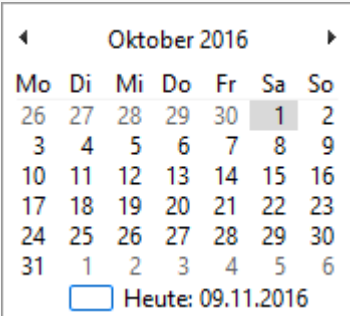
## Spezielle Fenster-Icon

Rechnung hinzufügen		rechnung hinzufuegen. png link=
Rechnungskörper Auswahl GNotKG	<b>Rechnungskörper</b> <div> <input type="radio"/> 1/3 Kaufvertrag + ×  <input type="radio"/> 2/3 Grundschild + ×  <input checked="" type="radio"/> 3/3 Ehevertrag + × </div>	GNotKG Rechnungskörper Auswahl.png link=
Rechnungskörper Prüfung 109	<input checked="" type="radio"/> § 109 (1) <input type="checkbox"/> Hauptgeschäft <input type="radio"/> § 109 (2)	GNotKG Prüfung109. png link=

## Honorarschlüssel

Name	Icon	Dateiname
DropDown-Menü	<div> <input type="text" value="&lt;KEIN&gt;"/>  RR=250 EUR  MM=150 EUR  UL=150 EUR  KS=200 EUR  1A=0,00 €  MA=0,00 €  2B=0,00 € </div>	Dropdownmenü Honorarschlüssel. jpg link=

## Rechnungsordner

Name	Icon	Dateiname
Ansicht drehen (Rechnungsordner)		Z Drehen.png link=
erste Seite des Dokuments		efach.seitezurueck.ewf.png link=
Jahrgang	Jahrgang: <input type="text" value="2017"/>	Gebühren Rechnungsordner Jahrgang. png link=
Kalenderblatt	<div> Oktober 2016  Mo Di Mi Do Fr Sa So  26 27 28 29 30 1 2  3 4 5 6 7 8 9  10 11 12 13 14 15 16  17 18 19 20 21 22 23  24 25 26 27 28 29 30  31 1 2 3 4 5 6  <input type="checkbox"/> Heute: 09.11.2016 </div>	Gebühren Suche Kalenderblatt. png link=
letzte Seite des Dokuments		efach.seitevor.ewf.png link=

Spezielle Fenster-Icon

Rechnungsanzahl	23 Rechnungen (0,65 Sekunden)	Gebühren Rechnungsordner Rechnungsanzahl.png link=
Seite weiter vor	>	efach.seitevorpfeil.ewf.png link=
Seite weiter zurück	<	efach.seitezurückpfeil.ewf.png link=
Zoom		E Akten Fenster Zoom.png link=

Zeithonorar I / II

Name	Icon	D a t e i n a m e
Sachbearbeiter-Auswahl (Zeithonorar II)		s b a u s w a h l r m 7. p n g l i n k =

Info-Desk

Entscheidungsfinder



Name	Icon	Dateiname
Drucker		Drucker neu. png link=



## Spezielle Fenster-Icon


Lupe		Lupe neu.png link=
------	---	--------------------

## Insolvenz


Name	Icon	Dateiname
bereits erstellte Überweisungsträger		insolvenz stift2.png link=
Haken (Insolvenz)		insolvenz haken.png link=
Datenexport - Auswahl Schnittstelle (Insolvenz)	<div> Eureka-Winsolvenz  SBP IT-InsO  Verwalter IT-InsO  Verwalter Eureka </div>	Inso Datenexport Auswahl Schnittstellen.gif link=
Kontextmenü - Textauswahl (öffnen / löschen) Treuhänder (Insolvenz)	<div> Textauswahl  Öffnen  Löschen </div>	Korrespondenz Sonstige Texte Textauswahl.gif link=
Kontextmenü - Textauswahl (löschen) Schuldnerbereinigungsplan (Insolvenz)	<div> Textauswahl  Löschen </div>	Korrespondenz SBP Textbausteine.gif link=
Kontextmenü - Einfügen aus Schuldnerbereinigungsplan (Insolvenz)	<div> Einfügen aus  Kopieren  Ausschneiden  Einfügen  Löschen </div>	Korrespondenz SBP bearbeiten.gif link=
Kontextmenü - Einfügen aus / Speichern unter sonstige Texte (Insolvenz)	<div> Einfügen aus  Speichern Unter  Kopieren  Ausschneiden  Einfügen  Löschen </div>	Korrespondenz Sonstige Texte Bearbeiten.gif link=

Kanzlei

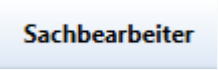
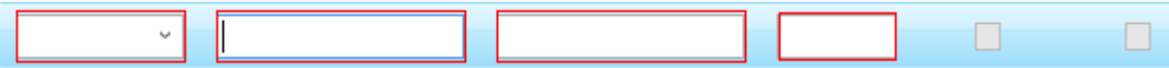
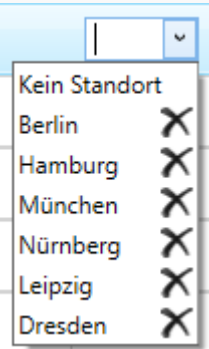
Benutzer- und Sachbearbeiterverwaltung

Na me	Icon								D a t e i n a m e																
Ben utze r- Grafi k									st a n d a r d g r a f i k b v. p n g l i n k =																
Ben utze r- Num mer	<table><tr><td>BenutzerName</td><td>Ben-Nr.</td><td>Foto</td><td>Notiz</td><td>Standort</td><td>Titel</td><td>Vorname</td><td>Nachname</td></tr><tr><td>T. Schneider</td><td>26</td><td></td><td></td><td></td><td></td><td>Tim</td><td>Schneider</td></tr></table>								BenutzerName	Ben-Nr.	Foto	Notiz	Standort	Titel	Vorname	Nachname	T. Schneider	26					Tim	Schneider	b e n u t z e r n r. p n
BenutzerName	Ben-Nr.	Foto	Notiz	Standort	Titel	Vorname	Nachname																		
T. Schneider	26					Tim	Schneider																		

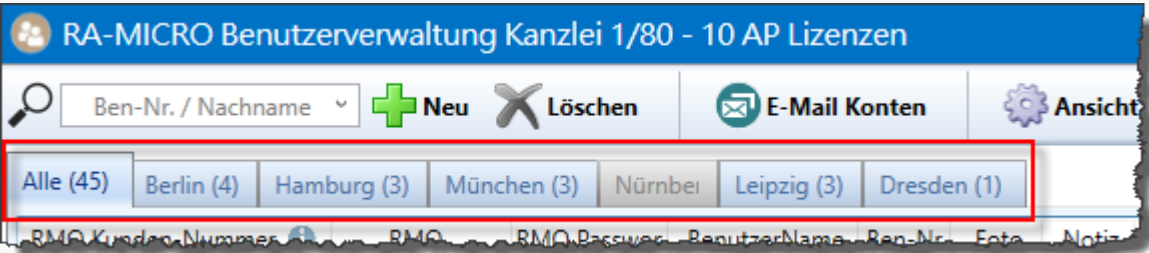
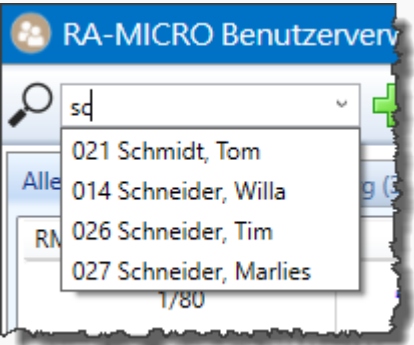
Spezielle Fenster-Icon

		g  li n k =
Sach bear beit er- Link	<div><div>SB</div><div><a href="#">RU.WW.ML</a></div></div>	s b li n k b v. p n g  li n k =
Rech teüb ertra gun g		s y m b ol re c ht e k o pi er e n b v. p n g  li n k =
		s b


Spezielle Fenster-Icon

Sachbearbeiter-Button		b u t t o n. p n g l i n k =
Sachbearbeiter-neu		s b n e u. p n g l i n k =
Standort-Auswahl		st a n d o r t a u s w a h l b v. p n g l i n k =
		st a


Spezielle Fenster-Icon

Standort-Menü		nd ort men ue be v. pn gl lin k =
Suchen-Auswahl		s u c h e a u s w a h l . p n gl lin k =
Suchen-		s u c h e le er e n.

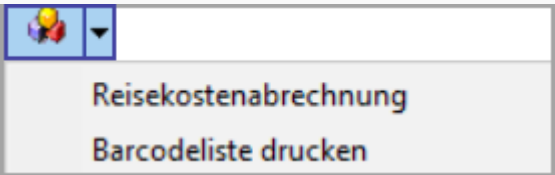
Spezielle Fenster-Icon

leeren	Suchen <input type="text" value="müller"/>		png link=
--------	--	---	-----------


Videos

Name	Icon	Dateiname
Videos		Videos.png link=

Kostenblatt

Name	Icon	Dateiname
Kostenblatt Extras		Kostenblatt Extras.png link=

Lösch-Assistent

Name	Icon	Dateiname
Lösch-Protokoll		IconProtokoll.png link=

Mahnverfahren

Name	Icon	Dateiname
------	------	-----------


## Spezielle Fenster-Icon

Alles Auswählen		Alles auswählen.png link=
Auswahl Mahngericht		Auswahl Mahngericht.png link=
Auswahl aufheben (Mahnverfahren)		Auswahl aufheben.png link=
Menü Löschen		Anzeigen Löschen Toolbar.png link=
Menü Vertreter		Bearbeiten Vertreter.png link=

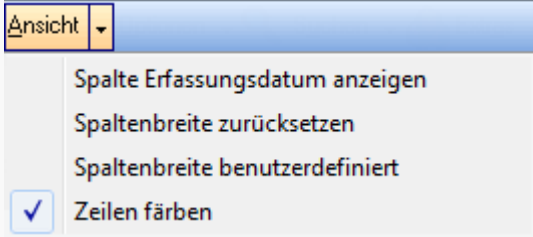
## Notariat

Name	Icon	Dateiname
Akte anlegen		Optionen .png link=
Auswahl (Insolvenz)		Auswahl.jpg link=
Auswahl Ämter Behörden (autom. Vollzug)		Ämter Behörden Listbox.gif link=
Auswertung		Auswertung V95UebersichtAuswahl.gif link=
Bearbeiten (elektr.		

## Spezielle Fenster-Icon

Rechtsverkehr)		But Bearbeiten.gif link=
Blocktext (Notariat)		Blocktext.png link=
Datenimport		Notariat Datenimport.png link=
Fragezeichen (schwarz)		Notariat Einstellungen Fragezeichen.gif link=
Notarauswahl		Notarauswahl.gif link=
Pfeil		Pfeil.jpg link=
Rückgängig (autom. Vollzug)		Rückgängig.jpg link=
Signieren (elektr. Rechtsverkehr)		But Signieren.gif link=
sonstige Listen importieren (Checklisten)		AV Sonstiges Listen importieren Auswahl.gif link=
Speichern als		Speichernals.jpg link=
Speicherort wählen (elektr. Rechtsverkehr)		But Speicherort waehlen.gif link=
Urkunde		Urkundenbild.jpg link=
Veräußerungsanzeige		ICONVAZBetUR.gif link=
Vollzugsdaten erfassen (autom. Vollzug)		AV Vollzudaten erfassen Geschäft.gif link=

## Offene Posten

Name	Icon	Dateiname
Ansicht		OP3 Ansicht.png link=




Spezielle Fenster-Icon

Ansicht (neu)	<div><div>Ansicht ▾ Optionen ▾</div><div>Spaltenbreite zurücksetzen Spaltenbreite benutzerdefiniert Zeilen färben</div></div>	OP Fenster Ansicht. png link=
Mahnstufe ändern (Fibu II)	<div><div>Mahnstufen ändern <span>✕</span></div><div>Hilfe Info</div><div>Rechnungsnr. von: 2009000001 Rechnungsnr. bis: 2014000010 Mahnstufe alt: <input type="text"/> Mahnstufe neu: <input type="text"/> Datum der Maßnahme 01.04.2014 ▾ <div>Start Abbruch</div></div></div>	012-auswahl.gif link=
Suchen	<div><div>Suchen ▾</div><div>Auswahl Zurück</div></div>	OP3 Suchen.png link=
Extras	<div><div>Extras ▾</div><div>Rechnungen bearbeiten</div></div>	OP3 Extras.png link=

Online Recherchen

RA-MICRO Online Store

Name	Icon	Dateiname
Benutzer		Online Konto 3. png link=

Schufa Bonitätsanfrage

Name	Icon	Dateiname
------	------	-----------

Spezielle Fenster-Icon

Schaltfläche im PD		Schaltfläche Bonitätsanfrage. png link=
--------------------	--	--

SMS





Name	Icon	Dateiname
Kontakte		OnlineRecherchen SMS Kontakte.png link=
Protokoll		OnlineRecherchen SMS Protokoll.png link=
Vorlagen		OnlineRecherchen SMS Vorlagen.png link=
Warteliste		OnlineRecherchen SMS Warteliste. png link=

Supercheck

Name	Icon	Dateiname
Ausrufungszeichen (rot neben DropDown)		ausrufezeichen. png link=





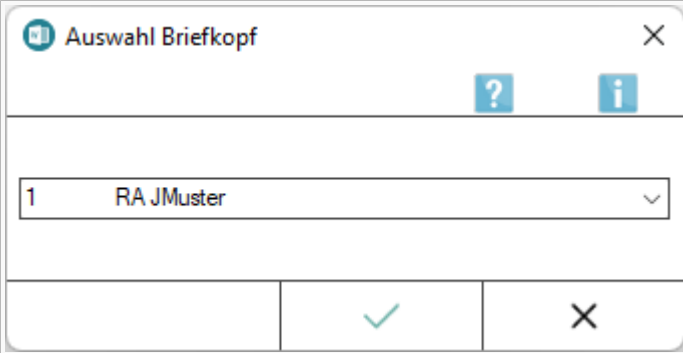
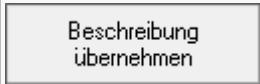
## RA-MICRO Outlookschnittstellen

### RA-MICRO Krypt

Name	Icon	Dateiname
Deutsch RA-MICRO Krypt		RA-MICRO Krypt Deutsch.png link=
Englisch RA-MICRO Krypt		RA-MICRO Krypt Englisch.png link=
RA-MICRO Online-Store		RA-MICRO Krypt Einkaufswagen.png link=
Telefon RA-MICRO Krypt		RA-MICRO Krypt Manekin Telefon.png link=

### Schriftverkehr / Office (Word, Outlook, KTV)









#### Briefköpfe / Aktenvorblätter / TVM

Name	Icon	Dateiname
Absatzmarke		&#182;
Absatzeinzüge (erste Zeile) Linial		Schriftverkehr ktv abs1.png link=
Absatzeinzüge (linker) Linial		Schriftverkehr ktv_abs2.png link=
Absatzeinzüge (rechter) Linial		Schriftverkehr ktv_absr.png link=
Auswahl Briefkopf		Schriftverkehr word Auswahl Briefkopf.png link=
Beschreibung übernehmen		schriftverkehr beschreibung übernehmen.




## Spezielle Fenster-Icon

		png link=
Briefkopf Menü		Schriftverkehr word menue briefkopf. png link=
ClipboardOut		Z clipout. png link=
Datenfelder (Pfeil links)		schriftverkehr r pfeil links. png link=
Datenfelder (Pfeil rechts)		Schriftverkehr r word dateiauswahl .png link=
Escape Ansicht	<div> <input checked="" type="checkbox"/> Lineal  <input checked="" type="checkbox"/> HilfsLinien                      Zoom                      Seite neu ausgeben                 </div>	Akten wdm escansicht. png link=
Escape Fixieren	<div>                     Linien                      Rechtecke                      Grafiken                      Textfelder                      Datenfelder                 </div>	Akten wdm escfixieren. png link=
Escape Menü	<div>                     Alles markieren                      Maße neu berechnen                      Kopieren in Zwischenablage    Strg+Einfg                      Einfügen der Zwischenablage   Umschalt+Einfg                 </div>	Akten wdm ESCbearbeiten.png link=
Ellipse		schriftverkehr r ellipse. png link=
Erfassungsbutton (TVM)		Akten wdm buttonErfassungsmasken. png link=
Extras-Menü	<div>                     Alle drucken                      DSC-Datei löschen                      Dokumentvariablen löschen                 </div>	Schriftverkehr r word briefko extras. png link=



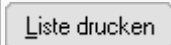


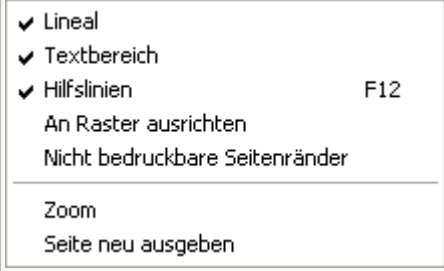
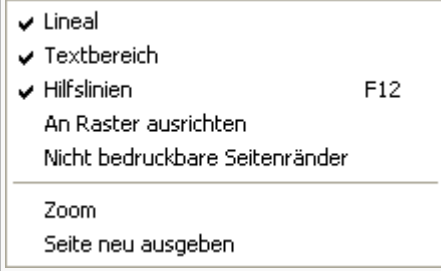
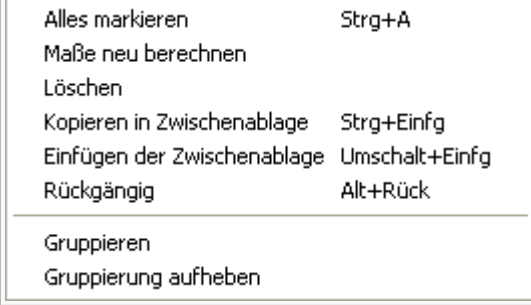
## Spezielle Fenster-Icon

festes Leerzeichen	<ul style="list-style-type: none"> <li>°</li> <li>°</li> <li>°</li> </ul>	<pre>&lt;font color=" #0000FF" &gt;°; &lt;/font&gt;  oder: &lt;font color=" #0000FF" &gt;°; &lt;/font&gt;  oder: &lt;font color=" #0000FF" &gt;°&lt;/font&gt;</pre>
Formular		Akten wdm formularbutt on.png link=
Formulare und Masken blau (TVM)		Akten wdm symbolblau. png link=
Formulare und Masken rot (TVM)		Akten wdm symbolrot. png link=
Hand		Akten_wdm_ Bdchilfw. png link=
Hand mit Curser		schriftverkeh r hand mit curser. png link=
Hand mit Kreuz		schriftverkeh r hand mit kreuz. png link=
Hand mit Stift		Akten wdm Maus. png link=
Hand mit Hilfslinie		Cursor Hilfslinie 2. png link=
		Cursor



## Spezielle Fenster-Icon

Hilfslinie		Hilfslinie 1. png link=
Hoch- / Querformat		Akten_wdm_hochQuerformat.png link=
Kontextmenü	<div> <div> <input checked="" type="checkbox"/> Druckbar Feld zentrieren Maße Maße neu berechnen </div> <div> Farbe Grau unterlegt Rahmen Feld drehen Schattiert </div> <div> Zeichen-/Zeilenabstände </div> <div> Bearbeiten </div> <div> Kopieren Löschen </div> </div>	schriftverkehr kontextmenü2.png link=
Kontextmenü Datenfelderbegrenzung	<div> <input checked="" type="checkbox"/> Keine Breite Höhe Breite und Höhe </div>	schriftverkehr Kontextmenu Datenfelder Begrenzungen.png link=
Leerzeichen fest	<div> ° ° ° </div>	<font color="#0000FF">&#730;</font>  oder: <font color="#0000FF">&#176;</font> oder: <font color="#0000FF">°</font>
Linial Absatzeinzüge (erste Zeile)		Schriftverkehr ktv abs1.png link=

## Spezielle Fenster-Icon







Linial Absatzzeinzüge (linker)		Schriftverkeh r_ktv_abs2. png link=
Linial Absatzzeinzüge (rechter)		Schriftverkeh r_ktv_absr. png link=
Liste drucken		Schriftverkeh r_ktv_Button Liste drucken. png link=
Masken		Akten wdm maskenbutto n.png link=
Menü A	 	menü a. png link=
Menü Ansicht		schriftverkeh r symbolleiste n Menu Ansicht. png link=
Menü (bearbeiten)		schriftverkeh r symbolleiste n menu bearbeiten. png link=
		Schriftverkeh r word

## Spezielle Fenster-Icon

Menü (Briefkopf)		menue briefkopf. png link=
Menü (Datei)	<div>                     Neu                      Öffnen                      Speichern                      Speichern unter  <hr/>                     Exportieren                      Importieren                      TEXTTK20.RTF erstellen  <hr/>                     Briefkopf löschen  <hr/>                     Drucken  <hr/>                     K:\RA\STANDARD\BRIEFK20.WBK                      K:\RA\STANDARD\BRIEFK51.WBK                      K:\RA\STANDARD\BRIEFK47.WBK                      K:\RA\STANDARD\BRIEFK13.WBK  <hr/>                     Programm beenden                 </div>	schriftverkeh r Symbolleiste n Menu Datei. png link=
Menü Extras (TVM)	 <div>                     Masken importieren                      Masken exportieren  <hr/>                     Druckereinstellungen  <hr/>                     Datenbankstatus anzeigen                      Modulversionen anzeigen                 </div>	Akten wdm MenüExtras. png link=
Menü Fixieren	<div>                     Zeichen Modus                      Platzhalter Modus  <hr/>                     Rechtecke/Ellipsen                      Linien                      Grafiken                      Datenfelder                      Textfelder                 </div>	schriftverkeh r symbolleiste n Menu Fixieren. png link=
Menü Format	<div>                     Voreinstellung Schrift                      Voreinstellung Strichstärke                 </div>	schriftverkeh r symbolleiste n Menu Format. png link=
Menü Hilfe	<div>                     Hilfe                      Versionsinfo Strg+F12                 </div>	schriftverkeh r symbolleiste n Menu Hilfe. png link=



## Spezielle Fenster-Icon

Menü Hilfsmittel	<div>                     Begrenzungen aufheben                      Alle Felder druckbar                      Felder in sichtbaren Bereich holen                 </div>	schriftverkehr symbolleisten Menü Hilfsmittel. png link=
Menü Sonstiges	<div>                     Schriftliste                      Benutzerabhängige Datenfelder                      Platzhalter für Aktensachbearbeiter ändern                      Drucker-Services <span>Strg+D</span>                      ✓ Undo-Funktion nutzen                      Druckbereiche für Formulare einstellen                      Hilfsmittel <span>&gt;</span>                      Sicherung einlesen                 </div>	schriftverkehr symbolleisten menu sonstiges. png link=
neue Datei	<div> <input type="checkbox"/> neue Datei                 </div>	schriftverkehr neue Datei. png link=
neue Variable	<div>                     Neue Variable                 </div>	Schriftverkehr ktv Button neue Variable. png link=
Neuer Ordner	<div>  Neuer Ordner                 </div>	Akten wdm neuerOrdner. png link=
Pfeil (schräg links oben)	<div>  </div>	schriftverkehr großerpfeil. png link=
Pfeil	<div>  </div>	
Rechteck	<div>  </div>	schriftverkehr rechteck. png link=
Rechtecke und Ellipsen	<div>  </div>	Akten wdm Rechtecke. png link=
Reihenfolge	<div>  </div>	Akten_wdm_ ButtonReihe nfolge. png link=
		Akten_wdm_ seitenbereich

## Spezielle Fenster-Icon

Seitenbereich		.png link=
Seite einfügen		Akten_wdm_SeiteEinfügen.png link=
Suchart	<div>Suchart</div> <div> <input checked="" type="radio"/> Beliebig           <input type="radio"/> Exakter Wortlaut         </div>	Akten wdm suchart.png link=
Suchbegriff	<div>Suchbegriff</div> <div>Ang</div>	Akten wdm suchbegriff.png link=
Tabelle		schriftverkehrr tabelle.png link=
Textfeld		Akten wdm Textfeld.png link=
Trennlinien		schriftverkehrr trennlinien.png link=
Trennlinien (blau)		Button Hilfslinien.png link=
Zoom		Akten_wdm_ansicht.png link=

## Standardtexte

Name	Icon	Dateiname
Drucker (neu)		Kanzlei standardtexte Button Drucken. png link=
Hilfe	<div>            Verschieben ✕         </div> <div>           Aktuelle Position Anhängen         </div>	Kanzlei standardtexte Button Neu2.png link=






Spezielle Fenster-Icon

Kontextmenü	<div>Eintrag bearbeiten Dateiname bearbeiten Textbaustein bearbeiten Löschen Neuer Eintrag</div>	Kanzlei standardtexte Kontextmenü2.png  link=
Kontextmenü (ich / wir- Texte)	<div>✓ Wir-Texte Ich-Texte</div>	Kanzlei standardtexte Kontextmenü Wirkh. png  link=
Laufwerk / Verzeichnis einstellen	<div>Dateityp *.rtf (RTF - Texte) Sortier [ 535 Dateien aus d:\ra\standard\ ]</div>	Kanzlei standardtexte Ausschnitt-Laufwerk. png  link=
Neu	<div>Neu ▾</div>	Kanzlei standardtexte Button Neu.png  link=
Öffnen	<div>Öffnen ▾</div>	Kanzlei standardtexte Button Oeffnen. png  link=
Öffnen (sort.)	<div>Dateinamen ▾ Dateinamen Zeit (neuste zuerst) Zeit (älteste zuerst) Größe (kleinste zuerst) Größe (größte zuerst)</div>	Kanzlei standardtexte öffnen-sort.png  link=
Rückgängig	<div>←</div>	Kanzlei standardtexte Button Rückgängig. png  link=
Text bearbeiten	<div>Text bearbeiten</div>	Kanzlei standardtexte Button Text bearbeiten. png  link=
Verschieben 2 (in Schrift)	<div>Verschieben</div>	Kanzlei standardtexte Button Verschieben. png  link=

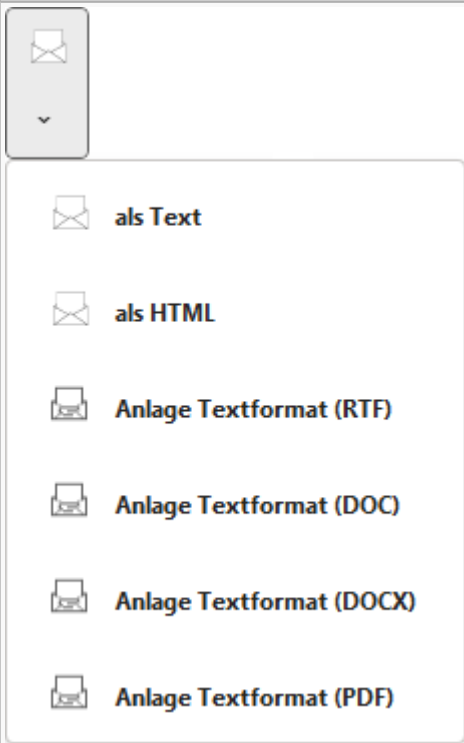



Textbausteine

Name	Icon	Dateiname
Ansichtsmenü	<div>Ansicht ▾ ✓ mit Vorschaufenster mit Dateinamen</div>	Schriftverkehr textbausteine ansichtmenue.png  link=
		Schriftverkehr







## Spezielle Fenster-Icon

Baustein-Update	Baustein-Update	textbausteine bausteinupdate.png  link=
Bearbeitenmenü	 Bearbeiten ▾ Umbenennen Löschen Ausschneiden Kopieren Einfügen Neuer Baumeintrag Textbaustein bearbeiten Textbaustein neu erstellen Maske importieren	Schriftverkehr textbausteine bearbeitenmenue. png  link=
Dateiinfo	 Datei-Info <span>✕</span>  Dateiname: D:\RA\w\verk1.RTF Größe: 1,79 KB (1.831 Bytes) Erstelldatum: 20.05.2020 14:57:28 Letzter Zugriff: 06.03.2023 14:34:39 Schreibgeschützt: Nein 	Schriftverkehr textbausteine datei-info. png  link=
Druckmenü	 Drucken ▾ gesamte Struktur drucken Struktur ab Markierung drucken	Schriftverkehr Textbausteine druckenmenue.png  link=
Kontextmenü	Entfernen Öffnen Datei-Info	Schriftverkehr textbausteine Kontext textw.png  link=
Textbaustein	Textbaustein	Z button textbaustein. png  link=
Textbausteine bearbeiten	Textbausteine bearbeiten	Akten wdm ButtonTextbausteinebearbe iten.png  link=


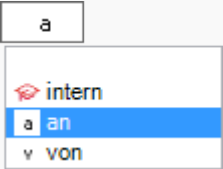
## Toolbar Schnittstellen

Name	Icon	Dateiname
E-Mail-Menü		Schriftverkehr word emailmenue. png link=
Kurzbrief		Schriftverkehr word sf kbrief. png link=
Menü		Schriftverkehr Word Menü. png link=
RTF		schriftverkehr rtf button. png link=

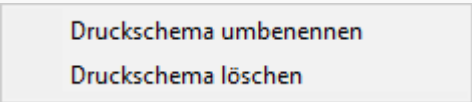
## Spezielle Fenster-Icon

Senden an E-Brief-Empfänger	 <div> <div>Senden als E-Brief</div> <div>Senden an E-Brief Empfänger &gt;</div> <div>Senden an E-Brief Mandant &gt;</div> <div>  Senden an Postkorb </div> </div> <div> <div>als Anhang (DOC)</div> <div>als Anhang (DOCX)</div> <div>als Anhang (RTF)</div> <div>als Anhang (PDF)</div> </div>	Schriftverkehr word SendenanEbrie fEmpfaenger. png link=
Senden an E-Brief-Mandant	 <div> <div>Senden als E-Brief</div> <div>Senden an E-Brief Empfänger &gt;</div> <div>Senden an E-Brief Mandant &gt;</div> <div>  Senden an Postkorb </div> </div> <div> <div>als Anhang (DOC)</div> <div>als Anhang (DOCX)</div> <div>als Anhang (RTF)</div> <div>als Anhang (PDF)</div> </div>	Schriftverkehr word sendenanebrie fmandant. png link=
Senden an Postkorb		Schriftverkehr word spliteworkflow .png link=
Speichern		schriftverkehr speicherbutto n.png link=

Spezielle Fenster-Icon

Stern A		menue sterna. png link=
Versandweg		Schriftverkehr word weg. png link=

Word

Name	Icon	D a t e i n a m e
Druckschema		E x t r a s. p n g   l i n k =
Druckschema 2		S c h r i f t v e r k e h r w o r d e

Spezielle Fenster-Icon




	<div>Extras ▾ Druckschema löschen Druckschema umbenennen</div>	xt ra s 2. p n g  li n k =
Druckschema umbenennen	<div>Druckschema umbenennen</div> <div>Neue Bezeichnung: Druckschema 7</div> <div><div></div><div>✓</div><div>✕</div></div>	S c h r i f t v e r k e h r w o r d d s u m b e n e n n e n. p n g  li n k =
		S c



Spezielle Fenster-Icon

Druckschema umbenennen (weißes Fenster)	<div><div>Druckschema umbenennen</div><div><div>?</div><div>i</div></div><div>Neue Bezeichnung:<div>Druckschema 7</div></div><div><div></div><div>✓</div><div>✕</div></div></div>	h r i f t v e r k e h r w o r d d s u m b e n e n n e n 2. p n g l i n k =  S c h r i f t v e r k e h r w o r d

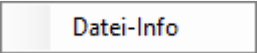

Spezielle Fenster-Icon

Einstellungen 2	<div>Einstellungen ▾ Word-Schnittstelle Zeichnungen und Textfelder beim Original ausblenden Zeichnungen und Textfelder bei Abschriften ausblenden</div>	ei n st el lu n g e n 2. p n g l i n k =
E-Versand	<div><div> beA ▼</div><div> E-Versand (Original)  E-Versand (PDF)</div></div>	S c h r i f t v e r k e h r w o r d e - v e r s a n d m e n u e. p n


Spezielle Fenster-Icon

		g l i n k =
Kontextmenü - Druckdatei-Fenster	<div>Ansicht ▾<div>VorschauDatei-Info</div></div>	S c h r i f t v e r k e h r w o r d a n s i c h t 2. p n g l i n k =  S c h r i f t v e r k e h r w o r d

Spezielle Fenster-Icon

Kontextmenü - Druckdatei-Info		d d v e r w k o n t e x t . p n g   l i n k = 
Massensendung		S c h r i f t v e r k e h r w o r d s f m a s s e n d r u c k . p n

Spezielle Fenster-Icon

		g  li n k =
Massensendung (fortfahren)		S c h r i f t v e r k e h r w o r d m a s s e n s e n d u n g f o r t f a h r e n . p n g  li n k =
		S c





Spezielle Fenster-Icon

Raute (eine / Text löschen)	<div data-bbox="475 490 1453 878"><div>RA-MICRO Word-Schnittstelle</div><div><div>?</div><div>Soll der Text oberhalb der Raute (#) gelöscht werden?</div></div><div><div></div><div>✓</div><div>✕</div></div></div>	h r i f t v e r k e h r w o r d t e x t l o e s c h 1. p n g l i n k =
Raute (zwei / Text löschen)		S c h r i f t v e r k e h r w o r d t e x t l o e s

Spezielle Fenster-Icon

	<div><div>RA-MICRO Word-Schnittstelle</div><div><div><div>?</div><div>Soll der Text unterhalb der Rauten (##) gelöscht werden?</div></div><div><div></div><div><div>✓</div><div>✕</div></div></div></div></div>	c h 2. p n g  l i n k =
Splitmenü-Platzhalter	<div><div>&lt;&gt;</div><div>▼</div></div>	S c h r i f t v e r k e h r w o r d s p l i t m e n u e p l a t z h a l t e r. p n g  l i n k =

Spezielle Fenster-Icon

Text löschen	<div data-bbox="475 616 1449 1019"><div data-bbox="491 629 855 663">RA-MICRO Word-Schnittstelle</div><div data-bbox="1409 629 1433 663">✕</div><div data-bbox="526 739 604 817"></div><div data-bbox="635 741 1401 815">Soll der Text gelöscht und das Dokument geschlossen werden?</div><div data-bbox="497 960 537 1001"><input type="checkbox"/></div><div data-bbox="545 969 967 1001">Dieses Fenster nicht mehr anzeigen</div><div data-bbox="1107 960 1171 1001"></div><div data-bbox="1319 960 1370 1001"></div></div>	S c h r i f t v e r k e h r w o r d t e x t l ö s c h 3. p n g l i n k =
Word	<div data-bbox="475 1854 679 1924"></div>	S c h r i f t v e r k e h r w o r d k b w



Spezielle Fenster-Icon

		ord. p n g  li n k =
--	--	---



KTV

N a m e	Icon	
A u s w a h l s c h e m a: e i g e		
	<div>Eigene Auswahl Kostenrechnung...</div>	

Spezielle Fenster-Icon

n e A u s w a hl	
A u s w a h l s c h e m a e r s t e l l e n	


Spezielle Fenster-Icon

A u s w a h l v o r s c h a u	
D r u c k e r	


Spezielle Fenster-Icon

D u r c h g e s t r i c h e n	

Spezielle Fenster-Icon

F et t	
H o	

Spezielle Fenster-Icon

c h g e st el lt	
K u rs iv	

## Spezielle Fenster-Icon

Spezielle Fenster-Icon

chbestätigung

Text löschen

Wollen Sie die Datei d:\ra\text\test.rtf wirklich löschen?

JaNein

Menü Anwendungsrunds

Auftraggeberrundschreiben

alle Akten

laufende Akten

abgelegte Akten



Spezielle Fenster-Icon


c h re ib e n	
M e n ü B ri ef e	<div><div>BriefeExtrasTabelleFenster?</div><div><div>Kurzbrief</div><div>Serienbrief</div><div>Dokumentenverwaltung</div><div>Briefdateien verwalten</div><div>Auftraggeberrundschreiben &gt;</div></div></div>

Spezielle Fenster-Icon

M e n ü E x t r a s	<div><div>ExtrasTabelleFenster?</div><div><div>Trennhilfe automatisch</div><div>Trennhilfe manuell</div><div>Trennstellen entfernen</div><div>Rechtschreibprüfung</div><div>Wörterbuch bearbeiten</div><div>Wörter zählen</div><div>Klammern berechnenF10</div><div>Autokorrektur</div><div>Beträge in EURO umwandeln</div><div>Beträge in DM umwandeln</div><div>Einstellungen Kanzlei-Textverarbeitung</div><div>Briefköpfe und Formulare bearbeiten</div><div>Berichtsheft für Auszubildende</div><div>Textsicherungsprotokoll</div><div>Versions-Test</div></div></div>
M e n ü T e x t b a u s t e i n e	<div><div>TextbausteineBriefeExtrasTabelleFenster</div><div><div>Standardtexte</div><div>Textbausteinverwaltung</div><div>Grußformeln (maskes0)Strg+Z</div><div>Phrasen</div><div>Floskeln</div><div>Korrespondenz Alt+0*</div><div>[Übersicht] Alt+1*</div><div>Familienrecht Alt+2*</div><div>Mietrecht Alt+3*</div><div>Verkehrsrecht Alt+4*</div><div>Arbeitsrecht Alt+5*</div><div>Zivilprozess Alt+6*</div><div>Notariat Alt+7*</div></div></div>

Spezielle Fenster-Icon


n  
e  
u  
e  
s  
D  
o  
k  
u  
m  
e  
n  
t




R  
a  
u  
t  
e  
(e  
i  
n  
e  
/  
T  
e  
x  
t  
l  
ö


Kanzlei-Textverarbeitung

×



Soll der Text oberhalb der Raute (#) gelöscht werden?





Spezielle Fenster-Icon

s c h e n)	
R a u t e (z w e i / T e x t l ö s c h e n)	<div><div>Kanzlei-Textverarbeitung</div><div><div>?</div><div>Soll der Text unterhalb der Rauten (##) gelöscht werden?</div></div><div><div></div><div>✓</div><div>✕</div></div></div>
S p	

Spezielle Fenster-Icon

ei c h er n m it T e xt	 Speichern
St a n d ar d s c h ri ft	Standardschrift

Spezielle Fenster-Icon

S u c h e  i n  D a t e i	<div><div>Suche in Dateien</div><div>Suche nach: <input type="text"/></div><div><div>Suchen</div><div><input type="checkbox"/> Aktensuche</div></div></div>
T a b u l	

Spezielle Fenster-Icon

at or e n (a ll e lö s c h e n)	<div>Alle löschen</div>
T a b ul at or e n (T e xt lö s c h e n)	<div>Löschen</div>

Spezielle Fenster-Icon

T a b u l a t o r e n s e t z e n	<div>Setzen</div>



Spezielle Fenster-Icon

T  
e  
x  
t  
lö  
s  
c  
h  
e  
n

Kanzlei-Textverarbeitung

?

Soll der Text gelöscht und das Dokument geschlossen werden?

☐ Dieses Fenster nicht mehr anzeigen

✓

✕

Ti  
ef  
g  
e  
st  
el  
lt

A<sub>b</sub>

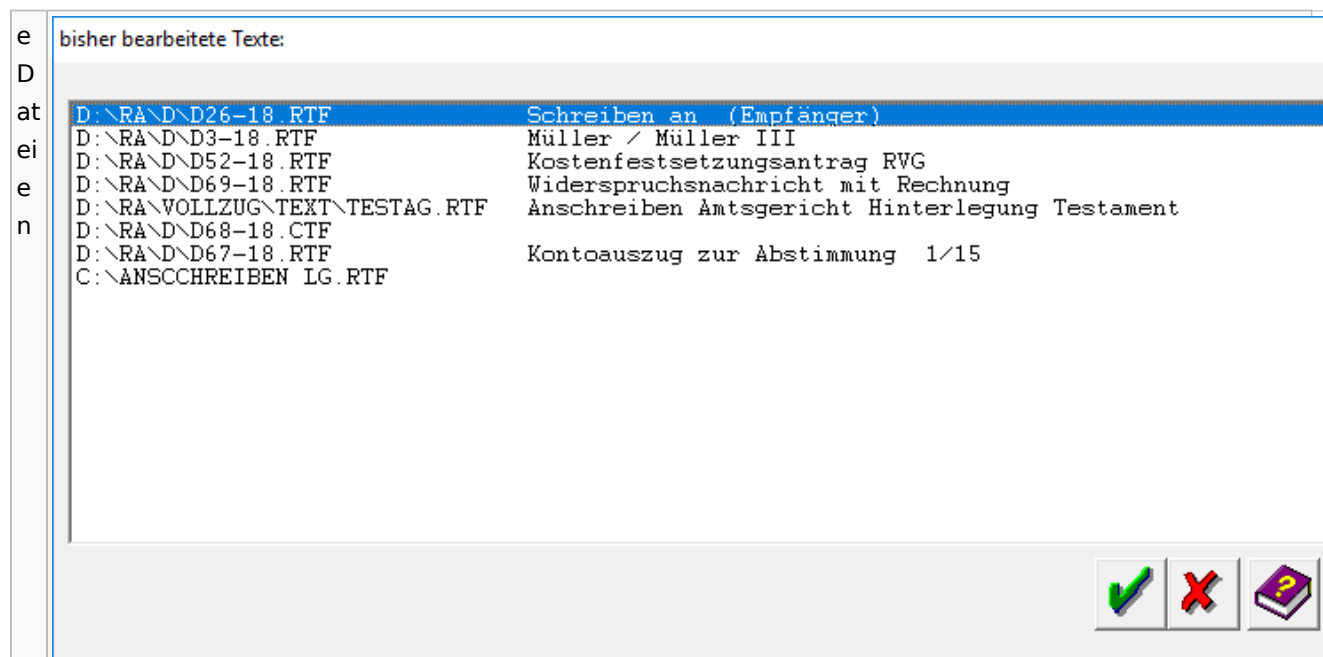
Spezielle Fenster-Icon

Tr e n n st el le ei nf ü g e n	<div>Trennstelle einfügen</div>

Spezielle Fenster-Icon

W or t n e u tr e n n e n	<div>Wort neu trennen</div>
z ul et zt g el a d e n	















## Spezielle Fenster-Icon



## Task4U

Name	Icon	Dateiname
Aufgabe erledigt (grün)		Task4U Hauptmenü erledigte Aufgaben Icon Haken grün klein.png link=
Aufgabe fällig (orange)		Task4U Hauptmenü fällige Aufgaben Icon orange.png link=
Aufgabe überfällig (rot)		Task4U Hauptmenü überfällige Aufgaben Icon rot.png link=
Aufgabe unerledigt (weiß)		Task4U Hauptmenü unerledigte Aufgaben Icon Ausrufezeichen grau.png link=
Aufgabentausch		Task4U Aufgabenliste Aufgabentausch.png link=
Benutzer		Task4U Silhouette.png link=
Benutzer (RM) einlesen		Task4U Icon RM-Nutzer einlesen.jpg link=
Checkliste		Task4U Icon Checkliste.png link=
Drei-Punkte-Button		Task4U Icon graue Punkte Checklisten.png link=
Einstellung		Task4U Einstellungen Icon Zahnrad.png link=

Spezielle Fenster-Icon

Haken		Task4U Icon ausgewählte Checkliste Haken grau.png link=
Haken (grün)		Task4U grüner Haken.jpg link=
Kamera		Task4U Einstellungen Icon Kamera grau.png link=
Kontakt eingeladen	<div>Eingeladen  RA Paul</div>	Task4U Kontakt eingeladen.jpg link=
Kontakt suchen (Task4U)		Task4U Kontakt suchen Lupe.png link=
Plus		Task4U Kontakt hinzufügen Pluszeichen.png link=
Plus (grau)		Task4U Hauptmenü Pluszeichen grau.png link=
Logout		Task4U Einstellungen Icon Logout.png link=
Löschen (grau)		Task4U Einstellungen Icon löschen grau.png link=
Löschen (rot)		Task4U Einstellungen Icon löschen rot.png link=
Sortieren (A-Z)		Task4U Aufgabenliste Sortierung AWG.png link=
Sortieren (Prio)		Task4U Aufgabenliste Sortierung Prio.png link=
Suchen (Task4U)		Task4U Kontakt suchen Lupe.png link=
Zurück		Task4U Einstellungen Icon Zurück.png link=

Telefonassistent

Name	Icon	Dateiname
Telefo		Z Telefon.

Spezielle Fenster-Icon


n		png link=
---	---	-----------

Termine / Fristen











Fristenliste

Name	Icon	Dateiname
Spaltenauswahl	<div><div>Ansicht ▾</div><div><div>Spaltenauswahl</div><div><div>✓ Fristgrund</div><div>✓ Akte</div><div>✓ Aktenkurzbezeichnung</div><div>✓ Fristbeginn</div><div>✓ Aktenzeichen</div><div>✓ SB</div><div>✓ Bemerkung</div><div>✓ erledigt</div><div>✓ von SB</div><div>✓ Aktenlangbezeichnung</div><div>✓ Notiz</div></div></div></div>	Ansicht. png link=




neue Kalender

N a m e	Icon
D r u c k	

Spezielle Fenster-Icon





e n					
D r u c k e n- M e n ü	<div>Drucken</div> <div><div><div>Termine</div></div><div><div>Kalenderblatt</div></div><div><div>Fristenliste</div></div><div><div>Wiedervorlagenliste</div></div></div> <tr><td></td><td><div><div>Schließen</div></div></td></tr> <tr><td>ei n s p a l t i g e s L a y o u t</td><td><div></div></td></tr>		<div><div>Schließen</div></div>	ei n s p a l t i g e s L a y o u t	<div></div>
	<div><div>Schließen</div></div>				
ei n s p a l t i g e s L a y o u t	<div></div>				

Spezielle Fenster-Icon

E- V er s a n d	
Fr is te nl is te	
O K (o h n e R	




Spezielle Fenster-Icon

a h m e n)	
S c h l i e ß e n	
S u c h e n	<div>Suchen</div> <div><div><div>Termin suchen</div></div><div><div>Freie Zeit suchen</div></div></div> <div><div>Schließen</div></div>


Spezielle Fenster-Icon

Ü  
b  
e  
r  
s  
i  
c  
h  
t  
e  
n


Übersichten




Termine zur Akte




Tagesübersicht




Wochenübersicht



Kalender-Protokoll

Schließen

W  
i  
e  
d  
e  
r  
v  
o  
r  
l  
a  
g  
e  
n  
l  
i  
s  
t  
e



Wiedervorlagenliste

Zahlungen

Überweisungen / Dispodatei

N a m e	Icon	

Ausgabe: 02.05.2024

Seite 162 von 163

