

Spezielle Fenster-Icon: Unterschied zwischen den Versionen

Spezielle Fenster-Icon: Unterschied zwischen den Versionen

Version vom 11. Juni 2020, 16:22 Uhr (Quelltext anzeigen)	Version vom 11. Juni 2020, 16:26 Uhr (Quelltext anzeigen)
AGörllich (Diskussion Beiträge)	AGörllich (Diskussion Beiträge)
(→E-Brief / Postausgang)	(→E-Brief / Postausgang)
← Zum vorherigen Versionsunterschied	Zum nächsten Versionsunterschied →
Zeile 1.356:	Zeile 1.356:
[[Datei:beA Upload Postausgang.png link=]]	[[Datei:beA Upload Postausgang.png link=]]
beA Upload Postausgang.png|link=	beA Upload Postausgang.png|link=
	+
	+ Upload Leiste beA
	+ [[Datei:18 bea postausgang ribbon upload.png link=]]
	+ 18 bea postausgang ribbon upload.png|link=
Wichtigkeit	Wichtigkeit

Version vom 11. Juni 2020, 16:26 Uhr

Hauptseite > Vorlagen > Zentrale Icons > Spezielle Fenster-Icon

DIESE SEITE WIRD NUR VOM ADMIN BEARBEITET!

Inhaltsverzeichnis	
1 Adressen	3
1.1 Adressfenster / Adressfenster (Beta)	3
1.1.1 Adressen exportieren	4
1.1.2 Arbeitsbereich	5
1.1.3 Toolbar Adressfenster	6
1.2 Adressliste	8
1.3 Einstellungen Adressen	8
1.4 Kollisionsvorprüfung	8
1.5 Kontaktefenster	8
2 Akten	9
2.1 Akten - Allgemein	9
2.2 Aktenregister	16
2.3 Aktenstandort	17
2.4 Aktenstatistik	17
2.5 Aktenwächter	17
2.6 Einstellungen Akten	18
3 Aktenkonto	18
3.1 Aktenkonto Fenster	18

Spezielle Fenster-Icon: Unterschied zwischen den Versionen




3.2 Mandatssaldenliste	18
4 Berechnungen	21
4.1 Blutalkohol	21
4.2 Kostenrisiko	21
5 Cube	21
6 DictaNet / Dragon	27
7 DiensteStarter	36
8 E-Versand	36
9 E-Workflow	37
9.1 App Akten-Sender	37
9.2 Einstellungen	39
9.3 E-Brief / Postausgang	40
9.3.1 weitere Bilder Sidebar E-Brief	73
9.4 E-Akte / Postkorb	78
9.4.1 Lesemodus	90
9.4.2 Volltextsuche	90
9.5 E-Akte Fenster	92
9.6 Legende	93
9.7 PDF-E-Akte Exporter	94
9.8 Posteingang	94
9.9 Postausgang	95
9.10 Postkorb	95
9.11 WebAkte	95
10 Fibu / Fibu II	96
10.1 Auswertungen	96
10.1.1 BWA	96
10.1.2 Finanzkonten	96
10.1.3 Kontenblätter	96
10.2 Jahresabschluss	97
10.3 Sachkonten	97
10.3.1 Sachkontenliste	97
10.4 Buchen	97
10.5 Chiffre / Lizenzierung	97
10.6 Einstellungen	98
10.7 Kontoimport	98
10.8 Monatsabschluss	98
10.9 Offen Posten Liste / Rechnungsausgabenbuch	98
10.10 Verwaltung (Fibu II)	99
11 Gebühren	100
11.1 Allgemein	100
11.2 Honorarschlüssel	100
11.3 Rechnungsordner	101
11.4 Zeithonorar I / II	101
12 Info-Desk	102
12.1 Entscheidungsfinder	102
13 Insolvenz	102
14 Kanzlei	103
14.1 Benutzer- und Sachbearbeiterverwaltung	103
14.2 Videos	107

Spezielle Fenster-Icon: Unterschied zwischen den Versionen



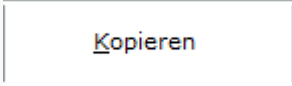

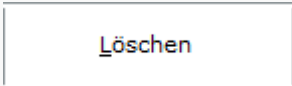









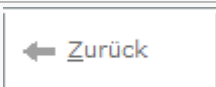
15 Kostenblatt	108
16 Lösch-Assistent	108
17 Mahnverfahren	108
18 Notariat	109
19 Offene Posten	110
20 Online Recherchen	111
20.1 RA-MICRO Online Store	111
20.2 Schufa Bonitätsanfrage	111
20.3 SMS	111
20.4 Supercheck	112
21 RA-MICRO Outlookschnittstellen	112
21.1 RA-MICRO Krypt	112
22 Schriftverkehr / Office (Word, Outlook, KTV)	112
22.1 Briefköpfe / Aktenvorblätter / TVM	112
22.2 Textbausteine	119
22.3 Toolbar Schnittstellen	120
22.4 Word	123
22.5 KTV	133
23 Task4U	146
24 Telefonassistent	148
25 Termine / Fristen	148
25.1 Fristenliste	148
25.2 neue Kalender	148
26 Zahlungen	153
26.1 Überweisungen / Dispodatei	153
27 Zwangsvollstreckung	153
27.1 Forderungskonto	153
27.2 Prüf	154

Adressen

Adressfenster / Adressfenster (Beta)

Name	Icon	Dateiname
Adressnummer	<div>Adressnummer / Name: 1010</div>	Adressfenster Adressnummer.png link=
Adressnummer (Beta)	<div> Neu</div>	adressnummernfeld. png link=
Aktenbezeichnung	<div>Akten: 67/0</div>	Adressfenster Akten. png link=
Aktenbezug	<div></div>	adfb aktenbezug. png link=
Gerichtsorte (Adressfenster - Beta)	<div></div>	adfb gerichtsorte. png link=




Spezielle Fenster-Icon: Unterschied zwischen den Versionen

Historie / Adresshistorie		Adressfenster Adresshistorie Icon. png link=
Historie / Adresshistorie (Adressfenster - Beta)		adfb adresshistorie. png link=
Kopieren		Adressfenster Kopieren. png link=
Kopieren (Adressfenster - Beta)		adfb adresse kopieren. png link=
Löschen		Adressfenster Löschen. png link=
Löschen (Adressfenster - Beta)		adfb adresse löschen. png link=
Meldeämter		MeldeämterOnlineEMA. png link=
Neu		Adressfenster Neu. png link=
Neu (Adressfenster - Beta)		adfb adresse anlegen. png link=
Online-EMA		OnlineEMA.png link=
Online Recherchen		OnlineRecherchen. png link=
Sofort-EMA		SofortEMA.png link=
Speichern		adfb speichern.png link=
Suchen (Adressfenster - Beta)		adfb adresssuche. png link=
Zurück		Adressfenster Zurück. png link=













Adressen exportieren

Name	Icon	Dateiname
		Adressen Adressen exportieren Protokolle anzeigen.

Spezielle Fenster-Icon: Unterschied zwischen den Versionen

Adressen exportieren		png link=
Adressen exportieren (Beta)		adfb.adressexport.png link=
Adressen nach Outlook exportieren (Beta)		adfb outlook export.png link=

Arbeitsbereich

Name	Icon	Dateiname
Ansprechpartner (nicht hinterlegt)		adfb.ansp. png link=
beA (Suchen)		bea.png link=
E-Mail		adfb.e.mail. png link=
Homepage		Adressfenster Explorer. png link=
Kennzeichen 2	Kennzeichen 2: <input type="text"/> 	Adressen Adressen exportieren Kennzeichen 2. png link=
Schriftverkehr		Adressfenster Word.png link=
Telefonassistent		Adressfenster Telefon Button. png link=
Website		adfb.url. png link=
Vertreter für Korrespondenz abwählen		adfb.vertreter1. png link=
Vertreter für Korrespondenz anwählen		adfb.vertreter2. png link=
Vorsteuerabzug (berechtigt)		adfb. vorsteuerabzug. ein.png link=
Vorsteuerabzug (nicht berechtigt)		adfb. vorsteuerabzug. png link=








Spezielle Fenster-Icon: Unterschied zwischen den Versionen

Toolbar Adressfenster

Name	Icon
Adressfenster Toolbar EMA etc.	<div data-bbox="236 1025 290 1075"></div> <div data-bbox="300 1086 639 1220">EMA-Anfrage... GewA-Anfrage... Anschriftenprüfung...</div>
Adressfenster T	

Spezielle Fenster-Icon: Unterschied zwischen den Versionen








o
ol
b
ar
D
r
u
c
k
e
n



EMA-Anfrage...
GewA-Anfrage...
Anschriftenprüfung...

A
d
r
e
s
s
f
e
n
s
t
e
r
T
o
l
b
ar
L
ö
s
c
h
e
n

Adressfenster (AltGr + a)



Adressnummer / Name: 1010

← Zurück

Neu

Kopieren

Löschen

Akten: 67/0

Adresse

Konto

Ausgabe: 30.04.2024





Seite 7 von 154

Spezielle Fenster-Icon: Unterschied zwischen den Versionen


Adressliste

Name	Icon	Dateiname
Extras	  Kennzeichenstatistik	Adressliste Extras 1. png link=




Einstellungen Adressen

Name	Icon	Dateiname
Einstellungen Toolbar		Stift.png link=
Drucken		Z_Toolbar_Drucken.png link=
Kontextmenü	 Einstellungen Adressen  Adresslisten Anfragen Etiketten	Einstellung Adressen Kontextmenü. png link=



Kollisionsvorprüfung

Name	Icon	Dateiname
Kollisionsvorprüfung Button	 Kollision...	Kollisionsvorprüfung Button. png link=
Kollisionsvorprüfung Icon		Kollisionsvorprüfung Icon.png link=

Kontaktefenster

Name	Icon	Dateiname
Drucken	 Drucken	kontaktefenster drucken. png link=
Einstellungen Kontaktefenster	 Einstellungen	efach.seitezurück.ewf.png link=
neue Adresse	 Neue Adresse	kontaktefenster neueadr. png link=

Spezielle Fenster-Icon: Unterschied zwischen den Versionen

OK (ohne Rahmen)		Ok & Schließen.png link=
Schließen		Abbruch & Schließen.png link=

Akten

Akten - Allgemein

Name	Icon	Dat ei n a m e
Akte anlegen	<div><div><input checked="" type="checkbox"/> Aktennummer automatisch vergeben</div><div><input checked="" type="checkbox"/> RA</div><div>Insolvenz</div><div>Notar</div></div>	Opt io n e n . p n g l i n k = A k t e n a b l a g e - A k t e

Spezielle Fenster-Icon: Unterschied zwischen den Versionen

Aktenablage Bestätigung	<div data-bbox="311 517 810 600">+ Akte wird nach Bestätigung abgelegt.</div>	wird nach Bestätigung eingabgelegt. jpglink=
Aktencontrol	<div data-bbox="311 1821 826 1879">Akte <input data-bbox="386 1821 687 1879" type="text"/> <input data-bbox="687 1821 767 1879" type="button" value="v"/> <input data-bbox="767 1821 826 1879" type="button" value="↓"/></div>	Fokolen Aktencontrol

Spezielle Fenster-Icon: Unterschied zwischen den Versionen

		I. p n g l i n k = =
Aktencontrol (aufgeklappt)		A k t e n c o n t r o l 3. p n g l i n k = =
Aktennotiz		A k t e n c o n t r o l F a r b e. p n g l i n k = =

Spezielle Fenster-Icon: Unterschied zwischen den Versionen

<p>Akte reaktivieren</p>	<p>Akte reaktivieren</p>	<p>Akte reaktivieren</p>
<p>Akte reaktivieren (Leiste)</p>	<p>Ablagenummer: 2017000045 <input checked="" type="checkbox"/> Mandat beendet Ablagedatum: 13.03.2017  Akte reaktivieren</p>	<p>Akte reaktivieren</p>
		<p>Akte reaktivieren</p>

Spezielle Fenster-Icon: Unterschied zwischen den Versionen

Aktennummer automatisch vergeben	<div><input checked="" type="radio"/> Aktennummer automatisch vergeben</div>	n n u m m e r a u t o m a t i s c h v e r g e b e n. jpg li n k =
Aktennummer manuell vergeben	<div><input checked="" type="radio"/> Aktennummer manuell vergeben</div>	A k t e n n u m m e r m a n u e l l v e r g e

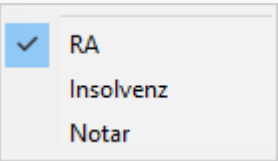

Spezielle Fenster-Icon: Unterschied zwischen den Versionen

		b e n. jp gl li n k =
Aktenre gister - Drucksc hema	<div>Druckschema umbenennen Druckschema löschen</div>	E xt ra s. p n gl li n k =
Anzahl noch einzuge bender Zeichen	Z:50	A kt e ä n d er n- A n z a hl d er n o c h ei n z u g e b

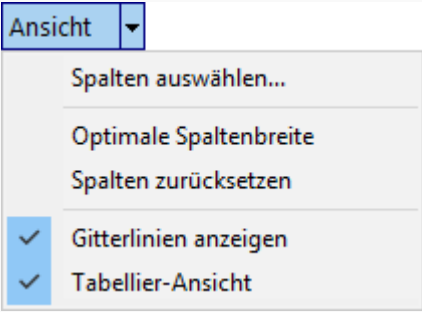


Spezielle Fenster-Icon: Unterschied zwischen den Versionen

		e n d e n Z e i c h e n. jp g li n k =
Kontext menü Akte ändern	<div>Hinzufügen... Ändern... Unterbeteiligten eingeben Löschen... Deaktivieren Ausschneiden Kopieren Einfügen Aktenbeteiligte drucken Akteninfo anzeigen Adresse bearbeiten</div>	K o n t e x t m e n ü A k t e ä n d e r n. jp g li n k =
		A k t e ä n d

Spezielle Fenster-Icon: Unterschied zwischen den Versionen

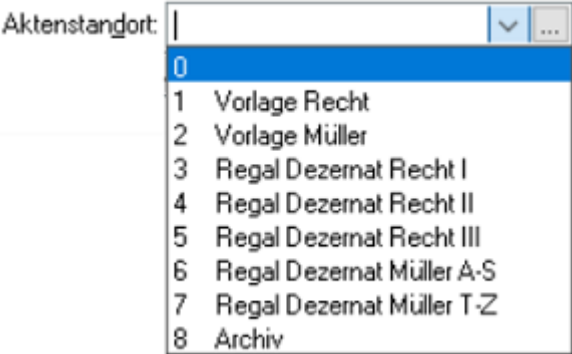
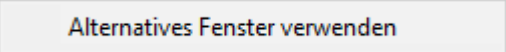
Kontext menü Toolbar - Akte ändern		er n O p t i o n e n. p n g l i n k = =
Optione n		O p t i o n e n 1. p n g l i n k = =

Aktenregister




Name	Icon	Dateiname
Ansicht-Kontextmenü		Aktenregister Ansicht 2. png link=
Listendruck - Neu (mit blauem Hintergrund)		Neu.png link=
Listendruck - Speichern Akten (mit blauem Hintergrund)		Speichern Akten.png link=

Spezielle Fenster-Icon: Unterschied zwischen den Versionen

Aktenstandort

Name	Icon	Dateiname
Auswahl Aktenstandort (Allg. Einstellungen)		auswahl aktenstandort. png link=
Aktenstandort (alternatives Fenster)		Aktenstandort- Alternatives Fenster. jpg link=


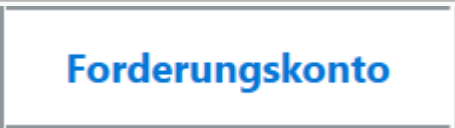

Aktenstatistik

Name	Icon	Dateiname
Aktenstatistik Referate		Aktenstatistik Referate.png link=
Aktenstatistik Referate grafisch		Aktenstatistik_Referate_grafisch. png link=
Aktenstatistik Referatskreisdiagramm		Aktenstatistik Referat Kreis.png link
Aktenstatistik Sachbearbeiterkreisdiagramm		Aktenstatistik Akten SB Kreis.png link
Aktenstatistik Sachbearbeiter grafisch		Aktenstatistik_Akten_SB_grafisch.png link

Aktenwächter

Name	Icon	Dateiname
Akten (Toolbar)		Aktenwächter Toolbarlinks Akten. png link=
Aktenkonto (Toolbar)		Aktenwächter Toolbarlinks Aktenkonto. png link=
E-Akte (Toolbar)		Aktenwächter Toolbarlinks E-Akte. png link=

Spezielle Fenster-Icon: Unterschied zwischen den Versionen




Einstellungen (Toolbar)		Aktenwächter Toolbarlinks Einstellungen. png link=
Forderungskonto (Toolbar)		Aktenwächter Toolbarlinks Foko. png link=
Protokoll		Aktenwächter Protokoll.png link=

Einstellungen Akten

Name	Icon	Dateiname
Drucker	Drucker:	Einstellungen Aken Drucker.jpg link=
Formular	Formular:	Einstellungen Akten Formular. jpg link=
Schacht	Schacht:	Einstellungen Akten Schacht.jpg link=
10 Jahre DropDown	10 ▾	10Jahre.jpg link=

Aktenkonto

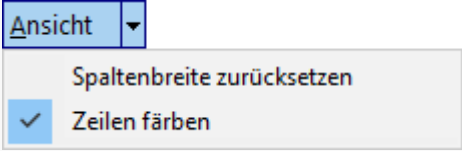
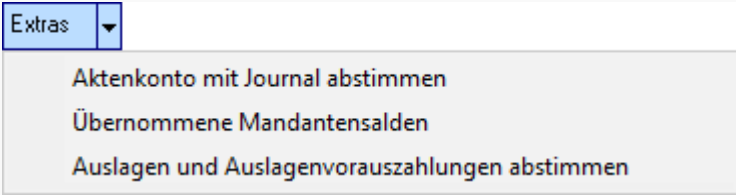
Aktenkonto Fenster

Name	Icon	Dateiname
Aktenkonto		Z Aktenkonto2.png link=
Aktenkonto (in Schrift)	Aktenkonto	Z_Toolbar_Aktenkonto.png link=
Menü	 <div><input checked="" type="checkbox"/> Kontenblatt anzeigen <input checked="" type="checkbox"/> Kostenblatt anzeigen</div>	Aktko Fenster Ansicht 2.png link=
Aktenkonto Fenster Journal		Aktko Fenster Ansicht Journal. png link=

Mandatssaldenliste

N a m e	Icon
------------------	------

Spezielle Fenster-Icon: Unterschied zwischen den Versionen

<p>A n s i c h t - M e n ü</p>	
<p>E x t r a - M e n ü</p>	

Spezielle Fenster-Icon: Unterschied zwischen den Versionen

M a n d a t s s a l d e n l i s t e						
Statistik Forderungen						
	Auslagen EUR	Gebühren EUR	Fremdgeld EUR	Saldo EUR	Geb.Umsatz EUR	
Gesamt	0,00	-18.441,21	6.296,00	-12.145,21	6.275,11	
Selektion	0,00	-922,45	6.296,00	5.373,55	2.110,41	
Anteil %	0,00%	5,00%	100,00%	-44,24%	33,63%	
	Aktenzahl	Aktenumsatz EUR	Aktenalter	Umsatz/Monat EUR		
Gesamt	14	448,23	8,36	53,63		
Selektion	11	191,86	3,09	62,07		
Anteil %	78,57%	42,80%	36,99%	115,74%		




Spezielle Fenster-Icon: Unterschied zwischen den Versionen

Berechnungen

Blutalkohol

Name	Icon	Dateiname
A	A	Blutalkohol A.png link=
Beta	β	Blutalkohol Beta.png link=
ct	ct	Blutalkohol ct.png link=
Formel	$ct = \frac{A}{p \cdot r} * \beta * t$	Blutalkohol Formel.png link=
p	p	Blutalkohol p.png link=
r	r	Blutalkohol r.png link=
t	t	Blutalkohol t.png link=



Kostenrisiko

Name	Icon	Dateiname
Pfeiltaste nach oben		Berechnungen Kostenrisiko Pfeiltasten oben.png link=
Pfeiltaste nach unten		Berechnungen Kostenrisiko Pfeiltasten unten.png link=
Tabelle (Quotentabelle)		Berechnungen Kostenrisiko button Quotentabelle.png link=


Cube

Name	Icon	


Spezielle Fenster-Icon: Unterschied zwischen den Versionen

C u b e L e i s t e m a r k i e r e n	 <p>The screenshot shows the top title bar of a window titled "RA-MICRO CUBE". It contains standard window controls (back, forward, search, help, zoom, close) and a series of application icons. The icon representing a document with a list (the "MARKIEREN" icon) is highlighted with a light blue background. Below the icons, the text "MARKIEREN" is displayed.</p>
C u b e L e i s t e T a s t e n k o m b i n a t i o n e n W	 <p>The screenshot shows the top title bar of a window titled "RA-MICRO CUBE". It contains standard window controls and application icons. The icon representing the Windows logo (the "ALLGEMEINE TASTENKOMBINATIONEN WINDOWS" icon) is highlighted with a light blue background. Below the icons, the text "ALLGEMEINE TASTENKOMBINATIONEN WINDOWS" is displayed.</p>



Spezielle Fenster-Icon: Unterschied zwischen den Versionen

in d o w s	
C u b e L e i s t e T a s t e n k o m b i n a t i o n e n W i n d o w	 <p>The screenshot shows a Windows taskbar with a blue background. On the left, there are navigation arrows and several application icons: a red cube icon, a blue Word icon, a red flame icon, another blue Word icon, a grey folder icon, and the Windows logo icon. The Windows logo icon is highlighted with a white border. Above the icons, the text 'RA-MICRO CUBE' is visible. To the right of the icons are standard window control buttons (minimize, maximize, close) and a search icon. Below the icons, the text 'TASTENKOMBINATIONEN WINDOWS-LOGO-TASTE' is displayed.</p>



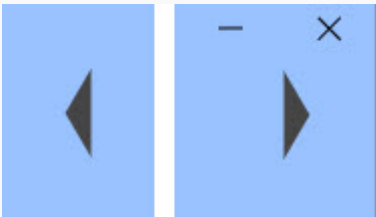
Spezielle Fenster-Icon: Unterschied zwischen den Versionen

S L o g o s	
C u b e L e i s t e T a s t e n k o m b i n a t i o n e n W o r d	


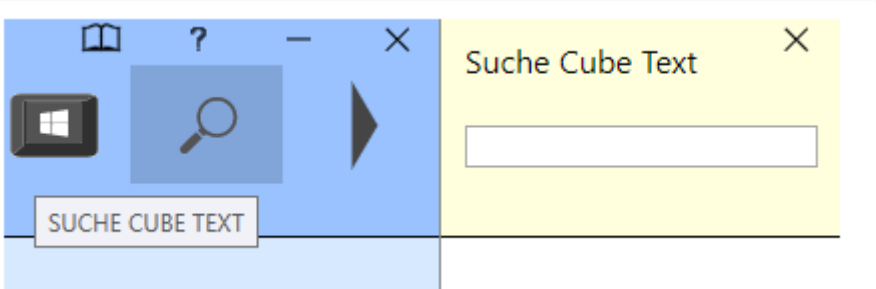
Spezielle Fenster-Icon: Unterschied zwischen den Versionen

D ic ta N et - S p ra c h b ef e hl e	
H a n d b u c h	
Hi	






Spezielle Fenster-Icon: Unterschied zwischen den Versionen

If e	
In fo D e s k	
Pf ei lt a st e n	
St er n c h e	















Spezielle Fenster-Icon: Unterschied zwischen den Versionen

n b ef e hl e	
S u c h e	

DictaNet / Dragon

Name	Icon	Dateiname
Abspielgeschwindigkeit		Button Abspielgeschwindigkeit.gif link=
Aktenanlage im RA-MICRO		ra-micro-aktenanlage.gif link=
Aktuelle Hinweise		Aktuelle Hinweise.jpg link=
Arbeitsblatt - grün		Arbeitsblatt-gruen.gif link=
Arbeitsblatt - weiß		Arbeitsblatt-weiss.gif link=













Spezielle Fenster-Icon: Unterschied zwischen den Versionen

Aufnahme (Rec)		ProMic840 Rec. gif link=
Ausschneiden (Dragon)		Dragon Ausschnei den. gif link=
Begleitinfo		begleitinfo. gif link=
Diktat		SPALTE1. JPG link=
Diktat - alles abspielen (Dragon)		Dragon Abspielen alles. png link=
Diktat erneut bearbeiten		sk korr. gif link=
Diktat nur im Player		Senden an BGSR manuel. gif link=
Diktat nur im Player (inaktiv)		Senden an BGSR automatisc h.gif link=
Diktat per E-Mail		Spalte5. gif link=
Diktat per E-Mail (klein)		LBRIEF. GIF link=
Diktat zur Korrektur		aut korr. gif link=
Diktat mit spracherkannten Text		Spalte2. gif link=
Diktat mit spracherkannten Text (klein)		LBLATT. gif link=
Diktatabspielen (Dragon)		Abspielen. png link=
		Dragon zum Anfang











Spezielle Fenster-Icon: Unterschied zwischen den Versionen

Diktatanfang (Dragon)		des Diktates. png link=
Diktatbaum		diktatbau m. png link=
Diktatende (Dragon)		Dragon zum Ende des Diktates. png link=
Diktatstop (Dragon)		Dragon Stopp. png link=
Diktatvorlauf - schnell (Dragon)		Abspielen schnell. png link=
Diktatverwaltung öffnen		Diktatverw altung- Symbol. gif link=
Dokument einem Diktat zugewiesen		Blatt. gif link=
Dragon (Flamme)		Dragon icon. gif link=
Dragon (Mikrofon)		Dragon Mic. gif link=
Drucker	Datei:drucker icon.gif	drucker icon. gif link=
Drucker (mit blauem Hintergrund)		drucker2. gif link=
E-Mail abrufen		E-Mail abrufen Button. gif link=
		Optionen





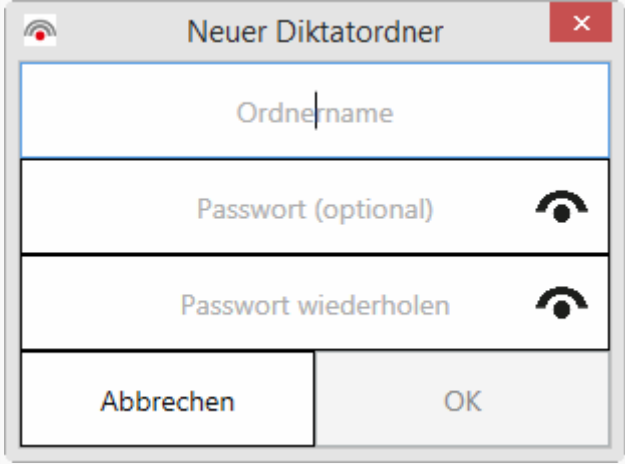

Spezielle Fenster-Icon: Unterschied zwischen den Versionen

E-Mail-Button		Benutzer Mailbutton. gif link=
Einfügen		ProMic840 INS. gif link=
Einfügen (DPMBUTTON)		dpm9600 INS. GIF link=
Einfügen (Dragon)		Dragon Einfuegen. gif link=
Einfügen (INSButton)		Button INS. gif link=
Einstellungen (DictaNet)		6 Settings. png link=
Einzug größer (Dragon)		Dragon Einzug groesser. gif link=
Einzug kleiner (Dragon)		Dragon Einzug kleiner. gif link=
EOL (Speichern)		Button EOL. gif link=
Ergebnisbox (Dragon)		result box. gif link=
Fett - weißer Hintergrund (Dragon)		F.gif link=
Funktionsleiste		16 Funkt. png link=
		Button FWD.













Spezielle Fenster-Icon: Unterschied zwischen den Versionen

Fwd		gif link=
Fwd (SMButton)		SMButton FWD. gif link=
Grundig (linke Funktionstaste)		grundig links key. GIF link=
Import		ImportButt on. gif link=
Kontakte		11 user- contacts. png link=
Kopieren (Dragon)		Dragon Kopieren. gif link=
Kursiv - weißer Hintergrund (Dragon)		K.gif link=
Lautstärke		Button Laustärke. gif link=
Lautstärke (Dragon)		Dragon Lautstärke. gif link=
Mail		Button Mail. gif link=







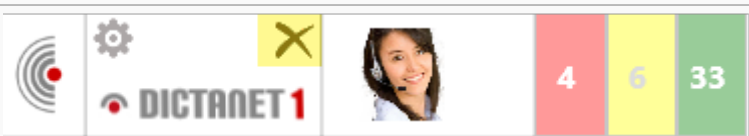



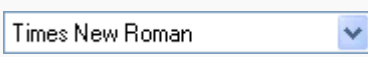



Spezielle Fenster-Icon: Unterschied zwischen den Versionen

Menü einblenden (DictaNet)		5 Roll In. png link=
Mic an		Dragon Mic an. gif link=
Mikrofon		Mikro- Button. GIF link=
Mikrofon (gelb)		Mikro- Button- Yellow. gif link=
Mikrofon (grau)		Mikro- Button- grau. GIF link=
Mikrofon (grün)		Mikro- Button- Green. gif link=
Mikrofon (rot)		Mikro- Button- Red. gif link=
Mülleimer (klein)		Muelleimer Textverwer- fen. gif link=
neue Diktierordner		Ordner anlegen2. gif link=
neues Dokument (blauer		Neues Dokument.












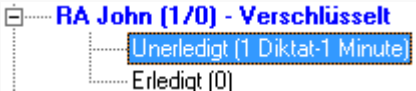
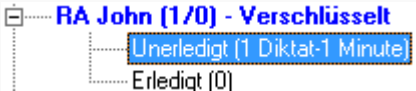
Spezielle Fenster-Icon: Unterschied zwischen den Versionen

Hintergrund)		gif link=
OSE-Übergabe-Button		20 OSEbutton. png link=
Papierkorb		Button Papierkorb .gif link=
Pause		Button PAUSE. gif link=
Play DPM		DPM9000i Play. gif link=
Play ProMic		ProMic840 PLAY. gif link=
Play SMBButton		SMBButton PLAY. gif link=
Play (grün)		Button PLAY. gif link=
Plus / Minus Abspielgeschwindigkeit		Button Abspielges chwindigkeit. gif link=
Posteingang		13 Inbox flag. png link=
Priorität F		PrioritaetF. gif link=
Priorität 2		Prioritaet2. gif link=
Rec		ProMic840 Rec. gif link=
Rec		Button REC.


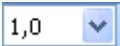
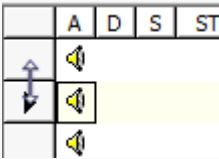
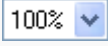
Spezielle Fenster-Icon: Unterschied zwischen den Versionen

		gif link=
Radio-Button		radio. gif link=
Rec (SMBUTTON)		SMBUTTON REC. gif link=
Rew		SMBUTTON REW. gif link=
Rew		Button REW. gif link=
Rückgängig (Dragon)		Dragon Rueckgaen gig. gif link=
Schließen (DictaNet)		10 close. png link=
Schrift links (Dragon)		Dragon Schrift links. gif link=
Schrift rechts (Dragon)		Dragon Schrift rechts. gif link=
Schrift zentriert (Dragon)		Dragon Schrift zentriert. gif link=
Schriftart (Dragon)		Dragon Schriftart. gif link=
Schriftgröße (Dragon)		Dragon SchriftSize. gif link=
Sicherung (Dragon)		Stift-black. gif link=
Sicherung erfolgt (Dragon)		Stift-blue. gif link=


Spezielle Fenster-Icon: Unterschied zwischen den Versionen

Speichern		ProMic840 EOL. gif link=
Speichern (EOL)		Button EOL. gif link=
Speichern im Zwischenspeicher (Dragon)		Dragon Zwischens peichern. gif link=
Sperren (gesperrt durch anderen Benutzer)		SPALTE3. GIF link=
Sprechblase		Button Sprechblas e. jpg link=
Sprechblase (klein)		kl Sprechblas e.gif link=
Statistik		StatistikBu tton. gif link=
Stop-Taste		SMBUTTON Stop. gif link=
Stop-Taste DPM		DPM9400i STOP. gif link=
Stop-Taste ProMic		ProMic840 STOP. gif link=
Textsuche (Dragon)		Dragon Textsuche. gif link=
Unterstrichen - weißer Hintergrund (Dragon)		U.gif link=
verschlüsselt		Verschlüss elt. gif link=


Spezielle Fenster-Icon: Unterschied zwischen den Versionen

verschlüsselt Spalte S		Verschlüsselt Spalte S.gif link=
Zeilenabstand (Dragon)		Dragon Zeile. png link=
Zeilenhöhe ändern		Zeilenhöhe ändern. gif link=
Zoom (Dragon)		Dragon Zoom. gif link=




DiensteStarter

Name	Icon	Dateiname
Postkorb Nachricht		pk nachricht. png link=

E-Versand

Name	Icon	Dateiname
Anlagen entfernen		Schriftverkehr word Anlagen entfernen drucken. png link=
		Schriftverkehr

Spezielle Fenster-Icon: Unterschied zwischen den Versionen


Anlagen hinzufügen		word Anlage n hinzufü gen drucke n. png lin k=
Ordner / Dateiname	<input checked="" type="checkbox"/> Ordner/Dateiname <input type="text"/>	Schriftv erkehr word ordner- dateina me eversan d. png lin k=
Word-Dokument + PDF archiviert		Schriftv erkehr word pdf- archivie rt. png lin k=
Word-Dokument + PDF verlinkt		Schriftv erkehr word pdf- verlinkt . png lin k=

E-Workflow

App Akten-Sender

N a	Icon
----------------	-------------

Spezielle Fenster-Icon: Unterschied zwischen den Versionen

m e	
F or ts c h ri tt s a n z ei g e	<div></div> <div><div></div>E-Aktenarchiv für '14/11' wird aktualisiert...</div> <div> Senden</div>

Spezielle Fenster-Icon: Unterschied zwischen den Versionen

s e n d e n	
----------------------------	--

Einstellungen

Name	Icon	D a t e i n a m e
Schwarz anteil Duplex	<div><div>Bis Schwarzanteil</div><div><div></div><div></div></div><div>0,4 %</div></div>	e w f e i n s t e l l u n g e n d u p l e x s c h w a r z a n t e i



Spezielle Fenster-Icon: Unterschied zwischen den Versionen

		I. p n g l i n k =
--	--	--

E-Brief / Postausgang

N a m e	Icon
A n	An: ▾
A	








Spezielle Fenster-Icon: Unterschied zwischen den Versionen

nl a g e n k o m p r i m i e r e n	<div> Anlagen komprimieren (Zip)</div>
A nl a g e n v er s	<div> Anlagen verschlüsseln</div>


Spezielle Fenster-Icon: Unterschied zwischen den Versionen

c hl ü ss el n	
A u s bl e n d e n (E - W or kf lo w)	

Spezielle Fenster-Icon: Unterschied zwischen den Versionen

B e A K a r t e	<div><div> Karte</div><div> Zertifikat</div><div> Signieren</div><div> Zurückstellen</div><div> Upload</div><div> Zustellstatus aktualisieren</div></div> <div>Nur im beA Postausgang markierte Nachrichten senden (Karte)</div>
B e e n d e n	<div> Beenden</div>



Spezielle Fenster-Icon: Unterschied zwischen den Versionen

B e s t ä t i g u n g	<div> Bestätigung anfordern</div>
B r i e f k o p f	<div> Briefkopf ▼</div>


Spezielle Fenster-Icon: Unterschied zwischen den Versionen

C o u n t er	13
D at ei	Datei


Spezielle Fenster-Icon: Unterschied zwischen den Versionen

D at ei a u s E- A kt e	 Datei aus E-Akte
D at ei ei nf ü g e n	 Datei

Spezielle Fenster-Icon: Unterschied zwischen den Versionen

D r u c k e n (E - B r i e f)	
D r u c k e n (P o s t	



Spezielle Fenster-Icon: Unterschied zwischen den Versionen

a u s g a n g)	
e E B g r ü n	


Spezielle Fenster-Icon: Unterschied zwischen den Versionen

e E B ro t	
Ei n bl e n d e n	



Spezielle Fenster-Icon: Unterschied zwischen den Versionen

Ei n st el lu n g e n	 Einstellungen
E- K or b e xt er n	 an Postkorb extern



Spezielle Fenster-Icon: Unterschied zwischen den Versionen

E-Korb intern	
ERSVD-cku	



Spezielle Fenster-Icon: Unterschied zwischen den Versionen

n g s a n f r a g e	<div><div>Deckungs- Anfrage E-RSV</div></div>	
F o r m a t i e r u n g e n t f e r n e n	<div></div>	


Spezielle Fenster-Icon: Unterschied zwischen den Versionen

G e n e h m i g e n	 Genehmigen
G e n e h m i g	 Genehmigen



Spezielle Fenster-Icon: Unterschied zwischen den Versionen

e n (g ra u)	
G ra fi k	<div><p>Grafik</p></div>
G r u ßf or m	<div><p>Grußformel</p></div>



Spezielle Fenster-Icon: Unterschied zwischen den Versionen

el	
Jo u r n al	 Journal
K e	



Spezielle Fenster-Icon: Unterschied zwischen den Versionen

n n w o r t	<div><div></div><div>Kennwort f. RA-MICRO E-Brief Decrypter</div></div>
L ö s c h e n	<div><div></div><div>Löschen</div></div>



Spezielle Fenster-Icon: Unterschied zwischen den Versionen

M ar ki er e n	
N e u (E - B ri ef a u s P o st a u s g a n g)	


Spezielle Fenster-Icon: Unterschied zwischen den Versionen

Platzhalter anzeigen	 Alle Platzhalter anzeigen
Plus	



Spezielle Fenster-Icon: Unterschied zwischen den Versionen

R ot z et te l	 Rotzettel
R ü c k g ä n g i g	



Spezielle Fenster-Icon: Unterschied zwischen den Versionen

S c h r i f t	<div>Schrift</div>
S e n d e n (E - B r i e f)	<div><div></div><div>Senden</div></div>
S e n	

Spezielle Fenster-Icon: Unterschied zwischen den Versionen

d e n (P o s t a u s g a n g)	
S e n d e n m i t b e A (P o s t a u s g a n g)	 <div>Nur im beA Postausgang markierte Nachrichten senden (Karte)</div>

Spezielle Fenster-Icon: Unterschied zwischen den Versionen

Si g ni er e n	 Signieren
Si g ni er e n	 Nachricht signieren



Spezielle Fenster-Icon: Unterschied zwischen den Versionen

Si g n at u r z er tif ik at	<div>Signaturzertifikat ▾</div>
S p al te Si g n at u	

Spezielle Fenster-Icon: Unterschied zwischen den Versionen

r /A nl a g e	<div><div>!</div><div></div><div></div><div></div><div></div></div>
S p al te n	<div><div></div><div></div></div>
S p ei	


Spezielle Fenster-Icon: Unterschied zwischen den Versionen

c h e r n	<div>Speichern</div>
T a b e l l e n a n z e i g e n	<div>Tabellen anzeigen</div>
T e x t b a u	


Spezielle Fenster-Icon: Unterschied zwischen den Versionen

st ei n b ut to n	<div><p>Textbaustein</p></div>	
T e xt fa r b e	<div></div>	

Spezielle Fenster-Icon: Unterschied zwischen den Versionen

V er s c hl ü ss el n	
V o n	<div>Von: "Ludwig Recht" <LRecht@gmail.com> zur Genehmigung an: SR (Sabrina Sidrig)</div>

Spezielle Fenster-Icon: Unterschied zwischen den Versionen

w e i t e r e O p t i o n e n	<div>+ Hier klicken für weitere Optionen</div>
U p d l o a d b e A	<div> Upload</div>

Spezielle Fenster-Icon: Unterschied zwischen den Versionen

U
p
d
l
o
a
d
L
e
i
s
t
e
b
e
A

Postausgang

Datei

Postausgang (24)

beA Postausgang (11)

eEB Ausgangsliste

beA

Karte

beA

Zertifikat

Signieren

Zurückstellen

Upload

beA

Zustellstatus aktualisieren

beA

Refresh

Abgemeldet

Einstellungen

Journal

Beenden

beA Nachrichten

beA Verbindungstatus

Programm

beA Postausgangsfächer

Postausgang [11]

[1]

[1]

Datum: Heute (1)




143 KB

6/23








Krüger ./ Rautenberg

Krüger ./ Neuma



Spezielle Fenster-Icon: Unterschied zwischen den Versionen

Wichtigkeit	<div><div> Wichtigkeit: Hoch</div><div> Wichtigkeit: Niedrig</div></div>
Wiederherstellen	<div></div>

Spezielle Fenster-Icon: Unterschied zwischen den Versionen

Z er tif ik at b e A	<div><div> Zertifikat</div><div>Nur im beA Postausgang markierte Nachrichten senden (Zertifikat)</div></div>
Z er tif ik at b e A 2	<div><div><div> Zertifikat</div><div> Signieren</div><div> Zurückstellen</div><div> Upload</div><div> Zustellstatus aktualisieren</div><div> beA Refresh</div></div><div>Nur im beA Postausgang markierte Nachrichten senden (Zertifikat)</div></div>

Spezielle Fenster-Icon: Unterschied zwischen den Versionen

Zurückstellen	
Zustellungsstatus aktualisieren	

Spezielle Fenster-Icon: Unterschied zwischen den Versionen

u al is ie re n	
Z u st el lu n g ss ta tu s b e A	<div><div>beA Empfang</div><div></div><div>Mo 13.03.2023 14:31</div><div>Mo 13.03.2023 12:34</div><div>Erfolgreich zugestellt</div></div>

weitere Bilder Sidebar E-Brief

N a m e	Icon

Spezielle Fenster-Icon: Unterschied zwischen den Versionen

Anlagen

Betreff: Schmidt ./ Müller Grundstücksve

Anlagen: Schriftsatz.pdf

Wählen Sie die zu signierenden Anlagen

Alle auswählen

Alle abwählen

☒ Schriftsatz.pdf

Anlagen auswahl

Anlage aus E-Akte wählen

Vorschau ein- / ausblenden

Sortierung

Akte: 7/23SW01 SW01 Schmidt ./ Müller

Aktenbemerkung:

Dateien zur Akte:

Akte 7/23 - Grundstücksvertrag vom 01.01.2023

Original	140000200007-00-23--SW-01.pdf	14.03.2023 15:04:27	DispoDatei.pdf	
Original	130003800007-00-23--SW-01.pdf	13.03.2023 17:43:48	Schmidt ./ Müller Grundstücksvertr...	E-B
Original	130003900007-00-23--SW-01.pdf	13.03.2023 17:43:48	Schriftsatz.pdf	E-B
Original	130004000007-00-23--SW-01.pdf	13.03.2023 17:43:48	AnlageK1.pdf	E-B
Original	130004100007-00-23--SW-01.pdf	13.03.2023 17:43:48	Anlage K2.pdf	E-B
Original	130004200007-00-23--SW-01.pdf	13.03.2023 17:43:48	Nachrichtentext.pdf	E-B
Kopie (.PDF)	130003700007-00-23--SW-01.emessa ...	13.03.2023 16:06:20	Schmidt ./ Müller Grundstücksvertr...	E-B
Original	130003600007-00-23--SW-01.pdf	13.03.2023 15:20:32	1 C 1/23	
Kopie (.PDF)	140000100007-00-23--SW-01.docx	13.03.2023 15:19:54	Schreiben an Mdt.	
Kopie (.PDF)	D8-23.DOCX	13.03.2023 15:19:54	Schreiben an Mdt.	
Kopie (.PDF)	130002900007-00-23--SW-01.emessa ...	13.03.2023 14:54:27	Schmidt ./ Müller Übersendung Kla...	E-B
Original	130003000007-00-23--SW-01.pdf	13.03.2023 14:54:27	Schriftsatz.pdf	E-B
Original	130003100007-00-23--SW-01.pdf	13.03.2023 14:54:27	Nachrichtentext.pdf	E-B
Original	130002600007-00-23--SW-01.pdf	13.03.2023 14:51:28	Übersendung Klageschrift	E-B
Original	130002700007-00-23--SW-01.pdf	13.03.2023 14:51:28	Schriftsatz.pdf	E-B
Original	130002800007-00-23--SW-01.pdf	13.03.2023 14:51:28	Nachrichtentext.pdf	E-B
Original	090001500007-00-23--SW-01.pdf	09.03.2023 10:30:55	Schmidt ./ Müller Nachricht gg. eE8	E-B
Original	090001600007-00-23--SW-01.pdf	09.03.2023 10:30:55	Schriftsatz.pdf	E-B
Original	090001700007-00-23--SW-01.pdf	09.03.2023 10:30:55	Nachrichtentext.pdf	E-B
Original	090001200007-00-23--SW-01.pdf	09.03.2023 10:20:08	Schmidt ./ Müller	E-B
Original	090001300007-00-23--SW-01.pdf	09.03.2023 10:20:08	Schriftsatz.pdf	E-B
Original	090001400007-00-23--SW-01.pdf	09.03.2023 10:20:08	Nachrichtentext.pdf	E-B
Original	090000900007-00-23--SW-01.pdf	09.03.2023 09:48:36	Schmidt ./ Müller	E-B
Original	090001000007-00-23--SW-01.pdf	09.03.2023 09:48:36	Schriftsatz.pdf	E-B

Kompatibel zum PDF/A-Standard

"Amtsgericht Berlin (beA) via beA" <DE.Justiztest.cc945fda-b195-4734-ab33-2ec1adfac6ec.2706>
Von: "T. Wimmer" <DE.BR946_SPT.B335c69a3a71-4ee6-8b6-0802726a35f5.0x0>
Datum: 13.03.2023, 17:43 Uhr
Akte: 7/23
An: "Amtsgericht Berlin (beA) via beA" <DE.Justiztest.cc945fda-b195-4734-ab33-2ec1adfac6ec.2706>
Betreff: Schmidt ./ Müller Grundstücksvertrag vom 01.01.2023 7/23 1 C 1/23
Anlage: Schriftsatz.pdf; AnlageK1.pdf; Anlage K2.pdf; Nachrichtentext.pdf

Vergrößern +







Verkleinern -

Ganze Seite Strg + 0

Fensterbreite Strg + 2

Fensterhöhe Strg + 3

Spezielle Fenster-Icon: Unterschied zwischen den Versionen


E-B ri ef e m pf ä n g er	 <input type="button" value="Senden"/> <div> Von: <input type="text"/> An: <input type="text"/> </div>									
	<div>  Wählen Sie RA-MICRO Benutzer als Empfänger </div> <div> <input type="button" value="Alle anwählen"/> <input type="button" value="Alle abwählen"/> </div> <table border="1"> <thead> <tr> <th>Benutzername</th> <th>Benutzernummer</th> </tr> </thead> <tbody> <tr> <td><input checked="" type="checkbox"/> Gesine Merkle</td> <td>1</td> </tr> <tr> <td><input type="checkbox"/> HeinzHellmich</td> <td>2</td> </tr> <tr> <td><input checked="" type="checkbox"/> Annelene Reutal</td> <td>3</td> </tr> <tr> <td><input type="checkbox"/> EmilieMeierlink</td> <td>4</td> </tr> </tbody> </table>	Benutzername	Benutzernummer	<input checked="" type="checkbox"/> Gesine Merkle	1	<input type="checkbox"/> HeinzHellmich	2	<input checked="" type="checkbox"/> Annelene Reutal	3	<input type="checkbox"/> EmilieMeierlink
Benutzername	Benutzernummer									
<input checked="" type="checkbox"/> Gesine Merkle	1									
<input type="checkbox"/> HeinzHellmich	2									
<input checked="" type="checkbox"/> Annelene Reutal	3									
<input type="checkbox"/> EmilieMeierlink	4									
E-B ri ef a n E- K or b	<div>  Schmidt ./.. Müller Grundstücksvertrag vom 01.0 </div> <table border="1"> <tr> <td>Ihre Aktennummer:</td> <td><input type="text" value="8/23"/></td> </tr> <tr> <td>Ihr Sachbearbeiter:</td> <td><input type="text" value="AB "/></td> </tr> <tr> <td>Unsere Aktennummer:</td> <td><input type="text" value="7/23"/></td> </tr> <tr> <td>Unser Sachbearbeiter:</td> <td><input type="text" value="SW"/></td> </tr> </table> <div>    </div>	Ihre Aktennummer:	<input type="text" value="8/23"/>	Ihr Sachbearbeiter:	<input type="text" value="AB "/>	Unsere Aktennummer:	<input type="text" value="7/23"/>	Unser Sachbearbeiter:	<input type="text" value="SW"/>	
	Ihre Aktennummer:	<input type="text" value="8/23"/>								
Ihr Sachbearbeiter:	<input type="text" value="AB "/>									
Unsere Aktennummer:	<input type="text" value="7/23"/>									
Unser Sachbearbeiter:	<input type="text" value="SW"/>									


Spezielle Fenster-Icon: Unterschied zwischen den Versionen

Spezielle Fenster-Icon: Unterschied zwischen den Versionen


bolmen ü


Datei

an Postkorb intern

Entwurf speichern

Entwurf laden

Desktop Button erstellen

Schließen

Version: 23.02.15.0

Textbaustein auswählen


Textbausteinname	Dateiname
Zur Kenntnisnahme	textl1.rtf
Stellungnahme	textl2.rtf
Anlage + Anruf	textl3.rtf
Rücksprache +Anl.	textl4.rtf
Einzahlung	textl5.rtf
direkte Erled.	textl6.rtf
KFB an Mdt.	textl7.rtf
ZV-Ankündigung	textl8.rtf
Auskunft VA Mdt.	textl9.rtf
Vordrucke VA an Mandant	textl10.rtf
Terminsmittel.	textl11.rtf
neg.Ent./Berufung	textl12.rtf
zum Verbleib	textl13.rtf
rechtskr.Ausf.Mdt.	textl14.rtf
Erinnerung Erled.	textl15.rtf
Zustellung Anwalt	textl16.rtf
Auftrag Mdt. ZB	textl17.rtf


in vorbezeichneter Angelegenheit erhalten Sie das beigefügte Schriftstück zur Kenntnisnahme und zum Verbleib bei Ihren Unterlagen.

☐ An aktueller Position einfügen

☐ Am Ende des Dokuments einfügen

☒ Im Platzhalter "\$TEXTBAUSTEIN" einfügen





Ausgabe: 30.04.2024

Seite 77 von 154




Spezielle Fenster-Icon: Unterschied zwischen den Versionen

V o r e i n s t e l l u n g	<div><div>AaBbCcDdAaBbCcDdAaBbAaBb</div><div>NormalMarkierenÜberschrift 1Überschrift 2</div><div>Voreinstellungen</div></div>



E-Akte / Postkorb

N a m e	Icon






















Spezielle Fenster-Icon: Unterschied zwischen den Versionen

A kt e	 3/16 - von Menninghaus/Müller (9)
A kt u al is ie re n	
A n si c ht d re h e n	


Spezielle Fenster-Icon: Unterschied zwischen den Versionen

A n s i c h t e n E- A k t e	
B a u m a n s i c h t	
D o k u m e n t e n a	



Spezielle Fenster-Icon: Unterschied zwischen den Versionen

u s w a h l	Alle auswählen Alle abwählen Auswahl umkehren 
	<input type="checkbox"/>  Sofortnachricht E-Fach <input type="checkbox"/>  Sofortnachricht E-Nachricht <input type="checkbox"/>  Sofortnachricht Telefonnotiz <input type="checkbox"/> Unzugeordnet
D o k u m e n t e n s t a t u s	Alle auswählen Alle abwählen Auswahl umkehren 
	<input checked="" type="checkbox"/>  Erledigt <input checked="" type="checkbox"/>  In Bearbeitung <input checked="" type="checkbox"/>  Überfällig <input checked="" type="checkbox"/> Unzugeordnet
D o k u m e n t - M e t a d a t e n	<div> <div>  Dokument-Metadaten — □ × </div> <div>   </div> </div> <div> Akte: <input type="text" value="3/15"/> ↓ Akten-SB: <input type="text" value="LR"/> Datum: <input type="text" value="10.09.2015"/>  <input type="text" value="14:38"/>  </div> <div> Dokumentenkennzeichen: <input type="text"/>   </div> <div> Beteiligter: <input type="text" value="auer@auer.de"/> </div> <div> Bemerkung: <input type="text" value="Zusatzblatt individuelle Vollmacht"/>  </div> <div> Schlagwort: <input type="text" value="Kenntnisnahme"/>   </div> <div> Rubrik: <input type="text"/>   </div> <div> Versandweg: <input type="text"/>  </div> <div> <input type="button" value="⏪"/> <input type="button" value="✓"/> <input type="button" value="✕"/> </div>

Spezielle Fenster-Icon: Unterschied zwischen den Versionen

Fragezeichen	
laufende Nummer	
Lesen	

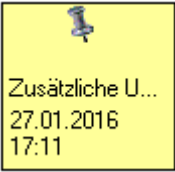

Spezielle Fenster-Icon: Unterschied zwischen den Versionen

m o d u s Ic o n	
er st e S ei te d e s D o k u m e nt s	
K o nt e xt m e	<div><div>Datei einfügen</div><div>Senden an ... ></div><div>Unterordner anlegen</div><div>Umbenennen</div><div>Kopieren</div><div>Verschieben</div><div>Ordner löschen</div></div>




Spezielle Fenster-Icon: Unterschied zwischen den Versionen

n ü A kt e n	
K o nt e xt m e n ü öf fn e n	<div>E-Akte PDF E-Akte Text Druckdatei in Word in KTV</div>
le tz te S ei te d e s D o	<div>▶▶</div>

Spezielle Fenster-Icon: Unterschied zwischen den Versionen

k u m m e n t s	
N o t i z	<div><p>Zusätzliche U... 27.01.2016 17:11</p></div>
N o t i z f l a g g e	<div></div>
PI	



Spezielle Fenster-Icon: Unterschied zwischen den Versionen

u s (b la u)	
S c h ri ft g rö ß e	<div><div>8 pt 10 pt 12 pt 14 pt</div></div>
S ei te v or	
S ei	



Spezielle Fenster-Icon: Unterschied zwischen den Versionen

te z u r ü c k	
S ei te n z a hl	<div><div>1 / 1</div></div>
U nt er or d n er	<div><div>Unterordner E-Akte:</div><div><div></div><div>...</div></div></div>

Spezielle Fenster-Icon: Unterschied zwischen den Versionen

T a b e l l e n a n s i c h t	
T a b e l l e n s p a l t e n	<div><div><input checked="" type="checkbox"/></div> Dokumentenkennzeichen</div> <div><div><input checked="" type="checkbox"/></div> E-Postkorb Status</div> <div><div><input checked="" type="checkbox"/></div> Aktennummer</div> <div><div><input checked="" type="checkbox"/></div> Aktenkennzeichen</div> <div><div><input checked="" type="checkbox"/></div> Rubrik</div> <div><div><input checked="" type="checkbox"/></div> Datum</div> <div><div><input checked="" type="checkbox"/></div> E-Mail</div> <div><div><input checked="" type="checkbox"/></div> Beteiligter</div> <div><div><input checked="" type="checkbox"/></div> Schlagwort</div> <div><div><input checked="" type="checkbox"/></div> Bemerkung</div> <div><div><input checked="" type="checkbox"/></div> Sachbearbeiter</div> <div><div><input checked="" type="checkbox"/></div> Diktatzeichen</div> <div><div><input checked="" type="checkbox"/></div> Dateiname</div> <div><div><input checked="" type="checkbox"/></div> Sofortnachricht</div> <div><div><input checked="" type="checkbox"/></div> Versandweg</div> <div><div><input checked="" type="checkbox"/></div> Speicherformat</div>
T a b e l l e i n z e i l	

Spezielle Fenster-Icon: Unterschied zwischen den Versionen

g (A n s i c h t)	
V er fü g u n g	<div><div><div>Stellungnahme an AR 27.01.2016 16:37</div></div><div><div>Stellungnahme an AR 27.01.2016 17:30</div></div></div>
Z o o m	<div><div>Zoom: 130%</div><div><div>-</div><div></div><div>+</div></div></div>

Spezielle Fenster-Icon: Unterschied zwischen den Versionen

--	--

Lesemodus

Name	Icon	Dateiname
Einstellung Zoom	<div>200 % 100 % Seitenbreite <input checked="" type="checkbox"/> Seitenhöhe Zwei Seiten</div>	lesemodus.zoom.einstellung.ewf.png link=
eine Seite vor		lesemodus.vor.ewf.png link=
eine Seite zurück		lesemodus.zurückseite.ewf.png link=
erstes Dokument		lesemodus.erstes.ewf.png link=
letztes Dokument		lesemodus.letztes.ewf.png link=
erste Seite des Dokuments		erstesdok.ewf.png link=
letzte Seite des Dokuments		letztesdoc.ewf.png link=
Seite vor		rechtsdoc.ewf.png link
Seite zurück		zurückdoc.ewf.png link
Seitenzahl	<div>1 / 1</div>	zahl.ewf.png link
Seitenzahlen	<div>Dokument: 2 / 79</div> <div></div>	lesemodus.seitenzahl.ewf.png link=
Zoom		lesemodus.zoom.ewf.png link=

Volltextsuche

N a	
----------------------	--



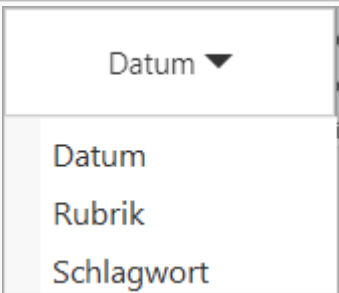





Spezielle Fenster-Icon: Unterschied zwischen den Versionen

m e	Icon
V o l l t e x t s e i t e n e r g e b n i s	<div></div> <div>Akte: 13/11 - RU04 Meier/MüllerAbsender/Empfänger: Meier, Max (Mandant)Dokumentdatum: 20.06.2011 09:03: Bemerkung: Zusatzblatt Vollmacht ... Meier/Müller Frau VOLLMACHT Anna Gersinske Zustellungen werden nur an den /die Bevollmächtigte(n) erbeten! Tel.: Fax: (Kanzleistempel) wird hiermit in Sachen Meier/Müller wegen... Rubrik: Schlagwort: SB: DZ: FO: Vollmacht: RU: RU:</div>
V o l l t e x t s e i t e n	








Spezielle Fenster-Icon: Unterschied zwischen den Versionen

S u c h e	Zurück 8 9 10 11 12 13
	1 2 3 4 5 6 7 8 9 10 Weiter

E-Akte Fenster

Name	Icon	Dateiname
Aktualisieren		E-Akte Fenster Schaltfläche Aktualisieren. png link=
Ansicht drehen		drehen.ewf.png link=
Datum / Rubrik / Schlagwort		E-Akte Fenster Schaltfläche Datum. png link=
Filter		E-Akte Fenster Schaltfläche Filter. png link=
Lesemodus		E Akten Fenster Lesemodus 2. png link=
Maus-Bedienung		E-Akte Fenster Schaltfläche Einstellung Bedienung Maus Touch.png link=
Navigationsleiste		E Akten Fenster Navigation.png link=
Notiz rot		eaktenfenster.notiz. ewf.png link=

Spezielle Fenster-Icon: Unterschied zwischen den Versionen

Notiz schwarz		eaktenfenster. notizschwarz.ewf. png link=
PDF Annotation		E-Akte Fenster Schaltfläche PDF- Annotation.png link=
Pfeil nach oben	↑	eaktenfenster.pfeilrauf. ewf.png link=
Pfeil nach unten	↓	eaktenfenster. pfeilrunter.ewf. png link=
Senden (E-Mail / E-Brief)		E_Akten_Fenster_Send en.png link=
Speichern (grau)		E_Akten_Fenster_Speic hern.png link=
Touch- Bedienung		E-Akte Fenster Schaltfläche Einstellung Bedienung Maus Touch 2. png link=
Verfügungsnotiz		eaktenfenster. verfuegung.notiz.ewf. png link=
Zoom		E Akten Fenster Zoom. png link=

Legende

N a m e	Icon
----------------------------	-------------

Spezielle Fenster-Icon: Unterschied zwischen den Versionen

L
e
g
e
n
d
e

Von/An/Zuordnung

Eingang

von Gegner

von Gericht

von Mandant

von Dritten

Ausgang

an Gegner

an Gericht

an Mandant

an Dritten

Zuordnung

interner Druck

ra-micro Memo-Clip / Notiz

ra-micro Telefonnotiz

erledigte Verfügung

erledigte Verfügung + Notiz

unerledigte Verfügung

unerledigte Verfügung + Notiz

Versandweg

Eingang

Eingefügt / Importiert

E-Brief

E-Brief Anhang

E-Mail

ERV

Fax

Lotus Notes

Scanner

SMS

Web-Akte

Ausgang

E-Brief

E-Brief Anhang

E-Mail

ERV

Lotus Notes

ra-micro Programme

Kfz-Schadenversicherung

Web-Akte

Speicherformat

Audio

eMessage

Excel

Grafik

HTML Datei

KTV-Dokument

KTV-Dokument + PDF archiviert

KTV Dokument verlinkt

KTV-Dokument + PDF verlinkt

MSG-Datei

PDF-Dokument

Telefonnotiz

Word-Dokument

Word-Dokument + PDF archiviert

Word-Dokument verlinkt

Word-Dokument + PDF verlinkt

Briefdateien

Briefdatei gedruckt

Briefdatei gelesen

Briefdatei neu

PDF-E-Akte Exporter

Name	Icon	Dateiname
Einstellungen		PDF E-Akte Exporter Einstellungen.png link=


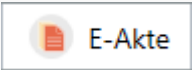









Posteingang

Name	Icon	Dateiname
aktuelle Seite		efach.aktuelleseite.ewf.png link=
Anhang einfügen (Spalte)		Posteingang Spalte Anhang einfügen.png link=

Ausgabe: 30.04.2024

Seite 94 von 154

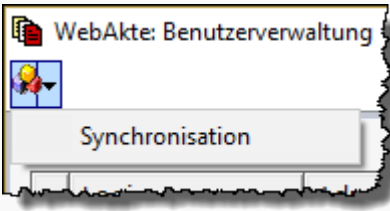
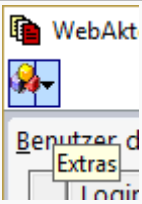
Spezielle Fenster-Icon: Unterschied zwischen den Versionen

Ansicht drehen		E_Akten_Fenster_Drehen.png link=
E-Akte		Posteingang Schaltfläche E-Akte.png link=
E-Akte (Spalte)		Posteingang Spalte E-Akte.png link=
E-Akte Fenster		Posteingang Schaltfläche E-Akte Fenster.png link=
erste Seite des Dokuments		efach.seitezurück.ewf.png link=
letzte Seite des Dokuments		efach.seitevor.ewf.png link=
Postkorb		Posteingang Schaltfläche Postkorb.png link=
Seite weiter vor		efach.seitevorpfeil.ewf.png link=
Seite weiter zurück		efach.seitezurückpfeil.ewf.png link=
Start / Weiter		efach.speichern.ewf.png link=
Zoom		E Akten Fenster Zoom.png link=

Postausgang

Postkorb

WebAkte

Name	Icon	Dateiname
WebAkte: Benutzerverwaltung (Synchronisation)		webakte.synchronisation.ewf.png link=
WebAkte: Benutzerverwaltung (Extras)		webakte.extras.ewf.png link=

Spezielle Fenster-Icon: Unterschied zwischen den Versionen

Fibu / Fibu II

Auswertungen

BWA

Name	Icon	Dateiname
BWA Grafik		fibu2 bwa2.png link=
BWA Kontenzuordnung		fibu2 bwa1.png link=
BWA Standard	Standard-BWA	BWA Kontenzuordnung II. gif link=
Navigationsleiste	K < > >	fibu2 bwa8.png link=
Verschieben (in Schrift)	Verschieben	fibu2 bwa9.png link=

Finanzkonten

Name	Icon	Dateiname
Buchungsjahr	Buchungsjahr: 2016 2017	Finanzkonten Buchungsjahr. png link=
Finanzkonto	Finanzkonto 1000 Kasse* keine Journalbuchung 1000 Kasse* 1001 Konto 1 1002 Konto 2 1021 Bank 1090 Finanz-Zwischenkonto 1300 Sammelgegenkonto	Finanzkonto.png link=

Kontenblätter

Name	Icon	Dateiname
Kontenblätter - Anzeige tageweise		fibu2 auswertungen1. png link=
Kontenblätter - Auswertungen		fibu2 auswertungen2. png link=

Spezielle Fenster-Icon: Unterschied zwischen den Versionen

Jahresabschluss

Name	Icon	Dateiname
Jahresabschluss		Sachfort txt.png link=
Salden Vorjahr vortragen		Salden Vorjahr vortragen.png link=

Sachkonten

Sachkontenliste

Name	Icon	Dateiname
Ansicht Sachkontenliste	<div>Ansicht ▼</div> <div>Soll-Haben</div>	Finanzbuchhaltung Sachkontenliste Ansicht.png link=
Haken blau (Sachkontenliste)		Sachkonten Saldenliste abstimmen.png link=

Buchen

Name	Icon	Dateiname
Extras	Extras ▼	Finanzbuchhaltung Buchen Extras dd.png link=
Kontenplan - Jahrgang	Jahrgang: 2017 ▼	Gebühren Rechnungsordner Jahrgang.png link=

Chiffre / Lizenzierung






Name	Icon	Dateiname
Chiffre eingeben		Chiffre eingeben.jpg link=

Spezielle Fenster-Icon: Unterschied zwischen den Versionen

Einstellungen

Nam e	Icon	Dateiname
Estras	<div><div>Extras</div><div>Rechnungskreise</div><div>Kontostände prüfen</div></div>	Ein Extras. gif link=

Kontoimport

Name	Icon	Dateiname
Auswahl Kontoimport	Kontoimport	Finanzbuchhaltung Buchen Kontoimport dd.png link=
B Buchen aus Legende		Finanzbuchhaltung Kontoimport buchen Legende B.png link=
Haken aus Legende		Finanzbuchhaltung Kontoimport buchen Legende Haken. png link=
Hand aus Legende		Finanzbuchhaltung Kontoimport buchen Legende Hand.png link=
Pfeil aus Legende		Finanzbuchhaltung Kontoimport buchen Legende Pfeil.png link=
U Buchen aus Legende		Finanzbuchhaltung Kontoimport buchen Legende U.png link=

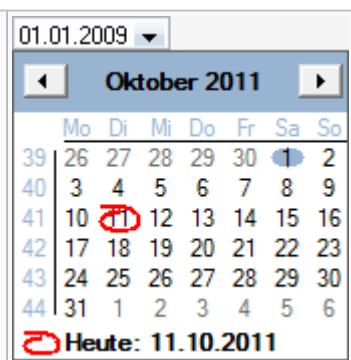
Monatsabschluss

Name	Icon	Dateiname
Chriffre eingeben		Monat abschliessen Monat. gif link=

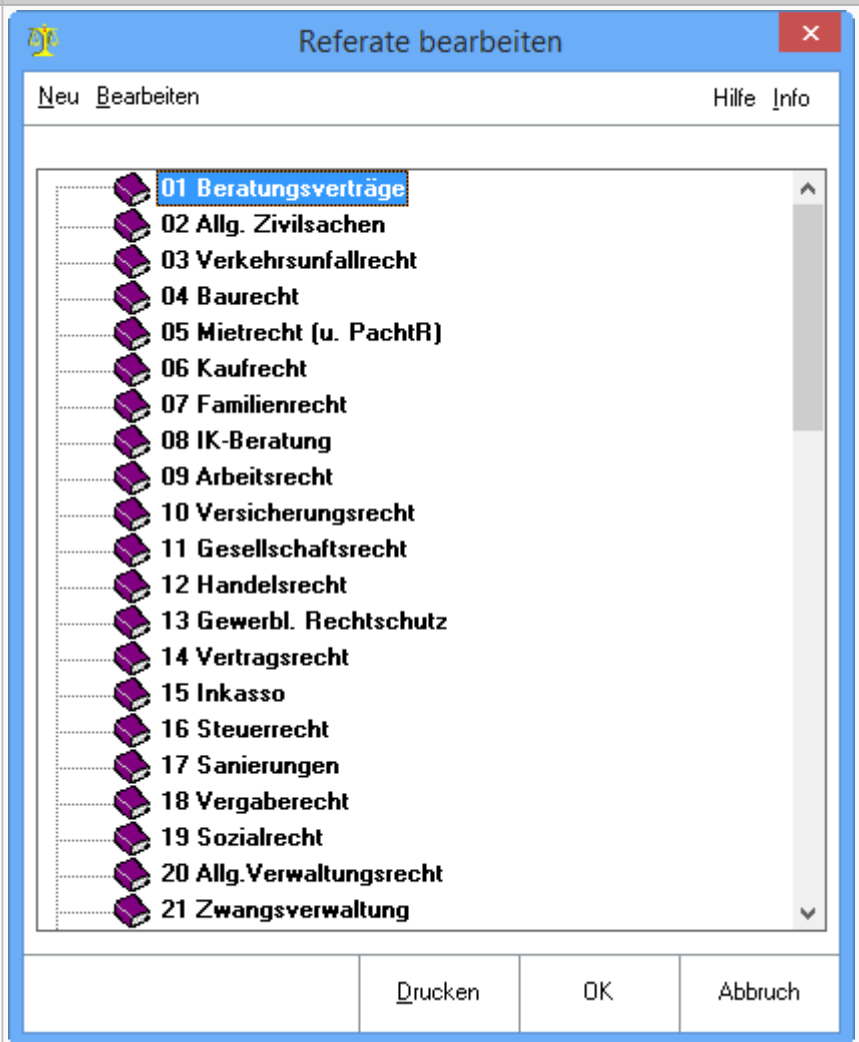
Offen Posten Liste / Rechnungsausgabenbuch

Name	Icon	Dateiname
------	------	-----------

Spezielle Fenster-Icon: Unterschied zwischen den Versionen

Kalenderblatt VB6		kalender. png link=
----------------------	---	------------------------

Verwaltung (Fibu II)

Name	Icon	Dateiname
Referate bearbeiten		referate bearbeiten. png link=

Spezielle Fenster-Icon: Unterschied zwischen den Versionen

Gebühren

Allgemein

Name	Icon	Dateiname
Automatisch Button (Rechnungsnummernvergabe)	<div>Automatisch</div>	gebühren automatisch. png link=
Kontextmenü Tatbestand	<div>Informationen zum Tatbestand Bezeichnung ändern Standard wiederherstellen</div>	G33 TBVolltext. gif link=
Manuell Button (Rechnungsnummernvergabe)	<div>Manuell</div>	gebühren manuell. png link=
Ohne Button (Rechnungsnummernvergabe)	<div>Ohne</div>	gebühren ohne. png link=
Rechnung hinzufügen	<div></div>	rechnung hinzufuegen. png link=
Rechnungskörper Auswahl GNotKG	<div>Rechnungskörper <div><div><input type="radio"/> 1/3 Kaufvertrag</div><div>+</div><div>×</div><div><input type="radio"/> 2/3 Grundschild</div><div>+</div><div>×</div><div><input checked="" type="radio"/> 3/3 Ehevertrag</div><div>+</div><div>×</div></div></div>	GNotKG Rechnungskörper Auswahl.png link=
Rechnungskörper Prüfung 109	<div><div><input checked="" type="radio"/> § 109 (1) <input type="checkbox"/> Hauptgeschäft <input type="radio"/> § 109 (2)</div></div>	GNotKG Prüfung109. png link=

Honorarschlüssel

Name	Icon	Dateiname
DropDown-Menü	<div><div><KEIN> RR=250 EUR MM=150 EUR UL=150 EUR KS=200 EUR 1A=0,00 € MA=0,00 € 2B=0,00 €</div></div>	Dropdownmenü Honorarschlüssel. jpg link=

Rechnungsordner

Name	Icon	Dateiname
Ansicht drehen (Rechnungsordner)		Z Drehen.png link=
erste Seite des Dokuments		efach.seitezurück.ewf.png link=
Jahrgang	Jahrgang: 2017 ▾	Gebühren Rechnungsordner Jahrgang. png link=
Kalenderblatt		Gebühren Suche Kalenderblatt. png link=
letzte Seite des Dokuments		efach.seitevor.ewf.png link=
Rechnungsanzahl	23 Rechnungen (0,65 Sekunden)	Gebühren Rechnungsordner Rechnungsanzahl.png link=
Seite weiter vor		efach.seitevorpfeil.ewf.png link=
Seite weiter zurück		efach.seitezurückpfeil.ewf.png link=
Zoom		E Akten Fenster Zoom.png link=

Zeithonorar I / II

Name	Icon	Dateiname
		s b a u s w

Spezielle Fenster-Icon: Unterschied zwischen den Versionen

Sachbearbeiter-Auswahl
(Zeithonorar II)

Zeithonorar II - Sachbearbeiterauswahl

Sachbearbeiter:Recht, DetlefDR

Passwort:

Berufsbezeichnung:Rechtsanwalt

a
hl
r
m
7.
p
n
g|
li
n
k
=

Info-Desk

Entscheidungsfinder

Name	Icon	Dateiname
Drucke r		Drucker neu. png link=
Lupe		Lupe neu.png link=

Insolvenz


Name	Icon	Dateiname
bereits erstellte Überweisungsträger		insolvenz stift2.png link=
Haken (Insolvenz)		insolvenz haken.png link=
Datenexport - Auswahl Schnittstelle (Insolvenz)	<div>Eureka-Winsolvenz SBP IT-InsO Verwalter IT-InsO Verwalter Eureka</div>	Inso Datenexport Auswahl Schnittstellen.gif link=
Kontextmenü - Textauswahl (öffnen / löschen) Treuhänder (Insolvenz)	<div>Textauswahl Öffnen Löschen</div>	Korrespondenz Sonstige Texte Textauswahl.gif link=
Kontextmenü - Textauswahl (löschen) Schuldnerbereinigungsplan (Insolvenz)	<div>Textauswahl Löschen</div>	Korrespondenz SBP Textbausteine. gif link=

Spezielle Fenster-Icon: Unterschied zwischen den Versionen




Kontextmenü - Einfügen aus Schuldnerbereinigungsplan (Insolvenz)	<div>Einfügen aus</div> <div>Kopieren</div> <div>Ausschneiden</div> <div>Einfügen</div> <div>Löschen</div>	Korrespondenz SBP bearbeiten. gif link=
Kontextmenü - Einfügen aus / Speichern unter sonstige Texte(Insolvenz)	<div>Einfügen aus</div> <div>Speichern Unter</div> <div>Kopieren</div> <div>Ausschneiden</div> <div>Einfügen</div> <div>Löschen</div>	Korrespondenz Sonstige Texte Bearbeiten.gif link=

Kanzlei


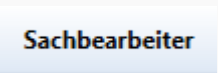
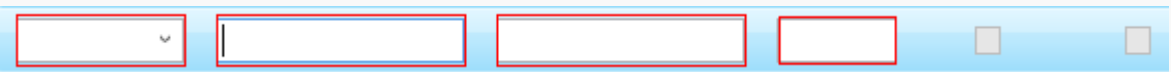
Benutzer- und Sachbearbeiterverwaltung

Na me	Icon	D a t e i n a m e
Ben utze r- Grafik		st a n d a r d g r a f i k b v. p n

Spezielle Fenster-Icon: Unterschied zwischen den Versionen

		g l i n k =																
Ben utze r- Num mer	<table><tr><th>BenutzerName</th><th>Ben-Nr.</th><th>Foto</th><th>Notiz</th><th>Standort</th><th>Titel</th><th>Vorname</th><th>Nachname</th></tr><tr><td>T. Schneider</td><td>26</td><td></td><td></td><td></td><td></td><td>Tim</td><td>Schneider</td></tr></table>	BenutzerName	Ben-Nr.	Foto	Notiz	Standort	Titel	Vorname	Nachname	T. Schneider	26					Tim	Schneider	b e n ut z er n r. p n g l i n k =
BenutzerName	Ben-Nr.	Foto	Notiz	Standort	Titel	Vorname	Nachname											
T. Schneider	26					Tim	Schneider											
Sach bear beit er- Link	<table><tr><td>SB</td></tr><tr><td>RU, WW, ML</td></tr></table>	SB	RU, WW, ML	s b l i n k b v. p n g l i n k =														
SB																		
RU, WW, ML																		
Rech		s y m b ol re c ht e k o																

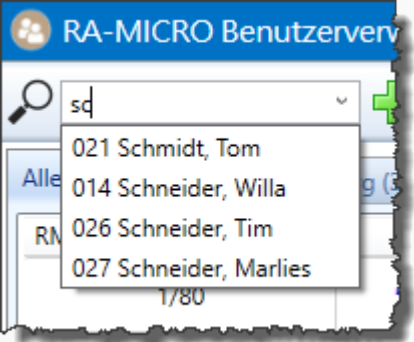
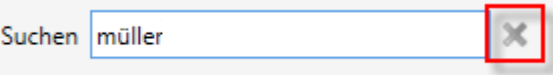
Spezielle Fenster-Icon: Unterschied zwischen den Versionen

teüb ertra gun g		pi er e n b v. p n g li n k =
Sach bear beit er- Butt on		s b b ut to n. p n g li n k =
Sach bear beit er - neu		s b n e u. p n g li n k =
		st a n d or ta u


Spezielle Fenster-Icon: Unterschied zwischen den Versionen

Standort-Auswahl	<div><div></div><div>Kein Standort Berlin Hamburg München Nürnberg Leipzig Dresden</div></div>	swahlb.v.pn link=
Standort-Menü	<div><div>RA-MICRO Benutzerverwaltung Kanzlei 1/80 - 10 AP Lizenzen</div><div><div>Ben-Nr. / Nachname</div><div>Neu</div><div>Löschen</div><div>E-Mail Konten</div><div>Ansicht</div></div><div><div>Alle (45)</div><div>Berlin (4)</div><div>Hamburg (3)</div><div>München (3)</div><div>Nürnberg</div><div>Leipzig (3)</div><div>Dresden (1)</div></div><div><div>RMQ Kunden-Nummer</div><div>RMQ</div><div>RMQ Passwort</div><div>BenutzerName</div><div>Ben-Nr.</div><div>Foto</div><div>Notiz</div></div></div>	standortmenueb.v.pn link=
Suchen-Auswahl		suc heauswahl.p

Spezielle Fenster-Icon: Unterschied zwischen den Versionen


		n g li n k =
Suchen-leeren		s u c h e l e e r e n. p n g li n k =

Videos


Name	Icon	Dateiname
Videos		Videos.png link=

Spezielle Fenster-Icon: Unterschied zwischen den Versionen


Kostenblatt

Name	Icon	Dateiname
Kostenblatt Extras	 <div> Reisekostenabrechnung Barcodeliste drucken </div>	Kostenblatt Extras. png link=

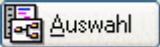
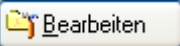


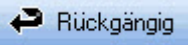

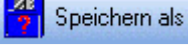

Lösch-Assistent

Name	Icon	Dateiname
Lösch-Protokoll		IconProtokoll. png link=


Mahnverfahren

Name	Icon	Dateiname
Alles Auswählen	<div>Alles auswählen</div>	Alles auswählen.png link=
Auswahl Mahngericht	<div>  E-Mahnverfahren Mahngericht: <div>Wedding</div> <div> Äschersleben Bremen Coburg Euskirchen Hagen Hamburg Hünfeld Mayen Schleswig Stuttgart Uelzen Wedding </div> </div>	Auswahl Mahngericht. png link=
Auswahl aufheben (Mahnverfahren)	<div>Auswahl aufheben</div>	Auswahl aufheben.png link=
Menü Löschen	<div> <div>Löschen</div> <div> Vorgang löschen Alle Vorgänge zur Akte löschen </div> </div>	Anzeigen Löschen Toolbar. png link=
Menü Vertreter	<div> <div>Vertreter</div> <div> Vertreter bearbeiten Vertreter hinzufügen </div> </div>	Bearbeiten Vertreter. png link=

Notariat

Name	Icon	Dateiname
Akte anlegen	<div> <input checked="" type="checkbox"/> Aktennummer automatisch vergeben </div> <div> <input checked="" type="checkbox"/> RA </div> <div> Insolvenz </div> <div> Notar </div>	Optionen .png link=
Auswahl (Insolvenz)	 Auswahl	Auswahl.jpg link=
Auswahl Ämter Behörden (autom. Vollzug)	<div> Ämter/Behörden </div> <div> Ämter/Behörden </div> <div> PLZ-Auswahl </div> <div> PLZ löschen </div>	Ämter Behörden Listbox. gif link=
Auswertung	<div> Alle Einträge </div> <div> Antwortfrist ist überzogen </div> <div> Zuordnung der Schriftsätze ist nicht komplett </div> <div> Abwicklung kann gestartet/fortgesetzt werden </div> <div> Antwortschreiben ist angefordert </div> <div> Abwicklung ist abgeschlossen </div>	Auswertung V95UebersichtAuswahl. gif link=
Bearbeiten (elektr. Rechtsverkehr)	 Bearbeiten	But Bearbeiten.gif link=
Datenimport	<div> Sonstiges </div> <div>  </div> <div> Datenimport SQL Server </div>	Notariat Datenimport. png link=
Fragezeichen (schwarz)	?	Notariat Einstellungen Fragezeichen.gif link=
Notarauswahl	<div> 01 - Martin, Dr. Regina </div> <div> 01 - Martin, Dr. Regina </div> <div> 02 - Recht, Julius </div> <div> <Neues Notariat anlegen> </div>	Notarauswahl.gif link=
Pfeil		Pfeil.jpg link=
Rückgängig (autom. Vollzug)	 Rückgängig	Rückgängig.jpg link=
Signieren (elektr. Rechtsverkehr)	 Signieren	But Signieren.gif link=
sonstige Listen importieren (Checklisten)	<div> Checklisten </div> <div> Checklisten </div> <div> Erinnerungs- und Anfragemaßnahmen </div>	AV Sonstiges Listen importieren Auswahl. gif link=
Speichern als	 Speichern als	Speichernals.jpg link=
Speicherort wählen (elektr. Rechtsverkehr)	<div> Speicherort wählen </div>	But Speicherort waehlen.gif link=
Urkunde	 Urkunde	Urkundenbild.jpg link=

Spezielle Fenster-Icon: Unterschied zwischen den Versionen

Veräußerungsanzeige		ICONVAZBetUR.gif link=
Vollzugsdaten erfassen (autom. Vollzug)	<div> <div>▼</div> <div> Erbscheinsantrag GmbH-Gründung Grundschuldbestellung Grundstückskauf Wohnungskauf </div> </div>	AV Vollzudaten erfassen Geschäft.gif link=

Offene Posten

Name	Icon	Dateiname
Ansicht	<div><div>Ansicht ▾</div><div><div>Spalte Erfassungsdatum anzeigen</div><div>Spaltenbreite zurücksetzen</div><div>Spaltenbreite benutzerdefiniert</div><div><input checked="" type="checkbox"/> Zeilen färben</div></div></div>	OP3 Ansicht.png link=
Mahnstufe ändern (Fibu II)	<div><div><div><div><div></div><div>Mahnstufen ändern</div><div><div><div>Hilfe</div><div>Info</div></div></div></div><div><div>Rechnungsnr. von: 2009000001</div><div>Rechnungsnr. bis: 2014000010</div><div>Mahnstufe alt: <input type="text"/></div><div>Mahnstufe neu: <input type="text"/></div><div>Datum der Maßnahme</div><div>01.04.2014 ▾</div><div><div><div>Start</div><div><div>Abbruch</div></div></div></div></div></div></div></div>	012-auswahl.gif link=
Suchen	<div><div><div>Suchen ▾</div><div><div>Auswahl</div><div>Zurück</div></div></div></div>	OP3 Suchen.png link=
Extras	<div><div><div>Extras ▾</div><div>Rechnungen bearbeiten</div></div></div>	OP3 Extras.png link=


Spezielle Fenster-Icon: Unterschied zwischen den Versionen

Online Recherchen




RA-MICRO Online Store

Name	Icon	Dateiname
Benutzer		Online Konto 3. png link=


Schufa Bonitätsanfrage

Name	Icon	Dateiname
Schaltfläche im PD		Schaltflaeche Bonitaetsanfrage. png link=

SMS

Name	Icon	Dateiname
Kontakte	 Kontakte	OnlineRecherchen SMS Kontakte.png link=
Protokoll	 Protokoll	OnlineRecherchen SMS Protokoll.png link=
Vorlagen	 Vorlagen	OnlineRecherchen SMS Vorlagen.png link=

Spezielle Fenster-Icon: Unterschied zwischen den Versionen





Warteliste		OnlineRecherchen SMS Warteliste. png link=
------------	---	---

Supercheck

Name	Icon	Dateiname
Ausrufungszeichen (rot neben DropDown)		ausrufezeichen. png link=





RA-MICRO Outlookschnittstellen

RA-MICRO Krypt


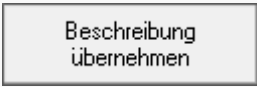


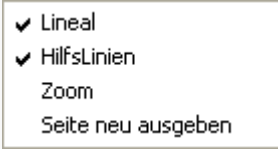

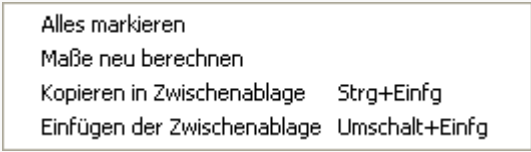


Name	Icon	Dateiname
Deutsch RA-MICRO Krypt		RA-MICRO Krypt Deutsch.png link=
Englisch RA-MICRO Krypt		RA-MICRO Krypt Englisch.png link=
RA-MICRO Online-Store		RA-MICRO Krypt Einkaufswagen.png link=
Telefon RA-MICRO Krypt		RA-MICRO Krypt Manekin Telefon. png link=

Schriftverkehr / Office (Word, Outlook, KTV)







Briefköpfe / Aktenvorblätter / TVM

Name	Icon	Dateiname
Absatzmarke		¶
Absatzeinzüge (erste Zeile) Linial		Schriftverkehr_ktv_abs1. png link=
Absatzeinzüge (linker) Linial		Schriftverkehr_ktv_abs2. png link=
Absatzeinzüge (rechter) Linial		Schriftverkehr_ktv_absr. png link=




Spezielle Fenster-Icon: Unterschied zwischen den Versionen

Auswahl Briefkopf		Schriftverkehr word Auswahl Briefkopf. png link=
Beschreibung übernehmen		schriftverkehr beschreibung übernehmen. png link=
Briefkopf Menü		Schriftverkehr word menue briefkopf. png link=
ClipboardOut		Z clipout. png link=
Escape Ansicht		Akten wdm escansicht. png link=
Escape Fixieren		Akten wdm escfixieren. png link=
Escape Menü		Akten wdm ESCbearbeite n.png link=
Ellipse		schriftverkehr ellipse. png link=
Erfassungsbutton (TVM)		Akten wdm buttonErfass ungsmasken. png link=
		Schriftverkehr word







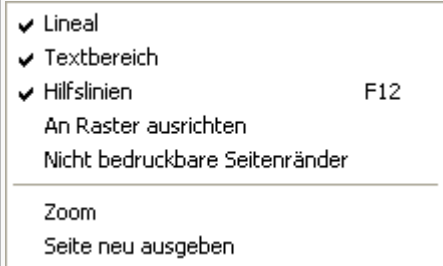
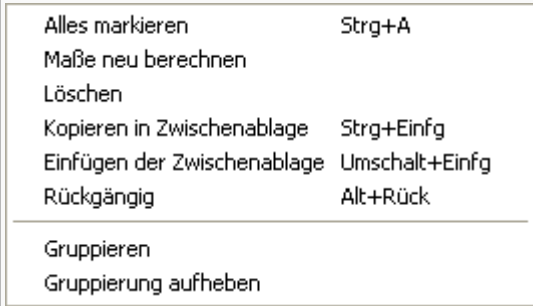

Spezielle Fenster-Icon: Unterschied zwischen den Versionen

Extras-Menü	<div> <div>Alle drucken</div> <div>DSC-Datei löschen</div> <div>Dokumentvariablen löschen</div> </div>	briefko extras. png link=
festes Leerzeichen	<div> <div>◦</div> <div>◦</div> <div>◦</div> </div>	˚< /font> oder: °< /font> oder: ◦
Formular		Akten wdm formularbutt on.png link=
Formulare und Masken blau (TVM)		Akten wdm symbolblau. png link=
Formulare und Masken rot (TVM)		Akten wdm symbolrot. png link=
Hand		Akten_wdm_ Bdchilfw. png link=
Hand mit Cursor		schriftverkeh r hand mit curser. png link=
Hand mit Kreuz		schriftverkeh r hand mit kreuz. png link=
Hand mit Stift		Akten wdm Maus. png link=
		Cursor


Spezielle Fenster-Icon: Unterschied zwischen den Versionen

Hand mit Hilfslinie		Hilfslinie 2. png link=
Hilfslinie		Cursor Hilfslinie 1. png link=
Hoch- / Querformat		Akten_wdm_ hochQuerfor mat. png link=
Kontextmenü	<div> <input checked="" type="checkbox"/> Druckbar Feld zentrieren Maße Maße neu berechnen </div> <div> Farbe Grau unterlegt Rahmen Feld drehen Schattiert </div> <div> Zeichen-/Zeilenabstände </div> <div> Bearbeiten </div> <div> Kopieren Löschen </div>	schriftverkeh r kontextmenü 2.png link=
Kontextmenü Datenfelderbegrenzung	<div> <input checked="" type="checkbox"/> Keine Breite Höhe Breite und Höhe </div>	schriftverkeh r Kontextmenu Datenfelder Begrenzunge n.png link=
Leerzeichen fest	<p>°</p> <p>°</p> <p>°</p>	˚< /font> oder: °< /font> oder: °




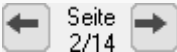

Spezielle Fenster-Icon: Unterschied zwischen den Versionen

Linial Absatzzeinzüge (erste Zeile)		Schriftverkeh r ktv abs1. png link=
Linial Absatzzeinzüge (linker)		Schriftverkeh r ktv abs2. png link=
Linial Absatzzeinzüge (rechter)		Schriftverkeh r ktv absr. png link=
Masken		Akten wdm maskenbutto n.png link=
Menü A	 	menü a. png link=
Menü Ansicht		schriftverkeh r symbolleiste n Menu Ansicht. png link=
Menü (bearbeiten)		schriftverkeh r symbolleiste n menu bearbeiten. png link=
Menü (Briefkopf)		Schriftverkeh r word menue briefkopf. png link=

Spezielle Fenster-Icon: Unterschied zwischen den Versionen

Menü (Datei)	<div> Neu Öffnen Speichern Speichern unter <hr/> Exportieren Importieren TEXTTK20.RTF erstellen <hr/> Briefkopf löschen <hr/> Drucken <hr/> K:\RA\STANDARD\BRIEFK20.WBK K:\RA\STANDARD\BRIEFK51.WBK K:\RA\STANDARD\BRIEFK47.WBK K:\RA\STANDARD\BRIEFK13.WBK <hr/> Programm beenden </div>	schriftverkehr r Symbolleiste n Menu Datei. png link=
Menü Extras (TVM)	<div>  <div> Masken importieren Masken exportieren <hr/> Druckereinstellungen <hr/> Datenbankstatus anzeigen Modulversionen anzeigen </div> </div>	Akten wdm MenüExtras. png link=
Menü Fixieren	<div> Zeichen Modus Platzhalter Modus <hr/> Rechtecke/Ellipsen Linien Grafiken Datenfelder Textfelder </div>	schriftverkehr r symbolleiste n Menu Fixieren. png link=
Menü Format	<div> Voreinstellung Schrift Voreinstellung Strichstärke </div>	schriftverkehr r symbolleiste n Menu Format. png link=
Menü Hilfe	<div> Hilfe Versionsinfo Strg+F12 </div>	schriftverkehr r symbolleiste n Menu Hilfe. png link=
Menü Hilfsmittel		schriftverkehr r symbolleiste n Menu

Spezielle Fenster-Icon: Unterschied zwischen den Versionen

	<div> Begrenzungen aufheben Alle Felder druckbar Felder in sichtbaren Bereich holen </div>	Hilfsmittel. png link=
Menü Sonstiges	<div> Schriftliste Benutzerabhängige Datenfelder Platzhalter für Aktensachbearbeiter ändern Drucker-Services Strg+D ✓ Undo-Funktion nutzen Druckbereiche für Formulare einstellen Hilfsmittel > Sicherung einlesen </div>	schriftverkeh r symbolleiste n menu sonstiges. png link=
neue Datei	<div> <input type="checkbox"/> neue Datei </div>	schriftverkeh r neue Datei. png link=
Neuer Ordner	<div>  Neuer Ordner </div>	Akten wdm neuerOrdner. png link=
Pfeil (schräg links oben)	<div>  </div>	schriftverkeh r großerpfeil. png link=
Rechteck	<div> <input type="checkbox"/> </div>	schriftverkeh r rechteck. png link=
Rechtecke und Ellipsen	<div> <input type="checkbox"/> <input type="radio"/> </div>	Akten wdm Rechtecke. png link=
Reihenfolge	<div>  </div>	Akten_wdm_ ButtonReihe nfolge. png link=
Seitenbereich	<div>  </div>	Akten_wdm_ seitenbereich .png link=
Seite einfügen	<div>  </div>	Akten_wdm_ SeiteEinfüge n.png link=
Suchart	<div> Suchart <input checked="" type="radio"/> Beliebig <input type="radio"/> Exakter Wortlaut </div>	Akten wdm suchart. png link=

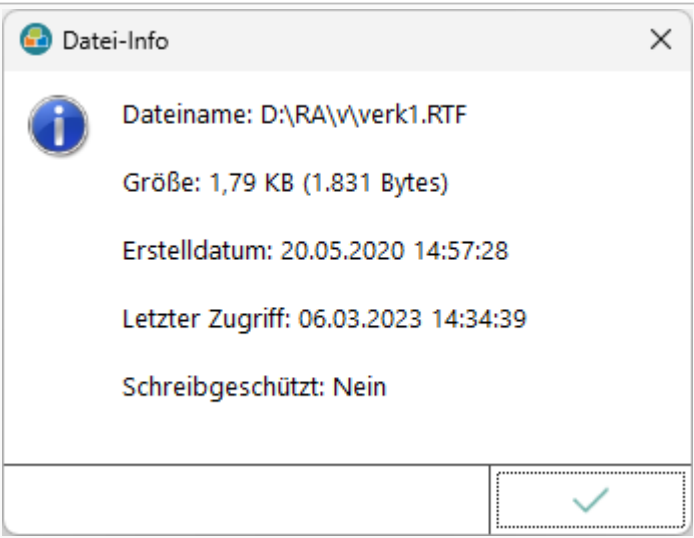
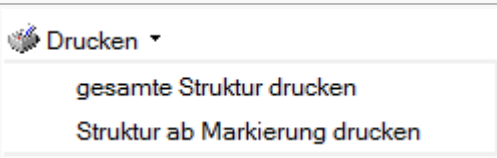
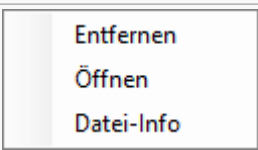
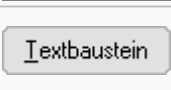
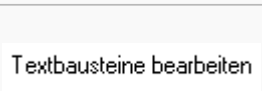
Spezielle Fenster-Icon: Unterschied zwischen den Versionen

Suchbegriff	<div>Suchbegriff</div> <div>Ang</div>	Akten wdm suchbegriff. png link=
Tabelle	<div></div>	schriftverkeh r tabelle. png link=
Textfeld	<div>Textfeld</div>	Akten wdm Textfeld. png link=
Trennlinien	<div> - \ </div>	schriftverkeh r trennlinien. png link=
Trennlinien (blau)	<div> -</div>	Button Hilfslinien. png link=
Zoom	<div><div>-</div><div>100 %</div><div>+</div></div>	Akten_wdm_ ansicht. png link=

Textbausteine

Name	Icon	Dateiname
Ansichtsmenü	<div>Ansicht ▾</div> <div>✓ mit Vorschaufenster</div> <div>mit Dateinamen</div>	Schriftverkehr textbausteine ansichtmenue.png link=
Baustein-Update	<div>Baustein-Update</div>	Schriftverkehr textbausteine bausteinupdate.png link=
Bearbeitenmenü	<div><div><div><div></div></div>Bearbeiten ▾</div><div>Umbenennen</div><div>Löschen</div><div>Ausschneiden</div><div>Kopieren</div><div>Einfügen</div><div>Neuer Baumeintrag</div><div>Textbaustein bearbeiten</div><div>Textbaustein neu erstellen</div><div>Maske importieren</div></div>	Schriftverkehr textbausteine bearbeitenmenue. png link=


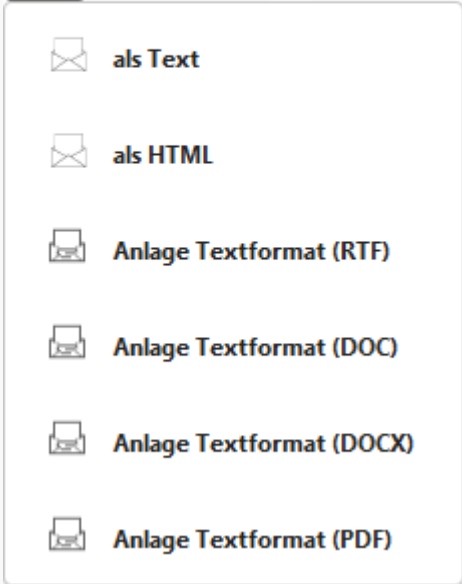








Spezielle Fenster-Icon: Unterschied zwischen den Versionen

Dateiinfo		Schriftverkehr textbausteine datei-info. png link=
Druckmenü		Schriftverkehr Textbausteine druckenmenue.png link=
Kontextmenü		Schriftverkehr textbausteine Kontext textw.png link=
Textbaustein		Z button textbaustein. png link=
Textbausteine bearbeiten		Akten wdm ButtonTextbausteinebearbe iten.png link=





Toolbar Schnittstellen

Name	Icon	Dateiname
------	------	-----------


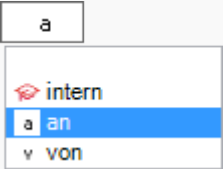
Spezielle Fenster-Icon: Unterschied zwischen den Versionen

E-Mail-Menü	 <div>  als Text  als HTML  Anlage Textformat (RTF)  Anlage Textformat (DOC)  Anlage Textformat (DOCX)  Anlage Textformat (PDF) </div>	Schriftverkehr word emailmenue. png link=
Kurzbrief		Schriftverkehr word sf kbrief. png link=
Menü		Schriftverkehr Word Menü. png link=
RTF		schriftverkehr rtf button. png link=
		Schriftverkehr word

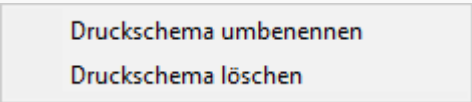
Spezielle Fenster-Icon: Unterschied zwischen den Versionen

Senden an E-Brief-Empfänger	 <div> <div>Senden als E-Brief</div> <div>Senden an E-Brief Empfänger ></div> <div>Senden an E-Brief Mandant ></div> <div>Senden an Postkorb</div> </div> <div> <div>als Anhang (DOC)</div> <div>als Anhang (DOCX)</div> <div>als Anhang (RTF)</div> <div>als Anhang (PDF)</div> </div>	SendenanEbri efEmpfaenger. png link=
Senden an E-Brief-Mandant	 <div> <div>Senden als E-Brief</div> <div>Senden an E-Brief Empfänger ></div> <div>Senden an E-Brief Mandant ></div> <div>Senden an Postkorb</div> </div> <div> <div>als Anhang (DOC)</div> <div>als Anhang (DOCX)</div> <div>als Anhang (RTF)</div> <div>als Anhang (PDF)</div> </div>	Schriftverkehr word sendenanebrie fmandant. png link=
Senden an Postkorb		Schriftverkehr word spliteworkflow .png link=
Speichern		schriftverkehr speicherbutto n.png link=

Spezielle Fenster-Icon: Unterschied zwischen den Versionen

Stern A		menue sterna. png link=
Versandweg		Schriftverkehr word weg. png link=

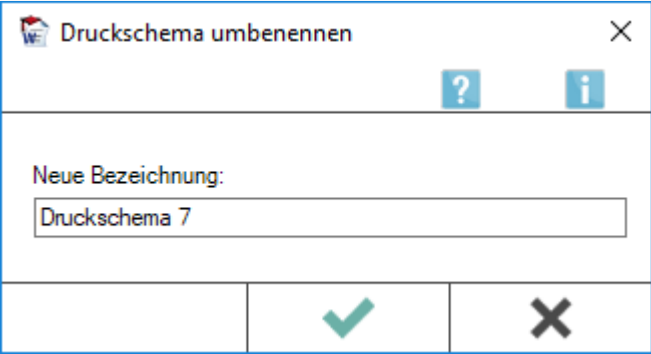
Word

Name	Icon	D a t e i n a m e
Druckschema		E x t r a s. p n g l i n k =
Druckschema 2		S c h r i f t v e r k e h r w o r d e




Spezielle Fenster-Icon: Unterschied zwischen den Versionen

	<div>Extras ▾ Druckschema löschen Druckschema umbenennen</div>	xt ra s 2. p n g li n k =
Druckschema umbenennen	<div>Druckschema umbenennen</div> <div>Neue Bezeichnung: Druckschema 7</div> <div>✓ ✕</div>	S c h r i f t v e r k e h r w o r d d s u m b e n e n n e n. p n g li n k =
		S c

Spezielle Fenster-Icon: Unterschied zwischen den Versionen

<p>Druckschema umbenennen (weißes Fenster)</p>		<p>h r i f t v e r k e h r w o r d d s u m b e n e n n e n 2. p n g l i n k =</p>
		<p>S c h r i f t v e r k e h r w o r d</p>

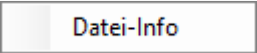
Spezielle Fenster-Icon: Unterschied zwischen den Versionen

Einstellungen 2	<div>Einstellungen ▾ Word-Schnittstelle Zeichnungen und Textfelder beim Original ausblenden Zeichnungen und Textfelder bei Abschriften ausblenden</div>	ei n st el lu n g e n 2. p n g l i n k =
E-Versand	<div><div> ▼</div><div> E-Versand (Original)  E-Versand (PDF)</div></div>	S c h r i f t v e r k e h r w o r d e - v e r s a n d m e n u e. p n

Spezielle Fenster-Icon: Unterschied zwischen den Versionen

		g l i n k =
Kontextmenü - Druckdatei-Fenster	<div>Ansicht ▾<div>VorschauDatei-Info</div></div>	S c h r i f t v e r k e h r w o r d a n s i c h t 2. p n g l i n k = S c h r i f t v e r k e h r w o r d

Spezielle Fenster-Icon: Unterschied zwischen den Versionen

Kontextmenü - Druckdatei-Info		d d v e r w k o n t e x t . p n g l i n k =
Massensendung		S c h r i f t v e r k e h r w o r d s f m a s s e n d r u c k .p n

Spezielle Fenster-Icon: Unterschied zwischen den Versionen

		g li n k =
Massensendung (fortfahren)		S c h r i f t v e r k e h r w o r d m a s s e n s e n d u n g f o r t f a h r e n . p n g li n k =
		S c

Spezielle Fenster-Icon: Unterschied zwischen den Versionen

Raute (eine / Text löschen)	<div data-bbox="475 490 1449 878"><div>RA-MICRO Word-Schnittstelle</div><div><div>?</div><div>Soll der Text oberhalb der Raute (#) gelöscht werden?</div></div><div><div></div><div>✓</div><div>✕</div></div></div>	h r i f t v e r k e h r w o r d t e x t l o e s c h 1. p n g l i n k =
Raute (zwei / Text löschen)		S c h r i f t v e r k e h r w o r d t e x t l o e s

Spezielle Fenster-Icon: Unterschied zwischen den Versionen

	<div><div>RA-MICRO Word-Schnittstelle</div><div><div><div>?</div><div>Soll der Text unterhalb der Rauten (##) gelöscht werden?</div></div><div><div></div><div><div>✓</div><div>✕</div></div></div></div></div>	c h 2. p n g li n k =
Splitmenü-Platzhalter	<div><div><></div><div>▼</div></div>	S c h r i f t v e r k e h r w o r d s p l i t m e n u e p l a t z h a l t e r. p n g li n k =

Spezielle Fenster-Icon: Unterschied zwischen den Versionen

Text löschen	<div><div>RA-MICRO Word-Schnittstelle</div><div><div><div>?</div><div>Soll der Text gelöscht und das Dokument geschlossen werden?</div></div><div><div><input type="checkbox"/> Dieses Fenster nicht mehr anzeigen</div><div>✓</div><div>✕</div></div></div></div>	S c h r i f t v e r k e h r w o r d t e x t l ö s c h 3. p n g l i n k =
Word	<div><div></div></div>	S c h r i f t v e r k e h r w o r d k b w

Spezielle Fenster-Icon: Unterschied zwischen den Versionen

		ord. p n g li n k =
--	--	---

KTV

Name	Icon	
A u s w a h l s c h e m a: e i g e n e A u s	<div>Eigene Auswahl Kostenrechnung...</div>	



Spezielle Fenster-Icon: Unterschied zwischen den Versionen

w a h l (K T V)	
A u s w a h l s c h e m a e r s t e l l e n (K T V)	


Spezielle Fenster-Icon: Unterschied zwischen den Versionen

A u s w a h l V o r s c h a u	Datei:schriftverkehr KTV Auswahl Vorschau.png


Spezielle Fenster-Icon: Unterschied zwischen den Versionen

D u r c h g e s t r i c h e n	
F et	


Spezielle Fenster-Icon: Unterschied zwischen den Versionen

t	
H o c h g e s t e l t	

Spezielle Fenster-Icon: Unterschied zwischen den Versionen

K u rs iv	
Li	


Spezielle Fenster-Icon: Unterschied zwischen den Versionen

n e al	
M e n ü E xt ra s (K T V)	


Spezielle Fenster-Icon: Unterschied zwischen den Versionen

Raute (einige Textlöschungen)	<div><div>Kanzlei-Textverarbeitung</div><div><div>?</div><div>Soll der Text oberhalb der Raute (#) gelöscht werden?</div></div><div><div></div><div>✓</div><div>✗</div></div></div>
Raute (zwei Textlöschungen)	<div><div>Kanzlei-Textverarbeitung</div><div><div>?</div><div>Soll der Text unterhalb der Rauten (##) gelöscht werden?</div></div><div><div></div><div>✓</div><div>✗</div></div></div>

Spezielle Fenster-Icon: Unterschied zwischen den Versionen

s c h e n)	
S p e i c h e r n m i t T e x t (K T V)	
St a	

Spezielle Fenster-Icon: Unterschied zwischen den Versionen



Spezielle Fenster-Icon: Unterschied zwischen den Versionen

T
e
x
t
l
ö
s
c
h
e
n


Kanzlei-Textverarbeitung

?

Soll der Text gelöscht und das Dokument geschlossen werden?

☐ Dieses Fenster nicht mehr anzeigen

Spezielle Fenster-Icon: Unterschied zwischen den Versionen

Tiefgestell	
Trennstelle einfügen	

Spezielle Fenster-Icon: Unterschied zwischen den Versionen

W o r t n e u t r e n n e n	<div>Wort neu trennen</div>

Spezielle Fenster-Icon: Unterschied zwischen den Versionen

z
ul
et
zt
g
el
a
d
e
n
e
D
at
ei
e
n

bisher bearbeitete Texte:

D:\RA\D\D26-18.RTF

Schreiben an (Empfänger)

D:\RA\D\D3-18.RTF

Müller / Müller III

D:\RA\D\D52-18.RTF

Kostenfestsetzungsantrag RVG

D:\RA\D\D69-18.RTF

Widerspruchsnachricht mit Rechnung

D:\RA\VOLLZUG\TEXT\TESTAG.RTF




Anschreiben Amtsgericht Hinterlegung Testament

D:\RA\D\D68-18.CTF





D:\RA\D\D67-18.RTF

Kontoauszug zur Abstimmung 1/15

















C:\ANSCCHREIBEN LG.RTF



Task4U

Name	Icon	Dateiname
Aufgabe erledigt (grün)		Task4U Hauptmenü erledigte Aufgaben Icon Haken grün klein.png link=
Aufgabe fällig (orange)		Task4U Hauptmenü fällige Aufgaben Icon orange. png link=
Aufgabe überfällig (rot)		Task4U Hauptmenü überfällige Aufgaben Icon rot. png link=
Aufgabe unerledigt (weiß)		Task4U Hauptmenü unerledigte Aufgaben Icon Ausrufezeichen grau.png link=

Spezielle Fenster-Icon: Unterschied zwischen den Versionen

Aufgabentausch		Task4U Aufgabenliste Aufgabentausch.png link=
Benutzer		Task4U Silhouette.png link=
Benutzer (RM) einlesen		Task4U Icon RM-Nutzer einlesen.jpg link=
Checkliste	 Checkliste	Task4U Icon Checkliste.png link=
Drei-Punkte-Button		Task4U Icon graue Punkte Checklisten.png link=
Einstellung		Task4U Einstellungen Icon Zahnrad.png link=
Haken		Task4U Icon ausgewählte Checkliste Haken grau. png link=
Haken (grün)		Task4U grüner Haken.jpg link=
Kamera		Task4U Einstellungen Icon Kamera grau.png link=
Kontakt eingeladen	<div style="border: 2px solid red; padding: 10px; text-align: center;"> Eingeladen  RA Paul </div>	Task4U Kontakt eingeladen.jpg link=
Plus		Task4U Kontakt hinzufügen Pluszeichen.png link=
Plus (grau)		Task4U Hauptmenü Pluszeichen grau.png link=
Logout		Task4U Einstellungen Icon Logout.png link=
Löschen (grau)		Task4U Einstellungen Icon löschen grau.png link=
Löschen (rot)		Task4U Einstellungen Icon löschen rot.png link=
Sortieren (A-Z)		Task4U Aufgabenliste Sortierung AWG.png link=

Spezielle Fenster-Icon: Unterschied zwischen den Versionen

Sortieren (Prio)		Task4U Aufgabenliste Sortierung Prio.png link=
Zurück		Task4U Einstellungen Icon Zurück.png link=

Telefonassistent

Name	Icon	Dateiname
Telefon		Z Telefon.png link=

Termine / Fristen








Fristenliste

Name	Icon	Dateiname
Spaltenauswahl	<div><div>Ansicht ▾</div><div><div>Spaltenauswahl</div><div><div>✓ Fristgrund</div><div>✓ Akte</div><div>✓ Aktenkurzbezeichnung</div><div>✓ Fristbeginn</div><div>✓ Aktenzeichen</div><div>✓ SB</div><div>✓ Bemerkung</div><div>✓ erledigt</div><div>✓ von SB</div><div>✓ Aktenlangbezeichnung</div><div>✓ Notiz</div></div></div></div>	Ansicht.png link=



neue Kalender

Name	Icon



Spezielle Fenster-Icon: Unterschied zwischen den Versionen

D r u c k e n	
D r u c k e n - M e n ü	<div>Drucken</div> <div><div><div>Termine</div></div><div><div>Kalenderblatt</div></div><div><div>Fristenliste</div></div><div><div>Wiedervorlagenliste</div></div></div> <div><div>Schließen</div></div>
ei n s p a l t i g e s	

Spezielle Fenster-Icon: Unterschied zwischen den Versionen


L a y o u t	
E- V er s a n d	
Fr is te nl is te	
O K	

Spezielle Fenster-Icon: Unterschied zwischen den Versionen


(o h n e R a h m e n)	
S c h l i e ß e n	

Spezielle Fenster-Icon: Unterschied zwischen den Versionen


Suchen



Termin suchen




Freie Zeit suchen




Schließen


Übersichten




Termine zur Akte




Tagesübersicht




Wochenübersicht



Kalender-Protokoll



Schließen



Wiedervorlagenliste

Spezielle Fenster-Icon: Unterschied zwischen den Versionen

g e nl is te	
--------------------------	--

Zahlungen

Überweisungen / Dispodatei

N
a
m
e

Icon

T
e
m
p
o
r
ä
r
e
A
d
r
e
s
s
e
n

Temporäre Adressen

	Nummer	Kontoinhaber	Bankname	BLZ	Konto	IBAN	BIC	
▶	1Z	Müller, Otto	Postbank	10010002	4556688	DE2570000998900455681	DDBALEMM003	
	2Z	Seiler, Ines	Datadesign	70000997	1000735177	DE64700009971000735177	DDBADEMM002	
	3Z	Schubert, Heinz	Postbank	70000997	2000735170	DE1970000997200073170	DDBADEMM002	
	4Z	Maier, Sylvia	Postbank	7000997	1000735170	DE64700009971000735170	DDBALEMM003	
							✓	✗

Zwangsvollstreckung


Forderungskonto

Name	Icon	Dateiname
------	------	-----------

Spezielle Fenster-Icon: Unterschied zwischen den Versionen

Darstellung (Kostenaufstellung)	<div>Darstellung</div> <div><div>✓</div>Liste</div> <div>Textform</div>	Darstellung Kostenaufstellung. png link=
------------------------------------	---	---

PfÜb

Name	Icon	Dateiname
E-Versand (Button)		E-Versand-Button neu. jpg link=